

2015年基準

消費者物価指数の解説



平成28年7月
総務省統計局

ま え が き

我が国の消費者物価指数は、昭和 21 年（1946 年）8 月から作成を開始し、その後 14 回にわたる改定を行っている。総務省統計局では、本年 8 月に平成 27 年（2015 年）を基準時及びウエイトの参照年次とする第 15 次の改定を行う。

本書は、2015 年基準消費者物価指数について、指数の作成方法、改定内容などを詳細に解説したものである。

また、小冊子として「消費者物価指数のしくみと見方」も作成しているので、本書とともに参考にされたい。

なお、消費者物価指数の結果については、インターネットの総務省統計局ホームページ及び「消費者物価指数年報」を参照されたい。

平成 28 年 7 月

総務省統計局

目 次

I	2015年基準消費者物価指数の概要	
1	指数の性格	1
2	指数の概要	1
3	指数の作成系列	2
4	指数の公表	4
	[参考] 持家の住宅費用の取扱いについて	5
II	消費者物価指数 2015年基準改定の概要	
1	基準改定の趣旨と統計基準	6
2	指数の基準時の更新	6
3	ウエイトの更新	6
4	品目の改定	6
5	モデル式の改定	7
6	公表系列の充実等	8
7	指数作成上の基本方針	8
	(別表1) 2015年基準において追加及び廃止等を行う品目	10
	(別表2) 2015年基準において名称の変更を行う主な品目	12
III	消費者物価指数の作成方法	
第1	比較時価格 (Pt) の算出	
1	比較時価格の算出	13
2	比較時価格の代入	14
第2	比較時価格の算出時における品質調整	
1	比較時価格の算出時における品質調整の必要性	15
2	品質調整の方法	15
第3	基準時価格 (P0) の算出	20
第4	ウエイト (W0) の作成	
1	ウエイトに採用する家計調査の項目の範囲	21
2	基本分類ウエイトの作成	22
3	財・サービス分類ウエイトの作成	25
4	世帯属性別ウエイトの作成	25

第5 指数の算出方法及び作成系列	
1 指数算式	26
2 指数の算出手順	26
3 比較時価格が「欠」となった場合の処理	27
4 年平均・年度平均指数などの算出	27
5 変化率の計算	28
6 寄与度の計算	28
7 指数の作成系列	29
第6 新・旧指数の接続	
1 新・旧指数の接続方法	33
2 接続指数を作成する範囲	34
3 接続指数利用上の注意	35
第7 季節調整	
1 季節変動と季節調整	37
2 季節調整済指数の作成方法	37
3 季節調整済指数の作成に用いるデータ	37
4 季節調整済指数の改定	37
5 季節調整済指数の作成系列	38
[参考]季節調整の方法	38
付1 ヘドニック法によるパソコン及びカメラの品目別価格指数の算出	39
付2 モデル品目の計算方法	42
付3 持家の帰属家賃ウエイトの作成	83
付4 ラスパイレス連鎖基準方式による指数の作成	89
付5 X-12-ARIMAによる季節調整の詳細	97
IV 2015年基準消費者物価指数作成関係資料	
1 2015年基準消費者物価指数品目情報一覧	99
2 価格調査市町村一覧	115
3 品目から類への合算表(基本分類)	121
4 品目から類への合算表(財・サービス分類)	127
5 家計調査品目の指数品目への分割統合	130
6 2015年基準と2010年基準の類・品目対応表	140

V	2015年基準消費者物価指数ウエイト	
1	中分類別品目数及びウエイト(全国・東京都区部、実数・1万百分比).....	151
2	財・サービス分類別品目数及びウエイト(全国・東京都区部、実数・1万百分比).....	155
3	中分類ウエイト(都市階級・地方・都道府県庁所在市、実数・1万百分比).....	157
4	生鮮食品の月別ウエイト(全国・東京都区部、実数・1万百分比).....	174
5	世帯属性別ウエイト(全国、実数・1万百分比).....	182
6	基礎的・選択的支出項目区分別ウエイト(全国、実数・1万百分比).....	186
7	品目の年間購入頻度階級別ウエイト(全国、実数・1万百分比).....	204
VI	消費者物価指数の沿革.....	228
VII	小売物価統計調査(動向編)の概要	
1	調査の目的.....	240
2	調査の体系及び調査地域.....	240
3	調査品目及び調査銘柄.....	240
4	調査日.....	241
5	調査方法.....	241
6	価格取集数.....	242
VIII	参考資料	
1	消費者物価指数に関する決議―第17回国際労働統計家会議採択(2003年)―抜粋―	243
2	消費者物価指数の利用事例.....	244
3	指数の基準時に関する統計基準.....	245

I 2015年基準消費者物価指数の概要

1 指数の性格

消費者物価指数は、全国の世帯が購入する財及びサービスの価格変動を総合的に測定し、物価の変動を時系列的に測定するものである。すなわち、消費者物価指数は、家計の消費構造を一定のものに固定し、これに要する費用が物価の変動によってどう変化するかを指数値で示したものである¹。

2 指数の概要

(1) 指数の対象範囲

消費者物価指数は、世帯の消費生活に及ぼす物価の変動を測定するものであるから、家計の消費支出を対象とする²（ただし、信仰・祭祀費、寄付金、贈与金、他の負担費及び仕送り金については、対象から除外する）。

したがって、直接税や社会保険料などの支出（非消費支出）、有価証券の購入、土地・住宅の購入などの支出（貯蓄及び財産購入のための支出）は指数の対象に含めない。

なお、持家の住宅費用については、「帰属家賃方式」により指数に組み入れる（「I [参考]持家の住宅費用の取扱いについて」参照）。

(2) 指数算式

指数算式は、基準時加重相対法算式（ラスパイレス型）とする。

$$I_t = \frac{\sum_{i=1}^n P_{t,i} q_{0,i}}{\sum_{i=1}^n P_{0,i} q_{0,i}} \times 100 = \frac{\sum_{i=1}^n \frac{P_{t,i}}{P_{0,i}} w_{0,i}}{\sum_{i=1}^n w_{0,i}} \times 100$$

I : 指数
 p : 価格 q : 購入数量
 w : ウェイト (= pq)
 i : 品目
 0 : 基準時 t : 比較時

指数の計算方式としては、基準とする年の消費支出割合をウェイトに用いて指数を計算していく固定基準方式、前年の消費支出割合をウェイトに用いて計算した当年の指数を毎年掛け合わせていく連鎖基準方式などがある。消費者物価指数では、消費構造を一定にした場合の物価変動を測定するために固定基準方式の指数を作成・公表するとともに、参考指数として毎年の消費構造の変化を反映する連鎖基準方式の指数についても作成・公表する³。

(3) 指数の基準時及びウェイトの参照年次

指数の基準時及びウェイトの参照年次は、2015年の1年間とする。

¹ 消費者物価指数については、国際労働機関（International Labour Organization: ILO）が国際基準を定めている（「Ⅷ 1 消費者物価指数に関する決議—第17回国際労働統計家会議採択（2003年）—抜粋—」参照）。我が国の消費者物価指数もこの基準に沿って作成されている。

² 財及びサービスの購入と一体となって徴収される消費税などの間接税も消費支出に含めている。

³ 本書では特に断りのない限り、固定基準方式の指数について記載する。連鎖基準方式の指数について詳細は「Ⅲ 付4 ラスパイレス連鎖基準方式による指数の作成」参照。

なお、ウエイトは、主に家計調査（統計法（平成19年法律第53号。以下同じ。）に基づく基幹統計調査）によって得られた2015年平均1か月の1世帯当たり品目別消費支出金額を用いて作成する（「Ⅲ 第4 ウエイト（ W_0 ）の作成」参照）。

(4) 指数品目

指数の計算に採用する品目（以下「指数品目」又は単に「品目」という。）は、世帯が購入する多種多様な財及びサービス全体の物価変動を代表できるように、家計の消費支出の中で重要度が高いこと、価格変動の面で代表性があること、継続調査が可能であることなどの観点から選定した584品目に持家の帰属家賃1品目を加えた585品目（沖縄県のみで調査する4品目を含む。）とする。

指数品目については「Ⅳ 1 2015年基準消費者物価指数品目情報一覧」参照。

(5) 価格

ア 指数品目の価格には、原則として小売物価統計調査（統計法に基づく基幹統計調査）の動向編によって得られた市町村別、品目別の小売価格を用いる（「Ⅶ 小売物価統計調査（動向編）の概要」参照）。

なお、小売物価統計調査（動向編）の調査市町村（以下「調査市町村」という。）の数は167である（「Ⅳ 2 価格調査市町村一覧」参照）。

イ 「パソコン（デスクトップ型）」、「パソコン（ノート型）」及び「カメラ」の3品目については、POS情報による全国の主要な家電量販店で販売された全製品の販売価格を用いる。

(6) 指数の計算

指数の計算は、最初に、比較時価格（「Ⅲ 第1 比較時価格（ P_t ）の算出」参照）を基準時価格（「Ⅲ 第3 基準時価格（ P_0 ）の算出」参照）で除して算出した品目別価格指数を各品目のウエイトで加重平均して最下位類の指数を算出し、次に各最下位類の指数を当該類ウエイトで加重平均して上位類の指数を算出する。同様に、小分類指数、中分類指数、10大費目指数、総合指数の順に積み上げる。

全国の指数は、最初に、各調査市町村の品目別価格指数を各調査市町村の品目別ウエイトで加重平均して、全国の品目別価格指数を算出し、次に、全国のウエイトを用いて、上記の方法により順次上位類を計算して総合指数を算出する。

なお、都市階級別、地方別などの指数も全国の場合と同じ方法により算出する。

3 指数の作成系列

(1) 基本分類指数

ア 基本分類指数は、全国及び東京都区部については、総合、10大費目、中分類、小分類及び品目別の指数を作成する。

また、都市階級（5系列）、地方（10系列）、大都市圏（4系列）、都道府県庁所在市（東京都区部を除く。）及び政令指定都市（川崎市、相模原市、浜松市、堺市及び北九州市）（51系列）の70系列については、総合、10大費目及び中分類の指数を作成

する。

都市階級、地方及び大都市圏の区分については「IV 2 価格調査市町村一覧」参照。

イ 基本分類指数の別掲項目として、「生鮮食品を除く総合」、「持家の帰属家賃を除く総合」、「持家の帰属家賃及び生鮮食品を除く総合」、「食料（酒類を除く）及びエネルギーを除く総合」などの指数を作成する。

(2) 財・サービス分類指数

ア 財・サービス分類指数は、全国及び東京都区部について作成する。

イ 財・サービス分類指数の別掲項目として、「公共料金」、「持家の帰属家賃を除くサービス」などの指数を作成する。

(3) 世帯属性別指数

全国について、次の指数を作成する。

ア 総世帯⁴中分類指数

イ 勤労者世帯年間収入五分位階級別中分類指数

ウ 世帯主60歳以上及び65歳以上の無職世帯中分類指数

エ 世帯主の年齢階級別10大費目指数

オ 住居の所有関係別10大費目指数

(4) 品目特性別指数

全国について、次の指数を作成する。

ア 基礎的・選択的支出項目別指数

イ 品目の年間購入頻度階級別指数

(5) 季節調整済指数

全国及び東京都区部について、次の8系列を作成する。

<基本分類指数>

- ・総合
- ・生鮮食品を除く総合
- ・持家の帰属家賃を除く総合
- ・持家の帰属家賃及び生鮮食品を除く総合
- ・食料（酒類を除く）及びエネルギーを除く総合

<財・サービス分類指数>

- ・財
- ・半耐久消費財
- ・生鮮食品を除く財

⁴ 総世帯とは、二人以上の世帯と単身世帯を合わせた世帯をいう。

(6) 参考指数

全国について、次の基本分類指数を作成する。

ラスパイレス連鎖基準方式による指数⁵

(7) その他

次の指数を作成する。

ア 戦前基準東京都区部5大費目指数

イ 2010年基準換算全国・東京都区部中分類指数⁶

4 指数の公表⁷

消費者物価指数は、原則として毎月26日を含む週の金曜日の午前8時30分に公表する。公表内容は、全国の前月分指数及び東京都区部の当月分指数の中旬速報値である。

なお、12月分公表時には年平均指数を、3月分公表時には年度平均指数を、それぞれ公表する。

- (1) 消費者物価指数公表冊子…… 全国及び東京都区部のそれぞれについて、当該月の基本分類指数及び財・サービス分類指数を収録。毎月公表日に刊行。インターネットのホームページにも掲載。
- (2) 消費者物価指数月報…… 当該月の全系列の指数及び主要系列の時系列指数を収録。インターネットのホームページにのみ掲載。
- (3) 消費者物価指数年報…… 各月及び年平均の全系列の指数及び主要系列の時系列指数などを収録。当該年の翌春に刊行。インターネットのホームページにも掲載。

⁵ ラスパイレス連鎖基準方式による2015年基準指数は、2017年1月分公表時から公表する。

⁶ 2010年基準換算中分類指数は、2017年1月分公表時から公表する。

⁷ 公表した結果は、「政府統計の総合窓口(e-Stat)」(<http://www.e-stat.go.jp/>)でも提供しており、データベース形式やAPI機能の利用等も可能である。

[参考] 持家の住宅費用の取扱いについて

消費者物価指数では、持家の住宅費用を指数に算入するため、1970年から帰属家賃方式により「持家の帰属家賃」指数のほか、「持家の帰属家賃」を含めた総合指数⁸などを作成している。

消費者物価指数のウェイト作成に用いる家計調査では、世帯が住宅を購入した場合にその費用は財産購入（資本の蓄積）とみなし、消費支出には計上していない。しかし、自己が所有する住宅に居住した場合、家賃の支払いはないものの、所有する住居から受けるサービスを自分自身で生産し、消費していると考えることができる。このサービス額を一般市場価格で評価し、家計部門の支出に計上するのが「持家の帰属家賃」の概念である。

消費者物価指数における持家の住宅費用の取扱いについては、様々な方法があり、各国でもその方法は異なる。国際労働機関（ILO）が2004年に刊行した『消費者物価指数マニュアル：理論と実践』では、持家の住宅費用について①取得、②支払、③使用の3つの観点からアプローチする方法があると提示しているが、我が国においては、③の「使用」に着目し、持家の住宅を借家とみなした場合に支払われるであろう家賃を持家の住宅費用とみなして指数に組み入れている。

実際の指数計算では、基準年の前年（5年ごと）に実施される全国消費実態調査⁹（統計法に基づく基幹統計調査。以下「全消」という。）において推計される「持家の帰属家賃」を基に算出した持家の帰属家賃額をウェイトに算入し（「Ⅲ 付3 持家の帰属家賃ウェイトの作成」参照）、毎月の比較時価格は小売物価統計調査（動向編）で調査している民営家賃の家賃額を代入している（「Ⅲ 付2 モデル品目の計算方法」参照）。

⁸ 1985年基準から、従来参考系列として作成してきた「持家の帰属家賃を含む総合指数」を総合指数とし、「持家の帰属家賃を除く総合指数」を基本分類指数の別掲項目としている。

⁹ 2015年基準改定においては、2014年調査の結果を用いる。

Ⅱ 消費者物価指数2015年基準改定の概要

1 基準改定の趣旨と統計基準

消費者物価指数では、消費者物価の測定精度の維持向上と物価指数の有用性の確保の観点から、一定の周期で指数の基準年次を更新する「基準改定」を行い、採用する品目やウェイトなどを見直し、公表する系列の拡充などを行っている。

消費者物価指数は、1955年以降、5年ごとに基準改定を行っている。また、統計法に基づく統計基準として「指数の基準時に関する統計基準（平成22年総務省告示第112号）」（「Ⅷ 3 指数の基準時に関する統計基準」参照。以下「統計基準」という。）が設定されていることから、消費者物価指数はこの統計基準に従って、2015年への基準改定を行う。

2 指数の基準時の更新

「指数の基準時は、五年ごとに更新するものとし、西暦年数の末尾が0又は5である年とする。」とする統計基準に従って、指数の基準時（指数を100とする年次）を2010年から2015年に更新する。

なお、各指数系列について時系列比較が可能となるように、新・旧指数の接続を行う。ただし、前月比、前年同月比、前年比などの変化率については、過去の各基準において公表した値とし、接続した指数による再計算は行わない。

3 ウェイトの更新

「ウェイトを固定する指数は、当該指数の基準時である年のウェイトにより算出するものとする。」とする統計基準に従って、固定基準方式の指数の計算に用いるウェイトについては、家計調査の結果等を用いて、更新する指数の基準年次と同じ2015年の年平均1か月間1世帯当たり品目別消費支出金額を基に作成する。ここで世帯の属性は（総世帯の指数を除き）世帯員が2人以上の世帯とする。

なお、生鮮食品（生鮮魚介、生鮮野菜、生鮮果物）は、品目ごとに月々の購入数量の変化が大きいため、家計調査による2015年の品目別消費支出金額のほか、2014年及び2015年の月別購入数量を用いて月別に品目別ウェイトを作成する（生鮮魚介、生鮮野菜、生鮮果物の類ウェイトについては毎月一定）。また、家計調査の「こづかい」、「つきあい費」等の支出は、2014年全消の「個人消費支出」の結果を用いて他の品目に配分する。さらに、持家の帰属家賃のウェイトについても、同調査の「持家の帰属家賃」を基に作成する。

連鎖基準方式の指数の計算に用いるウェイトは、前年の家計調査の結果等を用いて毎年更新する。

4 品目の改定

消費者物価指数の作成に用いる品目は、物価変動の測定精度向上を図る観点から、家計消費支出における重要度等を踏まえ、追加及び廃止等を行っている。

追加及び廃止は以下を基準としている。

<追加品目の選定基準>

以下の①～③の基準を全て満たす品目を追加品目とする。

- ① 新たな財・サービスの出現や普及、嗜好の変化などによる消費構造の変化に伴い、家計消費支出上重要度が高くなった品目
- ② 中分類指数の精度の向上及び代表性の確保に資する品目
- ③ 円滑な価格収集が可能で、かつ、価格変化を的確に把握できる品目

<廃止品目の選定基準>

以下の①～③の基準のいずれかに該当する場合であって、かつ、中分類の代表性を損なうと判断されない場合に廃止品目とする。

- ① 消費構造の変化などに伴い、家計消費支出上重要度が低くなった品目
- ② その品目がなくても、中分類指数の精度が確保できる品目
- ③ 円滑な価格収集が困難となった又は価格変化を的確に把握できなくなった品目
なお、上記の②については、品目の統合を行う場合がある。

2015年基準改定では、33品目を追加、32品目を廃止、8品目を4品目に統合することにより、新基準の指数の作成に用いる品目数は585品目となる。2015年基準において改定する品目は別表1のとおりである。

また、指数の採用品目とそれらのウエイトや調査銘柄をより適切に対応させる等の観点から、一部の品目において品目の概念範囲の拡充等を行い、これに伴って品目名称の変更を行う。例えば、2010年基準の「音楽ダウンロード料」は、2015年基準ではその品目の内容を音楽配信に加えて動画配信、携帯用ソフト配信（アプリ）及び電子書籍まで含むものとし、品目の名称を「ウェブコンテンツ利用料」に変更する。このほか、常用漢字表の改定に対応した変更や、家計調査の収支項目分類の表記を参考にした見直しなども併せて行う。2015年基準において名称の変更を行う主な品目は別表2のとおりである。

5 モデル式の改定

「航空運賃」や「電気代」、「通信料（携帯電話）」など一部の品目は、料金体系が多様で価格も購入条件により異なっている。これらの品目については、価格変動を適切に反映させるため、品目ごとに典型的な利用事例をモデルケースとするなどにより設定した計算式（モデル式）を作成し、月々の価格指数を算出している。その際に価格を合成するための比率等については、各種の統計、業界団体等がまとめた情報、個別の企業から提供いただいた情報なども用いている。

2015年基準においてこれらのモデル式を用いる品目（モデル品目）は、2010年基準の74品目から、10品目をモデル品目から除外、2品目を1品目に統合し、11品目を追加して74品目とする。

2015年基準改定では、モデル式の加重平均に用いるウエイトの更新、採用する価格及びモデルケースの見直しなど、精度の維持向上に必要な改定を行うほか、新たに追加するモデル品目のモデル式を設定する。

6 公表系列の充実等

消費者物価指数では、物価指数の有用性を確保する観点から、基準改定において公表系列の拡充等を行っている。

世帯属性別の指数は、我が国における人口構造の変化を踏まえ、2010年基準から世帯主が60歳以上の無職世帯の指数の公表を開始したが、2015年基準では、これに加えて新たに世帯主が65歳以上の無職世帯の指数について作成・公表を開始する。

また、最近では国内外において連鎖基準方式の指数の利用が拡大していることから、2015年基準では、連鎖基準方式の指数について、新たに生鮮食品を含む総合等の月次指数の作成・公表を開始するとともに、連鎖基準方式における各類及び品目の寄与度の算出・公表を開始し、参考指数として連鎖基準方式の指数の充実を図る。

このほか、消費者物価指数の利用者の利用環境を向上させるため、参考値として小数第3位までの指数を開示する。

なお、利用状況等を踏まえて、基本分類及び財・サービス分類における半期の指数、世帯主の職業別の指数、中間年バスケット方式による消費者物価指数の公表は、2015年基準からは行わないこととする。ただし、これらの指数についても、今後とも、物価指数の精度検証等のための分析研究は引き続き行う。

7 指数作成上の基本方針

(1) 調査銘柄の常時見直し

価格を調査する財及びサービスについては、同質性及び価格変動の代表性を確保する観点から、各々の品目において購入割合の高い売れ筋の商品の機能、規格、容量、仕様等の特性（銘柄）を規定している。しかし、企業戦略や世帯の消費行動は常に変化し、売れ筋も移り変わることから、これに対応して調査銘柄を常時見直し、必要な調査銘柄の変更（銘柄改正）を適時適切に行う。

(2) 品質調整の適切な実施

価格変動の計測では品質一定を条件とすることから、銘柄改正に伴う品質変化の影響を除去するため、オーバーラップ法、容量比による換算、単回帰式を用いた換算、オプションコスト法、インピュート法、ヘドニック法及び直接比較のうち、各々の品目の銘柄改正において最適な手法を選択し、品質調整を適切に実施する。

(3) POS情報・インターネット情報の活用

POS情報*をヘドニック法等による指数の作成あるいは銘柄改正時の品質調整及び銘柄管理に活用する。また、指数を作成する際に必要となる通信販売価格の情報や全国統一的な価格の情報などのインターネット情報も活用する。

*POS情報：民間の販売時点情報管理システム（Point of Sales system）において収集された情報

(4) モデル式の随時見直し

モデル式により指数を作成している品目においては、新たな料金制度や価格体系が出現及び普及した場合は、それらの実態を指数により的確に反映できるよう、随時、各々

の品目において適切な時期にモデル式の見直しを行う。

(5) 品目の中間年における見直し

指数の採用品目については、次回の基準改定までの間に急速な普及や衰退のあった財及びサービスについて、これらを指数に迅速に反映させるため、次回の基準改定を待たずに品目の追加及び廃止等を行う。

2015年基準において追加及び廃止等を行う品目

○追加品目（33品目）・廃止品目（32品目）

10大費目	追加品目	廃止品目
食料	しらぬひ(*1) つゆ【めんつゆ】 ロールケーキ すし(弁当) B(*2)【いなりずし】 弁当 B(*3)【からあげ弁当】 調理ピザパイ 焼豚 コーヒー飲料 B(*4) 【コンビニエンスストアにおけるセルフ式】 豆乳 日本そば(外食) しょうが焼き定食(外食) コーヒー(外食) B(*5) 【喫茶店(セルフサービス店)におけるコーヒー代】 やきとり(外食)	かれい レバー あずき レモン いよかん 親子どんぶり お子様ランチ
住居	カーポート 外壁塗装費 駐車場工事費 壁紙張替費	塗料 錠 左官手間代 板ガラス取替費 ルームエアコン取付け料
家具・家事用品	空気清浄機 水筒 物干し用ハンガー 浄化槽清掃代	電気ポット 電気アイロン 電気カーペット コーヒーわん皿 ガラスコップ ワイングラス ビニールホース 浄水器 し尿処理手数料
保健医療	健康保持用摂取品 B(*6)【青汁】 マスク 補聴器 サポーター	ヘルスマーター 体温計
交通・通信	自転車 B(*7)【電動アシスト自転車】 ロードサービス料	自動車ワックス ETC車載器

10大費目	追加品目	廃止品目
教養娯楽	はさみ 競技用靴 ペットトイレ用品 鉢植え	マーキングペン OA用紙 セロハン粘着テープ 筆入れ 植木鉢 テニスコート使用料 競馬場入場料
諸雑費	化粧水A(*8) 【カウンセリング化粧品】 警備料	

- (*1) 「しらぬひ」とは、柑(かん)きつ類の一種。
(*2) これまで調査していた「にぎりずし」を「すし(弁当)A」とし、新たに「いなりずし」を追加。
(*3) これまで調査していた「幕の内弁当」を「弁当A」とし、新たに「からあげ弁当」を追加。
(*4) これまで調査していた「コーヒー飲料(ペットボトル入り)」を「コーヒー飲料A」とし、新たに「コーヒー飲料(コンビニエンスストアにおけるセルフ式)」を追加。
(*5) これまで調査していた「喫茶店(セルフサービス店及びコーヒースタンドを除く)におけるコーヒー代」を「コーヒー(外食)A」とし、新たに「喫茶店(セルフサービス店)におけるコーヒー代」を追加。
(*6) これまで調査していた「マルチビタミン」を「健康保持用摂取品A」とし、新たに「青汁」を追加。
(*7) これまで調査していた「シティ車」を「自転車A」とし、新たに「電動アシスト自転車」を追加。
(*8) これまで調査していた「化粧水(セルフ化粧品)」を「化粧水B」とし、新たに「化粧水(カウンセリング化粧品)」を追加。

○統合品目(8品目→4品目)

10大費目	2010年基準	2015年基準
食料	乳酸菌飲料A	乳酸菌飲料
	乳酸菌飲料B	
	学校給食(小学校低)	学校給食(小学校)
	学校給食(小学校高)	
交通・通信	小型乗用車A	小型乗用車A
	小型乗用車B	
諸雑費	印鑑証明手数料	行政証明書手数料
	戸籍抄本手数料	

○調査地域変更品目(1品目)

10大費目	品目	2010年基準	2015年基準
食料	にがうり	沖縄県のみ	全国

2015年基準において名称の変更を行う主な品目

10大費目	2010年基準	2015年基準
食料	即席めん	カップ麺
	生中華めん	中華麺
	スイートコーン缶詰	野菜缶詰
	液体調味料	たれ
	中華合わせ調味料	合わせ調味料
	フライ	豚カツ定食(外食)
住居	板材	修繕材料
	畳表取替費	畳替え代
	火災保険料	火災・地震保険料
家具・家事用品	置時計	室内時計
	飯茶わん	茶わん
	たわし	スポンジたわし
	電球・蛍光ランプ	電球・ランプ
保健医療	感冒薬	総合かぜ薬
	サプリメント	健康保持用摂取品A
	浴用剤	入浴剤
教養娯楽	乾電池	電池
	月謝(英会話)	講習料(英会話)
	月謝(書道)	講習料(書道)
	月謝(音楽)	講習料(音楽)
	月謝(ダンス)	講習料(ダンス)
	月謝(水泳)	講習料(水泳)
	月謝(料理)	講習料(料理)
	音楽ダウンロード料	ウェブコンテンツ利用料
諸雑費	ヘアートニック	養毛剤
	ヘアカラー	ヘアカラーリング剤
	男子洋傘	傘

上記のほかに、

- a) 常用漢字表の改定に対応したもの
 - b) 品目を「A」又は「B」で区分しているもの
 - c) 調査対象を国産品と輸入品で分けているもの
 - d) 外食の品目に「(外食)」などを追記したもの
 - e) 被服の品目などで家計調査の収支項目分類の表記を参照したもの
- などについて品目名称の見直しを行う。

Ⅲ 消費者物価指数の作成方法

第1 比較時価格（ P_t ）の算出

1 比較時価格の算出

(1) 基本算式

比較時価格（ P_t ）は、原則として小売物価統計調査（動向編）によって得られた店舗別価格¹⁰について、月別、品目別、市町村別に単純平均して算出する。

$$\bar{P}_{t,i,j} = \frac{1}{n} \sum_{k=1}^n P_{t,i,j,k}$$

(t : 比較時 i : 品目 j : 市町村 k : 店舗 n : 調査価格数)

ただし、生鮮食品及び切り花のうち、日々の価格変動が大きい品目については、その月の価格を正確に把握するために、毎月上・中・下旬の3回調査を行うこととしており、これらの品目（以下「3旬調査品目」という。詳しくは「Ⅳ 1 2015年基準消費者物価指数品目情報一覧」参照）については、旬ごとに個別価格を単純平均して旬別平均価格を求め、さらにこの旬別平均価格を単純平均して当月分の比較時価格を算出する¹¹。

$$\bar{P}_{t,i,j,s} = \frac{1}{n} \sum_{k=1}^n P_{t,i,j,s,k}$$

$$\bar{P}_{t,i,j} = \frac{1}{3} \sum_{s=1}^3 \bar{P}_{t,i,j,s}$$

(s : 旬)

(2) 基本算式によらない比較時価格の算出

ア パソコン及びカメラ

「パソコン（デスクトップ型）」、「パソコン（ノート型）」及び「カメラ」の3品目については、POS情報から得られる全機種の販売価格、販売台数、特性などを用いて、ヘドニック法により価格指数を算出する。詳しい算出方法は「Ⅲ 付1 ヘドニック法によるパソコン及びカメラの品目別価格指数の算出」参照。

イ 料金体系が多様な品目

「航空運賃」や「電気代」、「通信料（携帯電話）」などの一部の品目は、料金体系

¹⁰ 価格調査の方法について、詳細は「Ⅶ 小売物価統計調査（動向編）の概要」参照。

¹¹ 旬別平均価格が「欠」となった場合は、「欠」となった旬を除いて当月の比較時価格を算出するが、中旬の平均価格が「欠」となった場合は、上旬又は下旬の平均価格があっても、当月の比較時価格は「欠」とする。また、東京都区部中旬速報値では、中旬平均価格を比較時価格とする。

が多様で価格も購入条件によって異なる。これらの品目については、価格変動を的確に指数に反映させるため、品目ごとに典型的な利用事例をモデルケースとするなどにより設定した計算式（モデル式）を用いて月々の価格指数を算出する。価格指数の算出には小売物価統計調査（動向編）による調査価格のほか、モデルケースごとの価格を合成する際の比率などについては他の統計などを用いる。品目ごとのモデル式については「Ⅲ 付2 モデル品目の計算方法」参照。

ウ 生鮮食品を除く季節調査品目の非調査月における保合処理

小売物価統計調査（動向編）における調査品目の中には、1年のある時期に出回りが非常に少ない、あるいは出回りが全くないことから、一時的に調査困難となるものがある。これらの品目は、季節調査品目として、調査ができない時期を除いて出回りのある時期を調査月にして価格を調査している（詳細は「Ⅳ 1 2015年基準消費者物価指数品目情報一覧」参照）。

季節調査品目の非調査月において、これらの品目を除外して上位類の指数を計算すると、除外した品目のウエイトは類内の他の品目に比例的に配分されることとなるため、結果的に各月のウエイトの年平均が本来の年平均ウエイトと異なるという問題が生じる¹²。

このため、被服、冷暖房用器具などの季節調査品目については、前調査期間の平均価格を非調査月に当てはめて、次の調査開始の前月まで保合（もちあい）することとする。

2 比較時価格の代入

調査市町村別に価格を調査している品目の中には、消費者の購入実態や店舗の販売状況などを勘案して人口規模の大きい市においてのみ調査しているものがある。これらの品目については、指数計算上、価格を調査していない市町村へ近隣の調査市の価格を月ごとに代入する¹³。

また、調査市町村別ではなく全国一律又は都道府県別に価格を調査している一部の品目についても当該調査市町村へ月ごとに価格の代入を行う。

比較時価格の代入方法及び各品目の代入区分については「Ⅳ 1 2015年基準消費者物価指数品目情報一覧」参照。

¹² 生鮮食品については月別ウエイトを採用しているが、生鮮食品以外の品目については、利用可能なデータの制約や、実務上の煩雑さなどを考慮すると、適当ではない。

¹³ 当該市町村で価格を調査するか否かは、品目ごとに市町村の人口規模により定められているが、地域によっては近隣市に代表的店舗が集まり、消費者が近隣市へ流出する購買行動が著しいなどの理由により、当該品目の出回りが当該市町村ではない場合がある。このような場合は、必要に応じて近隣の調査市の価格を代入することとする。

第2 比較時価格の算出時における品質調整

1 比較時価格の算出時における品質調整の必要性

消費者物価指数は、同質の商品の価格動向から作成されるべきものであるため、同一の商品の価格を継続して追跡することを原則としている。しかしながら、企業戦略や世帯の消費行動は常に変化し、売れ筋も移り変わることから、これに対応した調査銘柄の見直しを適時適切に行うことも必要である。

調査銘柄の変更（銘柄改正）を行った場合、物価変動の計測の観点からは、新・旧の銘柄の間にある機能・特性などの品質やパッケージ容量の違いによって生じる価格差が、指数に入り込まないようにする必要がある。このため、旧銘柄と新銘柄の品質の差異を定量的に評価し、消費者物価指数に反映させており、これを品質調整と呼んでいる。

2 品質調整の方法

比較時価格の算出に当たっては、新・旧の銘柄の品質差の有無、品質差の態様、市場の価格形成の状況などをよく吟味して、最もふさわしい品質調整方法を適用する必要がある¹⁴。

品質調整には以下の方法がある。

(1) オーバーラップ法

同一時点において同一条件で販売されている新・旧の銘柄の価格差は、品質の差を反映しているとみなして、両者の価格比を用いて調整を行う。これをオーバーラップ法という。

オーバーラップ法による調整は、次のように行う。

《例1》			
	前々月	前 月	当 月
商品A	120 円	130 円	—
商品B	—	160 円	165 円
リンク係数	$= \frac{\text{前月の商品Aの価格}}{\text{前月の商品Bの価格}}$		
	$= \frac{130 \text{ 円}}{160 \text{ 円}}$		
	$= 0.8125$		
比較時価格	前々月	前 月	当 月
	120 円	130 円	134.06 円
			[165 円×0.8125]

¹⁴ 個別の銘柄改正において適用した品質調整法については、毎年春に刊行する消費者物価指数年報に掲載する。

(2) 容量比による換算

新・旧の銘柄で品質は同じで、容量だけに差があり、価格と容量がほぼ比例的な関係にある場合には、新銘柄の価格を旧銘柄の容量に対する価格に換算する。

容量比による換算は、次のように行う。

《例2》			
	前 月		当 月
商品A	150 g 135 円		—
商品B	—		160 g 150 円
リンク係数	$= \frac{\text{商品Aの容量}}{\text{商品Bの容量}}$		
	$= \frac{150\text{g}}{160\text{g}}$		
	$= 0.9375$		
	前 月		当 月
比較時価格	150 g 135 円		150 g 140.63 円 [160 g 150 円×0.9375]

なお、一部の食料品などでは、価格の調査単位を重量（容量）などとしている。このような品目では、単位重量（容量）当たり価格が比較時価格となる。この場合、重量（容量）の変更による実質的な価格の変更があると、それが価格指数の変動にも反映される。例えば、ポテトチップスは1袋の価格を100gあたりに換算した価格を採用しているが、1袋70gで販売していたものを、内容量を80gに増量した上で1袋の価格を据え置いた場合は、単位重量当たり価格が下落することになり、これを反映して価格指数も下落する。

(3) 回帰式を用いた換算

新銘柄の価格を回帰式に当てはめ、新銘柄の価格について旧銘柄と同等な場合の価格を推計し、両者の価格比を用いて調整を行う。

次の例は、容量を説明変数とした単回帰式を用いたものである。

《例3》			
	前 月		当 月
商品A	1200 g 1800 円		—
商品B	—		1120 g 1760 円
			(同じ商品が 720 g 1210 円の場合)
[回帰式による推計]			
	$1760 = 1120a + b$		
	$1210 = 720a + b$		
	$\therefore a = 1.375, b = 220.0$		
	$y = 1.375x + 220.0$		
	よって商品Bの 1200 g は、 $1.375 \times 1200 + 220.0 = 1870$ 円と推計される。		
	リンク係数 = $\frac{\text{商品B 1200 g の推計価格}}{\text{商品B 1120 g の価格}}$		
	= $\frac{1870 \text{ 円}}{1760 \text{ 円}}$		
	= 1.0625		
	前 月		当 月
比較時価格	1200 g 1800 円		1200 g 1870 円
			[1120 g 1760 円 \times 1.0625]

(4) オプションコスト法

旧銘柄ではオプションとなっていた装備が、新銘柄では標準装備となったとき、品質向上に伴う価格上昇はオプション部分の購入費用に相当する。ただし、標準装備になると生産量が多くなる分、必要なコストはオプション装備に必要なコストよりも少なくて済むと考えられる。また、消費者はオプションの購入費用をかけないことを選択する機会を失うことなどから、オプションであったときの価格からその分を調整（通常、2分の1とみなすことが多い。）して品質向上分として扱う。これをオプションコスト法という。

オプションコスト法による調整は、次のように行う。

《例4》

	前 月	当 月
商品A	240 万円	—
(オプション)	20 万円	
商品B	—	255 万円
(標準装備)		

よって標準装備に伴う品質向上分は 20 万円×1/2=10 万円と推計される。

$$\begin{aligned} \text{リンク係数} &= \frac{\text{商品Aの価格}}{\text{商品Aの価格} + \text{標準装備に伴う品質向上分}} \\ &= \frac{240 \text{ 万円}}{240 \text{ 万円} + 20 \text{ 万円} \times 1/2} \\ &= 0.9600 \end{aligned}$$

	前 月	当 月
比較時価格	240 万円	244.8 万円
		[255 万円×0.9600]

(5) インピュート法

新・旧の銘柄を前月時点で比較することができない場合、その品目の価格変化を類内の他の品目全ての平均的な価格変化と等しいとみなして接続を行う。これをインピュート法という。

この方法は同時点の新・旧両銘柄の価格が得られない場合に用いる方法であり、通常この方法を用いることは適当ではないが、出回りが季節的に限られる被服などの品目で例外的に用いている。

インピュート法による調整は、次のように行う。

《例5》

	前年同月	前 月	当 月
商品 A	1500 円	—	—
商品 B	—	—	1200 円
上位類指数*	100.2		99.8

*:当該品目を除いて計算

$$\begin{aligned} \text{リンク係数} &= \frac{\text{商品 A の前年同月 価格} \times \frac{\text{当月の上位類指数}}{\text{前年同月の上位類指数}}}{\text{商品 B の当月 価格}} \\ &= \frac{1500 \text{ 円} \times \frac{99.8}{100.2}}{1200 \text{ 円}} \\ &= 1.2450 \end{aligned}$$

	前年同月	前 月	当 月
比較時価格	1500 円	—	1494 円 [1200 円×1.2450]

(6) ヘドニック法

各製品の品質を構成する複数の特性（性能）を分解し、これらの諸特性と各製品の価格との関係を重回帰分析により推計し、品質変化分を価格に換算して調整する。調整方法としては、①新銘柄の価格を重回帰式に当てはめ、新銘柄の価格について旧銘柄と同等な場合の価格を推計し、両者の価格比を用いて調整を行う方法、②品質調整済みの価格変動をヘドニック法により直接求める方法の2通りがある。

「パソコン（デスクトップ型）」、「パソコン（ノート型）」及び「カメラ」の3品目については、毎月②の方法により品質調整済みの価格変動を直接求めている。②による調整方法の詳細については、「Ⅲ 付1 ヘドニック法によるパソコン及びカメラの品目別価格指数の算出」参照。

(7) 直接比較

新・旧の銘柄の品質などが同じとみなせる場合は、調査された価格を直接採用する。

この場合、リンク係数の作成などの特別な処理を必要としないが、適用に当たっては新・旧両銘柄の品質について吟味し、同等と判断されることが必要である。

第3 基準時価格（ P_0 ）の算出

基準時価格の算出

基準時価格（ P_0 ）は、原則として基準年（2015年）の1月～12月の各月の比較時価格（ P_t ）を単純平均して算出する。月別の比較時価格に「欠」がある場合には、価格のある月のみで計算する。

$$P_{0,i,j} = \frac{1}{M_{i,j}} \sum_t P_{t,i,j}$$

(0 : 基準時 M : 価格のある月の数 t : 月 i : 品目 j : 市町村)

また、生鮮食品については、月別ウエイト（ w ）で加重平均して算出する。月別の比較時価格に「欠」がある場合には、価格のある月のみで計算する。

$$P_{0,i,j} = \frac{\sum_t P_{t,i,j} w_{t,i,j}}{\sum_t w_{t,i,j}}$$

(w : ウエイト)

第4 ウェイト (W_0) の作成

1 ウェイトに採用する家計調査の項目の範囲

家計調査では、支出に係わる項目を以下のように分類している。

支払
実支出
消費支出
食料、住居、光熱・水道、家具・家事用品、被服及び履物、保健医療、交通・通信、教育、教養娯楽、その他の消費支出（諸雑費、こづかい（使途不明）、交際費、仕送り金）
非消費支出
直接税、社会保険料、他の非消費支出
実支出以外の支払（繰越金を除く）
預貯金、保険料、有価証券購入、土地家屋借金返済、他の借金返済、分割払購入借入金返済、一括払購入借入金返済、財産購入、その他
繰越金

消費者物価指数は、家計の消費生活に及ぼす物価変動を測定するものであるため、ウェイトに採用する家計調査の項目の範囲は消費支出に限定される¹⁵。したがって、直接税や社会保険料などの非消費支出、有価証券購入や土地家屋の購入などの実支出以外の支払は含まない。

また、消費支出のうち次の項目については、一般に市場が存在しないこと、支払う費用と受ける対価の関係が明確ではないこと、あるいは他の世帯などへの所得移転であることなどの理由から、消費者物価指数の範囲から除外する。

ア 信仰・祭祀費

宗教団体への寄付金、御経料、さい銭などの信仰・祭祀費は、有形の対価がなく、金額に任意性があるため、価格を捉えることができない。

イ 寄付金

一般的な寄付金、共同募金などの寄付金は、信仰・祭祀費と同様に有形の対価がなく、金額に任意性があるため、価格を捉えることができない。

ウ 贈与金

結納金、せん別、見舞金、謝礼金、心付け（チップ）などの贈与金は、所得の移転であり、財の購入やサービスを受けた対価ではない。また、贈与金は、これを受けた世帯から再度支出され、その支出先はウェイト作成の基となる支出構造で近似されると考えられる。

¹⁵ 消費支出には、財及びサービスの購入と一体となって徴収される消費税などの間接税も含まれる。したがって、品目別支出金額には、各々の品目に対して徴収される間接税が含まれる。

エ 其他の負担費

町内費、町内自治会費、消防費、街灯費などの負担費は、社会生活上やむを得ない半公課的な意味を持ち、物価という概念に当てはまらない。

オ 仕送り金

遊学者などに対する教育費、家賃、生活費などの仕送り金は、他の世帯などへの所得移転であり対価ではない。

2 基本分類ウエイトの作成

ここでは消費者物価指数と家計調査の市町村を区別するため、消費者物価指数で用いる小売物価統計調査（動向編）の調査市町村を「指数市町村」といい、家計調査の調査市町村を「家計調査市町村」という。

(1) 家計調査市町村別ウエイトの作成

指数市町村別のウエイトを作成する前に、家計調査市町村別のウエイトを、次の手順により作成する¹⁶。

ア 家計調査における品目別支出金額の指数品目への配分

ウエイトの作成に当たっては、家計調査における2015年平均1か月間の1世帯当たりの品目別支出金額を用いる。なお、対象とする世帯は二人以上の世帯とする。

ただし、家計調査が収支項目分類に採用している品目（以下「家計調査品目」という。）には、指数品目と内容が異なっているものがある。また、家計調査には消費者物価指数に存在しない「他の〇〇」と称する品目がある。このように、家計調査品目と指数品目は1対1に対応していないところがあるため、以下の方法により、家計調査の品目別支出金額を指数品目へ配分することとする。

なお、配分率には、全国一律のものと、都道府県別あるいは市町村別のものがある。配分の詳細は「IV 5 家計調査品目の指数品目への分割統合」参照。

① 家計調査品目と指数品目が1対1で対応する場合は、そのまま配分する。

<家計調査>		<消費者物価指数>
まぐろ	—————	まぐろ
あじ	—————	あじ
いわし	—————	いわし

② 家計調査品目に対応する指数品目がない場合は、次のように指数品目に配分する。

・家計調査品目を代表する指数品目がある場合は、その指数品目に統合する。

<家計調査>		<消費者物価指数>
あさり	┌—————┐	あさり
しじみ	└—————┘	

¹⁶ 指数市町村を抽出する層は、家計調査市町村を抽出するために用いた層と一致している。なお、「層」とは調査市町村を抽出するために、全国の市町村を人口規模、地理的位置、産業的特色などによって分けた区分のことである。

(2) 指数市町村別ウエイトの作成

上記(1)で求めた家計調査市町村別ウエイトを用いて、次の手順により、指数市町村別ウエイトを作成する。

ア 家計調査市町村から指数市町村への対応

都道府県庁所在市、川崎市、相模原市、浜松市、堺市及び北九州市については、家計調査市町村から指数市町村へ当該市のウエイトをそのまま対応させる。それ以外の市町村については、家計調査市町村から作成した地方別都市階級別のウエイトを指数市町村に対応させる。

イ 指数市町村の実態に合わせた補正

公営家賃、下水道料、浄化槽清掃代など一部の指数品目については、各指数市町村の実態に合わせてウエイトの再配分などの補正を行う。

ウ 層の大きさによる調整

上記の各指数市町村のウエイトは、家計調査において各市町村が抽出された際の層の大きさが加味されていないため、全国などの指数を算出する際のウエイトとして用いることはできない。そこで、各層の大きさ（二人以上の世帯数）に比例した係数¹⁸を乗じて、最終的な指数市町村別のウエイトを作成する。

(3) 生鮮食品の月別ウエイトの作成

生鮮食品については、品目ごとに月々の購入数量の変化が大きいため、次の手順により月別にウエイトを作成する。

ア 購入数量比の算出

家計調査で得られた購入数量を用いて、品目別に年平均1か月間の購入数量に対する各月の購入数量の比率を算出する。

$$q_{m,i} = \frac{q_{(2014,m),i} + q_{(2015,m),i}}{2}$$

$$r_{m,i} = \frac{q_{m,i}}{\frac{1}{12} \sum_{m=1}^{12} q_{m,i}}$$

(r : 購入数量の年平均比 q : 購入数量 i : 品目 m : 月)

なお、購入数量は2014年、2015年の2年間の平均を用いる。

¹⁸ 家計調査では、各層（調査市町村）の調整集計世帯数が、各層の大きさ（調査対象世帯数の大きさ）に比例したも
のになっているので、係数には調整集計世帯数の全国の合計に対する構成比（1万分比）を用いる。

イ 月別ウエイトの作成

上記アで求めた品目別の各月の年平均比を、品目別の年平均のウエイトに乗じて、品目別の月別ウエイトを作成する。

$$w_{m,i} = w_i \times r_{m,i}$$

($w_{m,i}$: 類調整前の月別ウエイト w_i : 品目別の年平均のウエイト)

ウ 類ウエイトとの調整

生鮮魚介、生鮮野菜及び生鮮果物の類ウエイトは、年間を通じ固定して用いる。しかし、上記イで作成した各月における品目別ウエイトの合計は、年平均から作成した類ウエイトとは一致しない。そこで、月ごとに類別の調整比を算出し、これを当該月の品目別ウエイトに乗じて調整し、最終的な月別ウエイトとする。

$$w'_{m,i} = w_{m,i} \times \frac{W}{\sum_{i=1}^n w_{m,i}}$$

($w'_{m,i}$: 月別ウエイト W : 上位類の年平均のウエイト)

3 財・サービス分類ウエイトの作成

基本分類の品目別ウエイトを財・サービス分類の区分により足し上げて、財・サービス分類ウエイトを作成する。

4 世帯属性別ウエイトの作成

次の区分ごとに、全国のウエイトを作成する。

- ・ 総世帯
- ・ 勤労者世帯年間収入五分位階級別
- ・ 世帯主60歳以上及び65歳以上の無職世帯
- ・ 世帯主の年齢階級別
- ・ 住居の所有関係別

ウエイトの作成に当たっては、家計調査における区分別の2015年平均1か月間の1世帯当たりの品目別支出金額を用いる。また、対象とする世帯は、総世帯ウエイト以外については二人以上の世帯とする。

なお、家計調査品目から指数品目への配分方法及び配分率などは、原則として¹⁹基本分類の全国ウエイトと同様である。

¹⁹ 総世帯の家計調査品目「賄い費」については、「一般外食」に含まれる品目に比例配分する。

第5 指数の算出方法及び作成系列

1 指数算式

指数算式は、基準時加重相対法算式（ラスパイレズ型）とする。

$$I_t = \frac{\sum_{i=1} \sum_{j=1} p_{t,i,j} q_{0,i,j}}{\sum_{i=1} \sum_{j=1} p_{0,i,j} q_{0,i,j}} \times 100 = \frac{\sum_{i=1} \sum_{j=1} \frac{p_{t,i,j}}{p_{0,i,j}} w_{0,i,j}}{\sum_{i=1} \sum_{j=1} w_{0,i,j}} \times 100$$

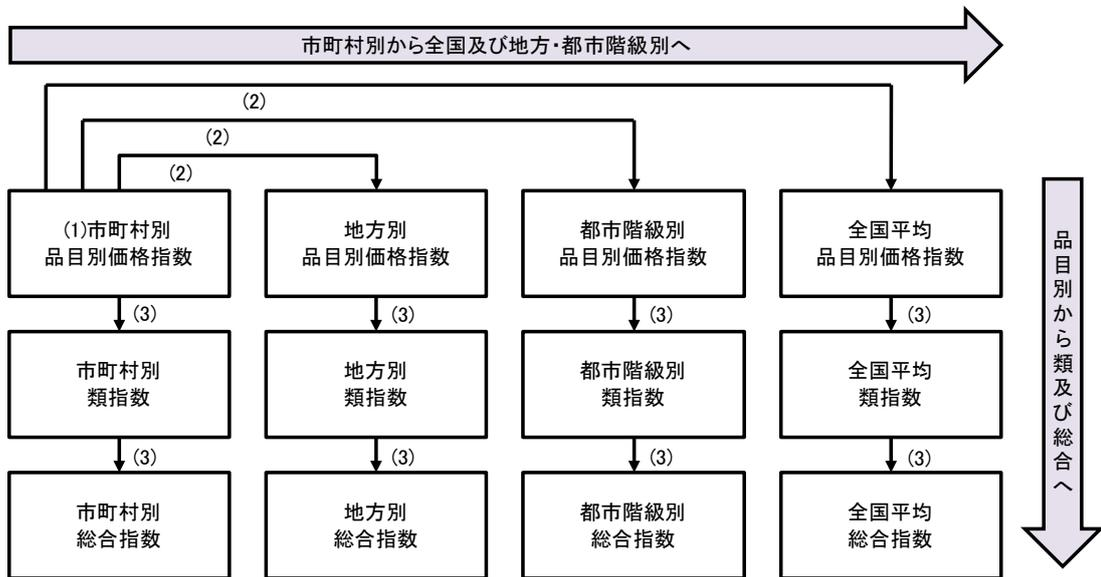
I : 指数 p : 価格 q : 購入数量 w : ウェイト (= pq)
 i : 品目 j : 市町村 0 : 基準時 t : 比較時

2 指数の算出手順

指数の算出手順は次のとおりである。最初に、市町村別の品目別価格指数を算出する。

次に、全国及び地方・都市階級別の品目別価格指数を算出した後、それぞれの地域ごとに上位類及び総合指数を算出する。

なお、指数計算過程では、端数処理は行わない。表章は、小数第2位を四捨五入し、小数第1位までとする。



(1) 市町村、品目別価格指数の算出

各市町村の比較時価格を基準時価格で除して、品目別価格指数を算出する。

(2) 全国及び地方・都市階級別の品目別価格指数の算出

各市町村の品目別価格指数を各市町村の品目別ウェイトで加重平均し、全国及び地方・都市階級別の品目別価格指数を算出する。

(3) 類指数及び総合指数の算出

類指数は、全国及び地方・都市階級・市町村別の品目別価格指数をそれぞれの品目別ウエイトで加重平均して算出する。総合指数は、類指数を各類のウエイトで順次加重平均して算出する。

なお、生鮮食品の類指数を算出する際には、品目別ウエイトに各月の月別ウエイトを用いる。

3 比較時価格が「欠」となった場合の処理

ある品目がある調査市町村において一時的に出回りが途切れるなど、比較時価格がやむを得ず「欠」となった場合は、その品目の指数（比較時価格が「欠」になっているので計算できない。）及びウエイトは除外して計算する。

比較時価格が「欠」となった品目の価格変動は、品目から類への合算段階では、結果として類内の他の品目より求められた類指数によって代替されることとなる²⁰。

なお、下位類から上位類への計算では、各類のウエイトが変動しないように、「欠」となった品目のウエイトも含めた類ウエイトを用いる。

4 年平均・年度平均指数などの算出

(1) 年平均指数

年平均指数は、品目及び類ごとに1月から12月までの月別指数（端数処理前の月別指数）を単純平均して算出する。ただし、生鮮食品の各品目については、月別ウエイトを用いて加重平均する。表章は、小数第2位を四捨五入し、小数第1位までとする。

(2) 年度平均指数

年度平均指数は、4月から翌年の3月までの期間の平均指数を、年平均指数と同様の方法により算出する。

(3) 四半期平均指数

四半期平均指数は、1月～3月、4月～6月、7月～9月及び10月～12月の期間について、それぞれの期間の平均指数を年平均指数と同様の方法により算出する。

²⁰ 全国及び地方・都市階級別の指数は、まず、それぞれの品目別価格指数を算出した後に類指数を算出するため、「欠」となった市町村の品目の価格変動は、結果として当該市町村を除く当該地域の品目別価格指数によって代替されることになる。

5 変化率の計算

(1) 前月比

品目及び類ごとに、次式により計算する。

$$\text{前月比 (\%)} = \frac{I_{\text{当月}} - I_{\text{前月}}}{I_{\text{前月}}} \times 100 \quad (I: \text{指数})$$

(2) 前年同月比

品目及び類ごとに、次式により計算する。

$$\text{前年同月比 (\%)} = \frac{I_{\text{当月}} - I_{\text{前年同月}}}{I_{\text{前年同月}}} \times 100 \quad (I: \text{指数})$$

前期比、前年同期比についても上記と同様に計算する。変化率は、端数処理前の指数で計算する。表章は、小数第2位を四捨五入し、小数第1位までとする。

なお、指数や変化率の値の差は、「〇〇ポイントの差」と表現する。

6 寄与度の計算

寄与度とは、ある品目又は類の指数の変動が、総合指数の変化率にどの程度寄与したかを示したものであり、全品目の寄与度の合計は、総合指数の変化率となる²¹。寄与度の計算式は次のとおりである。

$$\text{品目 A の寄与度} = \frac{(I_{\text{当期,品目 A}} - I_{\text{前期,品目 A}}) \times \frac{w_{\text{品目 A}}}{w_{\text{総合}}}}{I_{\text{前期,総合}}} \times 100 \quad (I: \text{指数 } w: \text{ウエイト})$$

ただし、生鮮食品に区分される品目の前月比に対する寄与度については、次式のとおり算出する。

$$\text{品目 A の寄与度} = \frac{(I_{\text{当月,品目 A}} \times w_{\text{当月,品目 A}}) - (I_{\text{前月,品目 A}} \times w_{\text{前月,品目 A}})}{I_{\text{前月,総合}} \times w_{\text{総合}}} \times 100 \quad (I: \text{指数 } w: \text{ウエイト})$$

寄与度は、端数処理前の指数により計算する。表章は、小数第3位を四捨五入し、小数第2位までとする。

²¹ 表章上は端数処理の関係で一致しない場合がある。

7 指数の作成系列

(1) 基本分類指数

家計調査における消費支出の分類に基づき、世帯が購入する財及びサービスを、その用途又は機能により分類した基本分類指数を作成する。分類については「IV 3 品目から類への合算表（基本分類）」参照。

基本分類指数の別掲項目として以下の指数を作成しているが、その算出方法は次のとおりである。

ア 生鮮食品

「生鮮食品」は、「生鮮魚介」、「生鮮野菜」及び「生鮮果物」の三つの類指数をそれぞれの類ウエイトで加重平均して算出する。

イ 生鮮食品を除く総合

$$\text{生鮮食品を除く総合} = \frac{(I_{\text{総合}} \times w_{\text{総合}}) - (I_{\text{生鮮食品}} \times w_{\text{生鮮食品}})}{w_{\text{総合}} - w_{\text{生鮮食品}}} \quad (I: \text{指数} \quad w: \text{ウエイト})$$

「生鮮食品を除く食料」についても、同様の方法により算出する。

ウ 持家の帰属家賃を除く総合

$$\text{持家の帰属家賃を除く総合} = \frac{(I_{\text{総合}} \times w_{\text{総合}}) - (I_{\text{持家の帰属家賃}} \times w_{\text{持家の帰属家賃}})}{w_{\text{総合}} - w_{\text{持家の帰属家賃}}} \quad (I: \text{指数} \quad w: \text{ウエイト})$$

「持家の帰属家賃を除く住居」及び「持家の帰属家賃を除く家賃」についても、同様の方法により算出する。

エ 持家の帰属家賃及び生鮮食品を除く総合

$$\text{持家の帰属家賃及び生鮮食品を除く総合} = \frac{(I_{\text{持家の帰属家賃を除く総合}} \times w_{\text{持家の帰属家賃を除く総合}}) - (I_{\text{生鮮食品}} \times w_{\text{生鮮食品}})}{w_{\text{持家の帰属家賃を除く総合}} - w_{\text{生鮮食品}}} \quad (I: \text{指数} \quad w: \text{ウエイト})$$

オ エネルギー

「エネルギー」は、「電気代」、「都市ガス代」、「プロパンガス」、「灯油」及び「ガソリン」の5品目の指数をそれぞれのウエイトで加重平均して算出する。

カ 食料（酒類を除く）及びエネルギーを除く総合

$$\text{食料（酒類を除く）及びエネルギーを除く総合} = \frac{(I_{\text{総合}} \times w_{\text{総合}}) - [(I_{\text{食料}} \times w_{\text{食料}}) - (I_{\text{酒類}} \times w_{\text{酒類}})] - (I_{\text{エネルギー}} \times w_{\text{エネルギー}})}{w_{\text{総合}} - (w_{\text{食料}} - w_{\text{酒類}}) - w_{\text{エネルギー}}}$$

(I:指数 w:ウエイト)

キ 教育関係費

教育関係費に区分される類又は品目の指数をそれぞれのウエイトで加重平均して算出する。

ク 教養娯楽関係費

教養娯楽関係費に区分される類又は品目の指数をそれぞれのウエイトで加重平均して算出する。

ケ 情報通信関係費

情報通信関係費に区分される品目の指数をそれぞれのウエイトで加重平均して算出する。

基本分類指数は、全国及び東京都区部並びに都市階級²²、地方、大都市圏、都道府県庁所在市（東京都区部を除く。）及び政令指定都市（川崎市、相模原市、浜松市、堺市及び北九州市）の計72系列について、次の表のとおり作成する。

項目	月別	四半期 (全国及び東京都 区部のみ)	年・年度
総合・10大費目	○	○	○
中分類	○	—	○
小分類（全国及び東京都区部のみ）	○	—	○
品目別（全国及び東京都区部のみ）	○	—	○
別掲項目	○	○	○

(2) 財・サービス分類指数

指数品目を主として財であるかサービスであるかによって分類し、これをさらに産業分類などを参考にして細分した財・サービス分類指数を作成する。分類については「IV 4 品目から類への合算表（財・サービス分類）」参照。

財・サービス分類指数は、品目別価格指数を財・サービス分類の区分ごとに品目別ウエイトで加重平均して算出する。指数計算に用いる品目別の価格指数、ウエイト及び算式は基本分類と同じである。

²² 都市階級、地方及び大都市圏の区分については「IV 2 価格調査市町村一覧」参照。

なお、別掲項目²³についても、各項目に区分される類又は品目の指数を、それぞれのウェイトで加重平均して算出する。

全国及び東京都区部について、月別、四半期平均、年平均及び年度平均の指数を作成する。

(3) 世帯属性別指数

消費者物価指数は、平均的な消費構造をもつ世帯が購入する財・サービスの物価変動を測定しているが、実際には消費行動に密接な関連を持つ世帯の収入、世帯主の年齢などにより世帯の消費構造は異なり、物価変動の影響もそれぞれ異なるものと考えられる。

このことから、全国について次のような世帯属性別の指数を作成する。

なお、世帯属性別指数の作成に当たっては、ウェイトは世帯属性の区分ごとに作成したものをを用いる²⁴が、指数は、全国の品目別価格指数を共通に用いる。このため、世帯属性別に計算された指数の差は各世帯属性における品目のウェイト差、すなわち消費支出の構成割合の相違に起因するものとなる。

- ア 総世帯中分類指数……………月別及び年平均
- イ 勤労者世帯年間収入五分位階級²⁵別中分類指数……………月別及び年平均
- ウ 世帯主60歳以上及び65歳以上の無職世帯中分類指数……………月別及び年平均
- エ 世帯主の年齢階級²⁶別10大費目指数……………年平均²⁷
- オ 住居の所有関係²⁸別10大費目指数…………… //

(4) 品目特性別指数

ア 基礎的・選択的支出項目別指数

指数品目を家計調査から得られる支出弾力性の大きさ²⁹によって区分し、基礎的・選択的支出項目別に指数を作成する。

《支出弾力性》

- 1 未満 ……………基礎的支出項目
- 1 以上 ……………選択的支出項目

²³ 別掲項目のうち「公共料金」とは、価格を(1)国会や政府が決定するもの、(2)政府が認可するもの等、(3)地方公共団体が決定するものをいう。また、耐久消費財、半耐久消費財、非耐久消費財の区分は、家計調査の財・サービス区分による。

²⁴ 生鮮食品については、基本分類で求めた購入数量の年平均比を用いて月別ウェイトを算出する。

²⁵ 年間収入五分位階級：第Ⅰ階級（～439万円）、第Ⅱ階級（439万円～576万円）、第Ⅲ階級（576万円～720万円）、第Ⅳ階級（720万円～913万円）、第Ⅴ階級（913万円～）

²⁶ 世帯主の年齢階級：29歳以下、30～39歳、40～49歳、50～59歳、60～69歳、70歳以上

²⁷ エ、オの年平均指数は、年平均の品目別指数より算出する。

²⁸ 住居の所有関係：持家、民営借家、公営借家、給与住宅

²⁹ 支出弾力性は、2011年から2013年における家計調査二人以上の世帯の年間収入階級別1世帯当たり1か月の消費支出総額と各支出項目の金額を用いた回帰計算により算出した。

算出方法の詳細は、<http://www.stat.go.jp/data/kakei/kou27/dan27.htm> を参照。

イ 品目の年間購入頻度階級別指数

指数品目を家計調査から得られる1世帯当たり年間購入頻度³⁰によって区分し、購入頻度の階級区別に指数を作成する。

《購入頻度階級》

- まれに購入する品目……………年間購入頻度0.5回未満
- 1年に1回程度購入する品目……………年間購入頻度0.5回～1.5回未満
- 半年に1回程度購入する品目……………年間購入頻度1.5回～4.5回未満
- 2か月に1回程度購入する品目……………年間購入頻度4.5回～9.0回未満
- 1か月に1回程度購入する品目……………年間購入頻度9.0回～15.0回未満
- 頻繁に購入する品目……………年間購入頻度15.0回以上

ア、イともに全国について、次の表のとおり作成する。

項目	月別	年
持家の帰属家賃を除く総合	○	○

(5) ラスパイレス連鎖基準方式による指数（参考指数）

連鎖基準方式とは、ある時点についてその直前の時点を基準とする指数（「連環指数」という。）を算出し、これら隣接する2時点間の連環指数を順次掛け合わせた指数（「連鎖指数」という。）を算出する方式である。

全国について、月別及び年平均指数を作成する。詳細は「Ⅲ 付4 ラスパイレス連鎖基準方式による指数の作成」参照。

[備考] 小数第3位までの指数の開示

参考値として小数第3位まで表示した全国指数（基本分類品目別指数及び財・サービス分類指数）を開示する。

なお、小数第3位までの指数は、あくまでも結果利用者が自ら計算する際に利用することを想定した参考値であり、指数値の小数第3位までの精度が向上したことを意味するものではない。公式の数値については、従来と同様、指数と変化率は小数第1位までの表章とする。また、小数第3位までの指数を用いることにより、各類・品目の寄与度と総合指数の変化率との整合性や指数の公表値からの変化率等の再現性が高まると考えられるが、完全に再現できるとは限らないことに注意が必要である。

³⁰ 家計調査では支出額と同様に、年間購入頻度についても当該品目を購入していない世帯を含めた支出頻度の平均としている。このため、「民営家賃」のように支出している世帯では毎月1回支出している項目であっても、民営借家に入居していない世帯を含めた平均をとる結果、年間購入頻度がこれよりも小さくなる場合がある。なお、家計調査品目と指数品目が1対1に対応していないところについては、ウエイトの算出と同様の方法で、家計調査の品目別年間購入頻度を指数品目へ配分している。

第6 新・旧指数の接続

1 新・旧指数の接続方法

各指数系列について時系列比較が可能となるように、新・旧指数を接続する。
2015年基準指数への旧基準指数の接続は、以下のように行う。

(1) 新・旧指数の接続

新・旧指数の接続は、地域並びに総合、類及び品目ごとに、各基準年を100とする指数を次の基準年に当たる年の年平均指数で除することにより行う。したがって、2015年基準以前の各基準年を100とする指数については、その後の基準改定の度に、このような接続を繰り返すことが必要になる。接続の度に端数処理を行うと誤差が大きくなることから、2015年を100とした指数になるまで端数処理せずに計算し、最後の段階で端数処理を行う。

実際の計算では、2015年基準指数との接続に使用する年平均指数の逆数を全て乗じたリンク係数を作成し、旧基準年の指数を除して接続する。

例) 2000年基準指数を2015年基準指数に接続する場合

$$\begin{aligned} \text{2015年基準} \\ \text{接続指数} &= \text{2000年基準指数} \times \frac{100}{\text{2000年基準の2005年平均指数}} \\ &\quad \times \frac{100}{\text{2005年基準の2010年平均指数}} \\ &\quad \times \frac{100}{\text{2010年基準の2015年平均指数}} \end{aligned}$$

旧基準における新基準年の年平均指数の逆数を全て乗じて、次のようにリンク係数を求め、

$$\text{リンク係数} = \frac{\text{2000年基準の} \\ \text{2005年平均指数}}{100} \times \frac{\text{2005年基準の} \\ \text{2010年平均指数}}{100} \times \frac{\text{2010年基準の} \\ \text{2015年平均指数}}{100}$$

このリンク係数を用いて、次のように、2000年基準指数を2015年基準指数に接続する。

$$\text{2015年基準接続指数} = \text{2000年基準指数} \div \text{リンク係数}$$

(2) 2015年基準における類及び品目への接続

接続は原則として2015年基準の類及び品目について行う。なお、新旧基準間の類及び品目の対応関係は「IV 6 2015年基準と2010年基準の類・品目対応表」参照。

(3) 2015年基準における地域への接続

接続は原則として2015年基準の地域について行う。そのうち、2010年基準と地域符号が一致しないものについては、次の表のとおり対応させる。

2015年基準 地域符号		2010年基準 地域符号	
43100	熊本市	43201	熊本市

2 接続指数を作成する範囲

接続指数を作成する範囲は、次のとおりとする。

(1) 基本分類指数

全国及び東京都区部並びに都市階級、地方、大都市圏、都道府県庁所在市（東京都区部を除く。）及び政令指定都市（川崎市、浜松市、堺市及び北九州市）について、次の指数を作成する³¹。

	全国 ³² 、東京都区部			都市階級 ³³ 、地方、大都市圏、都道府県庁所在市 ³⁴ 、政令指定都市 ³⁵	
	月別	四半期	年・年度	月別	年・年度
総合、生鮮食品を除く総合	1970年1月から	2000年1～3月から	1970年から	1970年1月から	1970年から
食料（酒類を除く）及びエネルギーを除く総合	1970年1月から	2000年1～3月から	1970年から	2005年1月から	2005年から
持家の帰属家賃を除く総合	1946年8月から	2000年1～3月から	1947年から	1970年1月から	1970年から
10大費目 ³⁶	1970年1月から	2000年1～3月から	1970年から	1970年1月から	1970年から
中分類（別掲項目含む）	1970年1月から	/	1970年から	1970年1月から	1970年から
小分類	1970年1月から		1970年から	/	
品目別	1970年1月から		1970年から		

³¹ 1975年基準から沖縄地方及び那覇市を含む。

³² 1962年以前の全国指数は、全都市（現行の人口5万以上の市）の指数。

³³ 「小都市B・町村」は2010年から作成。

³⁴ 東京都区部を除く。

³⁵ 浜松市及び堺市は2010年から作成する。また、相模原市の接続指数はない。

³⁶ 1980年基準指数作成の際、5大費目から10大費目への組替えを行っている。

(2) 財・サービス分類指数

全国及び東京都区部について、年平均、年度平均及び月別は1970年から、四半期は2010年からの指数を作成する。

ただし、別掲項目「民営家賃（木造）」、「民営家賃（非木造）」、「持家の帰属家賃（木造）」及び「持家の帰属家賃（非木造）」は2010年から作成する。

(3) 世帯属性別指数

全国について、次の指数を作成する。

ア 総世帯中分類指数…年平均は2000年から、月別は2010年から作成

イ 勤労者世帯年間収入五分位階級別中分類指数…年平均は1990年から、月別は2010年から作成

ウ 世帯主60歳以上の無職世帯³⁷中分類指数…月別及び年平均は2010年から作成

エ 世帯主の年齢階級別10大費目指数…年平均は2010年から作成

オ 住居の所有関係別10大費目指数…年平均は2010年から作成

(4) 品目特性別指数

全国について、次の指数を作成する。

ア 基礎的・選択的支出項目別指数…年平均は1980年から、月別は2010年から作成

イ 品目の年間購入頻度階級別指数…年平均は1980年から、月別は2010年から作成

(5) その他の指数

ア 戦前基準指数

東京都区部について、5大費目（「総合」、「持家の帰属家賃を除く総合」、「食料」、「住居」、「持家の帰属家賃を除く住居」、「光熱」、「被服」及び「雑費」）の年平均の戦前基準指数³⁸を、2015年から作成する。

戦前基準指数は、最初に、現行の品目別価格指数を基に5大費目の指数を算出し、次にその指数に戦前基準のための換算率を乗じることにより算出する。

イ 2010年基準換算中分類指数

2010年を基準年とする他の経済指標との関連など、利用上の便を図るため、2010年基準の2015年平均指数に2015年基準指数を乗じた値を100で除して算出した2010年基準換算中分類指数を、2017年1月から2021年7月まで作成する。

全国及び東京都区部について、月別、年平均及び年度平均の指数を作成する。

3 接続指数利用上の注意

(1) 上位類と下位類の関係

接続指数は、地域並びに総合、類及び品目の各系列について独立に接続を行うため、接続された指数値においては、同じ年あるいは同じ月の指数であっても、上位類と下位

³⁷ 世帯主 65 歳以上の無職世帯の接続指数はない。

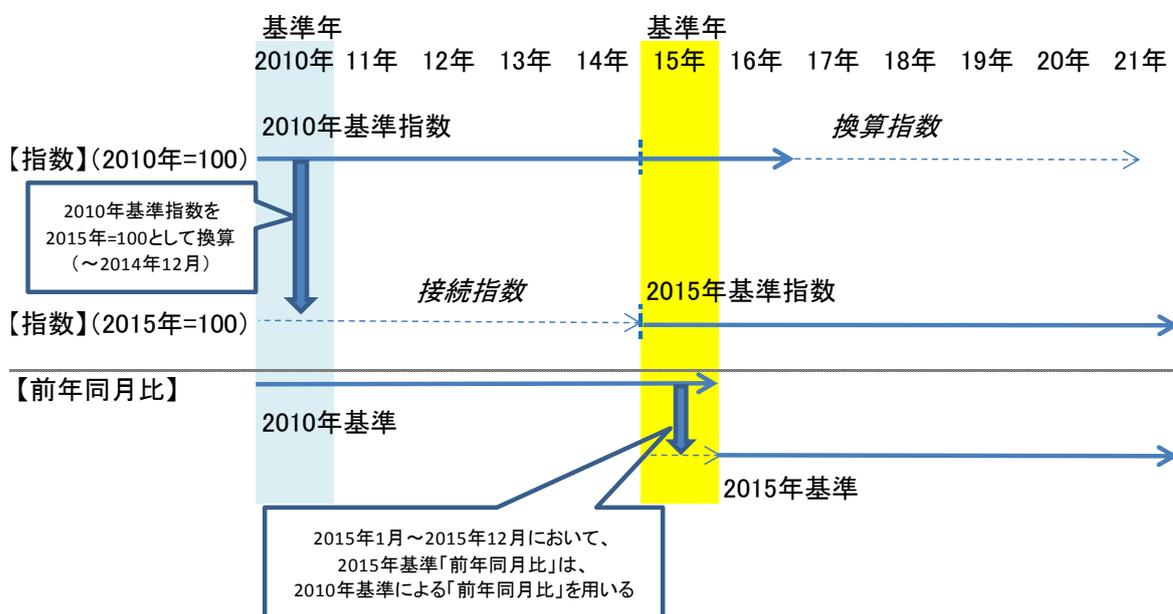
³⁸ 戦前基準指数は、1934～1936 年を基準としている。なお、2015 年基準の戦前基準指数は、2010 年基準までの各基準で作成された戦前基準指数と直接比較可能である。

類に整合性がない場合³⁹がある。

(2) 変化率の取扱い

前月比、前年同月比、前年比、前年度比などの変化率については、各基準年の公表値とし、接続指数による再計算を行わない。基準年における変化率のうち、前年比、前年度比、1月の前月比、1～12月の前年同月比などについては、旧基準における指数値によって計算されたものとする。したがって、変化率は接続指数で計算したものとは必ずしも一致しない。

(イメージ図)



³⁹ 基準改定等で廃止された品目の接続指数は作成されないため上位類を構成する全ての品目が表章されていない場合、下位の類・品目別指数をウェイトで加重平均しても、当該上位類の指数に一致しない場合などがある。

第7 季節調整

1 季節変動と季節調整

消費者物価の変動には、季節による特有の値動き⁴⁰（季節変動）の影響が含まれる。季節変動の影響を除いて消費者物価をみるためには、指数の前年同月比で変動をみる方法がある。このほか、指数に含まれる季節変動を推計し、これを除去した指数（季節調整済指数）をみる方法もある。季節変動の推計方法には様々なものがあるが、2015年基準消費者物価指数の季節調整済指数は以下の方法で作成する。

2 季節調整済指数の作成方法

季節調整の方法は、アメリカ合衆国のセンサス局で開発されたプログラムX-12-ARIMAを用いる。X-12-ARIMAで設定するスペックファイルは、「III 付5 X-12-ARIMAによる季節調整の詳細」参照。

3 季節調整済指数の作成に用いるデータ

季節調整済指数の作成には、2010年1月以降の指数を用いる。ただし、2010年1月から2014年12月の指数は、下式のとおり、系列ごとに2010年基準の2015年平均指数で接続した指数を用いる。

$$\begin{array}{l} \text{2015年基準接続指数} \\ \text{(季節調整用原系列⁴¹)} \end{array} = \begin{array}{l} \text{2010年} \\ \text{基準指数} \end{array} \times \frac{100}{\text{2010年基準の2015年平均指数}}$$

4 季節調整済指数の改定

毎月公表する時系列データの季節調整済指数は、始期である2010年1月から前年12月までのデータから求められる当年1月から12月までの季節要素（推定季節指数⁴²）で当年の各月の原系列を除いて算出する。その後、当年12月までのデータがそろった時点で、当年のデータを含めて再び季節調整を行い、季節調整済指数を改定する。このように、季節調整済指数は、毎年新しいデータが加わる度に、それを含めて計算することにより始期である2010年1月以降の値を全て改定する。

⁴⁰ 例えば、衣料品は季節の変わり目が近づくとも価格が下がることが多い。

⁴¹ 原系列には端数処理前の指数を用いる。

⁴² 端数処理前の（推定）季節指数を用いて季節調整済指数を算出する。なお、季節調整済指数は小数第2位を四捨五入し、小数第1位まで表章する。季節調整済指数の前月比は、端数処理前の指数により計算し、小数第2位を四捨五入し、小数第1位まで表章する。

5 季節調整済指数の作成系列

次の8系列の指数について、全国及び東京都区部の季節調整済指数を作成する。

<基本分類指数>

- ・総合
- ・生鮮食品を除く総合
- ・持家の帰属家賃を除く総合
- ・持家の帰属家賃及び生鮮食品を除く総合
- ・食料（酒類を除く）及びエネルギーを除く総合

<財・サービス分類指数>

- ・財
- ・半耐久消費財
- ・生鮮食品を除く財

[参考] 季節調整の方法

季節調整の方法には、総合、10大費目、中分類といった項目の指数を、分類項目ごとに季節調整する方法（単独方式）と、品目ごとに季節調整を行い、それらの季節調整済指数をそれぞれのウェイトで加重平均し、上位項目の季節調整済指数を求める方法（インプリシット方式）がある。

消費者物価指数においては、例えば毎年4月に価格変動する授業料のように階段状の動きを示すものなど、季節調整のモデルに当てはまらない品目がある。このことから、消費者物価指数の季節調整には、総合指数などに対する単独方式を採用している。

付1 ヘドニック法によるパソコン及びカメラの品目別価格指数の算出

ヘドニック法とは品質調整に用いられる方法のひとつで、各製品の品質がこれを構成する複数の特性（性能）に分解でき、価格は性能によって決定され则认为、これらの諸特性（例えば、パソコンならHDD記憶容量、メモリ容量、バンドルソフトの有無など）と各製品の価格との関係を、重回帰分析という統計的手法で解析することにより、製品間の価格差のうち品質に起因する部分を計量的に把握しようとする手法である。

消費者物価指数では、品質向上が著しく製品サイクルが極めて短い「パソコン（デスクトップ型）」、「パソコン（ノート型）」及び「カメラ」の3品目について、品質調整済みの価格変動をヘドニック法により直接求める方法を採用している。なお、より客観的で信頼度の高い重回帰分析を行うためには、多数の製品についての大量の価格、数量及び特性に関する情報が必要となるため、これらのヘドニック法の適用に当たってはPOS情報による全機種の販売価格⁴³のほか、販売台数、各機種の特性などを用いている。

「パソコン（ノート型）」については、「ノートパソコン」指数及び「タブレット端末」指数を作成した上で、これらを合成した指数とする。また、「カメラ」については、「コンパクトデジタルカメラ」指数、「一眼レフデジタルカメラ」指数及び「ミラーレス一眼カメラ」指数を作成した上で、これらを合成した指数とする。

1 ヘドニック法による連環指数の算出

(1) パソコン（デスクトップ型）、ノートパソコン、タブレット端末、コンパクトデジタルカメラ、一眼レフデジタルカメラ及びミラーレス一眼カメラのそれぞれについて、各機種の平均販売価格を被説明変数、メモリ容量やディスプレイサイズ、光学ズームの倍率など各機種の特性及び販売時点などを説明変数⁴⁴とする片対数型の回帰モデルを設定する。

連続する2か月（ $t-1$, t ）に関する重回帰式

$$\ln p_T = \alpha_t + \beta_t \delta_{T,t} + \sum_k \gamma_{t,k} x_k$$

p_T : 販売価格 T : 時点 = $t-1$, t k : 説明変数に用いた特性

α_t , β_t , $\gamma_{t,k}$: 偏回帰係数 x_k : 特性量

$\delta_{T,t}$: 販売時点ダミー = $\begin{cases} 0 & (T=t-1 \text{ のとき}) \\ 1 & (T=t \text{ のとき}) \end{cases}$

⁴³ 機種ごとに、1か月間に販売された販売価格の平均をとる。なお、東京都区部中旬速報値では、中旬1週間に販売された販売価格の平均をとる。

⁴⁴ 説明変数は1年以内の適切な頻度で見直す。説明変数など回帰モデルの内容については、毎年春に刊行する消費者物価指数年報に掲載する。

- (2) 全国で当月 (t) と前月 ($t-1$) に販売された全機種⁴⁵について、上記(1)の回帰モデルにより、各機種の総販売台数をウエイトとして回帰計算を行い、各月の価格推計式を求める。

$$\begin{aligned} \text{(前月)} \quad \ln \hat{p}_{t-1} &= \hat{\alpha}_t + \sum_k \hat{\gamma}_{t,k} x_k \\ \text{(当月)} \quad \ln \hat{p}_t &= \hat{\alpha}_t + \hat{\beta}_t + \sum_k \hat{\gamma}_{t,k} x_k \end{aligned}$$

(ハット「^」は推計値を表す)

- (3) 上記(2)で求めた価格推計式から、前月を基準とする連環指数を算出する。

$$I_{t,l}^{(L)} = \frac{\hat{p}_t}{\hat{p}_{t-1}} = \frac{\exp\left(\hat{\alpha}_t + \hat{\beta}_t + \sum_k \hat{\gamma}_{t,k} x_k\right)}{\exp\left(\hat{\alpha}_t + \sum_k \hat{\gamma}_{t,k} x_k\right)} = \exp(\hat{\beta}_t)$$

l : パソコン(デスクトップ型)、ノートパソコン、タブレット端末、コンパクトデジタルカメラ、一眼レフデジタルカメラ及びミラーレス一眼カメラ

2 指数の合成

- (1) 上記1(3)で算出した個別の連環指数(「パソコン(ノート型)」については「ノートパソコン」及び「タブレット端末」、「カメラ」については「コンパクトデジタルカメラ」、「一眼レフデジタルカメラ」及び「ミラーレス一眼カメラ」)を販売金額の割合(W)を用いて加重平均する。なお、販売金額の割合は、1年以内の適切な頻度(τ)で更新する。

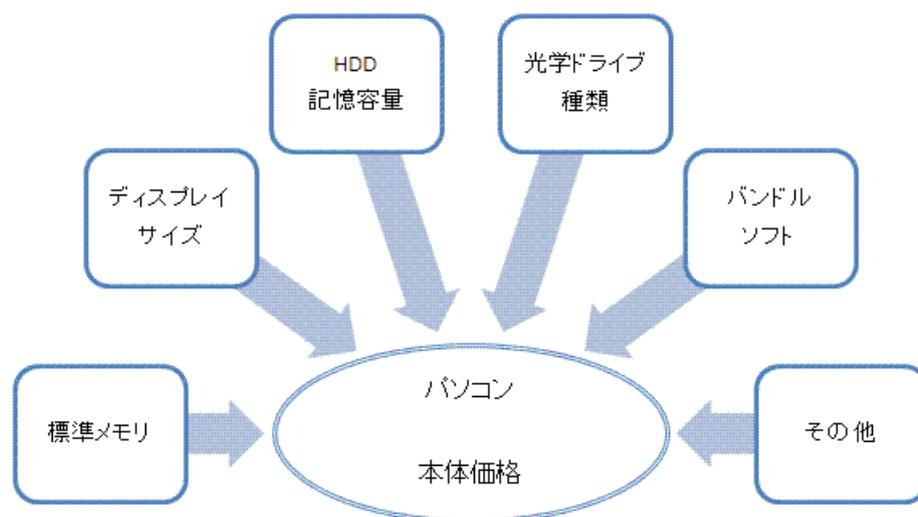
$$I_t^{(L)} = \frac{\sum_l I_{t,l}^{(L)} W_{\tau,l}}{\sum_l W_{\tau,l}}$$

- (2) 上記(1)で算出した連環指数を前月($t-1$)の指数(2015年=100)に乗じて、当月(t)の連鎖指数を算出する。

$$I_t^{(C)} = I_{t-1}^{(C)} \times I_t^{(L)}$$

⁴⁵ 前月まで販売されていた機種及び当月から販売された機種を含む。

<ヘドニック法による品質調整の例（パソコン）>



- ① 多数のパソコン販売データから、特性と価格の相関関係を分析
- ② 例えば「HDD記憶容量が1TB増→パソコン本体価格は5.0%上昇」という関係を推計
- ③ HDD記憶容量が1TB増の新製品が出た場合は、本体価格を5.0%割り引いて比較

付2 モデル品目の計算方法

【対象品目一覧 (74 品目)】

費目	品目符号	品目名	地域	用いる価格	費目	品目符号	品目名	地域	用いる価格	
食料	1924	コーヒー飲料B	全国一律	調査日	交通・通信 (続き)	7105	軽乗用車	全国一律	調査日	
	2163	ドーナツ (外食)	全国一律	調査日		7106	小型乗用車A	全国一律	調査日	
住居	3000	民営家賃	市町村別	調査日		7110	小型乗用車B	全国一律	調査日	
	3016	公営家賃	市町村別	調査日		7113	普通乗用車A	全国一律	調査日	
	3017	都市再生機構・公社家賃	市町村別	調査日		7115	普通乗用車B	全国一律	調査日	
	3030	持家の帰属家賃	市町村別	調査日		7344	レンタカー料金	全国一律	調査日	
	3180	火災・地震保険料	市町村別	調査日		7350	ロードサービス料	全国一律	調査日	
	3500	電気代	市町村別	調査日		7370	自動車保険料 (自賠責)	沖外・沖・沖島	調査日	
光熱水道	3600	都市ガス代	市町村別	調査日		7390	自動車保険料 (任意)	全国一律	調査日	
	3612	プロパンガス	市町村別	調査日		7410	通信料 (固定電話)	市町村別	調査日	
	3810	水道料	市町村別	調査日		7430	通信料 (携帯電話)	全国一律	調査日	
	4610	下水道料	市町村別	調査日		7433	運送料	全国一律	調査日	
	4521	リサイクル料金	全国一律	調査日		7446	携帯電話機	全国一律	調査日	
家具・家事用品	4701	モップレンタル料	全国一律	調査日		教育	8010	中学校授業料 (私立)	市町村別	調査日
保健医療	6090	健康保持用摂取品A	全国一律	調査日			8020	高等学校授業料 (公立)	市町村別	調査日
	6094	健康保持用摂取品B	全国一律	調査日			8030	高等学校授業料 (私立)	市町村別	調査日
	6200	診療代	全国一律	調査日	8040		大学授業料 (国立)	都道府県内一律	調査日	
交通通信	7528	料金 (JR, 在来線)	沖外	調査日	8060		大学授業料 (私立)	都道府県内一律	調査日	
	7530	料金 (JR, 新幹線)	沖外	調査日	8070		短期大学授業料 (私立)	都道府県内一律	調査日	
	7008	普通運賃 (JR 以外)	都道府県内一律	調査日	8080		幼稚園保育料 (公立)	市町村別	調査日	
	7009	通学定期 (JR 以外)	都道府県内一律	調査日	8090		幼稚園保育料 (私立)	市町村別	調査日	
	7010	通勤定期 (JR 以外)	都道府県内一律	調査日	8077		専修学校授業料 (私立)	都道府県内一律	調査日	
	7050	一般路線バス代	市町村別	調査日	教養娯楽		9078	パソコン (デスクトップ型)	全国一律	POS データ
	7057	高速バス代	都道府県内一律	調査日		9079	パソコン (ノート型)	全国一律	POS データ	
	7060	タクシー代	市町村別	調査日		9043	カメラ	全国一律	POS データ	
	7070	航空運賃	全国一律	毎日		9205	新聞代 (全国紙)	全国一律	調査日	
	7363	高速自動車国道料金	全国一律	調査日		9226	月刊誌	全国一律	調査日	
7364	都市高速道路料金	北沖外	調査日	9230		週刊誌	全国一律	調査日		

費目	品目符号	品目名	地域	用いる価格	費目	品目符号	品目名	地域	用いる価格
教養 娯楽 (続き)	9300	宿泊料	全国一律	調査日	諸雑費	9722	バッグB	全国一律	調査日
	9305	外国パック旅行費	全国一律	毎日		9799	たばこ(国産品)	全国一律	調査日
	9330	放送受信料(NHK)	沖外・沖	調査日		9798	たばこ(輸入品)	全国一律	調査日
	9367	放送受信料(NHK・ケーブル以外)	全国一律	調査日		9928	傷害保険料	全国一律	調査日
	9341	映画観覧料	全国一律	調査日		9921	保育所保育料	市町村別	調査日
	9342	演劇観覧料	全国一律	調査日		9914	介護料	市町村別	調査日
	9374	文化施設入場料	都道府県内一律	調査日		9920	振込手数料	全国一律	調査日
	9372	テーマパーク入場料	全国一律	調査日		9931	警備料	全国一律	調査日
	9397	インターネット接続料	都道府県内一律	調査日					
	9403	ウェブコンテンツ利用料	全国一律	調査日					

沖外 : 沖縄県以外で一律

北沖外 : 北海道及び沖縄県以外で一律

沖外・沖 : 沖縄県以外、沖縄県内それぞれで一律

沖外・沖・沖島 : 沖縄県以外、沖縄県(離島を除く)、沖縄県離島それぞれで一律

注) モデル品目において、新たな料金制度や価格体系が出現及び普及した場合は、それらの実態を指数により的確に反映できるよう、随時、各々の品目において適切な時期にモデル式の見直しを行うこととしている。見直し後のモデル式については、総務省統計局ホームページ上に掲載する。

1924		コーヒー飲料B
品目	銘柄	
コーヒー飲料B	コンビニエンスストアにおけるコーヒー（アイスコーヒーを除く）、セルフサービス式、店頭で抽出するもの	
	コンビニエンス業者別	
価格選定 (1) 代表的なコンビニエンス業者を複数選定する。 (2) 選定した業者全てにおいて通年販売される商品のうち、販売数量の多い代表的な商品を選定する。		
指数算出方法 ① コンビニエンス業者(a)別の販売数量(q)を用いて加重平均し、平均価格を算出する。 なお、販売数量は原則として毎年12月に更新する。 $P_{(Y,M),y} = \frac{\sum_a P_{(Y,M),a} q_{y,a}}{\sum_a q_{y,a}}$ <div style="border: 1px dashed black; padding: 5px; width: fit-content; margin-left: auto; margin-right: auto;"> Y : 当年 M : 当月 y : ウェイト参照年 a : コンビニエンス業者 </div> ② 前年12月を100とする連環指数を算出する。 $I_{Y,M}^{(L)} = \frac{P_{(Y,M),y}}{P_{(Y-1,12月),y}} \times 100$ ③ 前年12月の指数に当年当月の連環指数を乗じて、品目別価格指数を算出する。 $I_{Y,M} = I_{Y-1,12月} \times \frac{I_{Y,M}^{(L)}}{100}$		
価格指数の適用 全国一律		

2163		ドーナツ（外食）
品目	銘柄	
ドーナツ（外食）	飲食のできる店におけるドーナツ	
	商品別	
価格選定 (1) 主にドーナツを販売している外食店について、売上高の大きい代表的な企業を選定する。 (2) 選定した企業において通年販売される商品のうち、販売数量の多い代表的な商品を複数選定する。		
指数算出方法 ① 商品(a)別の販売数量(q)を用いて加重平均し、平均価格を算出する。 なお、販売数量は原則として毎年12月に更新する。 $P_{(Y,M),y} = \frac{\sum_a P_{(Y,M),a} q_{y,a}}{\sum_a q_{y,a}}$ <div style="border: 1px dashed black; padding: 5px; width: fit-content; margin-left: auto; margin-right: auto;"> Y : 当年 M : 当月 y : ウェイト参照年 a : 商品 </div> ② 前年12月を100とする連環指数を算出する。 $I_{Y,M}^{(L)} = \frac{P_{(Y,M),y}}{P_{(Y-1,12月),y}} \times 100$ ③ 前年12月の指数に当年当月の連環指数を乗じて、品目別価格指数を算出する。 $I_{Y,M} = I_{Y-1,12月} \times \frac{I_{Y,M}^{(L)}}{100}$		
価格指数の適用 全国一律		

3000 民営家賃		
品目	銘柄	単位
民営家賃	民営借家の家賃	1か月
	延面積区分別、構造別	
<p>価格選定</p> <p>(1) 調査世帯(各調査市町村内に設けた家賃調査地区に居住する全ての民営借家世帯)の家賃を選定する。</p> <p>(2) 調査価格を、延面積及び構造により、以下の4区分に分類する。</p> <p>木造小住宅 … 延面積 30 m²未満 かつ 木造</p> <p>木造中住宅 … 延面積 30 m²以上 かつ 木造</p> <p>非木造小住宅 … 延面積 30 m²未満 かつ 非木造</p> <p>非木造中住宅 … 延面積 30 m²以上 かつ 非木造</p> <p>(3) 小売物価統計調査の家賃調査は、調査市町村別に家賃調査地区が3群に分けられ、毎月1群ずつ各群の民営借家世帯を調査するため、当月調査対象でない民営借家世帯は、直近の調査価格を用いる。</p> <p>(4) 転出により当月空き家となった民営借家世帯は、次の入居があるまでの間は、直近の調査した家賃と延面積を当月分として代入する。</p>		
<p>指数算出方法</p> <p>① 世帯(b)別の家賃及び延面積(A)を用いて、区分(a)別の平均価格(3.3 m²当たり)を算出する。</p> $P_{t,a} = \frac{\sum_b P_{t,a,b}}{\sum_b A_{t,a,b}} \times 3.3 = \frac{\sum_{b_1 \in \text{当月調査群}} P_{t,a,b_1} + \sum_{b_2 \in \text{前月調査群}} P_{t,a,b_2} + \sum_{b_3 \in \text{前々月調査群}} P_{t,a,b_3}}{\sum_{b_1 \in \text{当月調査群}} A_{t,a,b_1} + \sum_{b_2 \in \text{前月調査群}} A_{t,a,b_2} + \sum_{b_3 \in \text{前々月調査群}} A_{t,a,b_3}} \times 3.3$ <p>② 基準時価格で除して、区分別の指数を算出する。</p> $I_{t,a} = \frac{P_{t,a}}{P_{0,a}} \times 100$ <div style="border: 1px dashed black; padding: 5px; width: fit-content; margin-left: auto;"> <p>t : 比較時、0 : 基準時 a : 区分 b : 世帯</p> </div> <p>③ 区分別の構成比(w)を用いて加重平均し、調査市町村別の品目別価格指数を算出する。</p> $I_t = \frac{\sum_a I_{t,a} w_{0,a}}{\sum_a w_{0,a}}$		
<p>価格指数の適用</p> <p>調査市町村別</p>		

3016 公営家賃		
品目	銘柄	単位
公営家賃	都道府県営住宅家賃	1か月
	市町村営住宅家賃	
<p>価格選定</p> <p>(1) 調査市町村内において、上記の各銘柄に該当する全ての家賃を選定する。</p>		
<p>指数算出方法</p> <p>① 銘柄(a)別の家賃総額(p)及び総延面積(A)を用いて、平均価格(3.3 m²当たり)を算出する。</p> $P_t = \frac{\sum_a P_{t,a}}{\sum_a A_{t,a}} \times 3.3$ <div style="border: 1px dashed black; padding: 5px; width: fit-content; margin-left: auto;"> <p>t : 比較時、0 : 基準時 a : 銘柄(都道府県営、市町村営)</p> </div> <p>② 基準時価格で除して、調査市町村別の品目別価格指数を算出する。</p> $I_t = \frac{P_t}{P_0} \times 100$		
<p>価格指数の適用</p> <p>調査市町村別</p>		

3017 都市再生機構・公社家賃		
品目	銘柄	単位
都市再生機構・ 公社家賃	都市再生機構住宅家賃	1か月
	都道府県住宅供給公社住宅家賃	
	市住宅供給公社、一般社団法人又は一般財団法人が管理している住宅家賃	
価格選定 (1) 調査市町村内において、上記の各銘柄に該当する全ての家賃を選定する。		
指数算出方法 ① 銘柄(a)別の家賃総額(p)及び総延面積(A)を用いて、平均価格(3.3㎡当たり)を算出する。 $P_t = \frac{\sum_a P_{t,a}}{\sum_a A_{t,a}} \times 3.3$ <div style="border: 1px dashed black; padding: 5px; display: inline-block;"> t : 比較時、0 : 基準時 a : 銘柄(都市再生機構、都道府県公社、市公社等) </div> ② 基準時価格で除して、調査市町村別の品目別価格指数を算出する。 $I_t = \frac{P_t}{P_0} \times 100$		
価格指数の適用 調査市町村別		

3030 持家の帰属家賃		
品目	銘柄	単位
持家の帰属家賃		1か月
価格選定 (1) 「3000 民営家賃」と同じ家賃データを用いる。		
指数算出方法 ① 「3000 民営家賃」において算出した区分別の平均価格を、対応する持家の帰属家賃における区分(a)にそれぞれ代入する。 ② 基準時価格で除して、区分別の指数を算出する。 $I_{t,a} = \frac{P_{t,a}}{P_{0,a}} \times 100$ <div style="border: 1px dashed black; padding: 5px; display: inline-block;"> t : 比較時、0 : 基準時 a : 区分 </div> ③ 区分別の構成比(w)を用いて加重平均し、調査市町村別の品目別価格指数を算出する。 $I_t = \frac{\sum_a I_{t,a} w_{0,a}}{\sum_a w_{0,a}}$		
価格指数の適用 調査市町村別		

品目	銘柄	単位
火災・地震 保険料	火災保険、住宅物件、契約期間1か年、保険金額1千円に対する保険料率	1件
	保険会社別、構造条件別	
	地震保険、住宅物件、契約期間1か年、保険金額100万円に対する保険料、 建築年割引	
	構造条件別	

価格選定

- (1) 保険会社は、火災保険では代表的な会社を複数、地震保険では代表的な会社を1社選定する。
(2) 構造条件は、火災保険には3区分（耐火構造、非耐火構造、マンション構造）、地震保険には2区分（イ構造、ロ構造）あり、このうち全てを選定する。

指数算出方法

- ① 火災保険は構造条件(a)別、保険会社(b)別に、地震保険は構造条件(a)別に、前年12月を100とする連環指数を算出する。

<火災保険料>

<地震保険料>

$$I'_{(Y,M),a,b,火災}^{(L)} = \frac{P_{(Y,M),a,b,火災}}{P_{(Y-1,12月),a,b,火災}} \times 100$$

$$I'_{(Y,M),a,地震}^{(L)} = \frac{P_{(Y,M),a,地震}}{P_{(Y-1,12月),a,地震}} \times 100$$

- ② 火災保険は構造条件別、保険会社別の保険料収入割合(w)、地震保険は構造条件別の保険料収入割合を用いて加重平均し、それぞれの連環指数を算出する。

<火災保険料>

<地震保険料>

$$I'_{(Y,M),火災}^{(L)} = \frac{\sum_{a,b} I'_{(Y,M),a,b,火災}^{(L)} w_{0,a,b,火災}}{\sum_{a,b} w_{0,a,b,火災}}$$

$$I'_{(Y,M),地震}^{(L)} = \frac{\sum_a I'_{(Y,M),a,地震}^{(L)} w_{0,a,地震}}{\sum_a w_{0,a,地震}}$$

- ③ 火災保険・地震保険別の保険料収入割合(w')を用いて加重平均し、連環指数を算出する。なお、都道府県別の地震保険付帯率(B)を反映させる（原則として毎年12月に更新）。

$$I'_{(Y,M)}^{(L)} = \frac{I'_{(Y,M),火災}^{(L)} w'_{0,火災} + I'_{(Y,M),地震}^{(L)} w'_{y,地震,県}}{w'_{0,火災} + w'_{y,地震,県}}$$

Y : 当年、M : 当月
y : ウェイト参照年
0 : 基準時
a : 構造条件
b : 保険会社
A : 保険契約件数
B : 地震保険付帯率

$$\text{ただし、} \begin{cases} w'_{0,火災} = \frac{w_{0,火災}}{A_{0,火災}} \\ w'_{y,地震,県} = \frac{w_{0,地震}}{A_{0,地震}} \times B_{y,県} \end{cases}$$

- ④ 前年12月の指数に当年当月の連環指数を乗じて、暫定指数を算出する。

$$I'_{(Y,M)} = I'_{(Y-1,12月)} \times \frac{I'_{(Y,M)}^{(L)}}{100}$$

- ⑤ 生鮮食品を除く総合指数を用いて、物価変動を考慮した調整後指数を算出する。

$$I_{(Y,M)} = I'_{(Y,M)} \times \frac{\text{比較時の生鮮食品を除く総合(全国)年平均指数*}}{\text{基準時の生鮮食品を除く総合(全国)年平均指数}}$$

* : 作成時に入手可能な月（前々月）から過去1年間の平均値を採用

<物件の価格変動調整の考え方>

消費者物価指数では、火災保険及び地震保険を物件の再購入を保証するサービスとして捉えている。保険料率が同じでも再購入されるべき対象である物件の価格変動に伴って支払うべき保険料も変化するため、その変動分も消費者物価指数に反映されなければならない。その物件の価格変動分を加味するため、生鮮食品を除く総合指数（全国）を用いて火災・地震保険料の指数の実質化を行っている。

価格指数の適用

調査市町村別

3500 電気代		
品 目	銘 柄	単 位
電気代	従量電灯、アンペア制又は最低料金制、基本料金又は最低料金・電力量料金・燃料費調整単価・再生可能エネルギー発電促進賦課金単価・口座振替割引	1 か月
	使用電力量パターン別	
<p>価格選定</p> <p>(1) 調査市町村別に電気を供給している代表的な電力会社を1社選定する。</p> <p>(2) 選定した電力会社（全部で10社）が採用している料金体系を用いて算定する。 北海道、東北、東京、北陸、中部、九州電力の6社……………アンペア制 関西、中国、四国、沖縄電力の4社……………最低料金制</p> <p>(3) 1か月当たりの使用電力量について5パターン設定する。 使用電力量パターン：160 kWh (20A)、250 kWh (30A)、330 kWh (40A)、440 kWh (50A)、720 kWh (60A) (カッコ内は、アンペア制における契約アンペア数を表す。)</p>		
<p>指数算出方法</p> <p>① 使用電力量パターン(a)別の価格を算出する。</p> <div style="border: 1px dashed black; padding: 5px; display: inline-block;"> t : 比較時、0 : 基準時 a : 使用電力量パターン </div> <p>ア アンペア制の場合</p> $P_{t,a} = \text{基本料金} + (\text{1 kWh 当たりの料金} + \text{燃料費調整単価}) \times \text{1 か月の使用量} \\ + \text{再生可能エネルギー発電促進賦課金単価} \times \text{1 か月の使用量} \\ - \text{口座振替割引}$ <p>イ 最低料金制の場合</p> $P_{t,a} = \text{最低料金} + (\text{1 kWh 当たりの超過料金単価} \times (\text{1 か月の使用量} - \text{最低料金量})) \\ + \text{燃料費調整最低料金} + (\text{燃料費調整単価} \times (\text{1 か月の使用量} - \text{最低料金量})) \\ + \text{再生可能エネルギー発電促進賦課金最低料金} \\ + (\text{再生可能エネルギー発電促進賦課金単価} \times (\text{1 か月の使用量} - \text{最低料金量})) \\ - \text{口座振替割引}$ <p>② 使用電力量パターン別の世帯割合(q)を用いて加重平均し、調査市町村別の平均価格を算出する。</p> $P_t = \frac{\sum_a P_{t,a} q_{0,a}}{\sum_a q_{0,a}}$ <p>③ 基準時価格で除して、調査市町村別の品目別価格指数を算出する。</p> $I_t = \frac{P_t}{P_0} \times 100$		
<p>価格指数の適用</p> <p>調査市町村別</p>		

3600		都市ガス代	
品目	銘柄	単位	
都市ガス代	一般家庭用、基本料金・従量料金・燃料費調整単価	1か月	
	使用熱量パターン別		
価格選定 (1) 調査市町村別に都市ガスを供給している代表的なガス会社を1社選定する。 (2) 1か月当たりの使用熱量について5パターン設定する。 使用熱量パターン：400 MJ、900 MJ、1400 MJ、2100 MJ、3900MJ			
指数算出方法 ① 調査市町村別に、1か月当たり使用熱量パターン(a)別の価格を算出する。 $P_{t,a} = p_{t,a}^{\text{基本}} + (p_{t,a}^{\text{従量}} + p_t^{\text{調整単価}}) \times A_a$ ② 使用熱量パターン別の世帯割合(q)を用いて加重平均し、調査市町村別の平均価格を算出する。 $P_t = \frac{\sum_a P_{t,a} q_{0,a}}{\sum_a q_{0,a}}$ <div style="border: 1px dashed black; padding: 5px; width: fit-content; margin-left: auto; margin-right: auto;"> t : 比較時、0 : 基準時 a : 使用熱量パターン A : パターン別使用熱量 </div> ③ 基準時価格で除して、調査市町村別の品目別価格指数を算出する。 $I_t = \frac{P_t}{P_0} \times 100$			
価格指数の適用 調査市町村別			

3612		プロパンガス	
品目	銘柄	単位	
プロパンガス	一般家庭用、二部料金制、基本料金・従量料金	1か月	
	事業者別		
価格選定 (1) 調査市町村別に代表的な事業者を所定数選定する。 (2) 1か月当たりの使用量は10 m ³ とする。			
指数算出方法 ① 事業者(a)別に、1か月当たりの価格を算出する。 $P_{t,a} = p_{t,a}^{\text{基本}} + p_{t,a}^{\text{従量}}$ <div style="border: 1px dashed black; padding: 5px; width: fit-content; margin-left: auto; margin-right: auto;"> t : 比較時、0 : 基準時 a : 事業者 </div> ② 事業者数(n)で単純平均し、調査市町村別の平均価格を算出する。 $P_t = \frac{\sum_a P_{t,a}}{n}$ ③ 基準時価格で除して、調査市町村別の品目別価格指数を算出する。 $I_t = \frac{P_t}{P_0} \times 100$			
価格指数の適用 調査市町村別			

3810		水道料	
品目	銘柄	単位	
水道料	一般家庭用、計量制、専用栓、基本料金・超過料金・量水器使用料金	1か月	
	使用水量パターン別		
価格選定 (1) 1か月当たりの使用水量について3パターン設定する。 使用水量パターン：20 m ³ 、30 m ³ 、50 m ³			
指数算出方法 ① 調査市町村別に、1か月当たり使用水量パターン(a)別の価格を算出する。 $p_{t,a} = p_{t,a}^{\text{基本}} + p_{t,a}^{\text{超過}} \times A_a + p_{t,a}^{\text{量水}}$ ② 使用水量パターン別の世帯割合(q)を用いて加重平均し、調査市町村別の平均価格を算出する。 $P_t = \frac{\sum_a p_{t,a} q_{0,a}}{\sum_a q_{0,a}}$ <div style="border: 1px dashed black; padding: 5px; width: fit-content; margin-left: auto; margin-right: auto;"> t : 比較時、0 : 基準時 a : 使用水量パターン A : パターン別使用水量 </div> ③ 基準時価格で除して、調査市町村別の品目別価格指数を算出する。 $I_t = \frac{P_t}{P_0} \times 100$			
価格指数の適用 調査市町村別			

4610		下水道料	
品目	銘柄	単位	
下水道料	一般家庭用、計量制、水道汚水、基本料金・超過料金	1か月	
	使用排出量パターン別		
価格選定 (1) 従量制の場合、1か月当たりの使用排出量について3パターン設定する。 使用排出量パターン：20 m ³ 、30 m ³ 、50 m ³ (2) 人頭制の場合、世帯人員数を調査市町村における平均世帯人員とする。			
指数算出方法 ① 従量制の場合 ア 調査市町村別に、1か月当たり使用排出量パターン(a)別の価格を算出する。 $p_{t,a} = p_{t,a}^{\text{基本}} + p_{t,a}^{\text{超過}} \times A_a$ イ 使用排出量パターン別の世帯割合(q)を用いて加重平均し、調査市町村別の平均価格を算出する。 $P_t = \frac{\sum_a p_{t,a} q_{0,a}}{\sum_a q_{0,a}}$ <div style="border: 1px dashed black; padding: 5px; width: fit-content; margin-left: auto; margin-right: auto;"> t : 比較時、0 : 基準時 a : 使用水量パターン A : パターン別使用水量 </div> ② 人頭制の場合 ア 平均世帯人員(N)当たりの料金を換算し、調査市町村別の平均価格を算出する。 $P_t = (p_t^{1人} \times N) + p_t^{\text{基本}}$ ③ 基準時価格で除して、調査市町村別の品目別価格指数を算出する。 $I_t = \frac{P_t}{P_0} \times 100$			
価格指数の適用 調査市町村別			

4521 リサイクル料金		
品目	銘柄	単位
リサイクル料金	家電リサイクル法に基づく家電製品のリサイクル料金	1回
	製品別	
価格選定 (1) 「特定家庭用機器再商品化法（家電リサイクル法）」で定められた廃家電4製品（冷蔵庫・冷凍庫、洗濯機・衣類乾燥機、エアコン、テレビ）を選定する。 (2) 製品ごとに代表的なりサイクル業者を選定する。		
指数算出方法 ① 製品(a)別の引取台数(q)を用いて、品目別価格指数を算出する。 $I_t = \frac{\sum_a p_{t,a} q_{0,a}}{\sum_a p_{0,a} q_{0,a}} \times 100$ <div style="border: 1px dashed black; padding: 5px; display: inline-block; margin-left: 200px;"> t : 比較時、0 : 基準時 a : 製品 </div>		
価格指数の適用 全国一律		

4701 モップレンタル料		
品目	銘柄	単位
モップレンタル料	フロアタイプ、4週間	1本
	貸出サービス別	
価格選定 (1) 代表的な家庭向け清掃・衛生用品貸出サービス業者を選定する。 (2) 選定した業者において販売される貸出サービスのうち、販売数量の多い代表的なサービスを複数選定する。		
指数算出方法 ① 貸出サービス(a)別の販売数量(q)を用いて、品目別価格指数を算出する。 $I_t = \frac{\sum_a p_{t,a} q_{0,a}}{\sum_a p_{0,a} q_{0,a}} \times 100$ <div style="border: 1px dashed black; padding: 5px; display: inline-block; margin-left: 200px;"> t : 比較時、0 : 基準時 a : 貸出サービス </div>		
価格指数の適用 全国一律		

6090、6094		健康保持用摂取品	
品 目	銘 柄	単 位	
6090 健康保持用摂取品 A	栄養機能食品、マルチビタミン、粒状、通信販売によるもの	1 袋	
	販売会社別		
6094 健康保持用摂取品 B	青汁、粉末、通信販売によるもの		
	販売会社別		
<p>価格選定</p> <p>(1) インターネットを用いて通信販売を行っている代表的な販売会社を複数選定する。</p> <p>(2) 販売会社ごとに代表的な商品を選定する。</p>			
<p>指数算出方法</p> <p>① 販売会社(a)別に前年12月を100とする連環指数を算出する。</p> $I_{(Y,M),a}^{(L)} = \frac{P_{(Y,M),a}}{P_{(Y-1,12月),a}} \times 100$ <div style="border: 1px dashed black; padding: 5px; display: inline-block; margin-left: 200px;"> <p>Y : 当年 M : 当月 a : 販売会社</p> </div> <p>② 販売会社別の商品売上高割合(s)を用いて加重幾何平均し、連環指数を算出する。 なお、商品売上高割合は原則として毎年12月に更新する。</p> $I_{Y,M}^{(L)} = \prod_a \left(I_{(Y,M),a}^{(L)} \right)^{s_a} \quad \left(\sum_a s_a = 1 \right)$ <p>③ 前年12月の指数に当年当月の連環指数を乗じて、品目別価格指数を算出する。</p> $I_{Y,M} = I_{Y-1,12月} \times \frac{I_{Y,M}^{(L)}}{100}$			
<p>価格指数の適用</p> <p>全国一律</p>			

6200		診療代
品目	銘柄	
診療代	選定した診療行為	
	年齢区分別、診療種類区分別、病院・診療所の区分別	
単位		
1回		
<p>価格選定</p> <p>(1) 年齢区分（小児（義務教育就学前）、一般（義務教育就学後～70歳未満）、高齢者（70～74歳）、後期高齢者（75歳以上）別、診療種類区分（入院、入院外、歯科）別、病院・診療所の区分別に、代表的な診療行為を選定する。</p> <p>(2) 受診者負担分価格を選定する。なお、70歳代前半の被保険者等に係る一部負担金等の軽減特例措置の見直しによる受診者負担分価格の変動は、毎年4月に反映させる（2018年4月まで）。</p>		
<p>指数算出方法</p> <p>① 年齢区分(a)が高齢者(70～74歳)の場合（2018年4月まで）</p> <p>ア 年齢(d)別の人口(q)を用いて加重平均する。人口は毎年4月に更新する。</p> $P'_{(Y,M),y,a,b,c} = \frac{\sum_d P_{(Y,M),a,b,c,d} q_{y,a,b,c,d}}{\sum_d q_{y,a,b,c,d}}$ <p>イ 3月の平均価格に、①で求めた価格の比を乗じて、4月以降の年齢区分(a)別、診療種類区分(b)別、病院・診療所の区分(c)別の平均価格を算出する。</p> $P_{(Y,M),a,b,c} = P_{(Y,3月),a,b,c} \times \frac{P'_{(Y,4月),y,a,b,c}}{P'_{(Y,3月),y,a,b,c}}$ <p>② 診療種類区分別、病院・診療所の区分別の診療行為実施回数(q)を用いて加重平均し、年齢区分別の平均価格を算出する。なお、診療行為実施回数は、制度改正時に入手できる最新のものをを用いる。</p> $P_{(Y,M),y,a} = \frac{\sum_{b,c} P_{(Y,M),a,b,c} q_{y,a,b,c}}{\sum_{b,c} q_{y,a,b,c}}$ <p>③ 前月（制度改正前）を100とする年齢区分別の連環指数を算出する。</p> $I_{(Y,M),a}^{(L)} = \frac{P_{(Y,M),y,a}}{P_{(Y,M-1),y,a}} \times 100$ <p>④ 年齢区分別の受診者支払金額割合(w)を用いて加重平均し、診療行為分の連環指数を算出する。なお、診療報酬割合は制度改正時に入手できる最新のものをを用いる。</p> $I_{(Y,M),診}^{(L)} = \frac{\sum_a I_{(Y,M),a}^{(L)} w_{y,a}}{\sum_a w_{y,a}}$ <p>⑤ 薬価基準改定率(R)を用いて、薬価分の指数を算出する。</p> $I_{(Y,M),薬} = \left(1 + \frac{R(\%)}{100}\right) \times 100$ <p>⑥ 診療行為分及び薬価分の診療報酬割合(w)を用いて加重平均し、連環指数を算出する。なお、診療報酬割合は、制度改正時に入手できる最新のものをを用いる。</p> $I_{Y,M}^{(L)} = \frac{I_{(Y,M),診}^{(L)} w_{y,診} + I_{(Y,M),薬} w_{y,薬}}{w_{y,診} + w_{y,薬}}$ <p>⑦ 前月（制度改正前）の指数に当年当月の連環指数を乗じて、品目別価格指数を算出する。</p> $I_{Y,M} = I_{Y,M-1} \times \frac{I_{Y,M}^{(L)}}{100}$		
<p>価格指数の適用</p> <p>全国一律</p>		

Y : 当年
M : 当月
y : ウェイト参照年
a : 年齢区分
b : 診療種類区分
c : 病院・診療所の区分
d : 年齢

7528		料金（JR，在来線）	
品目	銘柄	単位	
料金 (JR，在来線)	旅客鉄道（JR）、在来線、大人、指定席特別急行料金（～200km）	1回	
	鉄道会社別、料金区分別、シーズン別		
<p>価格選定</p> <p>(1) 鉄道会社（JR各社）別の特急料金を選定する。</p> <p>(2) 料金区分については、鉄道会社別に以下の区分を選定する。 JR北海道、JR東海、JR四国…………… A特急料金 JR九州…………… B特急料金 JR東日本、JR西日本…………… A、B両方の特急料金</p> <p>(3) シーズン（閑散期、通常期、繁忙期）別の料金を選定する。</p>			
<p>指数算出方法</p> <p>① シーズン(c)別の日数(A)を用いて加重平均し、料金区分(b)別の平均価格を算出する。 なお、シーズン別日数は原則として基準年の日数を利用する。</p> $P_{t,a,b} = \frac{\sum_c P_{(Y,M),a,b,c} A_{(0,M),a,b,c}}{\sum_c A_{(0,M),a,b,c}}$ <p>② 料金区分数(n)で単純平均し、鉄道会社(a)別の平均価格を算出する。</p> $P_{t,a} = \frac{\sum_b P_{t,a,b}}{n}$ <div style="border: 1px dashed black; padding: 5px; width: fit-content; margin-left: auto; margin-right: auto;"> <p>t : 比較時 (Y: 年、M: 月) 0 : 基準時 a : 鉄道会社 b : 料金区分 c : シーズン</p> </div> <p>③ 基準時価格で除して、鉄道会社別の指数を算出する。</p> $I_{t,a} = \frac{P_{t,a}}{P_{0,a}} \times 100$ <p>④ 鉄道会社別の運輸収入割合(w)を用いて加重平均し、品目別価格指数を算出する。</p> $I_t = \frac{\sum_a I_{t,a} w_{0,a}}{\sum_a w_{0,a}}$			
<p>価格指数の適用</p> <p>全国一律。ただし、沖縄県には適用しない。</p>			

7530 料金（JR，新幹線）		単位
品目	銘柄	
料金 (JR，新幹線)	旅客鉄道（JR）、新幹線、大人、指定席特別急行料金	1回
	鉄道会社別、新幹線路線別、シーズン別	
<p>価格選定</p> <p>(1) 鉄道会社（JR各社）が運営する新幹線において、以下の路線を選定する。 JR東日本……………東北、秋田、山形、上越、北陸新幹線 JR東海……………東海道新幹線 JR西日本……………山陽新幹線 JR九州……………九州新幹線</p> <p>(2) 路線別に代表的な区間を選定する。</p> <p>(3) 選定した区間に複数種類の列車が通っている場合は、代表的な列車を選定する。</p> <p>(4) シーズン（閑散期、通常期、繁忙期）別の料金を選定する。</p>		
<p>指数算出方法</p> <p>① シーズン(c)別の日数(A)を用いて加重平均し、新幹線路線(b)別の平均価格を算出する。 なお、シーズン別日数は原則として基準年の日数を利用する。</p> $P_{t,a,b} = \frac{\sum_c P_{(Y,M),a,b,c} A_{(0,M),a,b,c}}{\sum_c A_{(0,M),a,b,c}}$ <div style="border: 1px dashed black; padding: 5px; width: fit-content; margin-left: auto; margin-right: auto;"> <p>t : 比較時 (Y: 年、M: 月) 0 : 基準時 a : 鉄道会社 b : 新幹線路線 c : シーズン</p> </div> <p>② 基準時価格で除して、新幹線路線別の指数を算出する。</p> $I_{t,a,b} = \frac{P_{t,a,b}}{P_{0,a,b}} \times 100$ <p>③ 鉄道会社(a)別、新幹線路線別の1日当たりの運行本数割合(w)を用いて加重平均し、鉄道会社別の指数を算出する。</p> $I_{t,a} = \frac{\sum_b I_{t,a,b} w_{0,a,b}}{\sum_b w_{0,a,b}}$ <p>④ 鉄道会社別の運輸収入割合(w)を用いて加重平均し、品目別価格指数を算出する。</p> $I_t = \frac{\sum_a I_{t,a} w_{0,a}}{\sum_a w_{0,a}}$		
<p>価格指数の適用</p> <p>全国一律。ただし、沖縄県には適用しない。</p>		

7008～7010 普通運賃（JR以外）、通学定期（JR以外）、通勤定期（JR以外）		
品目	銘柄	単位
7008 普通運賃（JR以外）	旅客鉄道（JR以外）、大人、片道、普通旅客運賃	1回
	鉄道会社別、区間別	
7009 通学定期（JR以外）	旅客鉄道（JR以外）、通学定期旅客運賃（大学生用）	6か月
	鉄道会社別、区間別	
7010 通勤定期（JR以外）	旅客鉄道（JR以外）、大人、通勤定期旅客運賃	
	鉄道会社別、区間別	
価格選定 (1) 都道府県別に代表的な鉄道会社を1つ又は複数選定する。 (2) 選定した鉄道会社に複数の路線がある場合は、代表的な路線を選定する。 (3) 2区間（初乗り、指定距離）における運賃を選定する。指定距離は、JR以外における1人当たりの平均的な輸送キロを採用する。 (4) 普通運賃で、ICカード運賃と現金運賃とで運賃が異なる場合は、安い方の運賃を採用する。		
指数算出方法 ① 基準時価格で除して、区間(b)別の指数を算出する。 <div style="float: right; border: 1px dashed black; padding: 5px; margin-left: 20px;"> t : 比較時、0 : 基準時 a : 鉄道会社 b : 区間（初乗り、指定距離） </div> $I_{t,a,b} = \frac{P_{t,a,b}}{P_{0,a,b}} \times 100$		
② 初乗りと指定距離とで単純平均し、鉄道会社(a)別の指数を算出する。 $I_{t,a} = \frac{I_{t,a}^{\text{初}} + I_{t,a}^{\text{指}}}{2}$		
③ 複数の鉄道会社を選定した場合は、運輸収入割合(w)を用いて加重平均し、都道府県別の品目別価格指数を算出する。 $I_t = \frac{\sum_a I_{t,a} w_{0,a}}{\sum_a w_{0,a}}$		
価格指数の適用 都道府県内一律。ただし、徳島県、大分県及び宮崎県は指数なし。		

7050		一般路線バス代
品目	銘柄	単位
一般路線バス代	一般乗合旅客自動車、一般バス、大人 バス会社別、区間別	1回
<p>価格選定</p> <p>(1) 調査市町村内を運行する代表的なバス会社を所定数選定する。 東京都区部…………… 3社 仙台市、横浜市、川崎市、京都市、大阪市、神戸市、広島市、北九州市…………… 2社 その他の調査市…………… 1社</p> <p>(2) 選定したバス会社に複数の路線がある場合は、代表的な路線を選定する。</p> <p>(3) 2区間（初乗り、指定距離）における運賃を選定する。指定距離は、乗合バスにおける1人当たりの平均的な輸送キロを採用する。</p> <p>(4) ICカード運賃と現金運賃とで運賃が異なる場合は、安い方の運賃を採用する。</p>		
<p>指数算出方法</p> <p>① 基準時価格で除して、区間(b)別の指数を算出する。</p> $I_{t,a,b} = \frac{P_{t,a,b}}{P_{0,a,b}} \times 100$ <div style="border: 1px dashed black; padding: 5px; width: fit-content; margin-left: auto;"> <p>t : 比較時、0 : 基準時 a : バス会社 b : 区間（初乗り、指定距離）</p> </div> <p>② 初乗りと指定距離とで単純平均し、バス会社(a)別の指数を算出する。</p> $I_{t,a} = \frac{I_{t,a}^{\text{初}} + I_{t,a}^{\text{指}}}{2}$ <p>③ 複数のバス会社を選定した場合は、乗車人員数割合(w)を用いて加重平均し、調査市町村別の平均価格を算出する。</p> $I_t = \frac{\sum_a I_{t,a} w_{0,a}}{\sum_a w_{0,a}}$		
<p>価格指数の適用</p> <p>調査市町村別</p>		

7057		高速バス代
品目	銘柄	単位
高速バス代	一般乗合旅客自動車、高速バス、始発から終着（120km～170km）、高速道路利用、昼行便、大人 路線別	1回
<p>価格選定</p> <p>(1) 都道府県ごとに1日当たりの便数が多い代表的な高速バス路線を所定数選定する。 東京都…………… 3路線 宮城県、神奈川県、愛知県、京都府、大阪府、兵庫県、広島県…………… 2路線 その他の道県…………… 1路線</p> <p>(2) ICカード運賃と現金運賃とで運賃が異なる場合は、安い方の運賃を採用する。</p>		
<p>指数算出方法</p> <p>① 路線別の1日当たりの便数(q)を用いて、都道府県別の品目別価格指数を算出する。</p> $I_t = \frac{\sum_a P_{t,a} q_{0,a}}{\sum_a P_{0,a} q_{0,a}} \times 100$ <div style="border: 1px dashed black; padding: 5px; width: fit-content; margin-left: auto;"> <p>t : 比較時、0 : 基準時 a : 路線</p> </div>		
<p>価格指数の適用</p> <p>都道府県内一律</p>		

7060		タクシー代
品目	銘柄	単位
タクシー代	距離制運賃、距離制運賃に適用される距離	1回
	運賃種類別、乗車時間帯別、タクシー会社別	
<p>価格選定</p> <p>(1) 運賃の種類については、初乗運賃及び加算運賃並びにそれぞれに適用する距離の初乗距離及び加算距離を選定する。</p> <p>(2) 車種については、小型車、中型車（又は普通車）のいずれかを選定する。</p> <p>(3) 乗車時間帯（通常、深夜早朝割増）別の運賃を選定する。</p> <p>(4) 調査市町村内に所在する法人タクシー会社のうち、調査市町村ごとに保有台数の多い代表的な会社を所定数選定する。</p> <p>東京都区部…………… 10社 大阪市…………… 7社 県庁所在市である政令指定都市及び那覇市…………… 5社 その他の県庁所在市…………… 3社 その他の市町村…………… 1社</p>		
<p>指数算出方法</p> <p>① 距離制運賃(p)をそれぞれ適用する距離(l)で除して、1メートル当たりの運賃(p)を算出する。</p> $p_{t,a,b,c} = \frac{p'_{t,a,b,c}}{l_{t,a,b,c}}$ <p>② タクシー会社(c)別の保有台数(q)を用いて加重平均し、運賃種類(b)別、乗車時間帯(a)別の平均価格を算出する。</p> $p_{t,a,b} = \frac{\sum_c p_{t,a,b,c} q_{0,c}}{\sum_c q_{0,c}}$ <p>③ 運賃種類別、乗車時間帯別の利用割合(q)を用いて、調査市町村別の品目別価格指数を算出する。</p> $I_t = \frac{\sum_{a,b} p_{t,a,b} q_{0,a,b}}{\sum_{a,b} p_{0,a,b} q_{0,a,b}} \times 100$ <div style="border: 1px dashed black; padding: 5px; width: fit-content; margin-left: auto;"> <p>t : 比較時、0 : 基準時 a : 乗車時間帯（通常、深夜） b : 運賃種類（初乗、加算） c : タクシー会社</p> </div>		
<p>価格指数の適用</p> <p>調査市町村別</p>		

7070		航空運賃	
品目	銘柄	単位	
航空運賃	国内線、大人、片道、旅客運賃	1回	
	路線別、航空会社別、運賃の種類別、日別		
<p>価格選定</p> <p>(1) 旅客収入を考慮し、代表的な10路線を選定する。</p> <p>(2) 各路線から航空会社を複数選定する。</p> <p>(3) 航空会社ごとに1便又は2便ずつ選定する。</p> <p>(4) 下り便と上り便が同数となるように選定する。</p> <p>(5) 選定した便について普通運賃、往復割引運賃及び最も安い割引運賃の3種類を採用する。なお、割引運賃については発売期間限定のものは含めるが、シルバー割引など購入対象者が限定されるものは除外する。</p> <p>(6) 1か月分の日別価格を選定する。</p>			
<p>指数算出方法</p> <p>① 路線(a)別、航空会社別(d)の旅客人数(q)を用いて加重平均し、日(c)別の平均価格を算出する。</p> $p_{t,a,b,c} = \frac{\sum_d p_{t,a,b,c,d} q_{0,a,d}}{\sum_d q_{0,a,d}}$ <p>② 当月日数(n)で単純平均し、運賃の種類(b)別の平均価格を算出する。</p> $p_{t,a,b} = \frac{\sum_c p_{t,a,b,c}}{n}$ <p>③ 運賃の種類別の利用割合(q)を用いて加重平均し、路線(a)別の平均価格を算出する。</p> $p_{t,a} = \frac{\sum_b p_{t,a,b} q_{0,b}}{\sum_b q_{0,b}}$ <div style="border: 1px dashed black; padding: 5px; width: fit-content; margin-left: auto;"> <p>t : 比較時、0 : 基準時 a : 路線 b : 運賃の種類 c : 日 d : 航空会社</p> </div> <p>④ 路線別の旅客人数(q)を用いて、品目別価格指数を算出する。</p> $I_t = \frac{\sum_a p_{t,a} q_{0,a}}{\sum_a p_{0,a} q_{0,a}} \times 100$			
<p>価格指数の適用</p> <p>全国一律</p>			

品目	銘柄	単位
高速自動車 国道料金	普通車、対距離制区間、100km以内の利用、E T Cを利用した場合の料金	1回
	料金区分（固定額部分・可変額部分）別、地域区分（地方部・大都市近郊）別、曜日（平日・土曜・日曜）別	
	普通車、均一制区間、100km以内の利用、E T Cを利用した場合の料金	
	区間別、曜日（平日・土曜・日曜）別	

価格選定

- (1) 対距離制区間及び均一制区間別に価格を選定する。
- (2) 対距離制区間においては、利用1回に対して課される固定額部分（ターミナルチャージ）及び利用距離に対して課される可変額部分（1km当たりの料金）を選定する。
- (3) 均一制区間においては、区間ごとに設定された、利用1回に対して課される均一料金を選定する。
- (4) 価格は、曜日（平日・土曜・日曜）別のE T C割引後価格を用いる。E T C割引後価格は、時間帯別通行台数を考慮して算出する。

指数算出方法

- ① 曜日別のE T C割引後価格について、日数を用いて加重平均し、料金区分(a)別、地域区分(b)別及び区間(c)別の平均価格をそれぞれ算出する。

$$P_{t,a,b} = \frac{P_{t,a,b,\text{平日}} \times 5 + P_{t,a,b,\text{土曜}} + P_{t,a,b,\text{日曜}}}{7}$$

$$P_{t,c} = \frac{P_{t,c,\text{平日}} \times 5 + P_{t,c,\text{土曜}} + P_{t,c,\text{日曜}}}{7}$$

- ② 対距離制区間の場合

ア 基準時価格で除して、料金区分別、地域区分別の指数を算出する。

$$I_{t,a,b} = \frac{P_{t,a,b}}{P_{0,a,b}} \times 100$$

イ 料金区分別、地域区分別の料金収入割合(w)を用いて加重平均し、対距離制区間の指数を算出する。

$$I_{t,\text{対}} = \frac{\sum_{a,b} I_{t,a,b} w_{0,a,b}}{\sum_{a,b} w_{0,a,b}}$$

t : 比較時、0 : 基準時
a : 料金区分
b : 地域区分
c : 区間

- ③ 均一制区間の場合

ア 基準時価格で除して、区間別の指数を算出する。

$$I_{t,c} = \frac{P_{t,c}}{P_{0,c}} \times 100$$

イ 区間別の料金収入割合(w)を用いて加重平均し、均一制区間の指数を算出する。

$$I_{t,\text{均}} = \frac{\sum_c I_{t,c} w_{0,c}}{\sum_c w_{0,c}}$$

- ④ 対距離制区間及び均一制区間別の料金収入割合(w)を用いて加重平均し、品目別価格指数を算出する。

$$I_t = \frac{I_{t,\text{対}} w_{0,\text{対}} + I_{t,\text{均}} w_{0,\text{均}}}{w_{0,\text{対}} + w_{0,\text{均}}}$$

価格指数の適用

全国一律

7364 都市高速道路料金		単位
品目	銘柄	
都市高速道路 料金	普通車、E T Cを利用した場合の料金	1回
	道路会社別、料金区分別、曜日（平日・土曜・日曜）別	
<p>価格選定</p> <p>(1) 首都高速、阪神高速、名古屋高速、広島高速、福岡・北九州高速の5社を選定する。</p> <p>(2) 道路会社ごとに通行台数の多い代表的な料金区分（路線、普通区間、特定区間、距離区分など）を複数選定する。</p> <p>(3) 価格は、曜日（平日・土曜・日曜）別のE T C割引後価格を用いる。E T C割引後価格は、時間帯別通行台数を考慮して算出する。</p>		
<p>指数算出方法</p> <p>① 曜日別のE T C割引後価格について、日数を用いて加重平均し、道路会社(a)別、料金区分(b)別の平均価格を算出する。</p> $p_{t,a,b} = \frac{p_{t,a,b,\text{平日}} \times 5 + p_{t,a,b,\text{土曜}} + p_{t,a,b,\text{日曜}}}{7}$ <p>② E T C割引後の料金区分(b)別価格について、各区分の通行台数(q)を用いて加重平均し、道路会社(a)別の平均価格を算出する。</p> $P_{t,a} = \frac{\sum_b p_{t,a,b} q_{0,a,b}}{\sum_b q_{0,a,b}}$ <div style="border: 1px dashed black; padding: 5px; width: fit-content; margin-left: auto; margin-right: auto;"> <p>t : 比較時、0 : 基準時 a : 道路会社 b : 料金区分</p> </div> <p>③ 基準時価格で除して、道路会社別の指数を算出する。</p> $I_{t,a} = \frac{P_{t,a}}{P_{0,a}} \times 100$ <p>④ 道路会社別の料金収入割合(w)を用いて加重平均し、品目別価格指数を算出する。</p> $I_t = \frac{\sum_a I_{t,a} w_{0,a}}{\sum_a w_{0,a}}$		
<p>価格指数の適用</p> <p>全国一律。ただし、北海道及び沖縄県には適用しない。</p>		

7105～7115		自動車	
品目	銘柄		単位
7105 軽乗用車	道路運送車両法で規定される軽自動車	車種別	1台
7106 小型乗用車A	道路運送車両法で規定される小型自動車、国内メーカー		
7110 小型乗用車B	道路運送車両法で規定される小型自動車、海外メーカー		
7113 普通乗用車A	道路運送車両法で規定される普通自動車、国内メーカー		
7115 普通乗用車B	道路運送車両法で規定される普通自動車、海外メーカー		
<p>価格選定</p> <p>(1) 各品目について、登録台数が上位の車種を選定する。なお、自動車はモデルチェンジなどにより、各車種のシェアが大きく変化するため、直近1年間の登録台数を基に毎年12月に見直しを行う。</p> <p>(2) 東京地区の車両本体価格、自動車取得税、リサイクル料金の合計金額（消費税込み）を採用する。</p> <p>(3) 車種のモデルチェンジ等があった場合、各々のモデルチェンジ等に応じた適切な手法により品質調整を行う。</p>			
<p>指数算出方法</p> <p>① 車種(a)別の登録台数(q)を用いて加重平均し、平均価格を算出する。 なお、登録台数は毎年12月に更新する。</p> $P_{(Y,M),y} = \frac{\sum_a P_{(Y,M),a} q_{y,a}}{\sum_a q_{y,a}}$ <div style="border: 1px dashed black; padding: 5px; width: fit-content; margin-left: auto; margin-right: auto;"> <p>Y : 当年 M : 当月 y : ウェイト参照年 a : 車種</p> </div> <p>② 前年12月を100とする連環指数を算出する。</p> $I_{Y,M}^{(L)} = \frac{P_{(Y,M),y}}{P_{(Y-1,12月),y}} \times 100$ <p>③ 前年12月の指数に当年当月の連環指数を乗じて、品目別価格指数を算出する。</p> $I_{Y,M} = I_{Y-1,12月} \times \frac{I_{Y,M}^{(L)}}{100}$			
<p>価格指数の適用</p> <p>全国一律</p>			

7344 レンタカー料金		単位
品目	銘柄	単位
レンタカー料金	乗用車、1000 ccクラスが含まれるグレード、出発時の店舗に返却、24時間借りた場合の車種時間料金（免責補償料を除く。）	1回
	地域区分別、レンタカー会社別、シーズン別	
価格選定 (1) 地域区分別（北海道、沖縄県、左記以外）に価格を選定する。 (2) 代表的なレンタカー会社を複数選定する。 (3) シーズン（通常期、繁忙期）別に価格を選定する。		
指数算出方法 ① シーズン(c)別の日数(A)を用いて加重平均し、レンタカー会社(b)別の平均価格を算出する。 なお、シーズン別日数は原則として基準年の日数を利用する。 $P_{t,a,b} = \frac{\sum P_{(Y,M),a,b,c} A_{(0,M),a,b,c}}{\sum_c A_{(0,M),a,b,c}}$ <div style="border: 1px dashed black; padding: 5px; width: fit-content; margin-left: auto; margin-right: auto;"> t : 比較時 (Y: 年、M: 月) 0 : 基準時 a : 地域区分 b : レンタカー会社 c : シーズン </div> ② レンタカー会社別の保有車両数(q)を用いて加重平均し、地域区分(a)別の平均価格を算出する。 $P_{t,a} = \frac{\sum_b P_{t,a,b} q_{0,b}}{\sum_b q_{0,b}}$ ③ 地域区分別の個人向け年間契約台数(q)を用いて、品目別価格指数を算出する。 $I_t = \frac{\sum_a P_{t,a} q_{0,a}}{\sum_a P_{0,a} q_{0,a}}$		
価格指数の適用 全国一律		

7350 ロードサービス料		単位
品目	銘柄	単位
ロードサービス料	一般道路、昼間（8時～20時）、JAF非会員価格	1回
	ロードサービス別	
価格選定 (1) 実施件数の多い代表的なロードサービスを複数選定する。		
指数算出方法 ① ロードサービス(a)別の実施件数(q)を用いて、品目別価格指数を算出する。 $I_t = \frac{\sum_a P_{t,a} q_{0,a}}{\sum_a P_{0,a} q_{0,a}} \times 100$ <div style="border: 1px dashed black; padding: 5px; width: fit-content; margin-left: auto; margin-right: auto;"> t : 比較時、0: 基準時 a : ロードサービス </div>		
価格指数の適用 全国一律		

7370 自動車保険料（自賠償）		
品目	銘柄	単位
自動車保険料 （自賠償）	自動車損害賠償責任保険、保険期間 24 か月	1 件
	車種別	
価格選定 (1) 契約件数の多い代表的な車種を複数選定する。 (2) 地域別（沖縄県以外、沖縄本島、沖縄県離島）に価格指数を作成する。		
指数算出方法 ① 車種(a)別の契約件数(q)を用いて、品目別価格指数を算出する。 $I_t = \frac{\sum_a P_{t,a} q_{0,a}}{\sum_a P_{0,a} q_{0,a}} \times 100$ <div style="border: 1px dashed black; padding: 5px; display: inline-block;"> t : 比較時、0 : 基準時 a : 車種 </div>		
価格指数の適用 沖縄県以外については、沖縄県以外の品目別価格指数を一律に適用する。 沖縄県については、該当する地域（沖縄県本島、沖縄県離島）の品目別価格指数を適用する。		

7390 自動車保険料（任意）		
品目	銘柄	単位
自動車保険料 （任意）	自家用乗用車自動車保険、リスク細分型保険料、保険期間 1 か年（一括払い）	1 件
	保険会社別、モデルケース別	
価格選定 (1) 保険料収入の多い代表的な保険会社を複数選定する。 (2) 契約条件（年齢、等級、車種、対人賠償保険金額、対物賠償保険金額、人身傷害補償保険金額、車両保険金額など）を指定したモデルケースを複数選定する。		
指数算出方法 ① 基準時価格で除して、保険会社(b)別の指数を算出する。 $I_{t,a,b} = \frac{P_{t,a,b}}{P_{0,a,b}} \times 100$ <div style="border: 1px dashed black; padding: 5px; display: inline-block;"> t : 比較時、0 : 基準時 a : モデルケース b : 保険会社 </div> ② 保険会社別の保険料収入割合(w)を用いて加重平均し、モデルケース(a)別の指数を算出する。 $I_{t,a} = \frac{\sum_b I_{t,a,b} w_{0,b}}{\sum_b w_{0,b}}$ ③ モデルケース別の契約件数割合(w)を用いて加重平均し、品目別価格指数を算出する。 $I_t = \frac{\sum_a I_{t,a} w_{0,a}}{\sum_a w_{0,a}}$		
価格指数の適用 全国一律		

7410		通信料（固定電話）	
品目	銘柄	単位	
通信料 (固定電話)	固定電話、加入電話、住宅用	1か月	
	I P電話、住宅用		
<p>価格選定</p> <p>(1) 固定電話、I P電話ごとに、利用頻度の高い代表的な通信事業者を所定数選定する。</p> <p>(2) 固定電話による料金は、通話料金、回線使用料、配線使用料、ユニバーサルサービス料を選定する。 なお、回線使用料については、代表的な回線種類区分を複数選定する。</p> <p>(3) I P電話による料金は、通話料金、基本料金、機器利用料、ユニバーサルサービス料を選定する。 なお、基本料金については、代表的な機器利用料区分を複数選定する。</p>			
<p>指数算出方法</p> <p>① 基準年1か月当たり通信時間(T)と単位時間(τ)当たり通話料金(A)から、通信事業者(a)別の通話料金(1か月当たり)を算出し、これを合計して総通話料金(p')を算出する。</p> $p'_{(Y,M),\text{通話}} = \sum_a \frac{T_{0,a} \times A_{(Y,M),a}}{\tau_{(Y,M),a}}$ <p>② 家計調査から推計した基準時価格に総通話料金の比を乗じて、通話料金の平均価格を算出する。</p> $p_{(Y,M),\text{通話}} = \frac{p'_{(Y,M),\text{通話}}}{p'_{(0,1\text{月}),\text{通話}}} \times p_{0,\text{通話}}$ <p>③ ②で求めた通話料金に、回線使用料(回線種類区分(b)別価格を単純平均)、配線使用料、ユニバーサルサービス料を合計して固定電話料金を算出する。</p> $p_{(Y,M),\text{固定}} = p_{(Y,M),\text{通話}} + \frac{\sum_b p_{(Y,M),b}}{n} + p_{(Y,M),\text{配線}} + p_{(Y,M),\text{ユニバーサル}}$ <p>④ ②で求めた通話料金に、機器利用料(機器種類区分(c)別価格を契約数(q)で加重平均)、基本料金、ユニバーサルサービス料を合計してI P電話料金を算出する。 なお、契約数は原則として毎年12月に更新する。</p> $p_{(Y,M),y,\text{IP}} = p_{(Y,M),\text{通話}} + \frac{\sum_c p_{(Y,M),c} q_{y,c}}{\sum_c q_{y,c}} + p_{(Y,M),\text{基本}} + p_{(Y,M),\text{ユニバーサル}}$ <p>⑤ 固定電話・I P電話別の契約数(q)を用いて加重平均し、調査市町村別の平均価格を算出する。 なお、契約数は原則として毎年12月に更新する。</p> $P_{(Y,M),y} = \frac{p_{(Y,M),\text{固定}} q_{y,\text{固定}} + p_{(Y,M),y,\text{IP}} q_{y,\text{IP}}}{q_{y,\text{固定}} + q_{y,\text{IP}}}$ <div style="border: 1px dashed black; padding: 5px; width: fit-content; margin-left: auto;"> <p>Y : 当年 M : 当月 y : ウェイト参照年 0 : 基準時 a : 通信事業者 b : 回線種類区分 c : 機器種類区分</p> </div> <p>⑥ 前年12月を100とする連環指数を算出する。</p> $I_{Y,M}^{(L)} = \frac{P_{(Y,M),y}}{P_{(Y-1,12\text{月}),y}} \times 100$ <p>⑦ 前年12月の指数に当年当月の連環指数を乗じて、調査市町村別の品目別価格指数を算出する。</p> $I_{Y,M} = I_{Y-1,12\text{月}} \times \frac{I_{Y,M}^{(L)}}{100}$			
<p>価格指数の適用</p> <p>調査市町村別</p>			

7430		通信料（携帯電話）
品目	銘柄	
通信料 (携帯電話)	国内通話・データ通信サービスに係る料金（別途情報料などは除く。）	
	従来型携帯電話機・スマートフォン別、通信事業者別、形態別、利用パターン別	
単位		
1か月		
価格選定		
<p>(1) 従来型携帯電話機とスマートフォンの別に、各種統計データなどから推計した1回線1か月当たりの通話時間とデータ通信量を、各々低利用・中利用・高利用に分けた各パターンにおける最安価格を選定する。</p> <p>(2) 最安価格は、加入に制約条件のない割引サービスの中から選定する。</p> <p>(3) 複数年契約を前提とする基本使用料割引サービスなどの多数の利用者が利用しているとみられる割引サービスについては、加入に制約条件があるものの、例外的に最安価格の選定に用いる。</p> <p>(4) 契約数の多い代表的な通信事業者を複数選定する。</p> <p>(5) スマートフォンは、通信規格、OS等により代表的な形態を複数選定する。</p>		
指数算出方法		
<p>① 形態(d)別の契約数(q)を用いて加重平均し、通信事業者(c)別の平均価格を算出する（スマートフォンのみ）。なお、契約数は原則として毎年12月に更新する。</p>		
$P_{(Y,M),y,a,b,c} = \frac{\sum_d P_{(Y,M),a,b,c,d} q_{y,c,d}}{\sum_d q_{y,c,d}}$		<div style="border: 1px dashed black; padding: 5px;"> <p>Y : 当年 M : 当月 y : ウェイト参照年 a : 従来型携帯電話機(F) ・スマートフォン(S) b : 利用パターン c : 通信事業者 d : 形態</p> </div>
<p>② 通信事業者別の契約数(q)を用いて加重平均し、利用パターン(b)別の平均価格を算出する。なお、契約数は原則として毎年12月に更新する。</p>		
$P_{(Y,M),y,a,b} = \frac{\sum_c P_{(Y,M),a,b,c} q_{y,c}}{\sum_c q_{y,c}}$		
<p>③ 当年当月の価格を前年12月の価格で除して算出した利用パターン別の価格比について、パターン数で単純平均し、前年12月を100とする従来型携帯電話機・スマートフォンの連環指数を算出する。</p> <p>(従来型携帯電話機(F)) (スマートフォン(S))</p>		
$I_{(Y,M),F}^{(L)} = \frac{\sum_{b=1}^9 \frac{P_{(Y,M),y,F,b}}{P_{(Y-1,12月),y,F,b}}}{9} \times 100$		$I_{(Y,M),S}^{(L)} = \frac{\sum_{b=1}^9 \frac{P_{(Y,M),y,S,b}}{P_{(Y-1,12月),y,S,b}}}{9} \times 100$
<p>④ 従来型携帯電話機・スマートフォン別の契約数割合(w)を用いて加重平均し、前年12月を100とする連環指数を算出する。なお、契約数は原則として毎年12月に更新する。</p>		
$I_{Y,M}^{(L)} = \frac{I_{(Y,M),F}^{(L)} w_{Y-1,F} + I_{(Y,M),S}^{(L)} w_{Y-1,S}}{w_{Y-1,F} + w_{Y-1,S}}$		
<p>⑤ 前年12月の指数に当年当月の連環指数を乗じて、品目別価格指数を算出する。</p>		
$I_{Y,M} = I_{Y-1,12月} \times \frac{I_{Y,M}^{(L)}}{100}$		
価格指数の適用		
全国一律		

7433		運送料	
品 目	銘 柄		単 位
運送料	宅配便運賃、重量 10kg、縦・横・高さの合計 100cm、同一都道府県内配送 運賃		1 個
	宅配便業者別		
価格選定 (1) 取扱個数の多い代表的な宅配便業者を複数選定する。			
指数算出方法 ① 宅配便業者 (a) 別の取扱個数 (q) を用いて、品目別価格指数を算出する。			
$I_t = \frac{\sum_a p_{t,a} q_{0,a}}{\sum_a p_{0,a} q_{0,a}} \times 100$		t : 比較時、 0 : 基準時 a : 宅配便業者	
価格指数の適用 全国一律			

7446		携帯電話機	
品目	銘柄	単位	
携帯電話機	携帯電話機、一括払い	1台	
	従来型携帯電話機・スマートフォン別、通信事業者別、OS別		
<p>価格選定</p> <p>(1) 販売台数の多い代表的な通信事業者を複数選定する。なお、特定の通信事業者との契約を前提とせずに購入される端末については、事業者区分「その他」として集計する。</p> <p>(2) 従来型携帯電話機の場合は通信事業者別、スマートフォンの場合は通信事業者別及びOS別に、売れ筋の機種を所定数選定する。</p> <p>(3) 特定の通信事業者との契約を前提として購入される端末については、機種変更又は契約変更に伴う購入時の価格を採用する。</p> <p>(4) スマートフォンは、出荷台数の多い代表的なOSを選定する。</p>			
<p>指数算出方法</p> <p>① 従来型携帯電話機の場合</p> <p>ア 調査機種数(n)で単純平均し、通信事業者(b)別の平均価格を算出する。</p> $P_{(Y,M),a,b} = \frac{\sum_d P_{(Y,M),a,b,d}}{n}$ <p>② スマートフォンの場合</p> <p>ア 調査機種数(n)で単純平均し、OS(c)別の平均価格を算出する。</p> $P_{(Y,M),a,b,c} = \frac{\sum_d P_{(Y,M),a,b,c,d}}{n}$ <p>イ OS別の出荷台数(q)を用いて加重平均し、通信事業者(b)別の平均価格を算出する。 なお、出荷台数は原則として毎年12月に更新する。</p> $P_{(Y,M),y,a,b} = \frac{\sum_c P_{(Y,M),a,b,c} q_{y,b,c}}{\sum_c q_{y,b,c}}$ <p>③ 通信事業者別に、前年12月を100とする連環指数を算出する。</p> $I_{(Y,M),a,b}^{(L)} = \frac{P_{(Y,M),y,a,b}}{P_{(Y-1,12月),y,a,b}} \times 100$ <p>④ 通信事業者別の販売台数割合(w)を用いて加重平均し、従来型携帯電話機・スマートフォン(a)別の連環指数を算出する。なお、販売台数割合は原則として毎年12月に更新する。</p> $I_{(Y,M),a}^{(L)} = \frac{\sum_b I_{(Y,M),a,b}^{(L)} w_{Y-1,a,b}}{\sum_b w_{Y-1,a,b}}$ <p>⑤ 従来型携帯電話機・スマートフォン別の販売台数割合(w)を用いて加重平均し、前年12月を100とする連環指数を算出する。なお、販売台数割合は原則として毎年12月に更新する。</p> $I_{Y,M}^{(L)} = \frac{I_{(Y,M),F}^{(L)} w_{Y-1,F} + I_{(Y,M),S}^{(L)} w_{Y-1,S}}{w_{Y-1,F} + w_{Y-1,S}}$ <p>⑥ 前年12月の指数に当年当月の連環指数を乗じて、品目別価格指数を算出する。</p> $I_{Y,M} = I_{Y-1,12月} \times \frac{I_{Y,M}^{(L)}}{100}$			
<p>価格指数の適用</p> <p>全国一律</p>			

Y : 当年
 M : 当月
 y : ウェイト参照年
 a : 従来型携帯電話機(F)
 ・スマートフォン(S)
 b : 通信事業者
 c : OS
 d : 調査機種

8010～8090 中学校授業料（私立）、高等学校授業料（公立）、高等学校授業料（私立）、 専修学校授業料（私立）、幼稚園保育料（公立）、幼稚園保育料（私立）			
品 目	銘 柄		単 位
8010 中学校授業料（私立）	私立中学校、授業料・入学金	学校別	1 か年 (入学金は1回)
8020 高等学校授業料（公立）	公立高等学校、全日制、普通科、授業料・入学金	所得区分別、 学校別	
8030 高等学校授業料（私立）	私立高等学校、全日制、普通科、授業料・入学金	所得区分別、 学校別	
8077 専修学校授業料（私立）	私立専門学校、昼間部、看護学科、修業年限3年、 授業料・入学金	学校別	
8080 幼稚園保育料（公立）	公立幼稚園及び認定こども園（幼稚園型又は幼保 連携型）、2年保育、1人が入園の世帯が支払う 保育料・入園料	所得区分別、 幼稚園別	1 か年 (入園料は1回)
8090 幼稚園保育料（私立）	私立幼稚園及び認定こども園（幼稚園型又は幼保 連携型）、3年保育、1人が入園の世帯が支払う 保育料・入園料	所得区分別、 幼稚園別	
価格選定 (1) 銘柄ごとに授業料（保育料）と入学金（入園料）を選定する。 (2) 入学金（入園料）は、各学年（保育年）の生徒（園児）が入学（入園）した当時の金額を用いる。 (3) 調査市町村別（「8077 専修学校授業料（私立）」においては都道府県別）に学校（幼稚園）を所定数選定する。 (4) 「8020 高等学校授業料（公立）」及び「8030 高等学校授業料（私立）」においては、就学支援金を控除した価格とし、所得区分を複数選定する。 (5) 「8080 幼稚園保育料（公立）」及び「8090 幼稚園保育料（私立）」においては、就園奨励費等の補助金（子ども1人の世帯に支払われる保育料に対する補助金）を控除した価格とし、所得区分を複数選定する。			
指数算出方法 ① 学校（又は幼稚園）(a)別に学年数（又は保育年数）(n)で単純平均し、平均授業料（又は保育料）及び平均入学金（又は入園料）を算出する。なお、「8020 高等学校授業料（公立）」、「8030 高等学校授業料（私立）」、「8080 幼稚園保育料（公立）」及び「8090 幼稚園保育料（私立）」においては、所得区分(c)別の世帯割合(q)を用いて加重平均する。 <div style="display: flex; justify-content: space-around;"> <div style="text-align: center;"> <p><授業料（又は保育料）></p> $p_{t,a}^{\text{授}} = \frac{\sum_{b,c} p_{t,a,b,c}^{\text{授}} q_{0,c}}{n \sum_c q_{0,c}}$ </div> <div style="text-align: center;"> <p><入学金（又は入園料）></p> $p_{t,a}^{\text{入}} = \frac{\sum_b p_{t,a,b}^{\text{入}}}{n}$ </div> <div style="border: 1px dashed black; padding: 5px; font-size: small;"> <p>t : 比較時、0 : 基準時 a : 学校又は幼稚園 b : 学年 c : 所得区分</p> </div> </div> ② 授業料（又は保育料）と入学金（又は入園料）を合算し、学校（又は幼稚園）別の平均価格を算出する。 $p_{t,a} = p_{t,a}^{\text{授}} + p_{t,a}^{\text{入}}$ ③ 学校別の在籍人員(q)を用いて、調査市町村別（「8077 専修学校授業料（私立）」においては都道府県別）の品目別価格指数を算出する。 $I_t = \frac{\sum_a p_{t,a} q_{0,a}}{\sum_a p_{0,a} q_{0,a}} \times 100$			
価格指数の適用 専修学校授業料（私立）は、都道府県内一律に適用する。 専修学校授業料（私立）以外は、調査市町村別に適用する。			

8040～8070 大学授業料（国立）、大学授業料（私立）、短期大学授業料（私立）		
品目	銘柄	単位
8040 大学授業料（国立）	国立大学、昼間部、法文経系／理工系、授業料・入学金	学校別
8060 大学授業料（私立）	私立大学、昼間部、法文経系／理工系、授業料・入学金	学校別
8070 短期大学授業料（私立）	私立短期大学、昼間部、法文経系／家政系、授業料・入学金	学校別
1 か年 (入学金は1回)		
価格選定 (1) 銘柄ごとに授業料と入学金を選定する。 (2) 入学金は、各学年の学生が入学した当時の金額を用いる。 (3) 都道府県別に大学を所定数選定する。		
指数算出方法 ① 学年数(n)で単純平均し、課程(a)別、大学(b)別の授業料及び入学金を算出する。 <div style="display: flex; justify-content: space-around;"> <div style="text-align: center;"> <p><授業料></p> $p_{t,a,b}^{\text{授}} = \frac{\sum_c p_{t,a,b,c}^{\text{授}}}{n}$ </div> <div style="text-align: center;"> <p><入学金></p> $p_{t,a,b}^{\text{入}} = \frac{\sum_c p_{t,a,b,c}^{\text{入}}}{n}$ </div> <div style="border: 1px dashed black; padding: 5px; font-size: small;"> <p>t : 比較時、0 : 基準時 a : 課程 b : 大学 c : 学年</p> </div> </div> ② 授業料と入学金を合算し、課程別、大学別の平均価格を算出する。 $p_{t,a,b} = p_{t,a,b}^{\text{授}} + p_{t,a,b}^{\text{入}}$ ③ 課程別、大学別の在籍人員(q)を用いて、都道府県別の品目別価格指数を算出する。 $I_t = \frac{\sum_{a,b} p_{t,a,b} q_{0,a,b}}{\sum_{a,b} p_{0,a,b} q_{0,a,b}} \times 100$		
価格指数の適用 都道府県内一律		

9205 新聞代（全国紙）		
品目	銘柄	単位
新聞代 (全国紙)	日刊、邦字一般新聞、月ぎめ、全国紙 新聞別、販売形態別	1 か月
価格選定 (1) 販売部数の多い代表的な新聞を複数選定する。 (2) 販売形態（朝夕刊、統合版（夕刊なし））別に選定する。		
指数算出方法 ① 新聞(a)別、販売形態(b)別の販売部数(q)を用いて、品目別価格指数を算出する。 $I_t = \frac{\sum_{a,b} p_{t,a,b} q_{0,a,b}}{\sum_{a,b} p_{0,a,b} q_{0,a,b}} \times 100$ <div style="border: 1px dashed black; padding: 5px; font-size: small; margin-left: 200px;"> <p>t : 比較時、0 : 基準時 a : 新聞 b : 販売形態</p> </div>		
価格指数の適用 全国一律		

9226		月刊誌	
品目	銘柄		単位
月刊誌	調査日現在の最新号		1冊
	分野別		
価格選定 (1) 女性誌、少年誌、趣味教養誌、生活情報誌、大衆誌の各分野から代表的な月刊誌を選定する。			
指数算出方法 ① 分野(a)別の月刊誌発行部数(q)を用いて、品目別価格指数を算出する。 $I_t = \frac{\sum_a p_{t,a} q_{0,a}}{\sum_a p_{0,a} q_{0,a}} \times 100$ <div style="border: 1px dashed black; padding: 5px; display: inline-block; margin-left: 200px;"> t : 比較時、0 : 基準時 a : 分野 </div>			
価格指数の適用 全国一律			

9230		週刊誌	
品目	銘柄		単位
週刊誌	調査日現在の最新号		1冊
	分野別		
価格選定 (1) 総合誌、大衆誌、少年誌の各分野から代表的な週刊誌を選定する。			
指数算出方法 ① 分野(a)別の週刊誌発行部数(q)を用いて、品目別価格指数を算出する。 $I_t = \frac{\sum_a p_{t,a} q_{0,a}}{\sum_a p_{0,a} q_{0,a}} \times 100$ <div style="border: 1px dashed black; padding: 5px; display: inline-block; margin-left: 200px;"> t : 比較時、0 : 基準時 a : 分野 </div>			
価格指数の適用 全国一律			

9300 宿泊料		単位
品目	銘柄	単位
宿泊料	和式の構造及び設備を主とする施設、和室、 1泊2食付き（税・サービス料込み）、平日・休前日	1人
	洋式の構造及び設備を主とする施設、洋室、ツイン、 1泊朝食付き（税・サービス料込み）、平日・休前日	
価格選定 (1) 平日及び休前日それぞれの料金を選定する。 (注)宿泊料の調査日は、毎月5日を含む週の金曜日(ただし、休前日の場合は、翌週の月曜日)及び土曜日としている。		
指数算出方法 ① 調査市町村(c)別の宿泊施設数(n)で単純平均し、調査市町村別の平均価格を算出する。 $p_{t,a,b,c} = \frac{\sum_d p_{t,a,b,c,d}}{n_c}$ ② 調査市町村別、料金タイプ(a)別の観光目的等宿泊者数(q)を用いて加重平均し、調査日(b)別の平均価格を算出する。 $p_{t,a,b} = \frac{\sum_c p_{t,a,b,c} q_{0,a,c}}{\sum_c q_{0,a,c}}$ ③ 平日・休前日の日数の比7:3を用いて加重平均し、料金タイプ別の平均価格を算出する。 $p_{t,a} = \frac{p_{t,a,b}^{\text{平}} \times 7 + p_{t,a,b}^{\text{休}} \times 3}{10}$ ④ 料金タイプ別宿泊者数の比1:1を用いて加重平均し、全国統一の平均価格を算出する。 $P_t = \frac{p_{t,a}^{2\text{食}} + p_{t,a}^{\text{朝食}}}{2}$ ⑤ 基準時価格で除して、品目別価格指数を算出する。 $I_t = \frac{P_t}{P_0} \times 100$		
価格指数の適用 全国一律		

t : 比較時、0 : 基準時
a : 料金タイプ (1泊2食、1泊朝食)
b : 調査日 (平日、休前日)
c : 調査市町村
d : 宿泊施設

9305 外国パック旅行費		
品目	銘柄	単位
外国パック 旅行費	フリープラン、2名1室利用、大人1名、燃油サーチャージや空港施設使用料などの諸費用を含む	1回
	旅行先別、旅行会社別、日別	
<p>価格選定</p> <p>(1) 旅行者数の多いアジア、北アメリカ、ヨーロッパ、オセアニアの各地域から、代表的な旅行先を所定数選定する。</p> <p>(2) 取扱高の大きい代表的な旅行会社を複数選定する。</p> <p>(3) 旅行先別に、出発地、旅行日数を選定し、旅行会社別にプランを選定する。プランは航空機などの交通と宿泊のみで、観光などが付いていないフリープランを選定する。</p> <p>(4) 1か月分の日別価格を選定する。</p>		
<p>指数算出方法</p> <p>① 当月日数(n)で単純平均し、旅行会社(b)別の平均価格を算出する。</p> $p_{t,a,b} = \frac{\sum_c p_{t,a,b,c}}{n}$ <p>② 旅行会社別の取扱額割合(q)を用いて加重平均し、旅行先(a)別の平均価格を算出する。</p> $p_{t,a} = \frac{\sum_b p_{t,a,b} q_{0,b}}{\sum_b q_{0,b}}$ <div style="border: 1px dashed black; padding: 5px; width: fit-content; margin-left: 200px;"> <p>t : 比較時、0 : 基準時 a : 旅行先 b : 旅行会社 c : 日</p> </div> <p>③ 基準時価格で除して、旅行先別の指数を算出する。</p> $I_{t,a} = \frac{p_{t,a}}{p_{0,a}} \times 100$ <p>④ 旅行先別の観光目的等旅行者数割合(w)を用いて加重平均し、品目別価格指数を算出する。</p> $I_t = \frac{\sum_a I_{t,a} w_{0,a}}{\sum_a w_{0,a}}$		
<p>価格指数の適用</p> <p>全国一律</p>		

9330 放送受信料（NHK）		
品目	銘柄	単位
放送受信料 （NHK）	NHK放送受信料、口座振替・クレジットカード払	2か月
	受信契約種別	
<p>価格選定</p> <p>(1) 受信契約種類（地上契約及び衛星契約）別に受信料を選定する。</p> <p>(2) 地域（沖縄県以外、沖縄県）別に受信料を選定する。</p> <p>(3) 契約数が最も多い支払区分（2か月払）を選定する。</p>		
<p>指数算出方法</p> <p>① 受信契約種類(a)別の契約数(q)を用いて加重平均し、平均価格を算出する。 なお、契約数は原則として毎年12月に更新する。</p> $P_{(Y,M),y} = \frac{\sum_a P_{(Y,M),a} q_{y,a}}{\sum_a q_{y,a}}$ <div style="border: 1px dashed black; padding: 5px; width: fit-content; margin-left: auto; margin-right: auto;"> <p>Y : 当年 M : 当月 y : ウェイト参照年 a : 受信契約種類</p> </div> <p>② 前年12月を100とする連環指数を算出する。</p> $I_{Y,M}^{(L)} = \frac{P_{(Y,M),y}}{P_{(Y-1,12月),y}} \times 100$ <p>③ 前年12月の指数に当年当月の連環指数を乗じて、品目別価格指数を算出する。</p> $I_{Y,M} = I_{Y-1,12月} \times \frac{I_{Y,M}^{(L)}}{100}$		
<p>価格指数の適用</p> <p>沖縄県以外については、沖縄県以外の品目別価格指数を一律に適用する。</p> <p>沖縄県については、沖縄県の品目別価格指数を適用する。</p>		

9367 放送受信料（NHK・ケーブル以外）		
品目	銘柄	単位
放送受信料 （NHK・ケーブル以外）	C S及びB S放送受信料（スカイパーフェクTV）、基本料金	1か月
	C S及びB S放送受信料（スカイパーフェクTV）、パック料金	
<p>指数算出方法</p> <p>① 基本料金とパック料金を合算し、1か月当たりの料金を算出する。</p> $P_t = P_t^{\text{基}} + P_t^{\text{パ}}$ <div style="border: 1px dashed black; padding: 5px; width: fit-content; margin-left: auto; margin-right: auto;"> <p>t : 比較時、0 : 基準時</p> </div> <p>② 基準時価格で除して、品目別価格指数を算出する。</p> $I_t = \frac{P_t}{P_0} \times 100$		
<p>価格指数の適用</p> <p>全国一律</p>		

9341 映画観覧料		
品目	銘柄	単位
映画観覧料	映画観覧料	1回
	映画館運営事業者別、料金区分別	
価格選定 (1) 代表的な映画館運営事業者を複数選定する。 (2) 利用の多い代表的な料金区分（通常料金、各種割引料金）を複数選定する。		
指数算出方法 ① 料金区分(b)別の利用割合(q)を用いて加重平均し、映画館運営事業者(a)別の平均価格を算出する。 $P_{t,a} = \frac{\sum_b P_{t,a,b} q_{0,b}}{\sum_b q_{0,b}}$ <div style="border: 1px dashed black; padding: 5px; width: fit-content; margin-left: auto; margin-right: auto;"> t : 比較時、0 : 基準時 a : 映画館運営事業者 b : 料金区分 </div> ② 映画館運営事業者別のスクリーン数(q)を用いて、品目別価格指数を算出する。 $I_t = \frac{\sum_a P_{t,a} q_{0,a}}{\sum_a P_{0,a} q_{0,a}} \times 100$		
価格指数の適用 全国一律		

9342 演劇観覧料		
品目	銘柄	単位
演劇観覧料	ミュージカル演劇、S席、一般	1人
	運営事業者別	
価格選定 (1) 代表的な運営事業者を複数選定する。 (2) 事業者ごとに代表的な劇場及び料金区分を選定する。		
指数算出方法 ① 運営事業者(a)別の入場者数(q)を用いて、品目別価格指数を算出する。 $I_t = \frac{\sum_a P_{t,a} q_{0,a}}{\sum_a P_{0,a} q_{0,a}} \times 100$ <div style="border: 1px dashed black; padding: 5px; width: fit-content; margin-left: auto; margin-right: auto;"> t : 比較時、0 : 基準時 a : 運営事業者 </div>		
価格指数の適用 全国一律		

9374 文化施設入場料		単 位
品 目	銘 柄	
文化施設入場料	美術館入館料（独立行政法人）、一般、常設展（平常展）	1 人
	美術館入館料（公立）、一般、常設展（平常展）	
	美術館別	
価格選定 (1) 独立行政法人は代表的な美術館を1つ、公立は都道府県内で代表的な美術館を複数選定する。		
指数算出方法 ① 調査美術館数(n)で単純平均し、都道府県別の平均価格を算出する。 $P_t = \frac{p_t^{\text{独}} + \sum_a p_{t,a}^{\text{公}}}{n}$ <div style="border: 1px dashed black; padding: 5px; display: inline-block;"> t : 比較時、0 : 基準時 a : 美術館（公立） </div> ② 基準時価格で除して、品目別価格指数を算出する。 $I_t = \frac{P_t}{P_0} \times 100$		
価格指数の適用 都道府県内一律		

9372 テーマパーク入場料		単 位
品 目	銘 柄	
テーマパーク 入場料	フリーパス料金、休日、1日、大人	1 人
	テーマパーク別	
価格選定 (1) 入場者数の多い代表的なテーマパークを複数選定する。		
指数算出方法 ① テーマパーク(a)別の入場者数(q)を用いて、品目別価格指数を算出する。 $I_t = \frac{\sum_a p_{t,a} q_{0,a}}{\sum_a p_{0,a} q_{0,a}} \times 100$ <div style="border: 1px dashed black; padding: 5px; display: inline-block;"> t : 比較時、0 : 基準時 a : テーマパーク </div>		
価格指数の適用 全国一律		

9397 インターネット接続料		単位
品目	銘柄	
インターネット 接続料	ブロードバンド回線利用料、プロバイダ料、モデムレンタル料、ユニバーサルサービス料	1か月
	回線事業者別、回線種類別	
<p>価格選定</p> <p>(1) ブロードバンド回線のシェアが高い代表的な回線事業者を複数選定する。</p> <p>(2) 選定した回線事業者について、契約数の多い回線種類（FTTH（戸建て、集合住宅）、DSL）を1つ又は複数選定し、それぞれについて代表的なプロバイダ企業、通信速度を選定する。</p> <p>(3) 回線使用料、プロバイダ料、モデムレンタル料及びユニバーサルサービス料を合わせた料金を調査する。</p>		
<p>指数算出方法</p> <p>① 回線事業者別、回線種類別の契約件数(q)を用いて加重平均し、平均価格を算出する。 なお、契約件数は原則として毎年12月に更新する。</p> $P_{(Y,M),y} = \frac{\sum_{a,b} P_{(Y,M),a,b} q_{y,a,b}}{\sum_{a,b} q_{y,a,b}}$ <div style="border: 1px dashed black; padding: 5px; width: fit-content; margin-left: auto; margin-right: auto;"> <p>Y : 当年 M : 当月 y : ウェイト参照年 a : 回線事業者 b : 回線種類</p> </div> <p>② 前年12月を100とする連環指数を算出する。</p> $I_{Y,M}^{(L)} = \frac{P_{(Y,M),y}}{P_{(Y-1,12月),y}} \times 100$ <p>③ 前年12月の指数に当年当月の連環指数を乗じて、都道府県別の品目別価格指数を算出する。</p> $I_{Y,M} = I_{Y-1,12月} \times \frac{I_{Y,M}^{(L)}}{100}$		
<p>価格指数の適用</p> <p>都道府県内一律</p>		

品目	銘柄	単位
ウェブコンテンツ利用料	音楽配信、動画配信、携帯用ソフト配信（アプリ）、電子書籍	1か月、 1曲、
	ウェブサイト別、サービス別	1本、 1冊

価格選定

- (1) 代表的なコンテンツ（音楽配信、動画配信、携帯用ソフト配信（アプリ）、電子書籍）を選定する。
- (2) コンテンツごとに代表的なウェブサイトを複数選定し、それぞれについて毎月ランキング上位あるいは代表的なサービスを所定数選定する。

指数算出方法

- ① 毎月ランキング上位のサービスを選定するウェブサイトの場合

ア ランキング上位(c)の価格を単純平均し、ウェブサイト(b)別の平均価格を算出する。

$$P_{(Y,M),a,b} = \frac{\sum_c P_{(Y,M),a,b,c}}{n}$$

イ ウェブサイト別に前年12月を100とする連環指数を算出する。

$$I_{(Y,M),a,b}^{(L)} = \frac{P_{(Y,M),a,b}}{P_{(Y-1,12月),a,b}} \times 100$$

Y : 当年
M : 当月
a : コンテンツ
b : ウェブサイト
c : サービス

- ② 代表的なサービスを1つ又は複数選定するウェブサイトの場合

ア サービス(c)別に前年12月を100とする連環指数を算出する。

$$I_{(Y,M),a,b,c}^{(L)} = \frac{P_{(Y,M),a,b,c}}{P_{(Y-1,12月),a,b,c}} \times 100$$

イ サービス別の連環指数を単純平均し、ウェブサイト(b)別の連環指数を算出する。

$$I_{(Y,M),a,b}^{(L)} = \frac{\sum_c I_{(Y,M),a,b,c}^{(L)}}{n}$$

- ③ ウェブサイト別の連環指数を幾何平均し、コンテンツ(a)別の連環指数を算出する。

$$I_{(Y,M),a}^{(L)} = \prod_b \left(I_{(Y,M),a,b}^{(L)} \right)^{\frac{1}{n}}$$

- ④ コンテンツ別の売上金額割合(w)を用いて加重平均し、当該品目の連環指数を算出する。
なお、売上金額割合は原則として毎年12月に更新する。

$$I_{Y,M}^{(L)} = \frac{\sum_a I_{(Y,M),a}^{(L)} W_{Y-1,a}}{\sum_a W_{Y-1,a}}$$

- ⑤ 前年12月の指数に当年当月の連環指数を乗じて、品目別価格指数を算出する。

$$I_{Y,M} = I_{Y-1,12月} \times \frac{I_{Y,M}^{(L)}}{100}$$

価格指数の適用

全国一律

9722		バッグB	
品目	銘柄	単位	
バッグB	輸入ブランド品、フランス製又はイタリア製、手提げ型（ショルダー兼用型を含む）	1個	
	企業別		
<p>価格選定</p> <p>(1) 代表的な企業を複数選定し、企業ごとに代表的な製品を選定する。</p>			
<p>指数算出方法</p> <p>① 基準時価格で除して企業(a)別の指数を算出する。</p> $I_{t,a} = \frac{P_{t,a}}{P_{0,a}} \times 100$ <div style="border: 1px dashed black; padding: 5px; display: inline-block;"> <p>t : 比較時、0 : 基準時 a : 企業</p> </div> <p>② 企業別の指数を幾何平均し、品目別価格指数を算出する。</p> $I_t = \prod_a (I_{t,a})^{\frac{1}{n}}$			
<p>価格指数の適用</p> <p>全国一律</p>			

9799、9798		たばこ（国産品）、たばこ（輸入品）	
品目	銘柄	単位	
9799 たばこ（国産品）	フィルター付きたばこ	1箱	
9798 たばこ（輸入品）	フィルター付きたばこ		
<p>価格選定</p> <p>(1) 国産品については、販売数量実績が多い国産紙巻きたばこを複数選定する。</p> <p>(2) 輸入品については、販売数量実績が多い輸入紙巻きたばこを複数選定する。</p>			
<p>指数算出方法</p> <p>① 銘柄(a)別の販売本数(q)を用いて加重平均し、平均価格を算出する。なお、販売本数は価格改定時に入手できる最新のものをを用いる。</p> $P_{(Y,M),y} = \frac{\sum_a P_{(Y,M),a} q_{y,a}}{\sum_a q_{y,a}}$ <div style="border: 1px dashed black; padding: 5px; display: inline-block;"> <p>Y : 当年 M : 当月 y : ウェイト参照年 a : 銘柄</p> </div> <p>② 前月（価格改定前）を100とする連環指数を算出する。</p> $I_{Y,M}^{(L)} = \frac{P_{(Y,M),y}}{P_{(Y,M-1),y}} \times 100$ <p>③ 前月の指数に当月の連環指数を乗じて、品目別価格指数を算出する。</p> $I_{Y,M} = I_{Y,M-1} \times \frac{I_{Y,M}^{(L)}}{100}$			
<p>価格指数の適用</p> <p>全国一律</p>			

9928		傷害保険料	
品目	銘柄	単位	
傷害保険料	傷害総合保険、基本契約、死亡・後遺障害保険金 500 万円、入院保険金（日額）3,000 円、通院保険金（日額）1,000 円、賠償責任保険金 1 億円、保険期間 1 年、月払	1 か月	
	保険会社別		
価格選定			
(1) 保険料収入の多い代表的な保険会社を複数選定する。			
指数算出方法			
① 基準時価格で除して、保険会社 (b) 別の指数を算出する。			
$I_{t,a} = \frac{P_{t,a}}{P_{0,a}} \times 100$		t : 比較時, 0 : 基準時 a : 保険会社	
② 保険会社別の保険料収入割合 (w) を用いて加重平均し、品目別価格指数を算出する。			
$I_t = \frac{\sum_a I_{t,a} w_{0,a}}{\sum_a w_{0,a}}$			
価格指数の適用			
全国一律			

9921		保育所保育料	
品目	銘柄	単位	
保育所保育料	公立保育所、1 人が入所の世帯が支払う保育料	1 か年	
	年齢区分別、所得区分別		
価格選定			
(1) 3 歳未満児及び 3 歳以上児それぞれの保育料を選定する。			
(2) 所得区分を複数選定する。			
指数算出方法			
① 年齢区分 (a) 別、所得区分 (b) 別の世帯割合 (q) を用いて加重平均し、年齢区分別の平均価格を算出する。			
$p_{t,a} = \frac{\sum_b p_{t,a,b} q_{0,a,b}}{\sum_b q_{0,a,b}}$		t : 比較時, 0 : 基準時 a : 年齢区分 (3 歳未満, 3 歳以上) b : 所得区分	
② 年齢区分別の入所児童数 (q) を用いて、調査市町村別の品目別価格指数を算出する。			
$I_t = \frac{\sum_a p_{t,a} q_{0,a}}{\sum_a p_{0,a} q_{0,a}} \times 100$			
価格指数の適用			
調査市町村別			

9914		介護料	
品目	銘柄	単位	
介護料	介護サービス費、利用者負担分	1回、1日	
	サービス種類別、所得区分別、施設種類等別、所要時間区分別、要介護度別		
<p>価格選定</p> <p>(1) 利用者の多い、通所介護、訪問介護、介護老人福祉施設のサービスを選定する。制度改正があった場合には再選定する。</p> <p>(2) 所得区分別の利用者負担分の価格を用いる。なお、高額介護サービス費を考慮する。</p> <p>(3) 各サービスから介護を受ける施設又は介護の種類を選定する。</p> <p>(4) 所要時間区分のあるサービスについては、利用の多い区分を選定する。</p> <p>(5) 要介護度別に負担額が設定されているサービスについてはそれらの価格を全て用いる。</p>			
<p>指数算出方法</p> <p>① 所得区分(<i>b</i>)別、施設種類等(<i>c</i>)別、所要時間区分(<i>d</i>)別、要介護度(<i>e</i>)別の利用割合(<i>q</i>)を用いて加重平均し、サービス種類(<i>a</i>)別の平均価格を算出する。なお、利用割合は制度改正時に入手できる最新のものを用いる。</p> $P_{(Y,M),y,a} = \frac{\sum_{b,c,d,e} P_{(Y,M),a,b,c,d,e} q_{y,a,b,c,d,e}}{\sum_{b,c,d,e} q_{y,a,b,c,d,e}}$ <p>② 調査市町村(<i>j</i>)別の地域区分別上乗せ割合(<i>R</i>)を乗じて、サービス種類別、調査市町村別の平均価格を算出する。</p> $P_{(Y,M),y,a,j} = P_{(Y,M),y,a} \times R_{a,j}$ <p>③ 前月（制度改正前）を100とする連環指数を算出する。</p> $I_{(Y,M),a,j}^{(L)} = \frac{P_{(Y,M),y,a,j}}{P_{(Y,M-1),y,a,j}} \times 100$ <p>④ サービス種類別の費用額割合(<i>w</i>)を用いて加重平均し、連環指数を算出する。なお、費用額割合は制度改正時に入手できる最新のものを用いる。</p> $I_{(Y,M),j}^{(L)} = \frac{\sum_a I_{(Y,M),a,j}^{(L)} w_{y,a,j}}{\sum_a w_{y,a,j}}$ <p>⑤ 前月（制度改正前）の指数に当年当月の連環指数を乗じて、調査市町村別の品目別価格指数を算出する。</p> $I_{(Y,M),j} = I_{(Y,M-1),j} \times \frac{I_{(Y,M),j}^{(L)}}{100}$			
<p>価格指数の適用</p> <p>調査市町村別</p>			

Y : 当年
M : 当月
y : ウェイト参照年
a : サービス種類
b : 所得区分
c : 施設種類等
d : 所要時間区分
e : 要介護度
j : 調査市町村

9920		振込手数料	
品目	銘柄	単位	
振込手数料	銀行振込手数料	1件	
	利用形態別、手数料区分別、銀行別		
<p>価格選定</p> <p>(1) 代表的な利用形態（ATM利用、インターネット利用、自行宛、他行宛）を選定する。</p> <p>(2) 代表的な手数料区分を複数選定する。</p> <p>(3) それぞれの区分で代表的な銀行を複数選定する。</p>			
<p>指数算出方法</p> <p>① 銀行数(n)で単純平均し、手数料区分(b)別の平均価格を算出する。</p> $p_{t,a,b} = \frac{\sum_c p_{t,a,b,c}}{n}$ <div style="border: 1px dashed black; padding: 5px; width: fit-content; margin-left: auto; margin-right: auto;"> t : 比較時、0 : 基準時 a : 利用形態 b : 手数料区分 c : 銀行 </div> <p>② 手数料区分別の利用頻度割合(q)を用いて加重平均し、利用形態別(a)の平均価格を算出する。</p> $p_{t,a} = \frac{\sum_b p_{t,a,b} q_{0,a,b}}{\sum_b q_{0,a,b}}$ <p>③ 利用形態別の利用頻度割合(q)を用いて、品目別価格指数を算出する。</p> $I_t = \frac{\sum_a p_{t,a} q_{0,a}}{\sum_a p_{0,a} q_{0,a}} \times 100$			
<p>価格指数の適用</p> <p>全国一律</p>			

9931		警備料	
品目	銘柄	単位	
警備料	ホームセキュリティ、住宅物件、一戸建、機器レンタル	1個	
	警備会社別		
<p>価格選定</p> <p>(1) ホームセキュリティ契約件数の多い代表的な警備会社を複数選定する。</p> <p>(2) 警備会社ごとに、代表的な警備プランを選定する。</p>			
<p>指数算出方法</p> <p>① 警備会社(a)別のホームセキュリティ契約件数(q)を用いて、品目別価格指数を算出する。</p> $I_t = \frac{\sum_a p_{t,a} q_{0,a}}{\sum_a p_{0,a} q_{0,a}} \times 100$ <div style="border: 1px dashed black; padding: 5px; width: fit-content; margin-left: auto; margin-right: auto;"> t : 比較時、0 : 基準時 a : 警備会社 </div>			
<p>価格指数の適用</p> <p>全国一律</p>			

付3 持家の帰属家賃ウエイトの作成

(1) ウェイトに用いる「持家の帰属家賃」

5年ごと（基準年の前年）に実施される全消（2015年基準においては2014年全消）において推計⁴⁶される「持家の帰属家賃」を用いる。家計調査と全消の調査市町村は、次のように対応させる。

ア 都道府県庁所在市及び都市階級が中都市以上の市については、表章されている当該市の値を用いる。

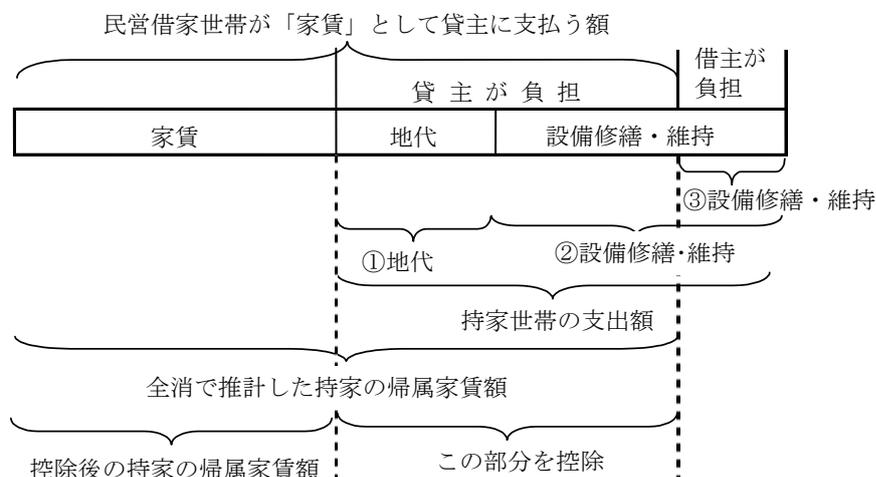
イ 上記ア以外の市町村については、標本数を考慮し、当該市町村が属する県内経済圏⁴⁷の値を用いる。

(2) 概念上貸主が負担する地代及び設備修繕・維持費の控除

全消における持家の帰属家賃は、概念上、貸主が負担する地代や設備修繕・維持費が含まれているが、これらは持家世帯が支出する地代等と重複計上になるため、これらの金額を控除する。

この控除額については、全消の結果を用いて、地域別に次のように求める。

控除後の持家の帰属家賃額 = 全消で推計した持家世帯の持家の帰属家賃額 - ①全消の持家世帯の「地代」 - ②全消の持家世帯の「設備修繕・維持」 + ③全消の民営借家世帯の「設備修繕・維持」 ⁴⁸
--



(3) 水準の調整

ア 家計調査ベースへの調整

下式から算出した調整率を上記(2)で算出した全消ベースの控除後の持家の帰属

⁴⁶ 詳しくは「Ⅲ 付3 [参考] 2014年全消における「持家の帰属家賃」の推計方法について」参照。

⁴⁷ 都道府県内を経済活動の状態あるいは産業の状態などにより、全消独自に区分したもので、都道府県ごとに市区町村をいくつかのブロックにまとめて設定している。

⁴⁸ 通常民営借家世帯（借主）が負担すると考えられる（軽微な）「設備修繕・維持」。

家賃に乗じて、2014年9～11月⁴⁹における家計調査ベースの持家の帰属家賃とする。
調整率は地方別に算出し、その地方の市町村に一律に適用する。

$$\text{調整率} = \frac{\text{2014年9～11月の家計調査の平均消費支出金額}}{\text{2014年全消の消費支出金額}} \times 100$$

イ 2015年平均に調整

上記アで算出した持家の帰属家賃は、2014年9～11月における推計値であるので、下式から算出した消費者物価指数の変化率（以下「C P I 変化率」という。）を乗じる。使用する指数は2010年基準の「持家の帰属家賃」指数である。

C P I 変化率の計算に用いる指数は、当該市町村が属する地方別指数とする。

$$\text{C P I 変化率} = \frac{\text{2015年平均「持家の帰属家賃」指数}}{\text{2014年9～11月の「持家の帰属家賃」指数の単純平均}} \times 100$$

(4) 全世帯1世帯当たりの持家の帰属家賃額の算出

上記(3)で算出した持家の帰属家賃は、持家世帯1世帯当たりの金額となっているので、借家全体を含めた全世帯1世帯当たりの持家の帰属家賃を算出するため、これに持家率を乗じる。

持家率は、2013年住宅・土地統計調査（統計法に基づく基幹統計調査。以下「住調」という。）の結果を、次のように対応させる。

ア 21大都市⁵⁰については、当該市の持家率を用いる。

イ 上記ア以外の市町村については、その市町村が属する都道府県の持家率(21大都市を除く。)を用いる。

(5) 持家の帰属家賃の分割

「持家の帰属家賃」指数は「木造小住宅」、「木造中住宅」、「非木造小住宅」及び「非木造中住宅」の4区分から算出するので、住調の結果から算出した市町村別の分割比を用いて、上記(4)で求めた持家の帰属家賃を分割し、区分別ウェイトを作成する。

なお、沖縄県の分割比は県内一律とする。

⁴⁹ 2014年全消の調査期間が2014年9～11月であるため。

⁵⁰ 2013年10月1日現在の政令指定都市（札幌市、仙台市、さいたま市、千葉市、横浜市、川崎市、相模原市、新潟市、静岡市、浜松市、名古屋市、京都市、大阪市、堺市、神戸市、岡山市、広島市、北九州市、福岡市、熊本市）及び東京都区部。

[参考] 2014年全消における「持家の帰属家賃」の推計方法について

持家の帰属家賃の推計に当たっては、最初に、2013年10月に実施された住調の民営借家（設備専用）の個別データを用いて、全国を4ブロック（推計地域区分）に分け、それぞれについて、住宅の構造、建築時期、延べ床面積などを説明変数とする家賃関数を仮定して、回帰計算（最小二乗法）により係数を決定した。

〈回帰式〉

$$\ln \frac{y(i)}{S} = \left(a_i + \sum_j b_{i,j} x_{i,j} + c_i \ln S \right)$$

$y(i)$: 推計地域区分(i)における家賃 (円)

i : 推計地域区分

- 1 東京都
- 2 関東3県（埼玉県、千葉県、神奈川県）
- 3 近畿3府県（京都府、大阪府、兵庫県）
- 4 その他の道県

$x_{i,j}$: 住宅の属性を表すダミー変数

S : 延べ床面積 (平方メートル) ※業務用面積を除いた面積

$a_i, b_{i,j}, c_i$: 偏回帰係数

次に、全消の調査世帯のうち持家世帯について、上記で決定した家賃関数に個々の世帯の住宅に関する情報を当てはめて得られる値に、2010年基準消費者物価指数の全国の「民営家賃」の2014年10月（全消実施時）の指数値と2013年10月（住調実施時）の指数値の比を乗じた推計値をもって、当該世帯の持家の帰属家賃とした。

なお、推計に用いたダミー変数及び偏回帰係数は別表1及び別表2のとおりである。

別表1 2014年全消における推計地域区分別ダミー変数ごとの偏回帰係数

東京都 (i = 1)

ダミー変数		偏回帰係数	
切片		a_1	9.76544
延べ床面積対数		c_1	-0.50223
住宅の構造	$x_{1:1}$ 木造一戸建	$b_{1:1}$	0
	$x_{1:2}$ 防火木造一戸建	$b_{1:2}$	0.08077
	$x_{1:3}$ 鉄筋・鉄骨コンクリート造及び鉄骨造の一戸建	$b_{1:3}$	0.16409
	$x_{1:4}$ その他の一戸建	$b_{1:4}$	0
	$x_{1:5}$ 木造共同住宅	$b_{1:5}$	0.05146
	$x_{1:6}$ 防火木造共同住宅	$b_{1:6}$	0.07659
	$x_{1:7}$ 鉄筋・鉄骨コンクリート造及び鉄骨造の共同住宅	$b_{1:7}$	0.18561
	$x_{1:8}$ その他の共同住宅	$b_{1:8}$	0.12735
	$x_{1:9}$ 木造のその他	$b_{1:9}$	0
	$x_{1:10}$ 防火木造のその他	$b_{1:10}$	0.10382
	$x_{1:11}$ 鉄筋・鉄骨コンクリート造及び鉄骨造のその他	$b_{1:11}$	0.14548
	$x_{1:12}$ その他のその他 (構造のその他×建て方のその他)	$b_{1:12}$	0
建築時期	$x_{1:13}$ 2011-(H23-)	$b_{1:13}$	0
	$x_{1:14}$ 2006-2010(H18-22)	$b_{1:14}$	0.02045
	$x_{1:15}$ 2001-2005(H13-17)	$b_{1:15}$	-0.03205
	$x_{1:16}$ 1996-2000(H8-12)	$b_{1:16}$	-0.05359
	$x_{1:17}$ 1991-1995(H3-7)	$b_{1:17}$	-0.10706
	$x_{1:18}$ 1981-1990(S56-H2)	$b_{1:18}$	-0.14827
	$x_{1:19}$ 1971-1980(S46-55)	$b_{1:19}$	-0.20785
	$x_{1:20}$ -1970(S45)	$b_{1:20}$	-0.31743
地域	$x_{1:21}$ 地域0	$b_{1:21}$	0
	$x_{1:22}$ 地域1	$b_{1:22}$	-0.18071
	$x_{1:23}$ 地域2	$b_{1:23}$	-0.34761
	$x_{1:24}$ 地域3	$b_{1:24}$	-0.51762
	$x_{1:25}$ 地域4	$b_{1:25}$	-0.66738
	$x_{1:26}$ 地域5	$b_{1:26}$	-1.07243

関東3県 (i = 2)

ダミー変数		偏回帰係数	
切片		a_2	9.63055
延べ床面積対数		c_2	-0.56634
住宅の構造	$x_{2:1}$ 木造一戸建	$b_{2:1}$	0
	$x_{2:2}$ 防火木造一戸建	$b_{2:2}$	0.09881
	$x_{2:3}$ 鉄筋・鉄骨コンクリート造及び鉄骨造の一戸建	$b_{2:3}$	0.13331
	$x_{2:4}$ その他の一戸建	$b_{2:4}$	0
	$x_{2:5}$ 木造共同住宅	$b_{2:5}$	0.05222
	$x_{2:6}$ 防火木造共同住宅	$b_{2:6}$	0.0871
	$x_{2:7}$ 鉄筋・鉄骨コンクリート造及び鉄骨造の共同住宅	$b_{2:7}$	0.16046
	$x_{2:8}$ その他の共同住宅	$b_{2:8}$	0.08694
	$x_{2:9}$ 木造のその他	$b_{2:9}$	0.05364
	$x_{2:10}$ 防火木造のその他	$b_{2:10}$	0.12942
	$x_{2:11}$ 鉄筋・鉄骨コンクリート造及び鉄骨造のその他	$b_{2:11}$	0.1091
	$x_{2:12}$ その他のその他 (構造のその他×建て方のその他)	$b_{2:12}$	0
建築時期	$x_{2:13}$ 2011-(H23-)	$b_{2:13}$	0
	$x_{2:14}$ 2006-2010(H18-22)	$b_{2:14}$	-0.01334
	$x_{2:15}$ 2001-2005(H13-17)	$b_{2:15}$	-0.05331
	$x_{2:16}$ 1996-2000(H8-12)	$b_{2:16}$	-0.05573
	$x_{2:17}$ 1991-1995(H3-7)	$b_{2:17}$	-0.11706
	$x_{2:18}$ 1981-1990(S56-H2)	$b_{2:18}$	-0.17362
	$x_{2:19}$ 1971-1980(S46-55)	$b_{2:19}$	-0.24548
	$x_{2:20}$ -1970(S45)	$b_{2:20}$	-0.31536
地域	$x_{2:21}$ 地域0	$b_{2:21}$	0
	$x_{2:22}$ 地域1	$b_{2:22}$	-0.20417
	$x_{2:23}$ 地域2	$b_{2:23}$	-0.32843
	$x_{2:24}$ 地域3	$b_{2:24}$	-0.41283
	$x_{2:25}$ 地域4	$b_{2:25}$	-0.51764
	$x_{2:26}$ 地域5	$b_{2:26}$	-0.65053

近畿3府県 (i = 3)

ダミー変数		偏回帰係数		
切片		a_3	9.44092	
延べ床面積対数		c_3	-0.5642	
住宅の構造	$X_{3:1}$	木造一戸建	$b_{3:1}$	0
	$X_{3:2}$	防火木造一戸建	$b_{3:2}$	0.12699
	$X_{3:3}$	鉄筋・鉄骨コンクリート造及び鉄骨造の一戸建	$b_{3:3}$	0.14894
	$X_{3:4}$	その他の一戸建	$b_{3:4}$	0
	$X_{3:5}$	木造共同住宅	$b_{3:5}$	0.08503
	$X_{3:6}$	防火木造共同住宅	$b_{3:6}$	0.16948
	$X_{3:7}$	鉄筋・鉄骨コンクリート造及び鉄骨造の共同住宅	$b_{3:7}$	0.25531
	$X_{3:8}$	その他の共同住宅	$b_{3:8}$	0.23087
	$X_{3:9}$	木造のその他	$b_{3:9}$	0.02245
	$X_{3:10}$	防火木造のその他	$b_{3:10}$	0.11273
	$X_{3:11}$	鉄筋・鉄骨コンクリート造及び鉄骨造のその他	$b_{3:11}$	0.20261
	$X_{3:12}$	その他のその他 (構造のその他×建て方のその他)	$b_{3:12}$	0
建築時期	$X_{3:13}$	2011-(H23-)	$b_{3:13}$	0
	$X_{3:14}$	2006-2010 (H18-22)	$b_{3:14}$	0
	$X_{3:15}$	2001-2005 (H13-17)	$b_{3:15}$	-0.02074
	$X_{3:16}$	1996-2000 (H8-12)	$b_{3:16}$	-0.05912
	$X_{3:17}$	1991-1995 (H3-7)	$b_{3:17}$	-0.1034
	$X_{3:18}$	1981-1990 (S56-H2)	$b_{3:18}$	-0.15336
	$X_{3:19}$	1971-1980 (S46-55)	$b_{3:19}$	-0.2283
	$X_{3:20}$	-1970 (S45)	$b_{3:20}$	-0.35101
地域	$X_{3:21}$	地域0	$b_{3:21}$	0
	$X_{3:22}$	地域1	$b_{3:22}$	-0.12103
	$X_{3:23}$	地域2	$b_{3:23}$	-0.2404
	$X_{3:24}$	地域3	$b_{3:24}$	-0.34843
	$X_{3:25}$	地域4	$b_{3:25}$	-0.42556
	$X_{3:26}$	地域5	$b_{3:26}$	-0.72372

その他の道県 (i = 4)

ダミー変数		偏回帰係数		
切片		a_4	8.95921	
延べ床面積対数		c_4	-0.58162	
住宅の構造	$X_{4:1}$	木造一戸建	$b_{4:1}$	0
	$X_{4:2}$	防火木造一戸建	$b_{4:2}$	0.09805
	$X_{4:3}$	鉄筋・鉄骨コンクリート造及び鉄骨造の一戸建	$b_{4:3}$	0.10328
	$X_{4:4}$	その他の一戸建	$b_{4:4}$	0
	$X_{4:5}$	木造共同住宅	$b_{4:5}$	0.13868
	$X_{4:6}$	防火木造共同住宅	$b_{4:6}$	0.18745
	$X_{4:7}$	鉄筋・鉄骨コンクリート造及び鉄骨造の共同住宅	$b_{4:7}$	0.24119
	$X_{4:8}$	その他の共同住宅	$b_{4:8}$	0.22189
	$X_{4:9}$	木造のその他	$b_{4:9}$	0
	$X_{4:10}$	防火木造のその他	$b_{4:10}$	0.15991
	$X_{4:11}$	鉄筋・鉄骨コンクリート造及び鉄骨造のその他	$b_{4:11}$	0.19732
	$X_{4:12}$	その他のその他 (構造のその他×建て方のその他)	$b_{4:12}$	-0.20735
建築時期	$X_{4:13}$	2011-(H23-)	$b_{4:13}$	0
	$X_{4:14}$	2006-2010 (H18-22)	$b_{4:14}$	-0.02189
	$X_{4:15}$	2001-2005 (H13-17)	$b_{4:15}$	-0.05559
	$X_{4:16}$	1996-2000 (H8-12)	$b_{4:16}$	-0.09661
	$X_{4:17}$	1991-1995 (H3-7)	$b_{4:17}$	-0.1553
	$X_{4:18}$	1981-1990 (S56-H2)	$b_{4:18}$	-0.22752
	$X_{4:19}$	1971-1980 (S46-55)	$b_{4:19}$	-0.31214
	$X_{4:20}$	-1970 (S45)	$b_{4:20}$	-0.45394
地域	$X_{4:21}$	地域0	$b_{4:21}$	0
	$X_{4:22}$	地域1	$b_{4:22}$	0.03812
	$X_{4:23}$	地域2	$b_{4:23}$	0.10064
	$X_{4:24}$	地域3	$b_{4:24}$	0.13822
	$X_{4:25}$	地域4	$b_{4:25}$	0.18093
	$X_{4:26}$	地域5	$b_{4:26}$	0.22738
都市階級	$X_{4:27}$	町村, 人口10万未満の市	$b_{4:27}$	0
	$X_{4:28}$	人口10万以上30万未満の市	$b_{4:28}$	0.04646
	$X_{4:29}$	人口30万以上100万未満の市	$b_{4:29}$	0.10948
	$X_{4:30}$	人口100万以上の市	$b_{4:30}$	0.19753

別表2 2014年全消における地域ゲーム変数

東京都								
地域ゲーム	該当地域							
0	千代田区	中央区	港区	目黒区	渋谷区			
1	新宿区 杉並区	文京区 豊島区	台東区 北区	江東区 武蔵野市	品川区 三鷹市	大田区	世田谷区	中野区
2	墨田区 調布市	荒川区 小金井市	板橋区 国分寺市	練馬区 国立市	足立区 狛江市	葛飾区 西東京市	江戸川区 小笠原村	府中市
3	八王子市 東久留米市	立川市 多摩市	昭島市 稲城市	町田市	小平市	日野市	東村山市	清瀬市
4	青梅市	福生市	東大和市	武蔵村山市	羽村市	あきる野市	瑞穂町	八丈町
5	目の出町 御蔵島村	檜原村 青ヶ島村	奥多摩町	大島町	利島村	新島村	神津島村	三宅村

関東3県								
地域ゲーム	該当地域							
0	(埼玉県)	さいたま市大宮区 朝霞市	さいたま市中央区 志木市	さいたま市浦和区 和光市	さいたま市南区 川口市	蕨市		戸田市
	(千葉県)	千葉市美浜区	市川市	浦安市				
	(神奈川県)	横浜市鶴見区 横浜市金沢区 横浜市青葉区 川崎市宮前区	横浜市神奈川区 横浜市港北区 横浜市都筑区 川崎市麻生区	横浜市西区 横浜市戸塚区 川崎市川崎区 鎌倉市	横浜市中区 横浜市港南区 川崎市幸区 藤沢市	横浜市南区 横浜市旭区 川崎中原区 茅ヶ崎市	横浜市保土ヶ谷区 横浜市緑区 川崎市高津区 逗子市	横浜市磯子区 横浜市栄区 川崎市多摩区 葉山町
1	(埼玉県)	さいたま市北区 新座市 川島町	さいたま市見沼区 八潮市	さいたま市緑区 富士見市	川越市 三郷市	所沢市 吉川市	草加市 ふじみ野市	越谷市 三芳町
	(千葉県)	千葉市中央区 流山市	千葉市花見川区 八千代市	千葉市稲毛区	船橋市	松戸市	習志野市	柏市
	(神奈川県)	横浜市瀬谷区 小田原市 大磯町	横浜市泉区 厚木市	相模原市緑区 大和市	相模原市中央区 海老名市	相模原市南区 座間市	横須賀市 鎌漣市	平塚市 寒川町
2	(埼玉県)	さいたま市西区 大岡町	さいたま市桜区 浦川市	さいたま市岩槻区 久喜市	飯能市 蓮田市	春日部市 坂戸市	狭山市 鶴ヶ島市	上尾市 伊奈町
	(千葉県)	千葉市若葉区	我孫子市	鎌ヶ谷市	印西市	白井市		
	(神奈川県)	秦野市	伊勢原市	南足柄市	大井町	湯河原町	清川村	
3	(埼玉県)	熊谷市 日高市 宮代町	加須市 毛呂山町 杉戸町	東松山市 越生町 松伏町	羽生市 滑川町	鴻巣市 小川町	北本市 吉見町	幸手市 ときわ町
	(千葉県)	千葉市緑区 鴨川市 栄町	館山市 君津市 東庄町	木更津市 四街道市 鋸南町	野田市 袖ヶ浦市	成田市 富里市	佐倉市 香取市	市原市 酒々井町
	(神奈川県)	三浦市	松田町	開成町	真鶴町	愛川町		
4	(埼玉県)	行田市 上里町	秩父市 寄居町	本庄市	深谷市	嵐山町	皆野町	美里町
	(千葉県)	銚子市 南房総市	茂原市 匝瑳市	東金市 いすみ市	旭市 多古町	勝浦市 芝山町	富津市 一宮町	八街市 御宿町
	(神奈川県)	中井町	山北町					
5	(埼玉県)	鳩山町	横瀬町	長瀨町	小鹿野町	東秩父村	神川町	白岡町
	(千葉県)	山武市 白子町	神崎町 長柄町	大網白里町 長南町	九十九里町 大多喜町	横芝光町	睦沢町	長生村

近畿3府県								
地域ゲーム	該当地域							
0	(大阪府)	大阪市福島区	大阪市西区	大阪市天王寺区	大阪市浪速区	大阪市北区	大阪市中央区	
	(兵庫県)	神戸市東灘区	神戸市中央区	芦屋市				
1	(京都府)	京都市北区 京都市山科区	京都市上京区 京都市西京区	京都市左京区 宇治市	京都市中京区 向日市	京都市東山区 長岡京市	京都市下京区 大山崎町	京都市右京区 精華町
	(大阪府)	大阪市都島区 大阪市阿倍野区	大阪市港区 大阪市東住吉区	大阪市大正区 大阪市西成区	大阪市西淀川区 大阪市淀川区	大阪市東淀川区 大阪市鶴見区	大阪市東成区 大阪市平野区	大阪市城東区 堺市北区
	(兵庫県)	島本町			高槻市	茨木市	箕面市	摂津市
2	(京都府)	神戸市灘区	神戸市兵庫区	尼崎市	西宮市	伊丹市	宝塚市	
	(大阪府)	京都市南区 堺市此花区 堺市東区 富田林市 藤井寺市 河南町	京都市伏見区 大阪市生野区 堺市西区 藤原川市 東大阪市	城陽市 大阪市旭区 堺市美原区 松原市 四條畷市	八幡市 大阪市住吉区 堺市住之江区 泉大津市 大東市	京田辺市 木津川市 守口市 羽曳野市 豊能町	木津川市 堺市堺区 枚方市 門真市 忠岡町	久御山町 堺市中区 八尾市 高石市 熊取町
	(兵庫県)	神戸市長田区 三田市	神戸市須磨区 稲美町	神戸市垂水区	神戸市北区	神戸市西区	明石市	川西市
3	(京都府)	福知山市	亀岡市	井手町				
	(大阪府)	堺市南区	岸和田市	河内長野市	和泉市	柏原市	大阪狭山市	田尻町
	(兵庫県)	姫路市 播磨町	加古川市 福崎町	三木市	高砂市	加西市	加東市	猪名川町
4	(京都府)	舞鶴市 与謝野町	綾部市	宮津市	京丹後市	南丹市	宇治田原町	笠置町
	(大阪府)	貝塚市	泉佐野市	泉南市	阪南市	太子町		
	(兵庫県)	洲本市 養父市 太子町	相生市 丹波市 上郡町	豊岡市 南あわじ市 佐用町	赤穂市 朝来市 新温泉町	西脇市 淡路市	小野市 宍粟市	篠山市 たつの市
5	(京都府)	和束町	南山城村	京丹波町	伊根町			
	(大阪府)	能勢町	御町	千早赤阪村				
	(兵庫県)	多可町	市川町	神河町	香美町			

その他の道県								
地域ゲーム	該当地域							
0	秋田県	宮崎県						
1	北海道	青森県	高知県	熊本県	大分県	鹿児島県		
2	岩手県 鳥取県	福島県 山口県	群馬県 徳島県	富山県 香川県	石川県 愛媛県	岐阜県 福岡県	三重県 佐賀県	和歌山県 沖縄県
3	宮城県 長崎県	山形県 山梨県	栃木県	新潟県	長野県	島根県 岡山県	広島県	徳島県
4	茨城県	福井県	山梨県	滋賀県	奈良県			
5	静岡県	愛知県						

付4 ラスパイレス連鎖基準方式による指数の作成

指数の計算方式としては、基準時点と比較時点の価格比（指数）を基準時点のウェイトで合成する「基準時加重相対法算式（ラスパイレス型）」が、我が国を含め各国で採用されているが、ラスパイレス算式の中にも、基準とする年の消費支出割合をウェイトに用いて指数を計算していく「固定基準方式」、前年の消費支出割合をウェイトに用いて計算した当年の指数を毎年掛け合わせていく「連鎖基準方式」などがある。

我が国では、固定基準方式の指数を作成・公表するとともに、参考指数として連鎖基準方式の指数も作成・公表している。

1 基本算式

連鎖基準方式とは、ある時点についてその直前の時点を基準とする指数（「連環指数」という。）を算出し、これら隣接する2時点間の連環指数を順次掛け合わせた指数（「連鎖指数」という。）を算出する方式である。

指数算式は、次の①～③のとおりである。連鎖は年に一度行い、ウェイトは前年の家計調査（二人以上の世帯）の年平均結果を用いて年に一度更新する。連環指数の算式にはラスパイレス型を用いる。

① 生鮮食品以外の類指数（「生鮮食品を除く総合」等）（月別指数）

ラスパイレス連環指数に用いる品目別の価格指数比は、比較時の品目別価格指数⁵¹をその前年12月の品目別価格指数で除して算出する⁵²。

<生鮮食品以外の類指数（月別指数）>

$$\text{(ラスパイレス連環指数 (L))} \quad I_{y,m}^{(L)} = \frac{\sum_{i=1}^n \frac{I_{y,m,i}}{I_{y-1,12,i}} w_{y-1,i}}{\sum_{i=1}^n w_{y-1,i}}$$

$$\text{(ラスパイレス連鎖指数 (C))} \quad I_{y,m}^{(C)} = I_{0,12} \times \prod_{Y=1}^{y-1} I_{Y,12}^{(L)} \times I_{y,m}^{(L)}$$

ただし、 $I_{0,12}$ は2015年=100とした2015年12月のラスパイレス連鎖指数⁵³

(Y, y : 年 m : 月 0 : 基準年 i : 品目 n : 品目数 w : ウェイト)

⁵¹ 品目別の価格指数比を算出する際に用いる品目別価格指数については、各基準の固定基準方式で算出された「全国平均品目別価格指数」を用いる。

⁵² 基準年の翌年（2016年）各月について連鎖基準方式と固定基準方式を比較すると、ウェイトは両方式で共通（2015年）となるが、連鎖基準方式では品目別の価格指数比に前年12月との価格指数比を用いるなど算式が異なるため、指数の算出結果が両方式で一致するとは限らない。

⁵³ 最初に、2015年各月について、2010年基準の品目及びウェイト（2014年平均）による2014年12月を100としたラスパイレス連環指数を算出する。次に、ラスパイレス連環指数の2015年1～12月平均で2015年12月のラスパイレス連環指数を除して、2015年=100となる2015年12月のラスパイレス連鎖指数（ $I_{0,12}$ ）とする。

② 「生鮮魚介」、「生鮮野菜」及び「生鮮果物」(月別指数)

ラスパイレス連環指数に用いる品目別の価格指数比は、比較時の品目別価格指数を、その前年の年平均品目別価格指数⁵⁴で除して算出する。

< 「生鮮魚介」、「生鮮野菜」及び「生鮮果物」(月別指数) >

$$\text{(ラスパイレス連環指数 (L))} \quad I_{y,m}^{(L)} = \frac{\sum_{i=1}^n \frac{I_{y,m,i}}{I_{y-1,i}} W_{y-1,m,i}}{\sum_{i=1}^n W_{y-1,m,i}}$$

$$\text{(ラスパイレス連鎖指数 (C))} \quad I_{y,m}^{(C)} = I_0 \times \prod_{Y=1}^{y-1} I_Y^{(L)} \times I_{y,m}^{(L)} \quad \text{ただし } I_0 = 100$$

(Y, y : 年 0 : 基準年 i : 品目 n : 品目数 w : ウェイト)

③ 生鮮食品を含む上位類指数(「総合」、「食料」等)(月別指数)

①により算出した生鮮食品以外の類指数と、②により算出した「生鮮魚介」、「生鮮野菜」及び「生鮮果物」指数から、①の算式を用いて算出する。

なお、月別指数は、当該月分の確報公表に併せて公表するが、1月確報については集計時点で前年のウェイトが完成していないため、前々年のウェイトを用いた暫定値を作成する。その後、家計調査結果の公表を受け、前年のウェイトを用いた確定値を作成し、2月確報公表時に1月分について遡及改定した指数を公表する。

⁵⁴ 生鮮食品の年平均品目別価格指数は、月別価格指数を月別ウェイトで加重平均して算出する(「Ⅲ 第5 4 年平均・年度平均指数などの算出」(1)参照)。

(月別指数の計算例)

簡単な例とするため、2つの品目（「牛肉」及び「豚肉」）から構成される中分類「肉類」があるとする。ここでは、仮に「牛肉」の価格指数が毎年上昇し、「豚肉」の価格指数が変化しないものとする。このとき、ウエイトについては、「牛肉」の価格が上昇するにつれて「牛肉」のウエイトが縮小し「豚肉」のウエイトが拡大するものとする。

年月	価格指数※		年	ウエイト	
	牛肉	豚肉		牛肉	豚肉
00年12月	100	100	00年	10	10
01年12月	200	100	01年	8	12
02年6月	400	100			

※ 00年平均=100

このとき、固定基準方式の02年6月の「肉類」指数は、02年6月の「牛肉」価格指数及び「豚肉」価格指数を00年のウエイトで加重平均し、以下のように計算される。

$$\frac{400 \times 10 + 100 \times 10}{10 + 10} = 250$$

一方、02年6月のラスパイレス連鎖指数を計算する際は、まず前年までの各年12月のラスパイレス連環指数（ここでは、前年12月を100としたときの指数）と、02年6月のラスパイレス連環指数を求める。

01年12月のラスパイレス連環指数は、01年12月と前年12月（00年12月）の価格指数比を、前年（00年）のウエイトで加重平均し、

$$\frac{\frac{200}{100} \times 10 + \frac{100}{100} \times 10}{10 + 10} = 1.5$$

02年6月のラスパイレス連環指数は、02年6月と前年12月（01年12月）の価格指数比を、前年（01年）のウエイトで加重平均し、

$$\frac{\frac{400}{200} \times 8 + \frac{100}{100} \times 12}{8 + 12} = 1.4$$

最後に、02年6月のラスパイレス連鎖指数は、00年12月（ここでは100とする）、01年12月、02年6月のラスパイレス連環指数を掛け算し、

$$100 \times 1.5 \times 1.4 = 210$$

と計算される。

2 ウェイトの作成

(1) ウェイトの参照年次

ラスパイレス連環指数の品目別ウェイトは、主に家計調査（二人以上の世帯）によって得られた比較時の前年における年平均1か月の1世帯当たり品目別消費支出金額を用いて作成する。

(2) 配分率

固定基準方式のウェイト作成に際し、家計調査品目に複数の指数品目が対応する場合、家計調査特別集計や他の統計から得られる支出金額の比により配分率を算出している。ラスパイレス連環指数のウェイトの作成に際しては、推計資料上の制約から、基準年の配分率（「Ⅲ 第4 2 基本分類ウェイトの作成」参照）を次の基準改定まで固定して用いるが、推計資料が毎年入手可能な一部の品目については、配分率を毎年見直す。

(3) 「こづかい」等

固定基準方式のウェイト作成に際し、「こづかい」及び「つきあい費」については、全消の結果に基づき指数品目にウェイトを配分している。この配分率については5年に1回しか資料が得られないことから、ラスパイレス連環指数のウェイトの作成に際しては、配分率を次の基準改定まで固定する。

(4) 持家の帰属家賃ウェイト

固定基準方式のウェイト作成に際し、「持家の帰属家賃」については、全消の結果に基づき基準年のウェイトを作成している。ラスパイレス連環指数のウェイトは、基準年から参照年までの「持家の帰属家賃」の価格指数（市町村別、区分別）の増減率を基準年の「持家の帰属家賃」ウェイトに乗じることで作成する。

(5) 生鮮食品の月別ウェイト

固定基準方式のウェイト作成に際し、生鮮食品の月別ウェイトは、家計調査の品目別年平均購入数量に対する各月の購入数量の比を用いて作成している。ラスパイレス連環指数のウェイト作成に際し、年平均ウェイトは上記(1)により毎年更新するものの、月別ウェイトの算出に用いる各月の購入数量の比は、次の基準改定まで固定する⁵⁵。

3 年平均指数の算出

年平均指数は、類ごとに上記1により算出した1月から12月までの月別指数を単純平均して算出する⁵⁶。

4 変化率の計算

固定基準方式と同様の算式によりに計算する。変化率は、端数処理前の指数により計算する。表章は、小数第2位を四捨五入し、小数第1位までとする。

⁵⁵ 各月の購入数量の比を毎年更新する方法もあり得るが、この場合ウェイトに不規則な変動が含まれ、連鎖指数にドリフト現象が発生しやすくなる懸念がある。なお、連環指数用月別ウェイトの作成に際しては、「Ⅲ 第4 2 基本分類ウェイトの作成」の(3)イ及びウの調整を、品目別の年平均ウェイトと月別ウェイトの整合及び月別の類ウェイトと品目ウェイトの整合の両方がとれるまで繰り返す。

⁵⁶ 連鎖基準方式の年平均指数については、2010年基準では月別指数と異なり前年平均価格リンクによる算式で算出していたが、2015年基準では月別指数の単純平均とする。

5 寄与度の計算

総合指数の前月比・前年同月比に対する寄与度は、以下の式により算出する。寄与度は、端数処理前の指数により計算する。表章は、小数第3位を四捨五入し、小数第2位までとする。

(1) 前月比に対する寄与度

①生鮮食品以外の品目

$$\text{品目 } i \text{ の寄与度 (2~12月)} = \left[\frac{1}{I_{y,m-1}^{(L)n}} \cdot \left(\frac{I_{y,m,i} - I_{y,m-1,i}}{I_{y-1,12,i}} \right) \cdot \frac{w_{y-1,i}}{\sum_{i=1}^n w_{y-1,i}} \right] \times 100$$

$$\text{品目 } i \text{ の寄与度 (1月)} = \left[\left(\frac{I_{y,1,i} - I_{y-1,12,i}}{I_{y-1,12,i}} \right) \cdot \frac{w_{y-1,i}}{\sum_{i=1}^n w_{y-1,i}} \right] \times 100$$

②生鮮食品

$$\text{品目 } i \text{ の寄与度 (2~12月)} = \left[\frac{1}{I_{y,m-1}^{(L)n}} \cdot \frac{I_{y-1}^{(L)j}}{I_{y-1,12}^{(L)j}} \cdot \left(\frac{I_{y,m,i} \cdot w_{y-1,m,i} - I_{y,m-1,i} \cdot w_{y-1,m-1,i}}{I_{y-1,i} \cdot \sum_{i=1}^n w_{y-1,i}} \right) \right] \times 100$$

$$\text{品目 } i \text{ の寄与度 (1月)} = \left[\left(\frac{I_{y-1}^{(L)j}}{I_{y-1,12}^{(L)j}} \cdot \frac{I_{y,1,i}}{I_{y-1,i}} - 1 \right) \cdot \frac{w_{y-1,i}}{\sum_{i=1}^n w_{y-1,i}} \right] \times 100$$

$$\left(\begin{array}{l} \text{寄与度: 品目 } i \text{ の } y \text{ 年 } (m \text{ 月}) \text{ における総合指数対前月比に対する寄与度 } \quad I_{y,(m),i}: \text{ 品目 } i \text{ の } y \text{ 年 } (m \text{ 月}) \text{ 価格指数} \\ w_{y,(m),i}: \text{ 品目 } i \text{ の } y \text{ 年 } (m \text{ 月}) \text{ ウェイト } \quad j: \text{ 生鮮食品の各類 } \quad n: \text{ 全品目} \\ I_{y,m}^{(L)x}: \text{ 合算範囲 } x \text{ における } y \text{ 年 } (m \text{ 月}) \text{ のラスパイレス連環指数} \end{array} \right)$$

(2) 前年同月比に対する寄与度

①生鮮食品以外の品目

$$\text{品目 } i \text{ の寄与度} = \left[\frac{1}{I_{y-1,m}^{(L)n}} \cdot \left(\frac{I_{y-1,12,i} - I_{y-1,m,i}}{I_{y-2,12,i}} \right) \cdot \frac{w_{y-2,i}}{\sum_{i=1}^n w_{y-2,i}} + \frac{I_{y-1,12}^{(L)n}}{I_{y-1,m}^{(L)n}} \cdot \left(\frac{I_{y,m,i}}{I_{y-1,12,i}} - 1 \right) \cdot \frac{w_{y-1,i}}{\sum_{i=1}^n w_{y-1,i}} \right] \times 100$$

②生鮮食品

$$\text{品目 } i \text{ の寄与度} = \left[\frac{1}{I_{y-1,m}^{(L)n}} \cdot \frac{I_{y-2}^{(L)j}}{I_{y-2,12}^{(L)j}} \cdot \left(\frac{I_{y-1,12,i} \cdot w_{y-2,12,i} - I_{y-1,m,i} \cdot w_{y-2,m,i}}{I_{y-2,i} \cdot \sum_{i=1}^n w_{y-2,i}} \right) + \frac{I_{y-1,12}^{(L)n}}{I_{y-1,m}^{(L)n}} \cdot \left(\frac{I_{y-1}^{(L)j}}{I_{y-1,12}^{(L)j}} \cdot \frac{I_{y,m,i}}{I_{y-1,i}} - 1 \right) \cdot \frac{w_{y-1,m,i}}{\sum_{i=1}^n w_{y-1,i}} \right] \times 100$$

$$\left(\begin{array}{l} \text{寄与度: 品目 } i \text{ の } y \text{ 年 } (m \text{ 月}) \text{ における総合指数対前年同月比に対する寄与度 } \quad I_{y,(m),i}: \text{ 品目 } i \text{ の } y \text{ 年 } (m \text{ 月}) \text{ 価格指数} \\ w_{y,(m),i}: \text{ 品目 } i \text{ の } y \text{ 年 } (m \text{ 月}) \text{ ウェイト } \quad j: \text{ 生鮮食品の各類 } \quad n: \text{ 全品目} \\ I_{y,m}^{(L)x}: \text{ 合算範囲 } x \text{ における } y \text{ 年 } (m \text{ 月}) \text{ のラスパイレス連環指数} \end{array} \right)$$

6 指数の作成系列

全国の基本分類指数について、月別及び年平均の指数を作成する。

また、2015年基準の計算式により旧基準のラスパイレス連鎖指数を遡及作成する。遡及に際しては、各々の基準で公表したラスパイレス連鎖指数の作成に用いたウェイトをそのまま⁵⁷用いて各年のラスパイレス連環指数を作成する。なお、異なる基準間の接続についても、基準内と同様の接続とする。例えば、2011年各月のラスパイレス連鎖指数

⁵⁷ 生鮮食品の月別ウェイトは、各々の基準の連鎖用年平均ウェイトと、基準年の月別ウェイトをもとに新規に作成する。

は、2005年基準の品目及びウエイトにより作成した2010年12月のラスパイレス連鎖指数に、2010年基準の品目及びウエイトにより作成した2011年各月のラスパイレス連鎖指数を乗じて作成する。

[参考1] 連鎖基準方式による指数の沿革

我が国では、消費構造を一定にした場合の物価変動を測定するために、1949年8月以来、固定基準方式の指数を作成・公表している。また、毎年の消費構造の変化を反映する連鎖基準方式の指数については、1975年基準から参考指数として年平均指数を公表しており、2005年基準からは生鮮食品を除く総合等を月次でも公表している。

2015年基準においては、連鎖基準方式の指数について、新たに生鮮食品を含む総合等の月次指数の作成・公表を開始するとともに、連鎖基準方式における各類及び品目の寄与度の算出・公表を開始する。

なお、ラスパイレス連鎖基準方式による指数は、2017年1月分公表時から公表する。

[参考2] 連鎖基準方式の特性

一般に、連鎖基準方式と固定基準方式の違いには、「ウエイト効果」、「リセット効果」と「ドリフト現象」などがあるとされている。

「ウエイト効果」とは、価格の上昇又は下落に伴って消費支出割合が減少又は増加する品目がある場合、ウエイトを毎年更新する連鎖基準方式では、価格変動に加えてウエイトの変化も指数やその変化率に反映されるというものである。ただし、価格の変動と消費支出割合の変化の関係は一律でなく、品目の性質によってその方向も大きさも異なるため、必ずしも上方又は下方のどちらか一方に固定基準方式との差が現れるわけではないことに留意が必要である。

「リセット効果」とは、連鎖基準方式では各品目の指数値を前年12月＝100として計算するため、各品目の指数の水準が毎年リセットされ、各品目の寄与度(影響度)に固定基準方式との差が現れるというものである。仮に、ある品目で価格が大きく下落し、固定基準方式の指数値がかなり小さくなってからも更に価格下落が続く場合は、連鎖基準方式の方が下落幅が大きくなると考えられる。

一方、連鎖基準方式においては、価格が上昇と下落を繰り返すような品目があると、その品目の価格の水準が元に戻っても、上位類の指数値が元に辿り着かない現象が生じる場合があることが指摘されている。これが、いわゆる「ドリフト現象」と呼ばれているものである。

[参考3] 「前年12月価格リンク」と「前年平均価格リンク」

連鎖基準方式では、隣接する2時点間の連鎖指数を順次掛け合わせて連鎖指数を算出するが、掛け合わせる時点(リンク時点)については、「前年12月価格リンク」と「前年平均価格リンク」の2通りの方法が考えられる。「1 基本算式」に示したとおり、生鮮食品以外については「前年12月価格リンク」を採用し、生鮮食品については「前年平均価格リンク」を採用しているが、これは以下の理由による。

連鎖基準方式においては「ドリフト現象」が生じる場合があるが、「ドリフト現象」

については、「前年平均価格リンク」よりも「前年12月価格リンク」の方が影響を受けやすい。

一方、「前年平均価格リンク」では、ある品目の価格が12月から翌年1月にかけて変化していない場合でも、12月と翌年1月でリンク時点が変わることにより、上位類指数の指数値が変化してしまうことがある（ここでは「断層」が発生するという。）。

一般的には、「断層」が発生することは望ましくないと考えられるため、生鮮食品以外については「前年12月価格リンク」を採用する。一方、生鮮食品については、季節性により1年周期で価格が上昇と下落を繰り返す品目が含まれているため、「前年12月価格リンク」を用いると大きな「ドリフト現象」が発生し、内訳品目の指数が元に戻っても上位類指数は上方にかい離してしまう。このため、生鮮食品については、例外的に「前年平均価格リンク」を採用することとする。

[参考4] 連鎖基準方式に係る寄与度分解の考え方⁵⁸

(1) 固定基準方式指数の前年同月比に係る寄与度分解

寄与度分解は、総合指数の前年同月比の算式を、品目*i*の変化率の和に分解することで行う。固定基準方式指数の前年同月比を分解すると、

$$\begin{aligned} \text{総合指数の前年同月比} &= \frac{I_{y,m} - I_{y-1,m}}{I_{y-1,m}} \times 100 \\ &= \frac{1}{I_{y-1,m} \cdot \sum_{i=1}^n w_{y=0,i}} \left(\sum_{i=1}^n \frac{I_{y,m,i} - I_{y-1,m,i}}{I_{y=0,i}} \cdot w_{y=0,i} \times 100 \right) \times 100 \end{aligned}$$

となる。この式で（ ）の中は品目*i*の変化率の和の形となっている。ここで、（ ）の中のΣを外すことにより、品目*i*の寄与度の算式となる。

$$\text{品目}i\text{の寄与度} = \left(\frac{1}{I_{y-1,m} \cdot \sum_{i=1}^n w_{y=0,i}} \cdot \frac{I_{y,m,i} - I_{y-1,m,i}}{I_{y=0,i}} \cdot w_{y=0,i} \times 100 \right) \times 100$$

なお、「Ⅲ 第5 6 寄与度の計算」に示している算式との関係を見ると、 $I_{y=0,i} = 100$ であることから、

$$\text{品目}i\text{の寄与度} = \left(\frac{I_{y,m,i} - I_{y-1,m,i}}{I_{y-1,m}} \cdot \frac{w_{y=0,i}}{\sum_{i=1}^n w_{y=0,i}} \right) \times 100$$

となり、一致する。

(2) 連鎖基準方式指数の前年同月比に係る寄与度分解（生鮮食品を除く系列）

連鎖基準方式の寄与度分解も、固定基準方式と同様に、総合指数の前年同月比の算式を、品目*i*の変化率の和に分解するという方針で行う。

ここで、 $y-1$ 年*m*月から*y*年*m*月にかけての前年同月比を考えると、リンク時点である*y-1*年12月を境にして、 $y-1$ 年*m*月から*y-1*年12月にかけては*y-2*年のウェイトによる連環指数となるのに対し、 $y-1$ 年12月から*y*年*m*月にかけては*y-1*年のウェイトによる連環指数となる。そこで、寄与度分解に際しても、「 $y-1$ 年*m*月から*y-1*年12月の寄与」と「 $y-1$ 年12月から*y*年*m*月の寄与」に分けて考える。5 (2)①の

⁵⁸ 前年同月比に係る寄与度分解式の導出については、「消費者物価指数2015年基準改定計画（案）付属資料」（http://www.stat.go.jp/info/guide/public/cpi/pdf/150717_a3.pdf）の別紙11参照。

「生鮮食品以外の品目」の寄与度式のうち、第1項 $\frac{1}{I_{y-1,m}^{(L)n}} \cdot \left(\frac{I_{y-1,12,i} - I_{y-1,m,i}}{I_{y-2,12,i}} \right) \cdot \frac{w_{y-2,i}}{\sum_{i=1}^n w_{y-2,i}}$ が

「 $y-1$ 年 m 月から $y-1$ 年12月の寄与」に対応し、第2項 $\frac{I_{y-1,12}^{(L)n}}{I_{y-1,m}^{(L)n}} \cdot \left(\frac{I_{y,m,i}}{I_{y-1,12,i}} - 1 \right) \cdot \frac{w_{y-1,i}}{\sum_{i=1}^n w_{y-1,i}}$ が「 $y-1$ 年12月から y 年 m 月の寄与」に対応している。

付5 X-12-ARIMAによる季節調整の詳細

1 スペックファイル

2015年基準消費者物価指数の季節調整済指数算出の際に用いる、X-12-ARIMAで設定するスペックファイル(2015年基準改定時)は次のとおりである。

<code>series{start=2010.01</code>	データの始期：2010年1月
<code>span=(2010.1,2015.12)</code>	データの期間：2010年1月～2015年12月（注1）
<code>period=12</code>	データの種類：月次データ
<code>decimals=3}</code>	（注2）
<code>transform{function=log}</code>	データの対数変換を指定
<code>regression{variables=(ls2014.4)}</code>	異常値の事前調整（調整内容は次項参照）
<code>x11{</code>	（X-11パート）
<code> sigmalim=(2 3)</code>	特異項の管理限界： $2\sigma \sim 3\sigma$
<code> seasonalma=X11default</code>	移動平均にX-11デフォルトを指定
<code> appendfcst=yes</code>	Reg-ARIMAモデルの予測期間を出力
<code> save=(d10 d11)}</code>	季節指数及び季節調整済指数をファイルに保存
<code> arima{ model=(0 1 1)(1 0 1)}</code>	ARIMAモデルを設定（設定内容は次項参照）
<code> estimate{}</code>	Reg-ARIMAモデルをデフォルトで推計

（注1）毎年、全国12月分結果作成時に季節調整済指数の改定を行う。例えば、全国2016年12月分結果作成時には、「span=(2010.1,2016.12)」と設定し、2010年1月から2016年12月までの季節指数と、2017年1月から2017年12月までの推定季節指数を算出する。ここで算出した季節指数に基づき、2010年1月から2016年12月までの季節調整済指数を再計算する。また、2017年1月から11月（東京都区部は12月中旬速報値）までの季節調整済指数は、ここであらかじめ算出した推定季節指数を用いて計算したものが当初の公表値となる。

（注2）ここでは「decimals=3」を指定しているが、この設定にかかわらず（推定）季節指数は端数処理前の数値が出力される。なお、ここで制御されるのは、「プログラムX-12-ARIMA」が出力する季節調整済指数の桁数であるが、この出力値自体は指数計算に使用していない。2015年基準消費者物価指数の季節調整済指数作成に当たっては、「端数処理前の原系列」を「端数処理前の（推定）季節指数」で除して算出している。

2 ARIMAモデルの設定及び異常値の事前調整

作成系列ごとに下表のとおりARIMAモデルの設定及び異常値の事前調整を行う。

(1) 全国

系列	ARIMA モデル	異常値設定
総合 生鮮食品を除く総合 持家の帰属家賃を除く総合 持家の帰属家賃及び生鮮食品を除く総合	(0 1 1) (1 0 1)	LS2014. 4
食料（酒類を除く）及びエネルギーを除く総合	(2 1 2) (2 0 2)	
財	(1 1 0) (1 1 1)	
生鮮食品を除く財	(0 1 1) (0 1 1)	
半耐久消費財	(0 1 0) (1 1 0)	LS2014. 4 LS2015. 1

(2) 東京都区部

系列	ARIMA モデル	異常値設定
総合 持家の帰属家賃を除く総合 財	(0 1 0) (0 1 1)	LS2014. 4
生鮮食品を除く総合 持家の帰属家賃及び生鮮食品を除く総合 生鮮食品を除く財	(2 1 2) (0 1 1)	
食料（酒類を除く）及びエネルギーを除く総合	(2 1 1) (0 1 2)	
半耐久消費財	(0 1 2) (0 1 1)	LS2014. 4 LS2015. 1

[参考] モデル設定に関する検討の概要

ARIMAモデルの設定に当たっては、AIC値等を参考に統計的な有意性を検証した上で、系列ごとに最適と考えられるモデルを選定した。各系列の季節性は、価格が季節や天候に左右されやすいとされる生鮮食品、季節の変わり目が近づくとも価格が安くなる傾向がある衣料品（半耐久消費財）、国外要因の影響を受けやすいとされるエネルギー等の影響度合いに応じて異なるため、最適なモデルも系列によって異なるものと考えられる。

異常値の事前調整に当たっては、2014年4月の消費税率改定による指数水準の変化の影響、2015年1月を境にウエイト等が異なる新旧指数を接続したことによる指数水準の変化の影響について、統計的な有意性を系列ごとに検証した。前者は対象系列の全てで有意、後者は半耐久消費財のみで有意となった。

IV 2015年基準消費者物価指数作成関係資料

1 2015年基準消費者物価指数品目情報一覧

〔記号等の説明〕

「品目」欄に*印のある品目は、沖縄県のみで調査する品目である。

小売物価統計調査（動向編）における調査区分

無印：全調査市町村調査品目 ①：人口5万以上調査市調査品目 ②：人口15万以上調査市調査品目
③：都道府県庁所在市調査品目 ④：都道府県全域調査品目 ⑤：全国全域調査品目

小売物価統計調査（動向編）における品目区分

A：主として消費者が居住地区近辺で購入する品目で、地区間で価格差がみられる品目
B：主として消費者が各市町村の代表的な商業集積地、大型店舗等で購入する品目で、店舗間で価格差がみられる品目
C：地区間又は店舗間での価格差が比較的小さい品目
D：都道府県又は市町村内で価格・料金が均一又はこれに近い品目
E：全国又は地方的に価格・料金が均一な品目
S：調査地区を設けずに市町村内全域から調査する品目
家賃：借家に居住する世帯の家賃
宿泊：旅館・ホテル等の民営宿泊施設における宿泊料
なお、「POS」はPOS情報による価格資料を用いて指数を作成している品目を示す。

小売物価統計調査（動向編）における3旬調査の別

○：上旬、中旬、下旬の3旬調査品目 無印：中旬調査品目

価格代入区分

ブランク：価格代入は行わない。

A：（区分③品目）都道府県ごとに、都道府県庁所在市の価格を都道府県内の全調査市町村に代入する。
B：（区分②品目）人口15万未満の調査市及び調査町村について近隣の人口15万以上調査市の価格を代入する。
C：（区分①品目）人口5万未満の調査市及び調査町村について近隣の人口5万以上調査市の価格を代入する。
D、E：（鉄道運賃）都道府県ごとに選定した企業の価格を都道府県内の全調査市町村に一律に代入する。
F、T：（一般路線バス代、タクシー代）調査企業の営業区域及び地理的条件により代入市を設定し、代入する。
H～M：（授業料）通学範囲により代入市を設定し、代入する。
N、R：（都道府県内全域から調査される品目）都道府県ごとに、都道府県全域で調査した価格を都道府県内の全調査市町村に代入する。
O：（全国統一価格品目）全国統一価格を全調査市町村に代入する。
G、P、S：沖縄県を除く全調査市町村に全国統一価格を代入する。
Q：北海道及び沖縄県を除く全調査市町村に全国統一価格を代入する。

財・サービス分類の区分

（財）	（公共サービス）	（一般サービス）
1：生鮮商品	9：外食（学校給食）	16：外食（一般外食）
2：他の農水畜産物	10：公営・都市再生機構・公社家賃	17：民営家賃
3：食料工業製品	11：家事関連サービス	18：持家の帰属家賃
4：繊維製品	12：医療・福祉関連サービス	19：他のサービスの家事関連サービス
5：石油製品	13：運輸・通信関連サービス	20：他のサービスの医療・福祉関連サービス
6：他の工業製品	14：教育関連サービス	21：他のサービスの教育関連サービス
7：電気・都市ガス・水道	15：教養娯楽関連サービス	22：他のサービスの通信・教養娯楽関連サービス
8：出版物		

（別掲項目 耐久消費財）

1：耐久消費財 2：半耐久消費財 3：非耐久消費財

（別掲項目 公共料金）

○：公共料金に区分される品目

エネルギー（基本分類の別掲項目）

○：エネルギーに区分される品目

教育関係費（基本分類の別掲項目）

○：教育関係費に区分される品目

教養娯楽関係費（基本分類の別掲項目）

○：教養娯楽関係費に区分される品目

情報通信関係費（基本分類の別掲項目）

○：情報通信関係費に区分される品目

年間購入頻度階級（1世帯当たり1年間の購入頻度区分）

1：まれに購入する品目 2：1年に1回程度購入する品目 3：半年に1回程度購入する品目
4：2か月に1回程度購入する品目 5：1か月に1回程度購入する品目 6：頻繁に購入する品目

基礎的・選択的支出項目区分

1：基礎的支出項目に区分される品目（支出弾力性1未満） 2：選択的支出項目に区分される品目（支出弾力性1以上）

モデル品目

○：小売物価統計調査（動向編）等の価格を基に、所定のモデル式により価格指数を算出する品目

1 2015年基準消費者物価指数 品目情報一覧(続き)

類・品目 大中小小 分分分分 類類類類 1 2 1 2	類 符 号	品 目 符 号	ウエイト				調査区分			指数採用月 (調査月)	価格代入 区分	財・サービ ス区分	耐久消 消費財	公共料 金	エネ ルギ	教育 関係 費	教養 楽 関 係 費	情報 通 信 関 係 費	年 間 購 入 頻 度 階 級	基 礎 的 ・ 運 動 的 支 出 目 的 別	モ デ ル 品 目
			全国		東京都区部		調 査 区 分	品 目 区 分	3 旬 調 査												
			実 数	1 万 分 比	実 数	1 万 分 比															
総合	0001	001	3 139 338 474	10 000	256 632 267	10 000	-	-	-	-	-	-	-	-	-	-	-	-	-	-	-
食料	0002	002	823 299 511	2 623	64 067 323	2 496	-	-	-	-	-	-	-	-	-	-	-	-	-	-	-
穀類	0003	003	65 389 146	208	4 543 058	177	-	-	-	-	-	-	-	-	-	-	-	-	-	-	-
米類	0004	004	19 354 443	62	1 266 109	49	-	-	-	-	-	-	-	-	-	-	-	-	-	-	-
うるち米	1000	005	18 386 723	59	1 202 804	47	-	-	-	-	-	-	-	-	-	-	-	-	-	-	-
うるち米A	1001	006	7 741 774	25	506 444	20	A	-	-	-	2	3	-	-	-	-	-	-	-	3	1
うるち米B	1002	007	10 644 949	34	696 360	27	A	-	-	-	2	3	-	-	-	-	-	-	-	4	1
もち米	1011	008	967 720	3	63 305	2	① A	-	-	-	C	2	3	-	-	-	-	-	-	1	1
パン	0005	009	26 314 850	84	1 898 505	74	-	-	-	-	-	-	-	-	-	-	-	-	-	-	-
食パン	1021	010	9 411 399	30	704 677	27	A	-	-	-	3	3	-	-	-	-	-	-	-	6	1
あんパン	1022	011	9 390 810	30	663 238	26	A	-	-	-	3	3	-	-	-	-	-	-	-	6	1
カレーパン	1023	012	7 512 641	24	530 590	21	A	-	-	-	3	3	-	-	-	-	-	-	-	6	1
麺類	0006	013	15 158 459	48	1 032 704	40	-	-	-	-	-	-	-	-	-	-	-	-	-	-	-
ゆでうどん	1031	014	3 047 226	10	190 448	7	③ A	-	-	-	A	3	3	-	-	-	-	-	-	6	1
干しうどん	1041	015	2 310 062	7	163 977	6	A	-	-	-	3	3	-	-	-	-	-	-	-	3	1
スパゲッティ	1042	016	1 088 428	3	97 798	4	③ A	-	-	-	A	3	3	-	-	-	-	-	-	4	2
カップ麺	1051	017	5 150 462	16	301 794	12	A	-	-	-	3	3	-	-	-	-	-	-	-	6	1
中華麺	1052	018	3 544 311	11	278 687	11	③ A	-	-	-	A	3	3	-	-	-	-	-	-	6	1
*ゆで沖縄そば	1061	019	17 970	1	-	-	A	-	-	-	3	3	-	-	-	-	-	-	-	1	1
他の穀類	0007	020	4 561 394	15	345 740	13	-	-	-	-	-	-	-	-	-	-	-	-	-	-	-
小麦粉	1071	021	1 253 270	4	81 773	3	A	-	-	-	3	3	-	-	-	-	-	-	-	3	1
もち	1081	022	3 308 124	11	263 967	10	③ C	-	-	-	A	3	3	-	-	-	-	-	-	3	1
魚介類	0008	023	68 447 756	218	4 910 471	191	-	-	-	-	-	-	-	-	-	-	-	-	-	-	-
生鮮魚介	0009	024	39 086 504	125	2 922 638	114	-	-	-	-	-	-	-	-	-	-	-	-	-	-	-
まぐろ	1101	025	7 247 693	23	775 034	30	① A	○	-	-	C	1	3	-	-	-	-	-	-	5	1
あじ	1102	026	1 754 159	6	127 037	5	A	○	-	-	1	3	-	-	-	-	-	-	-	3	1
いわし	1103	027	891 516	3	51 242	2	① A	○	-	-	C	1	3	-	-	-	-	-	-	3	1
かつお	1104	028	2 112 934	7	135 578	5	③ A	○	-	-	A	1	3	-	-	-	-	-	-	3	1
さけ	1106	029	6 073 580	19	434 489	17	② A	-	-	-	B	1	3	-	-	-	-	-	-	5	1
さば	1107	030	1 488 689	5	83 268	3	① A	○	-	-	C	1	3	-	-	-	-	-	-	3	1
さんま	1108	031	1 635 704	5	117 429	5	A	○	-	-	1	3	-	-	-	-	-	-	-	3	1
たい	1110	032	1 538 400	5	111 024	4	② A	○	-	-	B	1	3	-	-	-	-	-	-	3	1
ぶり	1111	033	4 451 387	14	262 615	10	① A	○	-	-	C	1	3	-	-	-	-	-	-	4	1
いか	1112	034	2 963 610	9	162 939	6	A	○	-	-	1	3	-	-	-	-	-	-	-	4	1
たこ	1113	035	1 724 200	5	128 097	5	A	-	-	-	1	3	-	-	-	-	-	-	-	3	1
えび	1114	036	3 998 516	13	256 194	10	② A	-	-	-	B	1	3	-	-	-	-	-	-	4	1
あさり	1131	037	1 311 644	4	125 532	5	① A	-	-	-	C	1	3	-	-	-	-	-	-	3	1
かき(貝)	1132	038	890 919	3	68 472	3	① A	○	-	-	C	1	3	-	-	-	-	-	-	3	1
ほたて貝	1133	039	1 003 553	3	83 688	3	③ A	-	-	-	A	1	3	-	-	-	-	-	-	3	1
塩干魚介	0010	040	12 654 049	40	858 508	33	-	-	-	-	-	-	-	-	-	-	-	-	-	-	-
塩さけ	1141	041	3 356 422	11	192 398	7	① A	-	-	-	C	3	3	-	-	-	-	-	-	4	1
たらこ	1142	042	3 546 598	11	242 400	9	① B	-	-	-	C	3	3	-	-	-	-	-	-	4	1
しらす干し	1143	043	2 174 025	7	180 441	7	① A	-	-	-	C	3	3	-	-	-	-	-	-	4	1
干しあじ	1144	044	1 264 555	4	118 482	5	③ A	-	-	-	A	3	3	-	-	-	-	-	-	3	1
煮干し	1146	045	578 112	2	31 197	1	A	-	-	-	3	3	-	-	-	-	-	-	-	2	1
ししゃも	1150	046	578 112	2	31 197	1	① A	-	-	-	C	3	3	-	-	-	-	-	-	3	1
いくら	1167	047	1 156 225	4	62 393	2	③ B	-	-	-	A	3	3	-	-	-	-	-	-	2	1
魚肉練製品	0011	048	7 578 855	24	445 406	17	-	-	-	-	-	-	-	-	-	-	-	-	-	-	-
揚げかまぼこ	1151	049	2 584 566	8	154 419	6	A	-	-	-	3	3	-	-	-	-	-	-	-	5	1
ちくわ	1152	050	1 813 915	6	86 582	3	A	-	-	-	3	3	-	-	-	-	-	-	-	5	1
かまぼこ	1153	051	3 180 374	10	204 405	8	② B	-	-	-	B	3	3	-	-	-	-	-	-	5	1
他の魚介加工品	0012	052	9 128 348	29	683 919	27	-	-	-	-	-	-	-	-	-	-	-	-	-	-	-
かつお節	1161	053	1 065 598	3	76 040	3	② C	-	-	-	B	3	3	-	-	-	-	-	-	3	1
魚介漬物	1165	054	3 458 108	11	269 197	10	③ A	-	-	-	A	3	3	-	-	-	-	-	-	4	1
魚介つくだ煮	1166	055	1 372 579	4	96 142	4	③ A	-	-	-	A	3	3	-	-	-	-	-	-	3	1
魚介缶詰	1173	056	2 722 986	9	205 394	8	③ B	-	-	-	A	3	3	-	-	-	-	-	-	4	1
塩辛	1163	057	509 077	2	37 146	1	③ B	-	-	-	A	3	3	-	-	-	-	-	-	2	1

1 2015年基準消費者物価指数 品目情報一覧(続き)

類・品目 大中小小 分分分分 類類類類 1 2 1 2	類 符号 号	品 目 符 号	含 類 總 連 番	ウエイト				調査区分			指 数 採 用 月 (調 査 月)	価 格 代 入 区 分	財・サー ビス分 類区 分	耐 久 消 費 財	公 共 料 金	エ ネ ル ギ ー	教 育 開 係 費	教 養 娛 楽 開 係 費	情 報 通 信 開 係 費	年 間 購 入 頻 度 階 級	基 礎 的 ・ 複 合 的 表 現 目 的 品	モ デ ル 品 目
				全国		東京都区部		調 査 区 分	品 目 区 分	3 旬 調 査												
				実 数	1 万 分 比	実 数	1 万 分 比															
肉類	0013	058	75 209 191	240	5 209 470	203	-	-	-	-	-	-	-	-	-	-	-	-	-	-		
生鮮肉	0014	059	59 736 561	190	4 175 687	163	-	-	-	-	-	-	-	-	-	-	-	-	-	-		
牛肉(国産品)	1201	060	13 509 466	43	939 145	37	A			1	3								5	1		
牛肉(輸入品)	1203	061	5 789 778	18	402 491	16	③	A	A	1	3								5	1		
豚肉A	1211	062	13 541 397	43	962 718	38	A			1	3								6	1		
豚肉B	1212	063	13 541 397	43	962 718	38	A			1	3								6	1		
鶏肉	1221	064	13 354 523	43	908 615	35	A			1	3								6	1		
加工肉	0015	065	15 472 630	49	1 033 783	40	-	-	-	-	-	-	-	-	-	-	-	-	-	-		
ハム	1252	066	5 614 684	18	416 483	16	A			3	3								6	1		
ソーセージ	1261	067	7 263 633	23	441 487	17	A			3	3								6	1		
ベーコン	1271	068	2 578 427	8	175 813	7	③	A	A	3	3								5	1		
*ポーク缶詰	1291	069	15 886	1	-	-	B			3	3								1	1		
乳卵類	0016	070	36 889 047	118	2 886 894	112	-	-	-	-	-	-	-	-	-	-	-	-	-	-		
牛乳・乳製品	0017	071	29 175 048	93	2 354 881	92	-	-	-	-	-	-	-	-	-	-	-	-	-	-		
牛乳	0018	072	13 019 459	41	966 422	38	-	-	-	-	-	-	-	-	-	-	-	-	-	-		
牛乳(配達)	1301	073	650 976	2	48 321	2	S			3	3								3	1		
牛乳(店頭売り)	1303	074	12 368 483	39	918 101	36	A			3	3								6	1		
乳製品	0019	075	16 155 589	51	1 388 459	54	-	-	-	-	-	-	-	-	-	-	-	-	-	-		
粉ミルク	1311	076	538 483	2	45 337	2	B			3	3								1	1		
ヨーグルト	1333	077	10 496 354	33	845 826	33	②	A	B	3	3								6	1		
バター	1321	078	829 226	3	81 466	3	C			3	3								3	1		
チーズ(国産品)	1331	079	2 574 916	8	249 498	10	①	C	C	3	3								5	1		
チーズ(輸入品)	1332	080	1 716 610	5	166 332	6	③	C	A	3	3								3	1		
卵	0020	081	7 713 999	25	532 013	21	-	-	-	-	-	-	-	-	-	-	-	-	-	-		
鶏卵	1341	082	7 713 999	25	532 013	21	A			1	3								6	1		
野菜・海藻	0021	083	90 574 112	289	7 549 915	294	-	-	-	-	-	-	-	-	-	-	-	-	-	-		
生鮮野菜	0022	084	60 452 893	193	5 234 214	204	-	-	-	-	-	-	-	-	-	-	-	-	-	-		
キャベツ	1401	085	3 515 955	11	286 275	11	A	○		1	3								6	1		
ほうれんそう	1402	086	2 528 470	8	226 157	9	A	○		1	3								5	1		
はくさい	1403	087	1 432 837	5	104 013	4	A	○		1	3								5	1		
ねぎ	1405	088	3 402 833	11	316 811	12	A	○		1	3								6	1		
レタス	1406	089	3 089 274	10	278 641	11	A	○		1	3								6	1		
ブロッコリー	1409	090	2 299 548	7	230 929	9	③	A	A	1	3								5	1		
もやし	1407	091	1 151 153	4	82 066	3	③	A	A	1	3								6	1		
アスパラガス	1410	092	1 560 202	5	163 940	6	③	A	A	1	3								4	1		
さつまいも	1411	093	1 006 081	3	65 087	3	A			1	3								3	1		
じゃがいも	1412	094	2 525 547	8	204 558	8	A			1	3								5	1		
さといも	1413	095	890 476	3	74 385	3	A			1	3								3	1		
だいこん	1414	096	1 741 318	6	148 769	6	A	○		1	3								5	1		
にんじん	1415	097	2 320 641	7	180 538	7	A			1	3								6	1		
ごぼう	1416	098	1 069 295	3	72 835	3	A			1	3								4	1		
たまねぎ	1417	099	3 267 741	10	246 399	10	A	○		1	3								6	1		
れんこん	1419	100	951 773	3	77 484	3	②	A	B	1	3								3	1		
ながいも	1420	101	1 641 841	5	141 021	5	②	A	B	1	3								3	1		
しょうが	1421	102	656 735	2	56 408	2	③	A	A	1	3								4	1		
えだまめ	1430	103	1 078 335	3	130 565	5	③	A	A	1	3								4	1		
さやいんげん	1432	104	1 078 335	3	130 565	5	②	A	B	1	3								4	1		
かぼちゃ	1433	105	1 508 173	5	141 215	6	A	○		1	3								5	1		
きゅうり	1434	106	3 233 867	10	287 163	11	A	○		1	3								6	1		
なす	1435	107	1 849 085	6	177 505	7	A	○		1	3								5	1		
トマト	1436	108	7 461 527	24	680 829	27	A	○		1	3								6	1		
ピーマン	1437	109	1 942 791	6	175 138	7	①	A	C	1	3								5	1		
生しいたけ	1438	110	2 710 518	9	219 229	9	②	A	B	1	3								5	1		
えのきたけ	1442	111	1 760 877	6	122 193	5	①	A	C	1	3								5	1		
しめじ	1443	112	2 416 447	8	176 102	7	②	A	B	1	3								6	1		
にがうり	1439	113	355 487	1	37 394	1	③	C	A	1	3								3	1		
*とうが	1440	114	5 731	1	-	-	A	○		1	3								1	1		

1 2015年基準消費者物価指数 品目情報一覧 (続き)

類・品目 大中小品 分分分分 類類類類 1 2 1 2	類 符号 号	品 目 符 号	含 類 總 連 番	ウエイト				調査区分			指数採用月 (調査月)	価格 代 入 区 分	財・サー ビス 分 類 区 分	耐 久 消 費 財	公 共 料 金	エ ネ ル ギ ー	教 育 関 係 費	教 養 娛 楽 関 係 費	情 報 通 信 関 係 費	年 間 購 入 頻 度 階 級	基 礎 的 ・ 複 合 的 表 現 目 的 品	モ デ ル 品 目		
				全国		東京都区部		調 査 区 分	品 目 区 分	3 旬 調 査														
				実 数	1 万 分 比	実 数	1 万 分 比																	
乾物・加工品類	0023	115	115	30 121 219	96	2 315 701	90	-	-	-	-	-	-	-	-	-	-	-	-	-	-			
乾物・海藻	0024	116	116	7 627 564	24	609 685	24	-	-	-	-	-	-	-	-	-	-	-	-	-	-			
干しいたけ	1453	117	117	591 988	2	38 610	2	C			3	3									2	1		
干しのり	1461	118	118	3 078 336	10	299 461	12	A			3	3										4	1	
わかめ	1462	119	119	1 678 909	5	124 305	5	①	A		C	3	3										4	1
こんぶ	1463	120	120	1 258 090	4	72 511	3	①	A		C	3	3										3	1
ひじき	1464	121	121	1 020 241	3	74 798	3	③	A		A	3	3										3	1
大豆加工品	0025	122	122	11 234 343	36	811 767	32	-	-	-	-	-	-	-	-	-	-	-	-	-	-	-	-	
豆腐	1471	123	123	5 071 383	16	374 042	15	A			3	3											6	1
油揚げ	1472	124	124	2 894 942	9	194 707	8	A			3	3											6	1
納豆	1473	125	125	3 268 018	10	243 018	9	①	A		C	3	3										6	1
他の野菜・海藻加工品	0026	126	126	11 259 312	36	894 249	35	-	-	-	-	-	-	-	-	-	-	-	-	-	-	-	-	
こんにゃく	1481	127	127	1 823 817	6	124 807	5	A			3	3											6	1
梅干し	1482	128	128	2 166 461	7	215 748	8	A			3	3											3	1
だいこん漬	1483	129	129	1 821 835	6	122 257	5	A			3	3											3	1
はくさい漬	1486	130	130	932 545	3	81 984	3	①	A		C	3	3										3	1
キムチ	1487	131	131	2 273 554	7	183 745	7	③	A		A	3	3										4	1
こんぶつくだ煮	1485	132	132	1 613 967	5	109 770	4	A			3	3											4	1
野菜缶詰	1491	133	133	627 133	2	55 938	2	③	B		A	3	3										3	1
果物	0027	134	134	32 769 540	104	2 644 258	103	-	-	-	-	-	-	-	-	-	-	-	-	-	-	-	-	
生鮮果物	0028	135	135	30 431 887	97	2 407 808	94	-	-	-	-	-	-	-	-	-	-	-	-	-	-	-	-	
りんごA	1501	136	136	705 557	2	48 562	2	A	○	8~10月	1	3											3	1
りんごB	1502	137	137	3 998 152	13	275 183	11	A	○	1~7、11~12月	1	3											5	1
みかん	1511	138	138	4 673 070	15	360 362	14	A	○	1~3、9~12月	1	3											4	1
グレープフルーツ	1514	139	139	443 053	1	53 255	2	③	A		A	1	3										3	1
オレンジ	1515	140	140	589 640	2	56 806	2	③	A		A	1	3										3	1
しらぬひ	1517	141	141	603 424	2	50 593	2	③	C	○	2~5月	A	1	3									2	1
梨	1521	142	142	1 767 514	6	120 477	5	A	○	8~10月	1	3											3	1
ぶどうA	1531	143	143	840 594	3	66 470	3	A	○	6~9月	1	3											2	1
ぶどうB	1532	144	144	1 681 193	5	132 940	5	A	○	7~10月	1	3											3	1
柿	1541	145	145	1 080 931	3	88 073	3	A	○	10~12月	1	3											3	1
桃	1551	146	146	1 172 249	4	90 566	4	A	○	7~9月	1	3											2	1
すいか	1561	147	147	1 331 305	4	121 308	5	A	○	5~8月	1	3											3	1
メロン	1563	148	148	1 073 589	3	70 625	3	②	A	○	5~8月	B	1	3									2	1
いちご	1571	149	149	3 338 643	11	305 763	12	A	○	1~5、12月	1	3											4	1
バナナ	1581	150	150	4 791 615	15	346 476	14	A	○		1	3											6	1
キウイフルーツ	1582	151	151	1 495 696	5	138 757	5	③	A		A	1	3										4	1
さくらんぼ	1572	152	152	845 662	3	81 592	3	③	A	○	6~7月	A	1	3									2	1
果物加工品	0029	153	153	2 337 653	7	236 450	9	-	-	-	-	-	-	-	-	-	-	-	-	-	-	-	-	
果物缶詰	1591	154	154	2 337 653	7	236 450	9	C			3	3											4	1

1 2015年基準消費者物価指数 品目情報一覧 (続き)

類・品目 大中小小 分分分分 類類類類 1 2 1 2	類 符 号	品 目 符 号	含 類 總 連 番	ウエイト				調査区分			指 数 採 用 月 (調 査 月)	価 格 代 入 区 分	財・サー ビス 分 類 区 分	耐 久 消 費 財	公 共 料 金	エ ネ ル ギ ー	教 育 関 係 費	教 養 娛 楽 関 係 費	情 報 通 信 関 係 費	年 間 購 入 頻 度 階 級	基 礎 的 ・ 複 雑 的 表 現 目 的 品	モ デ ル 品 目
				全国		東京都区部		調 査 区 分	品 目 区 分	3 旬 調 査												
				実 数	1 万 分 比	実 数	1 万 分 比															
油脂・調味料	0030	155	35 836 771	114	2 492 352	97	-	-	-	-	-	-	-	-	-	-	-	-	-	-		
油脂	0031	156	4 203 705	13	308 623	12	-	-	-	-	-	-	-	-	-	-	-	-	-	-		
食用油	1601	157	3 531 610	11	266 007	10	A			3	3								5	1		
マーガリン	1602	158	672 095	2	42 616	2	C			3	3								3	1		
調味料	0032	159	31 633 066	101	2 183 729	85	-	-	-	-	-	-	-	-	-	-	-	-	-	-		
食塩	1611	160	569 461	2	44 053	2	③	C		A	3	3							3	1		
しょう油	1621	161	2 136 104	7	126 536	5	B			C	3	3							4	1		
みそ	1631	162	2 574 885	8	164 965	6	A			3	3								4	1		
砂糖	1632	163	1 442 059	5	81 545	3	A			3	3								4	1		
酢	1633	164	1 032 501	3	65 611	3	C			3	3								3	1		
ソース	1641	165	812 053	3	49 677	2	C			3	3								3	1		
ケチャップ	1642	166	668 590	2	44 991	2	③	C		A	3	3							3	1		
マヨネーズ	1643	167	1 396 777	4	87 169	3	①	B		C	3	3							4	1		
ドレッシング	1645	168	2 536 892	8	191 210	7	③	C		A	3	3							4	1		
ジャム	1644	169	1 436 762	5	137 784	5	③	C		A	3	3							3	1		
カレールウ	1652	170	1 687 021	5	116 226	5	③	B		A	3	3							4	1		
乾燥スープ	1653	171	3 255 375	10	239 950	9	③	C		A	3	3							5	1		
風味調味料	1654	172	2 502 575	8	194 022	8	③	C		A	3	3							4	1		
ふりかけ	1656	173	1 757 378	6	106 853	4	③	C		A	3	3							4	1		
たれ	1655	174	1 723 230	5	111 539	4	③	B		A	3	3							4	1		
つゆ	1659	175	3 446 463	11	223 078	9	③	C		A	3	3							5	1		
合わせ調味料	1657	176	1 327 470	4	99 260	4	③	C		A	3	3							4	1		
パスタソース	1658	177	1 327 470	4	99 260	4	③	C		A	3	3							3	1		
菓子類	0033	178	73 198 122	233	5 441 335	212	-	-	-	-	-	-	-	-	-	-	-	-	-	-		
ようかん	1701	179	3 177 915	10	385 379	15	③	B		A	3	3							2	1		
まんじゅう	1702	180	5 311 538	17	228 373	9	③	A		A	3	3							3	1		
だいふく餅	1703	181	4 817 443	15	397 868	16	③	B		A	3	3							3	1		
カステラ	1711	182	1 575 020	5	109 645	4	③	B		A	3	3							3	1		
ケーキ	1712	183	7 982 860	25	648 425	25	③	B		A	3	3							4	2		
ゼリー	1784	184	3 571 062	11	276 998	11	②	B		B	3	3							4	1		
プリン	1714	185	2 540 812	8	178 894	7	③	B		A	3	3							4	1		
シュークリーム	1713	186	2 653 830	8	197 361	8	③	B		A	3	3							4	1		
ロールケーキ	1715	187	3 485 089	11	260 131	10	③	B		A	3	3							3	1		
せんべい	1741	188	6 633 536	21	543 841	21	A			3	3								6	1		
ビスケット	1721	189	4 196 543	13	335 622	13	A			3	3								5	2		
ポテトチップス	1783	190	5 162 878	16	287 133	11	①	A		C	3	3							6	1		
キャンデー	1732	191	2 524 566	8	160 680	6	①	A		C	3	3							5	1		
チョコレート	1761	192	8 077 751	26	585 674	23	B			3	3								6	2		
アイスクリーム	1782	193	10 041 406	32	730 192	28	②	A		B	3	3							6	1		
落花生	1772	194	481 958	2	38 373	1	①	A		C	3	3							3	1		
チューインガム	1781	195	963 915	3	76 746	3	C			3	3								3	1		
調理食品	0034	196	98 126 000	313	7 637 821	298	-	-	-	-	-	-	-	-	-	-	-	-	-	-		
主食的調理食品	0035	197	41 990 377	134	3 350 459	131	-	-	-	-	-	-	-	-	-	-	-	-	-	-		
すし(弁当) A	1795	198	8 923 990	28	623 958	24	③	B		A	3	3							5	1		
すし(弁当) B	1798	199	4 461 995	14	311 979	12	③	B		A	3	3							5	1		
弁当A	1791	200	7 372 964	23	629 176	25	③	S		A	3	3							5	1		
弁当B	1797	201	7 372 964	23	629 176	25	③	S		A	3	3							5	1		
おにぎり	1793	202	4 545 910	14	355 419	14	①	A		C	3	3							6	1		
調理パン	1792	203	5 147 591	16	488 278	19	③	C		A	3	3							6	2		
冷凍調理ピラフ	1794	204	1 784 983	6	133 917	5	③	B		A	3	3							3	1		
調理パスタ	1796	205	1 189 990	4	89 278	3	③	C		A	3	3							3	1		
調理ピザパイ	1799	206	1 189 990	4	89 278	3	③	C		A	3	3							3	1		

1 2015年基準消費者物価指数 品目情報一覧 (続き)

類・品目 大中小小 分分分分 類類類類 1 2 1 2	類 符号	品 目 符 号	含 類 總 連 番	ウエイト				調査区分			指 数 採 用 月 (調査月)	価 格 代 入 区 分	財・サー ビス 分 類 区 分	耐 久 消 費 財	公 共 料 金	エ ネ ル ギ ー	教 育 関 係 費	教 養 娛 楽 関 係 費	情 報 通 信 関 係 費	年 間 購 入 頻 度 階 級	基 礎 的 ・ 複 雑 的 表 出 目 的 品	モ デ ル 品 目
				全国		東京都区部		調 査 区 分	品 目 区 分	3 旬 調 査												
				実 数	1 万 分 比	実 数	1 万 分 比															
他の調理食品	0036	207	207	56 135 623	179	4 287 362	167	-	-	-	-	-	-	-	-	-	-	-	-	-	-	
うなぎかば焼き	1801	208	208	2 988 881	10	281 008	11	③	C	-	A	3	3	-	-	-	-	-	-	-	2 1	
サラダ	1811	209	209	5 280 834	17	473 643	18	①	A	-	C	3	3	-	-	-	-	-	-	-	6 1	
コロッケ	1821	210	210	4 339 820	14	290 879	11		A	-		3	3	-	-	-	-	-	-	-	5 1	
豚カツ	1831	211	211	4 029 486	13	332 434	13	③	B	-	A	3	3	-	-	-	-	-	-	-	3 1	
からあげ	1842	212	212	8 843 388	28	612 925	24	③	A	-	A	3	3	-	-	-	-	-	-	-	4 1	
ぎょうざ	1881	213	213	3 850 160	12	319 734	12	③	B	-	A	3	3	-	-	-	-	-	-	-	5 1	
やきとり	1843	214	214	2 631 465	8	226 395	9	③	B	-	A	3	3	-	-	-	-	-	-	-	3 1	
冷凍調理コロッケ	1851	215	215	4 051 381	13	223 913	9	③	B	-	A	3	3	-	-	-	-	-	-	-	5 2	
冷凍調理ハンバーグ	1852	216	216	4 051 381	13	223 913	9	③	B	-	A	3	3	-	-	-	-	-	-	-	4 2	
調理カレー	1871	217	217	1 428 338	5	115 779	5	③	B	-	A	3	3	-	-	-	-	-	-	-	3 1	
混ぜごはんのもと	1891	218	218	714 175	2	57 890	2	③	C	-	A	3	3	-	-	-	-	-	-	-	3 1	
煮豆	1812	219	219	1 071 251	3	86 835	3	③	A	-	A	3	3	-	-	-	-	-	-	-	3 1	
焼き魚	1802	220	220	4 285 021	14	347 338	14	③	B	-	A	3	3	-	-	-	-	-	-	-	3 1	
きんぴら	1813	221	221	4 285 021	14	347 338	14	③	B	-	A	3	3	-	-	-	-	-	-	-	2 1	
焼豚	1814	222	222	4 285 021	14	347 338	14	③	B	-	A	3	3	-	-	-	-	-	-	-	3 1	
飲料	0037	223	223	46 006 658	147	3 323 508	130	-	-	-	-	-	-	-	-	-	-	-	-	-	-	
茶類	0038	224	224	10 834 572	35	798 566	31	-	-	-	-	-	-	-	-	-	-	-	-	-	-	
緑茶	1902	225	225	4 348 526	14	304 884	12		A	-		3	3	-	-	-	-	-	-	-	3 1	
紅茶	1911	226	226	802 331	3	91 720	4		C	-		3	3	-	-	-	-	-	-	-	2 2	
茶飲料	1914	227	227	5 683 715	18	401 962	16	③	A	-	A	3	3	-	-	-	-	-	-	-	6 1	
コーヒー・ココア	0039	228	228	10 367 032	33	731 751	29	-	-	-	-	-	-	-	-	-	-	-	-	-	-	
インスタントコーヒー	1921	229	229	2 645 940	8	194 865	8	②	B	-	B	3	3	-	-	-	-	-	-	-	3 1	
コーヒー豆	1922	230	230	2 645 940	8	194 865	8	③	C	-	A	3	3	-	-	-	-	-	-	-	3 1	
コーヒー飲料A	1923	231	231	4 060 120	13	273 617	11	③	C	-	A	3	3	-	-	-	-	-	-	-	6 1	
コーヒー飲料B	1924	232	232	1 015 032	3	68 404	3	⑤	E	-	O	3	3	-	-	-	-	-	-	-	3 1	
他の飲料	0040	233	233	24 805 054	79	1 793 191	70	-	-	-	-	-	-	-	-	-	-	-	-	-	-	
果実ジュース	1930	234	234	2 690 533	9	179 740	7	③	A	-	A	3	3	-	-	-	-	-	-	-	4 1	
果汁入り飲料	1931	235	235	2 242 106	7	149 783	6		C	-		3	3	-	-	-	-	-	-	-	4 1	
野菜ジュース	1941	236	236	4 035 781	13	269 610	11	③	C	-	A	3	3	-	-	-	-	-	-	-	6 1	
炭酸飲料	1951	237	237	5 483 942	17	402 471	16		C	-		3	3	-	-	-	-	-	-	-	6 1	
乳酸菌飲料	1972	238	238	4 178 436	13	268 009	10	⑤	E	-	O	3	3	-	-	-	-	-	-	-	4 1	
ミネラルウォーター	1982	239	239	3 386 621	11	343 930	13	③	A	-	A	3	3	-	-	-	-	-	-	-	4 1	
スポーツドリンク	1981	240	240	1 605 815	5	89 641	3	③	A	-	A	3	3	-	-	-	-	-	-	-	4 1	
豆乳	1983	241	241	1 181 820	4	90 007	4	③	C	-	A	3	3	-	-	-	-	-	-	-	4 1	
酒類	0041	242	242	37 391 064	119	2 811 267	110	-	-	-	-	-	-	-	-	-	-	-	-	-	-	
清酒	2003	243	243	5 513 765	18	459 382	18		B	-		3	3	-	-	-	-	-	-	-	4 1	
焼酎	2011	244	244	6 215 138	20	344 913	13		B	-		3	3	-	-	-	-	-	-	-	3 1	
ビール	2021	245	245	10 229 019	33	707 900	28		B	-		3	3	-	-	-	-	-	-	-	4 1	
発泡酒	2026	246	246	2 474 927	8	145 453	6		B	-		3	3	-	-	-	-	-	-	-	3 1	
ウイスキー	2033	247	247	1 549 842	5	134 802	5		B	-		3	3	-	-	-	-	-	-	-	2 1	
ワイン (国産品)	2041	248	248	853 371	3	127 723	5	③	C	-	A	3	3	-	-	-	-	-	-	-	2 2	
ワイン (輸入品)	2042	249	249	2 346 787	7	351 239	14	③	C	-	A	3	3	-	-	-	-	-	-	-	2 2	
チューハイ	2012	250	250	2 020 909	6	176 222	7		B	-		3	3	-	-	-	-	-	-	-	4 2	
ビール風アルコール飲料	2027	251	251	6 187 306	20	363 633	14		B	-		3	3	-	-	-	-	-	-	-	4 1	

1 2015年基準消費者物価指数 品目情報一覧 (続き)

類・品目 大中小小 分分分分 類類類類 1 2 1 2	類 符号	品 目 符 号	含 類 總 連 番	ウエイト				調査区分			指 数 採 用 月 (調 査 月)	価 格 代 入 区 分	財・サービ ス分 類 区 分	耐 久 消 費 財	公 共 料 金	エ ネ ル ギ ー	教 育 開 係 費	教 養 娛 楽 開 係 費	情 報 通 信 開 係 費	年 間 購 入 頻 度 階 級	基 礎 的 ・ 重 複 的 表 現 目 的 品	モ デ ル 品 目
				全国		東京都区部		調 査 区 分	品 目 区 分	3 旬 調 査												
				実 数	1 万 分 比	実 数	1 万 分 比															
外食	0042	252	163 462 104	521	14 616 974	570	-	-	-	-	-	-	-	-	-	-	-	-	-	-		
一般外食	0043	253	154 617 207	493	14 115 204	550	-	-	-	-	-	-	-	-	-	-	-	-	-	-		
うどん (外食)	2101	254	4 699 302	15	445 893	17	①	B	-	C	16	-	-	-	-	-	-	-	3	1		
日本そば (外食)	2103	255	4 699 302	15	445 893	17	③	B	-	A	16	-	-	-	-	-	-	-	3	1		
中華そば (外食)	2102	256	9 341 081	30	720 166	28	-	B	-	16	16	-	-	-	-	-	-	-	4	2		
*沖繩そば (外食)	2111	257	35 955	1	-	-	-	B	-	16	16	-	-	-	-	-	-	-	1	2		
スパゲッティ (外食)	2112	258	3 339 641	11	330 953	13	③	B	-	A	16	-	-	-	-	-	-	-	2	2		
すし (外食) A	2123	259	7 381 784	24	739 348	29	③	S	-	A	16	-	-	-	-	-	-	-	3	1		
すし (外食) B	2121	260	13 709 034	44	1 373 076	54	③	C	-	A	16	-	-	-	-	-	-	-	3	1		
天丼 (外食)	2132	261	5 581 305	18	412 081	16	③	B	-	A	16	-	-	-	-	-	-	-	2	2		
カレーライス (外食)	2133	262	6 278 972	20	463 591	18	-	B	-	16	16	-	-	-	-	-	-	-	3	2		
牛丼 (外食)	2136	263	4 185 975	13	309 061	12	③	S	-	A	16	-	-	-	-	-	-	-	3	2		
豚カツ定食 (外食)	2142	264	8 371 955	27	618 121	24	③	B	-	A	16	-	-	-	-	-	-	-	3	2		
しょうが焼き定食 (外食)	2146	265	8 720 790	28	643 876	25	③	B	-	A	16	-	-	-	-	-	-	-	3	2		
フライドチキン (外食)	2164	266	1 744 158	6	128 775	5	⑤	E	-	O	16	-	-	-	-	-	-	-	2	2		
ぎょうざ (外食)	2134	267	7 078 656	23	778 521	30	③	B	-	A	16	-	-	-	-	-	-	-	3	2		
ハンバーグ (外食)	2141	268	9 211 189	29	797 385	31	③	B	-	A	16	-	-	-	-	-	-	-	3	2		
焼肉 (外食)	2145	269	18 033 605	57	1 522 426	59	③	S	-	A	16	-	-	-	-	-	-	-	2	2		
ハンバーガー (外食)	2135	270	4 724 423	15	477 541	19	③	S	-	A	16	-	-	-	-	-	-	-	3	2		
サンドイッチ (外食)	2161	271	4 686 477	15	437 103	17	③	B	-	A	16	-	-	-	-	-	-	-	1	2		
ピザパイ (配達)	2144	272	2 505 495	8	401 177	16	③	S	-	A	16	-	-	-	-	-	-	-	2	2		
ドーナツ (外食)	2163	273	1 272 403	4	177 822	7	⑤	E	-	O	16	-	-	-	-	-	-	-	2	2		
コーヒー (外食) A	2162	274	4 146 653	13	432 838	17	①	B	-	C	16	-	-	-	-	-	-	-	4	1		
コーヒー (外食) B	2165	275	1 777 139	6	185 502	7	③	S	-	A	16	-	-	-	-	-	-	-	3	1		
ビール (外食)	2171	276	17 318 930	55	1 705 541	66	①	B	-	C	16	-	-	-	-	-	-	-	3	2		
やきとり (外食)	2172	277	5 772 983	18	568 514	22	③	S	-	A	16	-	-	-	-	-	-	-	3	2		
学校給食	0044	278	8 844 897	28	501 770	20	-	-	-	-	-	-	-	-	-	-	-	-	-	-		
学校給食 (小学校)	2182	279	5 896 596	19	334 513	13	-	D	-	9	9	-	-	-	-	-	-	-	2	2		
学校給食 (中学校)	2183	280	2 948 301	9	167 257	7	-	D	-	9	9	-	-	-	-	-	-	-	2	2		
住居	0045	281	655 327 030	2 087	66 590 697	2 595	-	-	-	-	-	-	-	-	-	-	-	-	-	-		
家賃	0046	282	559 486 051	1 782	60 253 895	2 348	-	-	-	-	-	-	-	-	-	-	-	-	-	-		
民営家賃	0047	283	82 047 154	261	11 579 883	451	-	-	-	-	-	-	-	-	-	-	-	-	-	-		
民営家賃	3000	284	82 047 154	261	11 579 883	451	-	-	-	17	17	-	-	-	-	-	-	-	2	1		
公営・都市再生機構・公社家賃	0048	285	6 939 277	22	1 091 124	43	-	-	-	-	-	-	-	-	-	-	-	-	-	-		
公営家賃	3016	286	2 797 649	9	235 447	9	-	-	-	10	10	-	-	-	-	-	-	-	1	1		
都市再生機構・公社家賃	3017	287	4 141 628	13	855 677	33	-	-	-	10	10	-	-	-	-	-	-	-	1	1		
持家の帰属家賃	0050	288	470 499 620	1 499	47 582 888	1 854	-	-	-	-	-	-	-	-	-	-	-	-	-	-		
持家の帰属家賃	3030	289	470 499 620	1 499	47 582 888	1 854	-	-	-	18	18	-	-	-	-	-	-	-	-	-		
設備修繕・維持	0051	290	95 840 979	305	6 336 802	247	-	-	-	-	-	-	-	-	-	-	-	-	-	-		
設備材料	0052	291	25 710 401	82	1 993 332	78	-	-	-	-	-	-	-	-	-	-	-	-	-	-		
システムバス	3101	292	3 325 832	11	279 719	11	③	S	-	A	6	1	-	-	-	-	-	-	1	1		
温水洗浄便座	3103	293	3 325 832	11	279 719	11	③	S	-	A	6	1	-	-	-	-	-	-	1	1		
給湯機	3104	294	7 760 275	25	652 679	25	③	S	-	A	6	1	-	-	-	-	-	-	1	1		
システムキッチン	3105	295	6 651 660	21	559 439	22	③	S	-	A	6	1	-	-	-	-	-	-	1	1		
カーポート	3106	296	1 108 609	4	93 240	4	③	S	-	A	6	1	-	-	-	-	-	-	1	1		
修繕材料	3121	297	3 538 193	11	128 536	5	③	S	-	A	6	2	-	-	-	-	-	-	3	1		
工事その他のサービス	0053	298	70 130 578	223	4 343 470	169	-	-	-	-	-	-	-	-	-	-	-	-	-	-		
畳替え代	3151	299	1 123 099	4	85 232	3	-	S	-	19	19	-	-	-	-	-	-	-	1	1		
水道工事費	3176	300	4 680 095	15	361 549	14	-	S	-	19	19	-	-	-	-	-	-	-	1	1		
塀工事費	3175	301	12 535 956	40	707 976	28	②	S	-	B	19	-	-	-	-	-	-	-	1	1		
外壁塗装費	3178	302	12 535 956	40	707 976	28	③	S	-	A	19	-	-	-	-	-	-	-	1	1		
植木職手間代	3174	303	3 434 508	11	292 126	11	③	S	-	A	19	-	-	-	-	-	-	-	1	2		
ふすま張替費	3171	304	867 265	3	37 083	1	②	S	-	B	19	-	-	-	-	-	-	-	1	1		
大工手間代	3172	305	6 933 105	22	296 663	12	-	S	-	19	19	-	-	-	-	-	-	-	1	1		
駐車場工事費	3179	306	7 799 751	25	333 746	13	③	S	-	A	19	-	-	-	-	-	-	-	1	1		
壁紙張替費	3185	307	1 733 326	6	74 166	3	③	S	-	A	19	-	-	-	-	-	-	-	1	1		
火災・地震保険料	3180	308	18 487 517	59	1 446 953	56	-	E	-	11	11	-	-	-	-	-	-	-	2	1		

1 2015年基準消費者物価指数 品目情報一覧 (続き)

類・品目 大中小小 分分分分 類類類類 1 2 1 2	類 符 号	品 目 符 号	ウエイト				調査区分			指数採用月 (調査月)	価格代入 区分	財・サービス分類区分				年 間 購 入 頻 度 階 級	モ デ ル 品 目			
			全国		東京都区部		調 査 区 分	品 目 区 分	3 旬 調 査			区 分	耐 久 消 費 財	公 共 料 金	エ ネ ル ギ ー			教 育 関 係 費	教 養 娛 楽 関 係 費	情 報 通 信 関 係 費
			実 数	1 万 分 比	実 数	1 万 分 比														
光熱・水道	0054	309	233 875 366	745	16 043 571	625	-	-	-	-	-	-	-	-	-	-	-			
電気代	0056	310	111 648 533	356	7 441 313	290	-	-	-	-	-	-	-	-	-	-	-			
電気代	3500	311	111 648 533	356	7 441 313	290	E	-	7	3	○	○	-	-	5	1	○			
ガス代	0057	312	56 834 114	181	4 821 801	188	-	-	-	-	-	-	-	-	-	-	-			
都市ガス代	3600	313	36 474 444	116	4 741 380	185	E	-	7	3	○	○	-	-	4	1	○			
プロパンガス	3612	314	20 359 670	65	80 421	3	S	5	3	○	○	-	-	-	3	1	○			
他の光熱	0058	315	12 906 356	41	125 099	5	-	-	-	-	-	-	-	-	-	-	-			
灯油	3701	316	12 906 356	41	125 099	5	S	5	3	○	○	-	-	-	3	1	-			
上下水道料	0059	317	52 486 363	167	3 655 358	142	-	-	-	-	-	-	-	-	-	-	-			
水道料	3810	318	29 661 186	94	1 973 893	77	D	7	3	○	○	-	-	-	4	1	○			
下水道料	4610	319	22 825 177	73	1 681 465	66	D	11	○	○	-	-	-	-	4	1	○			
家具・家事用品	0060	320	109 278 268	348	7 755 557	302	-	-	-	-	-	-	-	-	-	-	-			
家庭用耐久財	0061	321	34 954 064	111	2 389 874	93	-	-	-	-	-	-	-	-	-	-	-			
家事用耐久財	0062	322	17 878 888	57	1 032 022	40	-	-	-	-	-	-	-	-	-	-	-			
電子レンジ	4003	323	1 318 391	4	69 057	3	③	C	A	6	1	-	-	-	1	2	-			
電気炊飯器	4002	324	3 462 975	11	223 285	9	②	B	B	6	1	-	-	-	1	1	-			
ガステーブル	4011	325	891 258	3	51 409	2	②	C	B	6	1	-	-	-	1	1	-			
電気冷蔵庫	4021	326	5 157 354	16	221 751	9	②	B	B	6	1	-	-	-	1	1	-			
電気掃除機	4032	327	2 876 886	9	131 976	5	②	B	B	6	1	-	-	-	1	2	-			
電気洗濯機 (全自動洗濯機)	4042	328	2 086 012	7	167 272	7	②	B	B	6	1	-	-	-	1	2	-			
電気洗濯機 (洗濯乾燥機)	4043	329	2 086 012	7	167 272	7	②	B	B	6	1	-	-	-	1	2	-			
冷暖房用器具	0063	330	11 523 332	37	860 019	34	-	-	-	-	-	-	-	-	-	-	-			
ルームエアコン	4063	331	9 343 943	30	773 587	30	②	B	B	6	1	-	-	-	1	1	-			
温風ヒーター	4072	332	1 345 054	4	52 407	2	③	B	A	6	1	-	-	-	1	1	-			
空気清浄機	4075	333	834 335	3	34 025	1	③	S	A	6	1	-	-	-	1	1	-			
一般家具	0064	334	5 551 844	18	497 833	19	-	-	-	-	-	-	-	-	-	-	-			
整理だんす	4081	335	1 679 647	5	114 884	4	③	S	A	6	1	-	-	-	1	2	-			
食堂セット	4092	336	2 733 971	9	324 380	13	③	S	A	6	1	-	-	-	1	2	-			
食器戸棚	4083	337	1 138 226	4	58 569	2	③	S	A	6	1	-	-	-	1	2	-			
室内装備品	0066	338	7 781 194	25	608 306	24	-	-	-	-	-	-	-	-	-	-	-			
室内時計	4101	339	516 417	2	25 819	1	①	C	C	6	2	-	-	-	1	1	-			
照明器具	4115	340	2 123 865	7	87 786	3	①	B	C	6	1	-	-	-	1	1	-			
カーペット	4121	341	2 964 771	9	413 111	16	③	S	A	6	1	-	-	-	1	2	-			
カーテン	4141	342	2 176 141	7	81 590	3	③	B	A	4	2	-	-	-	1	1	-			
寝具類	0070	343	8 410 744	27	587 331	23	-	-	-	-	-	-	-	-	-	-	-			
ベッド	4201	344	2 105 176	7	215 864	8	③	S	A	6	1	-	-	-	1	2	-			
布団	4211	345	3 596 726	11	148 407	6	②	B	B	4	2	-	-	-	1	2	-			
毛布	4231	346	681 635	2	49 469	2	②	B	B	4	2	-	-	-	1	1	-			
敷布	4251	347	959 410	3	84 322	3	②	B	B	4	2	-	-	-	1	2	-			
布団カバー	4271	348	1 067 797	3	89 269	3	②	B	B	4	2	-	-	-	1	2	-			
家事雑貨	0073	349	22 491 850	72	1 703 258	66	-	-	-	-	-	-	-	-	-	-	-			
食器類	0074	350	3 060 663	10	253 118	10	-	-	-	-	-	-	-	-	-	-	-			
茶わん	4301	351	1 224 269	4	101 247	4	-	B	6	2	-	-	-	-	1	2	-			
皿	4302	352	1 836 394	6	151 871	6	-	B	6	2	-	-	-	-	2	2	-			
台所用品	0075	353	7 886 251	25	580 590	23	-	-	-	-	-	-	-	-	-	-	-			
台所用密閉容器	4323	354	832 627	3	62 643	2	②	B	B	6	2	-	-	-	1	2	-			
水筒	4326	355	1 665 241	5	125 285	5	③	S	A	6	2	-	-	-	1	2	-			
鍋	4331	356	2 242 895	7	164 782	6	-	B	6	2	-	-	-	-	1	1	-			
フライパン	4334	357	2 242 895	7	164 782	6	③	B	A	6	2	-	-	-	2	1	-			
スポンジたわし	4342	358	902 593	3	63 098	2	①	A	C	6	3	-	-	-	3	1	-			
他の家事雑貨	0076	359	11 544 936	37	869 550	34	-	-	-	-	-	-	-	-	-	-	-			
電球・ランプ	4352	360	3 070 061	10	259 914	10	①	C	C	6	2	-	-	-	2	1	-			
タオル	4361	361	4 523 767	14	341 455	13	①	B	C	4	2	-	-	-	3	2	-			
マット	4362	362	2 963 332	9	201 136	8	③	B	A	6	2	-	-	-	2	1	-			
物干し用ハンガー	4372	363	987 776	3	67 045	3	③	C	A	6	2	-	-	-	2	1	-			

1 2015年基準消費者物価指数 品目情報一覧 (続き)

類・品目 大中小小品 分分分分目目 類類類類類類 1 2 1 2	類 符 号	品 目 符 号	含 類 總 連 番	ウエイト				調査区分			指数採用月 (調査月)	価 格 代 入 区 分	財・サービス分類区分 区 分	耐 久 消 費 財	公 共 料 金	エ ネ ル ギ ー	教 育 関 係 費	教 養 娛 楽 関 係 費	情 報 通 信 関 係 費	年 間 購 入 頻 度 階 級	基 礎 的 ・ 運 動 的 表 現 目 的 階 級	モ デ ル 品 目	
				全国		東京都区部		調 査 区 分	品 目 区 分	3 旬 調 査													
				実 数	1 万 分 比	実 数	1 万 分 比																
家事用消耗品	0077	364	27 147 399	86	1 825 618	71	-	-	-	-	-	-	-	-	-	-	-	-	-	-	-	-	
ティッシュ・トイレットペーパー	0078	365	6 462 805	21	467 635	18	-	-	-	-	-	-	-	-	-	-	-	-	-	-	-	-	
ティッシュペーパー	4412	366	2 447 954	8	180 089	7	A			6	3										4	1	
トイレットペーパー	4413	367	4 014 851	13	287 546	11	A			6	3										4	1	
洗剤	0079	368	8 654 809	28	588 026	23	-	-	-	-	-	-	-	-	-	-	-	-	-	-	-	-	-
台所用洗剤	4431	369	3 425 492	11	247 747	10	A			6	3										5	1	
洗濯用洗剤	4441	370	5 229 317	17	340 279	13	A			6	3										5	1	
他の家事用消耗品	0080	371	12 029 785	38	769 957	30	-	-	-	-	-	-	-	-	-	-	-	-	-	-	-	-	-
ラップ	4401	372	1 550 382	5	88 055	3	①	A		C	6	3									4	1	
ポリ袋	4402	373	2 583 959	8	146 758	6	③	C		A	6	3									5	1	
殺虫剤	4451	374	2 286 221	7	164 999	6		C			6	3									3	1	
防虫剤	4461	375	457 248	1	33 000	1	③	C		A	6	3									2	1	
柔軟仕上げ剤	4442	376	2 715 683	9	164 170	6	③	A		A	6	3									4	1	
芳香・消臭剤	4471	377	1 924 905	6	132 331	5	③	C		A	6	3									3	1	
キッチンペーパー	4403	378	511 387	2	40 644	2	③	A		A	6	3									3	1	
家事サービス	0081	379	8 493 017	27	641 170	25	-	-	-	-	-	-	-	-	-	-	-	-	-	-	-	-	-
家事代行料	0174	380	1 184 523	4	290 851	11	-	-	-	-	-	-	-	-	-	-	-	-	-	-	-	-	-
家事代行料	4501	381	1 184 523	4	290 851	11	③	S		A	19										1	2	
清掃代	0175	382	4 907 613	16	116 773	5	-	-	-	-	-	-	-	-	-	-	-	-	-	-	-	-	-
リサイクル料金	4521	383	1 193 433	4	116 773	5	⑤	E		O	11										2	1	○
浄化槽清掃代	4515	384	3 714 180	12	0	0		D			19										3	1	
他の家事サービス	0176	385	2 400 881	8	233 546	9	-	-	-	-	-	-	-	-	-	-	-	-	-	-	-	-	-
モップレンタル料	4701	386	2 400 881	8	233 546	9	⑤	E		O	19										2	1	○
被服及び履物	0082	387	129 371 336	412	11 877 982	463	-	-	-	-	-	-	-	-	-	-	-	-	-	-	-	-	-
衣料	0083	388	54 513 682	174	5 523 850	215	-	-	-	-	-	-	-	-	-	-	-	-	-	-	-	-	-
和服	0084	389	2 027 016	6	186 489	7	-	-	-	-	-	-	-	-	-	-	-	-	-	-	-	-	-
婦人用着物	5011	390	1 375 533	4	160 448	6	③	B		A	4	2									1	2	
婦人用帯	5041	391	651 483	2	26 041	1	③	B		A	4	2									1	2	
洋服	0085	392	52 486 666	167	5 337 361	208	-	-	-	-	-	-	-	-	-	-	-	-	-	-	-	-	-
男子用洋服	0086	393	15 950 428	51	1 639 679	64	-	-	-	-	-	-	-	-	-	-	-	-	-	-	-	-	-
背広服(春夏物, 中級品)	5101	394	1 766 541	6	193 962	8	③	C	3~8月	A	4	2									1	2	
背広服(春夏物, 普通品)	5103	395	1 178 429	4	129 308	5	③	B	3~8月	A	4	2									1	2	
背広服(秋冬物, 中級品)	5102	396	1 766 541	6	193 962	8	③	C	1~2, 9~12月	A	4	2									1	2	
背広服(秋冬物, 普通品)	5104	397	1 178 429	4	129 308	5	③	B	1~2, 9~12月	A	4	2									1	2	
男子用上着	5111	398	2 089 972	7	270 423	11	③	B	1~2, 10~12月	A	4	2									1	2	
男子用ズボン(春夏物)	5122	399	2 219 674	7	147 400	6	②	B	3~8月	B	4	2									1	2	
男子用ズボン(秋冬物)	5121	400	1 973 048	6	131 022	5	②	B	1~2, 9~12月	B	4	2									1	2	
男子用ズボン(ジーンズ)	5123	401	739 888	2	49 133	2	③	B		A	4	2									1	2	
男子用コート	5131	402	1 560 971	5	267 567	10	③	B	1, 11~12月	A	4	2									1	2	
男子用学校制服	5141	403	1 476 935	5	127 594	5	③	B	1~3月	A	4	2									1	2	
婦人用洋服	0087	404	29 974 603	95	2 994 835	117	-	-	-	-	-	-	-	-	-	-	-	-	-	-	-	-	-
婦人用スーツ(春夏物, 中級品)	5166	405	1 813 742	6	206 130	8	③	C	3~8月	A	4	2									1	2	
婦人用スーツ(春夏物, 普通品)	5167	406	906 871	3	103 065	4	③	B	3~8月	A	4	2									1	2	
婦人用スーツ(秋冬物, 中級品)	5162	407	1 360 300	4	154 597	6	③	C	1~2, 9~12月	A	4	2									1	2	
婦人用スーツ(秋冬物, 普通品)	5168	408	906 871	3	103 065	4	③	B	1~2, 9~12月	A	4	2									1	2	
ワンピース(春夏物)	5161	409	2 267 170	7	257 662	10	③	B	3~8月	A	4	2									1	2	
ワンピース(秋冬物)	5163	410	1 813 742	6	206 130	8	③	B	1~2, 9~12月	A	4	2									1	2	
婦人用上着	5183	411	3 471 388	11	268 366	10	③	B	1~3, 9~12月	A	4	2									1	2	
スカート(春夏物)	5169	412	1 367 431	4	148 802	6	②	B	3~8月	B	4	2									1	2	
スカート(秋冬物)	5172	413	1 367 431	4	148 802	6	②	B	1~2, 9~12月	B	4	2									1	2	
婦人用スラックス(秋冬物)	5181	414	3 670 618	12	319 980	12	③	B	1~2, 9~12月	A	4	2									2	2	
婦人用スラックス(ジーンズ)	5179	415	4 894 162	16	426 640	17	③	B		A	4	2									2	2	
婦人用コート	5182	416	4 425 562	14	548 218	21	③	B	1, 11~12月	A	4	2									1	2	
女子用学校制服	5184	417	1 709 315	5	103 378	4	③	B	1~3月	A	4	2									1	2	
子供用洋服	0088	418	6 561 635	21	702 847	27	-	-	-	-	-	-	-	-	-	-	-	-	-	-	-	-	-
男児用ズボン	5191	419	2 302 295	7	222 789	9	②	B		B	4	2									2	2	
女児用スカート	5192	420	3 453 439	11	334 184	13	②	B		B	4	2									2	2	
乳児服	5193	421	805 901	3	145 874	6	③	B		A	4	2									1	2	

1 2015年基準消費者物価指数 品目情報一覧 (続き)

類・品目 大中小小 分分分分 類類類類 1 2 1 2	類 符号	品 目 符 号	含 類 總 連 番	ウエイト				調査区分			指数採用月 (調査月)	価格 代 入 区 分	財・サー ビス 分 類 区 分	耐 久 消 費 財	公 共 料 金	エ ネ ル ギ ー	教 育 関 係 費	教 養 娛 楽 関 係 費	情 報 通 信 関 係 費	年 間 購 入 頻 度 階 級	基 礎 的 ・ 複 合 的 表 現 目 的 品	モ デ ル 品 目	
				全国		東京都区部		調 査 区 分	品 目 区 分	3 旬 調 査													
				実 数	1 万 分 比	実 数	1 万 分 比																
シャツ・セーター・下着類	0089	422	38 501 053	123	3 160 124	123	-	-	-	-	-	-	-	-	-	-	-	-	-	-			
シャツ・セーター類	0090	423	27 242 580	87	2 289 112	89	-	-	-	-	-	-	-	-	-	-	-	-	-	-			
男子用シャツ・セーター類	0091	424	8 315 746	26	708 747	28	-	-	-	-	-	-	-	-	-	-	-	-	-	-			
ワイシャツ (長袖)	5202	425	1 778 855	6	223 850	9	B			5~8月	A	4	2							1	2		
ワイシャツ (半袖)	5203	426	444 712	1	55 962	2	③	B		1~3、9~12月	A	4	2								1	2	
男子用スポーツシャツ (長袖)	5211	427	1 109 325	4	76 352	3	③	B		4~8月	A	4	2								2	2	
男子用スポーツシャツ (半袖)	5212	428	2 958 196	9	203 604	8	③	B		1~3、9~12月	B	4	2								1	2	
男子用セーター	5221	429	2 024 658	6	148 979	6	②	B															
婦人用シャツ・セーター類	0092	430	16 852 360	54	1 430 483	56	-	-	-	-	-	-	-	-	-	-	-	-	-	-	-	-	
ブラウス (長袖)	5231	431	1 365 008	4	117 788	5	③	B		1~3、9~12月	A	4	2									1	2
ブラウス (半袖)	5232	432	2 047 516	7	176 681	7	③	B		4~8月	A	4	2									1	2
婦人用Tシャツ (長袖)	5233	433	3 002 792	10	218 253	9	③	B		1~3、9~12月	A	4	2									2	2
婦人用Tシャツ (半袖)	5234	434	4 504 193	14	327 380	13	③	B		4~8月	A	4	2									3	2
婦人用セーター (長袖)	5241	435	4 746 287	15	472 305	18	②	B		1~3、9~12月	B	4	2									2	2
婦人用セーター (半袖)	5242	436	1 186 564	4	118 076	5	②	B		4~8月	B	4	2									2	2
子供用シャツ・セーター類	0093	437	2 074 474	7	149 882	6	-	-	-	-	-	-	-	-	-	-	-	-	-	-	-	-	-
子供用Tシャツ (長袖)	5243	438	1 037 237	3	74 941	3	③	B		1~3、9~12月	A	4	2									2	2
子供用Tシャツ (半袖)	5244	439	1 037 237	3	74 941	3	③	B		4~8月	A	4	2									2	2
下着類	0094	440	11 258 473	36	871 012	34	-	-	-	-	-	-	-	-	-	-	-	-	-	-	-	-	-
男子用下着類	0095	441	3 706 818	12	256 390	10	-	-	-	-	-	-	-	-	-	-	-	-	-	-	-	-	-
男子用シャツ (半袖)	5301	442	1 437 714	5	98 995	4	①	B														2	1
男子用パンツ	5311	443	1 437 714	5	98 995	4	B															2	1
男子用パジャマ	5331	444	831 390	3	58 400	2	③	B		1~5、9~12月	A	4	2									1	1
婦人用下着類	0096	445	6 217 227	20	509 930	20	-	-	-	-	-	-	-	-	-	-	-	-	-	-	-	-	-
ブラジャー	5341	446	933 593	3	77 598	3	③	B														1	2
婦人用ショーツ	5351	447	2 641 817	8	216 166	8	③	B														3	2
ランジェリー	5361	448	2 641 817	8	216 166	8	③	B														1	2
子供用下着類	0097	449	1 334 428	4	104 692	4	-	-	-	-	-	-	-	-	-	-	-	-	-	-	-	-	-
子供用シャツ	5372	450	1 334 428	4	104 692	4	①	B														2	2
履物類	0098	451	18 059 053	58	1 534 363	60	-	-	-	-	-	-	-	-	-	-	-	-	-	-	-	-	-
男子靴	5601	452	3 916 705	12	374 027	15	①	C														2	2
婦人靴	5611	453	7 524 458	24	631 122	25	①	C														2	2
子供靴	5641	454	995 959	3	82 085	3	①	C														1	2
運動靴	5631	455	4 290 324	14	347 698	14	①	C														2	2
サンダル	5671	456	530 073	2	34 073	1	①	C														2	1
スリッパ	5652	457	801 534	3	65 358	3	③	C														2	1
他の被服	0103	458	10 788 628	34	915 925	36	-	-	-	-	-	-	-	-	-	-	-	-	-	-	-	-	-
帽子	5501	459	1 966 927	6	154 409	6	①	C														2	1
ネクタイ	5511	460	687 185	2	102 003	4	③	B														1	2
マフラー	5572	461	1 421 949	5	156 280	6	③	B		1~2、10~12月	A	4	2									1	2
男子用靴下	5521	462	2 313 219	7	178 395	7	B															3	2
婦人用ストッキング	5531	463	836 123	3	80 802	3	①	B														2	2
婦人用ソックス	5541	464	2 670 338	9	173 148	7	B															3	2
ベルト	5571	465	892 887	3	70 888	3	③	B														1	2
被服関連サービス	0106	466	7 508 920	24	743 720	29	-	-	-	-	-	-	-	-	-	-	-	-	-	-	-	-	-
洗濯代A	5711	467	2 797 783	9	302 437	12	B															3	2
洗濯代B	5712	468	2 797 783	9	302 437	12	B															3	2
履物修理代	5721	469	770 296	2	105 853	4	②	S														1	2
被服賃借料	5731	470	1 143 058	4	32 993	1	③	S														1	2

1 2015年基準消費者物価指数 品目情報一覧 (続き)

類・品目 大中小小 分分分分 類類類類 1212	類 符号	品 目 符 号	含 類 總 連 番	ウエイト				調査区分			指数採用月 (調査月)	価格 代 入 区 分	財・サー ビス 分 類 区 分	耐 久 消 費 財	公 共 料 金	エ ネ ル ギ ー	教 育 開 係 費	教 養 娛 楽 開 係 費	情 報 通 信 開 係 費	年 間 購 入 頻 度 階 級	基 礎 的 ・ 基 準 的 表 現 目 的 品	モ デ ル 品 目
				全国		東京都区部		調 査 区 分	品 目 区 分	3 旬 調 査												
				実 数	1 万 分 比	実 数	1 万 分 比															
保健医療	0107	471		134 980 143	430	10 774 997	420	-	-	-	-	-	-	-	-	-	-	-	-	-		
医薬品・健康保持用摂取品	0108	472		38 000 505	121	2 770 120	108	-	-	-	-	-	-	-	-	-	-	-	-	-		
総合かぜ薬	6001	473		3 211 890	10	217 873	8	B				6	3							2	1	
解熱鎮痛剤	6002	474		1 376 520	4	93 374	4	B				6	3								2	1
胃腸薬	6012	475		2 640 611	8	239 421	9	B				6	3								2	1
ビタミン剤A	6021	476		1 081 250	3	71 587	3	② B				B	6	3							1	1
ビタミン剤B	6022	477		1 081 250	3	71 587	3	② B				B	6	3							1	1
ドリンク剤	6031	478		6 847 919	22	453 384	18	① B				C	6	3							3	1
皮膚病薬	6051	479		1 608 199	5	125 696	5	B				6	3								2	1
はり薬	6061	480		1 734 983	6	131 183	5	B				6	3								2	1
目薬	6062	481		1 734 983	6	131 183	5	③ B				A	6	3							2	1
漢方薬	6091	482		2 104 298	7	171 386	7	③ B				A	6	3							1	1
鼻炎薬	6003	483		2 104 298	7	171 386	7	③ B				A	6	3							1	1
健康保持用摂取品A	6090	484		6 237 152	20	446 030	17	⑤ E				O	3	3							3	1
健康保持用摂取品B	6094	485		6 237 152	20	446 030	17	⑤ E				O	3	3							3	1
保健医療用品・器具	0109	486		22 521 064	72	1 550 348	60	-	-	-	-	-	-	-	-	-	-	-	-	-	-	-
紙おむつ(乳幼児用)	6141	487		1 570 058	5	99 676	4	② A				B	6	3							2	1
紙おむつ(大人用)	6142	488		1 570 058	5	99 676	4	③ A				A	6	3							2	1
生理用ナプキン	6101	489		2 471 170	8	174 448	7	A				6	3								4	1
入浴剤	6095	490		1 853 364	6	130 836	5	③ B				A	6	3							3	1
コンタクトレンズ用剤	6181	491		1 235 583	4	87 224	3	③ C				A	6	3							2	1
マスク	6102	492		1 235 583	4	87 224	3	③ S				A	4	3							3	1
眼鏡	6121	493		5 233 869	17	458 938	18	③ S				A	6	1							1	2
コンタクトレンズ	6161	494		3 055 676	10	240 225	9	③ S				A	6	1							1	2
血圧計	6171	495		1 431 901	5	57 367	2	③ S				A	6	2							1	1
補聴器	6172	496		1 431 901	5	57 367	2	③ S				A	6	1							1	1
サポーター	6173	497		1 431 901	5	57 367	2	③ S				A	4	3							1	1
保健医療サービス	0110	498		74 458 574	237	6 454 529	252	-	-	-	-	-	-	-	-	-	-	-	-	-	-	-
診療代	6200	499		64 935 067	207	5 472 430	213	⑤ E				O	12								6	1
出産入院料	6210	500		705 496	2	142 281	6	④ D				N	20								1	1
マッサージ料金	6221	501		3 108 668	10	406 080	16	③ S				A	20								2	2
人間ドック受診料	6222	502		3 227 061	10	248 265	10	③ D				A	20								1	2
予防接種料	6223	503		2 482 282	8	185 473	7	③ D				A	20								2	2
交通・通信	0111	504		463 398 213	1 476	26 629 021	1 038	-	-	-	-	-	-	-	-	-	-	-	-	-	-	-
交通	0112	505		70 276 282	224	7 522 389	293	-	-	-	-	-	-	-	-	-	-	-	-	-	-	-
鉄道運賃(JR)	7026	506		26 969 384	86	2 289 246	89	-	-	-	-	-	-	-	-	-	-	-	-	-	-	-
普通運賃(JR)	7527	507		11 082 016	35	1 009 512	39	⑤ E				D	13								3	2
料金(JR, 在来線)	7528	508		2 587 013	8	216 324	8	⑤ E				S	13								1	2
料金(JR, 新幹線)	7530	509		5 947 840	19	573 729	22	⑤ E				S	13								1	2
通学定期(JR)	7029	510		2 055 557	7	148 625	6	⑤ E				D	13								1	2
通勤定期(JR)	7030	511		5 296 958	17	341 056	13	⑤ E				D	13								1	2
鉄道運賃(JR以外)	7007	512		13 245 901	42	2 317 050	90	-	-	-	-	-	-	-	-	-	-	-	-	-	-	-
普通運賃(JR以外)	7008	513		6 744 955	21	1 335 565	52	④ E				E	13								4	2
通学定期(JR以外)	7009	514		1 462 448	5	246 655	10	④ E				E	13								1	2
通勤定期(JR以外)	7010	515		5 038 498	16	734 830	29	④ E				E	13								1	2
一般路線バス代	7050	516		5 303 847	17	361 015	14	① D				F	13								3	1
高速バス代	7057	517		1 325 962	4	90 254	4	④ D				R	13								1	1
タクシー代	7060	518		5 682 038	18	832 164	32	D				T	13								3	1
航空運賃	7070	519		6 805 249	22	957 956	37	⑤ E				O	13								1	2
有料道路料	7360	520		10 943 901	35	674 704	26	-	-	-	-	-	-	-	-	-	-	-	-	-	-	-
高速自動車国道料金	7363	521		8 272 767	26	506 028	20	⑤ E				O	13								3	2
都市高速道路料金	7364	522		2 671 134	9	168 676	7	⑤ E				Q	13								2	2
自動車等関係費	0113	523		262 595 081	836	10 317 009	402	-	-	-	-	-	-	-	-	-	-	-	-	-	-	-
自動車	0114	524		62 518 958	199	2 140 426	83	-	-	-	-	-	-	-	-	-	-	-	-	-	-	-
軽乗用車	7105	525		12 502 028	40	428 085	17	⑤ E				O	6	1							1	2
小型乗用車A	7106	526		17 189 645	55	588 617	23	⑤ E				O	6	1							1	2
小型乗用車B	7110	527		1 570 480	5	53 511	2	⑤ E				O	6	1							1	2
普通乗用車A	7113	528		25 002 342	80	856 170	33	⑤ E				O	6	1							1	2
普通乗用車B	7115	529		6 254 463	20	214 043	8	⑤ E				O	6	1							1	2

1 2015年基準消費者物価指数 品目情報一覧 (続き)

類・品目 大中小小 分分分分 類類類類 1 2 1 2	類 符 号	品 目 符 号	含 類 総 連 番	ウエイト				調査区分			指 数 採 用 月 (調査月)	価 格 代 入 区 分	財・サー ビス分 類区分	耐 久 消 費 財	公 共 料 金	エ ネ ル ギ ー	教 育 関 係 費	教 養 娛 楽 関 係 費	情 報 通 信 関 係 費	年 間 購 入 頻 度 階 級	基 礎 的 ・ 基 礎 的 表 示 目 的 品 目	モ デ ル 品 目
				全国		東京都区部		調 査 区 分	品 目 区 分	3 旬 調 査												
				実 数	1 万 分 比	実 数	1 万 分 比															
自転車	0115	530	2 838 236	9	346 428	13	-	-	-	-	-	-	-	-	-	-	-	-	-	-		
自転車A	7201	531	1 891 748	6	230 952	9	①	S	-	C	6	1	-	-	-	-	-	-	-	1 2		
自転車B	7202	532	946 488	3	115 476	4	③	S	-	A	6	1	-	-	-	-	-	-	-	1 2		
自動車等維持	0116	533	197 237 887	628	7 830 155	305	-	-	-	-	-	-	-	-	-	-	-	-	-	-		
ガソリン	7301	534	64 593 355	206	1 726 720	67	-	S	-	-	5	3	-	-	○	-	-	-	-	6 1		
自動車タイヤ	7311	535	9 520 151	30	331 616	13	③	S	-	A	6	2	-	-	-	-	-	-	-	2 2		
自動車バッテリー	7312	536	2 380 044	8	82 904	3	③	S	-	A	6	2	-	-	-	-	-	-	-	1 2		
カーナビゲーション	7313	537	6 482 349	21	121 060	5	③	S	-	A	6	2	-	-	-	-	-	-	-	1 2		
自動車整備費 (定期点検)	7331	538	8 722 664	28	347 834	14	③	S	-	A	19	-	-	-	-	-	-	-	-	2 2		
自動車整備費 (バンク修理)	7335	539	6 978 134	22	278 267	11	③	S	-	A	19	-	-	-	-	-	-	-	-	1 2		
自動車オイル交換料	7341	540	3 905 310	12	109 920	4	③	S	-	A	19	-	-	-	-	-	-	-	-	1 2		
車庫借料	7342	541	16 014 144	51	1 719 465	67	②	S	-	B	19	-	-	-	-	-	-	-	-	3 1		
駐車料金	7343	542	2 715 840	9	226 584	9	③	S	-	A	19	-	-	-	-	-	-	-	-	4 2		
自動車免許手数料	7351	543	474 360	2	19 892	1	③	D	-	A	11	-	○	-	-	-	-	-	-	1 2		
レンタカー料金	7344	544	1 706 809	5	233 425	9	⑤	E	-	O	22	-	-	-	-	-	-	-	-	1 2 ○		
洗車代	7347	545	474 360	2	19 892	1	③	S	-	A	19	-	-	-	-	-	-	-	-	1 2		
ロードサービス料	7350	546	948 746	3	39 785	2	⑤	E	-	O	19	-	-	-	-	-	-	-	-	1 2 ○		
自動車保険料 (自賠責)	7370	547	12 891 034	41	359 321	14	⑤	E	-	G	11	-	○	-	-	-	-	-	-	1 1 ○		
自動車保険料 (任意)	7390	548	59 430 587	189	2 213 470	86	⑤	E	-	O	11	-	○	-	-	-	-	-	-	3 1 ○		
通信	0117	549	130 526 850	416	8 789 623	342	-	-	-	-	-	-	-	-	-	-	-	-	-	-		
はがき	7401	550	882 104	3	77 256	3	⑤	E	-	O	13	-	○	-	-	-	-	-	-	3 1		
封書	7402	551	2 205 265	7	193 140	8	⑤	E	-	O	13	-	○	-	-	-	-	-	-	3 1		
通信料 (固定電話)	7410	552	25 503 357	81	1 605 983	63	-	E	-	13	-	-	○	-	-	-	-	○	-	4 1 ○		
通信料 (携帯電話)	7430	553	72 315 103	230	4 818 988	188	⑤	E	-	O	22	-	-	-	-	-	-	-	-	5 2 ○		
運送料	7433	554	4 749 546	15	424 907	17	⑤	E	-	O	13	-	○	-	-	-	-	-	-	4 1 ○		
固定電話機	7441	555	766 445	2	63 020	2	③	B	-	A	6	1	-	-	-	-	-	-	-	1 1		
携帯電話機	7446	556	24 105 030	77	1 606 329	63	⑤	E	-	O	6	1	-	-	-	-	-	-	-	1 2 ○		
教育	0118	557	99 303 039	316	12 679 356	494	-	-	-	-	-	-	-	-	-	-	-	-	-	-		
授業料等	0119	558	67 705 449	216	9 882 964	385	-	-	-	-	-	-	-	-	-	-	-	-	-	-		
P T A会費 (小学校)	8001	559	4 560 085	15	368 895	14	-	D	-	21	-	-	-	-	○	-	-	-	-	2 2		
P T A会費 (中学校)	8002	560	4 813 940	15	175 056	7	-	D	-	21	-	-	-	-	○	-	-	-	-	2 2		
中学校授業料 (私立)	8010	561	4 872 783	16	1 517 656	59	-	D	-	H	21	-	-	-	○	-	-	-	-	1 2 ○		
高等学校授業料 (公立)	8020	562	1 282 720	4	38 267	1	-	D	-	I	14	-	-	-	○	-	-	-	-	2 2 ○		
高等学校授業料 (私立)	8030	563	5 386 362	17	593 657	23	-	D	-	J	21	-	-	-	○	-	-	-	-	1 2 ○		
大学授業料 (国立)	8040	564	3 141 843	10	61 608	2	④	D	-	N	14	-	-	-	○	-	-	-	-	1 2 ○		
大学授業料 (私立)	8060	565	28 287 503	90	5 563 673	217	④	D	-	K	21	-	-	-	○	-	-	-	-	1 2 ○		
短期大学授業料 (私立)	8070	566	1 496 331	5	292 825	11	④	D	-	L	21	-	-	-	○	-	-	-	-	1 2 ○		
幼稚園保育料 (公立)	8080	567	884 088	3	65 511	3	-	D	-	14	-	-	○	-	○	-	-	-	-	1 2 ○		
幼稚園保育料 (私立)	8090	568	8 613 518	27	927 078	36	-	D	-	14	-	-	○	-	○	-	-	-	-	2 2 ○		
専修学校授業料 (私立)	8077	569	4 366 276	14	278 738	11	④	D	-	M	21	-	-	-	○	-	-	-	-	1 2 ○		
教科書・学習参考教材	0120	570	2 536 232	8	187 828	7	-	-	-	-	-	-	-	-	-	-	-	-	-	-		
教科書	8110	571	1 233 400	4	93 914	4	⑤	E	-	O	8	3	-	-	○	-	-	-	-	1 2		
学習参考教材	8100	572	1 302 832	4	93 914	4	⑤	E	-	O	8	3	-	-	○	-	-	-	-	1 2		
補習教育	0121	573	29 061 358	93	2 608 564	102	-	-	-	-	-	-	-	-	-	-	-	-	-	-		
補習教育 (小学校)	8203	574	7 934 058	25	1 136 739	44	③	D	-	A	21	-	-	-	○	-	-	-	-	1 2		
補習教育 (中学校)	8201	575	12 480 422	40	661 908	26	③	D	-	A	21	-	-	-	○	-	-	-	-	2 2		
補習教育 (高校・予備校)	8204	576	8 646 878	28	809 917	32	④	D	-	N	21	-	-	-	○	-	-	-	-	1 2		
教養娯楽	0122	577	310 444 582	989	26 813 930	1 045	-	-	-	-	-	-	-	-	-	-	-	-	-	-		
教養娯楽用耐久財	0123	578	18 581 565	59	1 535 351	60	-	-	-	-	-	-	-	-	-	-	-	-	-	-		
テレビ	9013	579	4 757 668	15	329 241	13	③	B	-	A	6	1	-	-	○	-	-	-	-	1 1		
携帯型オーディオプレーヤー	9033	580	303 506	1	17 186	1	③	S	-	A	6	1	-	-	○	-	-	-	-	1 2		
電子辞書	9082	581	382 042	1	31 155	1	③	B	-	A	6	1	-	-	○	-	-	-	-	1 2		
ビデオレコーダー	9034	582	1 321 841	4	113 063	4	③	B	-	A	6	1	-	-	○	-	-	-	-	1 2		
パソコン (デスクトップ型)	9078	583	2 492 883	8	242 710	9	⑤	POS	-	O	6	1	-	-	○	-	-	-	-	1 2 ○		
パソコン (ノート型)	9079	584	4 362 536	14	424 742	17	⑤	POS	-	O	6	1	-	-	○	-	-	-	-	1 2 ○		
プリンタ	9081	585	623 432	2	60 677	2	③	S	-	A	6	1	-	-	○	-	-	-	-	1 2		
カメラ	9043	586	1 292 652	4	112 159	4	⑤	POS	-	O	6	1	-	-	○	-	-	-	-	1 2 ○		
ビデオカメラ	9042	587	578 943	2	51 557	2	③	B	-	A	6	1	-	-	○	-	-	-	-	1 2		
ピアノ	9051	588	1 483 791	5	111 254	4	⑤	E	-	O	6	1	-	-	○	-	-	-	-	1 2		
学習用机	9061	589	982 271	3	41 607	2	③	S	-	A	6	1	-	-	○	-	-	-	-	1 2		

1 2015年基準消費者物価指数 品目情報一覧 (続き)

類・品目 大中小小 分分分分 類類類類 1 2 1 2	類 符 号	品 目 符 号	含 類 総 連 番	ウエイト				調査区分			指 数 採 用 月 (調査月)	価 格 代 入 区 分	財・サービ ス分 類区 分	耐 久 消 費 財	公 共 料 金	エ ネ ル ギ ー	教 育 関 係 費	教 養 娛 楽 関 係 費	情 報 通 信 関 係 費	年 間 購 入 頻 度 階 級	基 礎 的 ・ 基 礎 的 外 の 表 示 目 的 別	モ デ ル 品 目
				全国		東京都区部		調 査 区 分	品 目 区 分	3 旬 調 査												
				実 数	1 万 分 比	実 数	1 万 分 比															
教養娯楽用品	0128	590	65 856 101	210	4 659 218	182	-	-	-	-	-	-	-	-	-	-	-	-	-	-	-	
文房具	0129	591	6 844 342	22	513 746	20	-	-	-	-	-	-	-	-	-	-	-	-	-	-	-	
ボールペン	9111	592	1 548 039	5	114 849	4	㊸	C	-	A	6	3	-	-	-	○	-	-	-	3	2	
ノートブック	9121	593	3 754 839	12	297 378	12	-	C	-	-	6	3	-	-	-	○	-	-	-	4	2	
はさみ	9129	594	1 541 464	5	101 519	4	㊸	C	-	A	6	2	-	-	-	○	-	-	-	1	2	
運動用具類	0130	595	16 450 890	52	1 346 343	52	-	-	-	-	-	-	-	-	-	-	-	-	-	-	-	
ゴルフクラブ	9142	596	2 507 066	8	406 565	16	㊸	C	-	A	6	2	-	-	-	○	-	-	-	1	2	
グローブ	9141	597	281 888	1	18 637	1	㊸	S	-	B	6	2	-	-	-	○	-	-	-	1	2	
テニスラケット	9143	598	561 725	2	37 274	1	㊸	C	-	A	6	2	-	-	-	○	-	-	-	1	2	
釣ざお	9144	599	3 370 382	11	223 643	9	㊸	S	-	A	6	2	-	-	-	○	-	-	-	1	2	
トレーニングパンツ	9145	600	4 864 914	15	330 112	13	㊸	S	-	A	4	2	-	-	-	○	-	-	-	3	2	
水着	9149	601	1 945 965	6	132 045	5	㊸	S	-	A	4	2	-	-	-	○	-	-	-	1	2	
競技用靴	9140	602	2 918 950	9	198 067	8	㊸	S	-	A	6	2	-	-	-	○	-	-	-	1	2	
玩具	0131	603	6 744 450	21	427 742	17	-	-	-	-	-	-	-	-	-	-	-	-	-	-	-	
家庭用ゲーム機 (据置型)	9154	604	366 319	1	12 858	1	㊸	S	-	A	6	2	-	-	-	○	-	-	-	1	2	
家庭用ゲーム機 (携帯型)	9155	605	366 319	1	12 858	1	㊸	S	-	A	6	2	-	-	-	○	-	-	-	1	2	
ゲームソフト	9156	606	1 147 122	4	70 946	3	㊸	S	-	A	6	2	-	-	-	○	-	-	-	1	2	
人形	9151	607	972 940	3	66 216	3	㊸	C	-	A	6	2	-	-	-	○	-	-	-	1	2	
玩具自動車	9152	608	1 459 407	5	99 324	4	㊸	C	-	A	6	2	-	-	-	○	-	-	-	1	2	
組立玩具	9153	609	2 432 343	8	165 540	6	㊸	C	-	A	6	2	-	-	-	○	-	-	-	1	2	
切り花	0132	610	9 580 325	31	658 900	26	-	-	-	-	-	-	-	-	-	-	-	-	-	-	-	
切り花 (カーネーション)	9181	611	2 395 084	8	164 725	6	㊸	A	○	A	1	3	-	-	-	○	-	-	-	3	2	
切り花 (きく)	9182	612	4 790 157	15	329 450	13	㊸	A	○	A	1	3	-	-	-	○	-	-	-	4	2	
切り花 (バラ)	9183	613	2 395 084	8	164 725	6	㊸	A	○	A	1	3	-	-	-	○	-	-	-	3	2	
他の教養娯楽用品	0133	614	26 236 094	84	1 712 487	67	-	-	-	-	-	-	-	-	-	-	-	-	-	-	-	
記録型ディスク	9198	615	387 925	1	28 949	1	㊸	C	-	A	6	2	-	-	-	○	-	-	-	1	2	
メモリーカード	9199	616	387 925	1	28 949	1	㊸	S	-	A	6	2	-	-	-	○	-	-	-	1	2	
コンパクトディスク	9172	617	1 136 028	4	100 303	4	㊸	E	-	O	6	2	-	-	-	○	-	-	-	1	2	
ビデオソフト	9174	618	1 136 028	4	100 303	4	㊸	S	-	A	6	2	-	-	-	○	-	-	-	1	2	
ペットフード (ドッグフード)	9193	619	3 827 404	12	292 663	11	㊸	S	-	A	6	3	-	-	-	○	-	-	-	3	1	
ペットフード (キャットフード)	9196	620	3 061 920	10	234 131	9	㊸	S	-	A	6	3	-	-	-	○	-	-	-	3	1	
ペットトイレ用品	9185	621	3 738 137	12	293 569	11	㊸	C	-	A	6	3	-	-	-	○	-	-	-	2	2	
鉢植え	9184	622	4 300 958	14	212 022	8	㊸	S	-	A	1	3	-	-	-	○	-	-	-	4	2	
園芸用土	9190	623	1 763 036	6	48 276	2	㊸	S	-	A	6	3	-	-	-	○	-	-	-	3	2	
園芸用肥料	9189	624	2 644 562	8	72 414	3	㊸	S	-	A	6	3	-	-	-	○	-	-	-	3	2	
電池	9195	625	1 660 689	5	119 874	5	-	C	-	-	6	3	-	-	-	○	-	-	-	3	1	
プリンタ用インク	9128	626	2 191 482	7	181 034	7	㊸	C	-	A	6	3	-	-	-	○	-	-	-	2	2	
書籍・他の印刷物	0134	627	40 075 190	128	3 140 431	122	-	-	-	-	-	-	-	-	-	-	-	-	-	-	-	
新聞代	0135	628	27 780 345	88	2 080 494	81	-	-	-	-	-	-	-	-	-	-	-	-	-	-	-	
新聞代	9200	629	27 780 345	88	2 080 494	81	-	-	-	-	-	-	-	-	-	-	-	-	-	-	-	
新聞代 (地方・ブロック紙)	9204	630	10 908 338	35	104 025	4	-	D	-	-	8	3	-	-	-	○	-	-	-	3	1	
新聞代 (全国紙)	9205	631	16 872 007	54	1 976 469	77	㊸	E	-	O	8	3	-	-	-	○	-	-	-	4	1	
雑誌	0136	632	3 474 990	11	267 420	10	-	-	-	-	-	-	-	-	-	-	-	-	-	-	-	
月刊誌	9226	633	2 779 998	9	213 936	8	㊸	E	-	O	8	3	-	-	-	○	-	-	-	3	2	
週刊誌	9230	634	694 992	2	53 484	2	㊸	E	-	O	8	3	-	-	-	○	-	-	-	3	2	
書籍	0137	635	8 819 855	28	792 517	31	-	-	-	-	-	-	-	-	-	-	-	-	-	-	-	
辞書	9251	636	367 495	1	33 022	1	㊸	E	-	O	8	2	-	-	-	○	-	-	-	1	2	
単行本A	9261	637	3 307 447	11	297 194	12	㊸	E	-	O	8	2	-	-	-	○	-	-	-	3	2	
単行本B	9263	638	5 144 913	16	462 301	18	㊸	E	-	O	8	2	-	-	-	○	-	-	-	3	2	
教養娯楽サービス	0138	639	185 931 726	592	17 478 930	681	-	-	-	-	-	-	-	-	-	-	-	-	-	-	-	
宿泊料	0139	640	35 343 186	113	3 797 047	148	-	-	-	-	-	-	-	-	-	-	-	-	-	-	-	
宿泊料	9300	641	35 343 186	113	3 797 047	148	-	-	-	O	22	-	-	-	-	○	-	-	-	2	2	
バック旅行費	0177	642	13 202 640	42	1 968 143	77	-	-	-	-	-	-	-	-	-	-	-	-	-	-	-	
外国バック旅行費	9305	643	13 202 640	42	1 968 143	77	㊸	E	-	O	22	-	-	-	-	○	-	-	-	1	2	
月謝類	0140	644	32 428 476	103	2 901 896	113	-	-	-	-	-	-	-	-	-	-	-	-	-	-	-	
講習料 (英会話)	9328	645	3 630 945	12	372 245	15	㊸	S	-	A	22	-	-	-	-	○	-	-	-	1	2	
講習料 (書道)	9329	646	2 869 775	9	193 406	8	㊸	S	-	A	22	-	-	-	-	○	-	-	-	2	2	
講習料 (音楽)	9326	647	6 135 854	20	500 104	19	㊸	S	-	A	22	-	-	-	-	○	-	-	-	2	2	
講習料 (ダンス)	9319	648	4 107 104	13	491 202	19	㊸	S	-	A	22	-	-	-	-	○	-	-	-	2	2	
講習料 (水泳)	9313	649	11 483 011	37	1 083 558	42	㊸	S	-	A	22	-	-	-	-	○	-	-	-	3	2	
講習料 (料理)	9317	650	576 213	2	52 600	2	㊸	S	-	A	22	-	-	-	-	○	-	-	-	1	2	
自動車教習料	9320	651	3 625 574	12	208 781	8	㊸	D	-	N	22	-	-	-	-	-	-	-	-	1	2	

1 2015年基準消費者物価指数 品目情報一覧 (続き)

類・品目 大中小小 分分分分 類類類類 1 2 1 2	類 符 号	品 目 符 号	ウエイト				調査区分			指数採用月 (調査月)	価格 代 入 区 分	財・サービス 区分	耐 久 消 費 財	公 共 料 金	エ ネ ル ギ ー	教 育 関 係 費	教 養 娛 楽 関 係 費	情 報 通 信 関 係 費	年 間 購 入 頻 度 階 級	基 礎 的 ・ 基 礎 的 表 示 目 的 品	モ デ ル 品 目
			全国		東京都区部		調 査 区 分	品 目 区 分	3 旬 調 査												
			実数	1 万分比	実数	1 万分比															
他の教養娯楽サービス	0141	652	104 957 424	334	8 811 844	343	-	-	-	-	-	-	-	-	-	-	-	-	-	-	
放送受信料	0142	653	25 178 090	80	1 889 893	74	-	-	-	-	-	-	-	-	-	-	-	-	-	-	
放送受信料 (NHK)	9330	654	13 112 312	42	902 063	35	⑤	E		P	15		○			○	○	3	1	○	
放送受信料 (ケーブル)	9368	655	10 316 152	33	847 894	33	③	D		A	15		○			○	○	3	1		
放送受信料 (NHK・ケーブル以外)	9367	656	1 749 626	6	139 936	5	⑤	E		O	15		○			○	○	2	2	○	
入場・観覧・ゲーム代	0143	657	40 139 549	128	4 008 265	156	-	-	-	-	-	-	-	-	-	-	-	-	-	-	
映画観覧料	9341	658	3 651 372	12	403 960	16	⑤	E		O	22							2	2	○	
演劇観覧料	9342	659	3 651 372	12	403 960	16	⑤	E		O	22							1	2	○	
サッカー観覧料	9345	660	441 777	1	28 558	1	⑤	E		O	22							1	2		
プロ野球観覧料	9350	661	1 298 307	4	85 673	3	⑤	E		O	22							1	2		
ゴルフ練習料金	9353	662	2 320 600	7	221 322	9	③	S		A	22							1	2		
ゴルフプレー料金	9357	663	10 056 916	32	995 948	39	④	D		N	22							2	2		
ボウリングゲーム代	9361	664	1 494 216	5	171 377	7	②	D		B	22							1	2		
プール使用料	9359	665	1 494 216	5	171 377	7	③	D		A	15		○					1	2		
フィットネスクラブ使用料	9362	666	5 260 660	17	642 890	25	③	S		A	22							2	2		
文化施設入場料	9374	667	2 837 514	9	243 010	9	④	D・E		N	15		○					2	2	○	
テーマパーク入場料	9372	668	6 269 844	20	541 354	21	⑤	E		O	22							1	2	○	
カラオケルーム使用料	9395	669	1 362 755	4	98 836	4	③	S		A	22							2	2		
他の娯楽サービス	0144	670	39 639 785	126	2 913 686	114	-	-	-	-	-	-	-	-	-	-	-	-	-	-	
写真プリント代	9382	671	3 510 867	11	319 847	12		C			22							2	2		
ビデオソフトレンタル料	9391	672	1 243 420	4	112 144	4	③	B		A	22							2	2		
インターネット接続料	9397	673	24 799 099	79	1 760 342	69	④	E		N	22							4	2	○	
ウェブコンテンツ利用料	9403	674	1 490 232	5	121 147	5	⑤	E		O	22							1	2	○	
獣医代	9396	675	6 056 445	19	433 570	17	③	S		A	22							2	2		
ペット美容院代	9188	676	2 539 722	8	166 636	6	③	S		A	22							1	2		
諸雑費	0145	677	180 060 986	574	13 399 833	522	-	-	-	-	-	-	-	-	-	-	-	-	-	-	
理美容サービス	0146	678	37 057 751	118	3 042 530	119	-	-	-	-	-	-	-	-	-	-	-	-	-	-	
入浴料	9504	679	4 542 319	14	228 712	9	④	D		N	19							3	1		
理髪料	9511	680	9 234 625	29	605 556	24	③	A		A	19							3	1		
パーマネット代	9521	681	6 923 378	22	675 624	26	③	A		A	19							2	1		
カット代	9531	682	9 451 672	30	796 819	31	③	A		A	19							3	1		
ヘアカラーリング代	9532	683	3 997 158	13	411 225	16	③	A		A	19							1	2		
エステティック料金	9505	684	2 908 599	9	324 594	13	③	S		A	19							1	2		
理美容用品	0147	685	45 383 296	145	3 575 222	139	-	-	-	-	-	-	-	-	-	-	-	-	-	-	
理容器具	0148	686	2 881 257	9	236 009	9	-	-	-	-	-	-	-	-	-	-	-	-	-	-	
電気かみそり	9602	687	1 422 564	5	131 448	5	③	B		A	6	1						1	2		
歯ブラシ	9611	688	1 458 693	5	104 561	4		C			6	3						4	1		
石けん類	0149	689	12 769 282	41	894 739	35	-	-	-	-	-	-	-	-	-	-	-	-	-	-	
化粧石けん	9621	690	804 398	3	59 873	2		A			6	3						3	2		
ボディークリーム	9626	691	2 413 204	8	179 620	7	②	B		B	6	3						3	2		
洗顔料	9627	692	1 608 799	5	119 747	5	③	B		A	6	3						3	2		
シャンプー	9622	693	3 161 964	10	217 337	8	②	B		B	6	3						4	2		
ヘアコンディショナー	9624	694	2 239 323	7	148 625	6	②	B		B	6	3						3	2		
歯磨き	9623	695	2 541 594	8	169 537	7	①	B		C	6	3						4	1		
化粧品	0150	696	29 732 757	95	2 444 474	95	-	-	-	-	-	-	-	-	-	-	-	-	-	-	
整髪料	9631	697	1 981 587	6	177 080	7		B			6	3						3	1		
養毛剤	9641	698	1 621 297	5	144 883	6		B			6	3						1	1		
化粧クリームA	9650	699	5 990 095	19	520 176	20	⑤	E		O	6	3						2	2		
化粧クリームB	9652	700	2 567 187	8	222 933	9	③	B		A	6	3						3	2		
化粧水A	9660	701	4 863 211	15	359 957	14	⑤	E		O	6	3						2	2		
化粧水B	9661	702	2 084 231	7	154 267	6		B			6	3						2	2		
乳液A	9690	703	2 133 462	7	163 575	6	⑤	E		O	6	3						1	2		
乳液B	9692	704	533 373	2	40 894	2	③	B		A	6	3						1	2		
ファンデーションA	9670	705	2 691 307	9	221 101	9	⑤	E		O	6	3						1	2		
ファンデーションB	9672	706	1 153 420	4	94 758	4	③	B		A	6	3						2	2		
口紅A	9680	707	916 998	3	86 060	3	③	E		O	6	3						1	2		
口紅B	9682	708	611 329	2	57 373	2	③	B		A	6	3						2	2		
ヘアカラーリング剤	9625	709	2 585 260	8	201 417	8	③	C		A	6	3						3	2		

1 2015年基準消費者物価指数 品目情報一覧 (続き)

類・品目 大中小小 分分分分 類類類類 1 2 1 2 1 2	類 符 号	品 目 符 号	含 類 總 連 番	ウエイト				調査区分			指 数 採 用 月 (調査月)	価 格 代 入 区 分	財・サービス分類区分			エ ネ ル ギ ー	教 育 関 係 費	教 養 娛 楽 関 係 費	情 報 通 信 関 係 費	年 間 購 入 頻 度 階 級	基 礎 的 ・ 複 合 的 支 出 目 的 別	モ デ ル 品 目			
				全国		東京都区部		調 査 区 分	品 目 区 分	3 旬 調 査			区 分	耐 久 消 費 財	公 共 料 金								区 分	区 分	区 分
				実 数	1 万 分 比	実 数	1 万 分 比																		
身の回り用品	0151	710	20 694 853	66	2 162 139	84	-	-	-	-	-	-	-	-	-	-	-	-	-	-					
かばん類	0152	711	14 071 737	45	1 012 170	39	-	-	-	-	-	-	-	-	-	-	-	-	-	-					
バッグA	9721	712	4 679 627	15	352 958	14	②	B		B	6	2							2	2					
バッグB	9722	713	4 679 627	15	352 958	14	⑤	E		O	6	2							1	2					
通学用かばん	9711	714	2 804 272	9	148 533	6	①	B		C	6	2		○					1	2					
旅行用かばん	9731	715	1 908 211	6	157 721	6	③	B		A	6	2			○				1	2					
腕時計・指輪	0153	716	4 192 769	13	942 330	37	-	-	-	-	-	-	-	-	-	-	-	-	-	-					
指輪	9741	717	934 097	3	81 986	3	③	C		A	6	2							1	2					
腕時計	9751	718	3 258 672	10	860 344	34	③	C		A	6	1							1	2					
他の身の回り用品	0154	719	2 430 347	8	207 639	8	-	-	-	-	-	-	-	-	-	-	-	-	-	-					
傘	9701	720	1 488 058	5	136 643	5	②	B		B	6	2							2	2					
ハンカチーフ	9761	721	942 289	3	70 996	3		B			4	2							2	2					
たばこ	0155	722	13 713 124	44	792 990	31	-	-	-	-	-	-	-	-	-	-	-	-	-	-					
たばこ(国産品)	9799	723	9 142 084	29	528 660	21	⑤	E		O	6	3	○						4	1					
たばこ(輸入品)	9798	724	4 571 040	15	264 330	10	⑤	E		O	6	3	○						3	1					
他の諸雑費	0156	725	63 211 962	201	3 826 952	149	-	-	-	-	-	-	-	-	-	-	-	-	-	-					
傷害保険料	9928	726	39 871 482	127	2 543 347	99	⑤	E		O	11		○						3	1					
保育所保育料	9921	727	16 589 545	53	845 539	33		D			12		○						2	2					
介護料	9914	728	4 993 109	16	253 634	10		E			12		○						2	1					
行政証明書手数料	9901	729	294 173	1	30 739	1		D			11		○						2	2					
パスポート取得料	9912	730	294 173	1	30 739	1	③	D		A	15		○						1	2					
振込手数料	9920	731	438 567	1	46 108	2	⑤	E		O	19								1	2					
警備料	9931	732	730 913	2	76 846	3	⑤	E		O	19								1	2					
生鮮食品	0157	733	129 971 284	414	10 564 660	412	-	-	-	-	-	-	-	-	-	-	-	-	-	-					
生鮮魚介(再掲)	0158	734	39 086 504	125	2 922 638	114	-	-	-	-	-	-	-	-	-	-	-	-	-	-					
生鮮野菜(再掲)	0159	735	60 452 893	193	5 234 214	204	-	-	-	-	-	-	-	-	-	-	-	-	-	-					
生鮮果物(再掲)	0160	736	30 431 887	97	2 407 808	94	-	-	-	-	-	-	-	-	-	-	-	-	-	-					
生鮮食品を除く総合	0161	737	3 009 367 190	9 586	246 067 607	9 588	-	-	-	-	-	-	-	-	-	-	-	-	-	-					
生鮮食品を除く食料	0172	738	693 328 227	2 209	53 502 663	2 085	-	-	-	-	-	-	-	-	-	-	-	-	-	-					
持家の帰属家賃を除く総合	0163	739	2 668 838 854	8 501	209 049 379	8 146	-	-	-	-	-	-	-	-	-	-	-	-	-	-					
持家の帰属家賃を除く住居	0164	740	184 827 410	589	19 007 809	741	-	-	-	-	-	-	-	-	-	-	-	-	-	-					
持家の帰属家賃を除く家賃	0165	741	88 986 431	283	12 671 007	494	-	-	-	-	-	-	-	-	-	-	-	-	-	-					
持家の帰属家賃及び生鮮食品を除く総合	0166	742	2 538 867 570	8 087	198 484 719	7 734	-	-	-	-	-	-	-	-	-	-	-	-	-	-					
エネルギー	0167	743	245 982 358	784	14 114 933	550	-	-	-	-	-	-	-	-	-	-	-	-	-	-					
食料(酒類を除く)及びエネルギーを除く総合	0168	744	2 107 447 669	6 713	181 261 278	7 063	-	-	-	-	-	-	-	-	-	-	-	-	-	-					
教育関係費	0162	745	125 483 076	400	14 511 264	565	-	-	-	-	-	-	-	-	-	-	-	-	-	-					
教養娯楽関係費	0173	746	340 697 488	1 085	30 751 872	1 198	-	-	-	-	-	-	-	-	-	-	-	-	-	-					
情報通信関係費	0169	747	149 285 881	476	10 196 353	397	-	-	-	-	-	-	-	-	-	-	-	-	-	-					

1 2015年基準消費者物価指数 品目情報一覧 (続き)

類・品目 大中小小 分分分分 類類類類 1 2 1 2 1 2	類 符 号	品 目 符 号	ウエイト				調査区分			指数採用月 (調査月)	価格代入 区分	財・サービス 区分	耐久 消費財	公共料 金	エネ ルギー	教育 関係費	教養 娯楽 関係費	情報 通信 関係費	年間 購入 頻度 階級	基礎的・ 複合的 支出項目 区分	モデル 品目
			全国		東京都 都区部		調 査 区 分	品 目 区 分	3 旬 調 査												
			実 数	1 万 分 比	実 数	1 万 分 比															
総合	0201	801	3 139 338 474	10 000	256 632 267	10 000	-	-	-	-	-	-	-	-	-	-	-	-	-	-	
財	0202	802	1 559 812 162	4 969	110 846 586	4 319	-	-	-	-	-	-	-	-	-	-	-	-	-	-	
農水畜産物	0203	803	230 657 570	735	17 409 391	678	-	-	-	-	-	-	-	-	-	-	-	-	-	-	
生鮮商品	0204	804	211 303 127	673	16 143 282	629	-	-	-	-	-	-	-	-	-	-	-	-	-	-	
他の農水畜産物	0205	805	19 354 443	62	1 266 109	49	-	-	-	-	-	-	-	-	-	-	-	-	-	-	
工業製品	0207	806	1 108 759 007	3 532	75 952 350	2 960	-	-	-	-	-	-	-	-	-	-	-	-	-	-	
食料工業製品	0208	807	455 535 424	1 451	33 803 940	1 317	-	-	-	-	-	-	-	-	-	-	-	-	-	-	
繊維製品	0211	808	126 336 604	402	11 001 267	429	-	-	-	-	-	-	-	-	-	-	-	-	-	-	
石油製品	0214	809	97 859 381	312	1 932 240	75	-	-	-	-	-	-	-	-	-	-	-	-	-	-	
他の工業製品	0215	810	429 027 598	1 367	29 214 903	1 138	-	-	-	-	-	-	-	-	-	-	-	-	-	-	
電気・都市ガス・水道	0218	811	177 784 163	566	14 156 586	552	-	-	-	-	-	-	-	-	-	-	-	-	-	-	
出版物	0219	812	42 611 422	136	3 328 259	130	-	-	-	-	-	-	-	-	-	-	-	-	-	-	
サービス	0220	813	1 579 526 312	5 031	145 785 681	5 681	-	-	-	-	-	-	-	-	-	-	-	-	-	-	
公共サービス	0221	814	405 112 374	1 290	29 827 615	1 162	-	-	-	-	-	-	-	-	-	-	-	-	-	-	
外食	0243	815	8 844 897	28	501 770	20	-	-	-	-	-	-	-	-	-	-	-	-	-	-	
公営・都市再生機構・公社家賃	0222	816	6 939 277	22	1 091 124	43	-	-	-	-	-	-	-	-	-	-	-	-	-	-	
家事関連サービス	0223	817	155 467 763	495	8 411 960	328	-	-	-	-	-	-	-	-	-	-	-	-	-	-	
医療・福祉関連サービス	0224	818	86 517 721	276	6 571 603	256	-	-	-	-	-	-	-	-	-	-	-	-	-	-	
運輸・通信関連サービス	0225	819	103 616 554	330	9 823 675	383	-	-	-	-	-	-	-	-	-	-	-	-	-	-	
教育関連サービス	0226	820	13 922 169	44	1 092 464	43	-	-	-	-	-	-	-	-	-	-	-	-	-	-	
教養娯楽関連サービス	0227	821	29 803 993	95	2 335 019	91	-	-	-	-	-	-	-	-	-	-	-	-	-	-	
一般サービス	0228	822	1 174 413 938	3 741	115 958 066	4 518	-	-	-	-	-	-	-	-	-	-	-	-	-	-	
外食	0229	823	154 617 207	493	14 115 204	550	-	-	-	-	-	-	-	-	-	-	-	-	-	-	
民営家賃	0230	824	82 047 154	261	11 579 883	451	-	-	-	-	-	-	-	-	-	-	-	-	-	-	
持家の帰属家賃	0231	825	470 499 620	1 499	47 582 888	1 854	-	-	-	-	-	-	-	-	-	-	-	-	-	-	
他のサービス	0232	826	467 249 957	1 488	42 680 091	1 663	-	-	-	-	-	-	-	-	-	-	-	-	-	-	
家事関連サービス	0233	827	143 294 936	456	10 038 872	391	-	-	-	-	-	-	-	-	-	-	-	-	-	-	
医療・福祉関連サービス	0234	828	9 523 507	30	982 099	38	-	-	-	-	-	-	-	-	-	-	-	-	-	-	
教育関連サービス	0235	829	82 844 638	264	11 399 064	444	-	-	-	-	-	-	-	-	-	-	-	-	-	-	
通信・教養娯楽関連サービス	0236	830	231 586 876	738	20 260 056	789	-	-	-	-	-	-	-	-	-	-	-	-	-	-	
米類	0206	831	19 354 443	62	1 266 109	49	-	-	-	-	-	-	-	-	-	-	-	-	-	-	
耐久消費財	0237	832	187 533 000	597	12 411 307	484	-	-	-	-	-	-	-	-	-	-	-	-	-	-	
半耐久消費財	0238	833	229 843 183	732	18 203 201	709	-	-	-	-	-	-	-	-	-	-	-	-	-	-	
非耐久消費財	0239	834	1 142 435 979	3 639	80 232 078	3 126	-	-	-	-	-	-	-	-	-	-	-	-	-	-	
公共料金	0240	835	597 843 061	1 904	44 871 105	1 748	-	-	-	-	-	-	-	-	-	-	-	-	-	-	
生鮮食品を除く財	0241	836	1 429 840 878	4 555	100 281 926	3 908	-	-	-	-	-	-	-	-	-	-	-	-	-	-	
持家の帰属家賃を除くサービス	0242	837	1 109 026 692	3 533	98 202 793	3 827	-	-	-	-	-	-	-	-	-	-	-	-	-	-	
民営家賃 (木造)	0245	838	-	-	-	-	-	-	-	-	-	-	-	-	-	-	-	-	-	-	
民営家賃 (非木造)	0246	839	-	-	-	-	-	-	-	-	-	-	-	-	-	-	-	-	-	-	
持家の帰属家賃 (木造)	0247	840	-	-	-	-	-	-	-	-	-	-	-	-	-	-	-	-	-	-	
持家の帰属家賃 (非木造)	0248	841	-	-	-	-	-	-	-	-	-	-	-	-	-	-	-	-	-	-	
総合 (季節調整済)	0901	901	-	-	-	-	-	-	-	-	-	-	-	-	-	-	-	-	-	-	
生鮮食品を除く総合 (季節調整済)	0902	902	-	-	-	-	-	-	-	-	-	-	-	-	-	-	-	-	-	-	
持家の帰属家賃を除く総合 (季節調整済)	0903	903	-	-	-	-	-	-	-	-	-	-	-	-	-	-	-	-	-	-	
持家の帰属家賃及び生鮮食品を除く総合 (季節調整済)	0904	904	-	-	-	-	-	-	-	-	-	-	-	-	-	-	-	-	-	-	
食料 (酒類を除く) 及びエネルギーを除く総合 (季節調整済)	0905	905	-	-	-	-	-	-	-	-	-	-	-	-	-	-	-	-	-	-	
財 (季節調整済)	0921	906	-	-	-	-	-	-	-	-	-	-	-	-	-	-	-	-	-	-	
半耐久消費財 (季節調整済)	0922	907	-	-	-	-	-	-	-	-	-	-	-	-	-	-	-	-	-	-	
生鮮食品を除く財 (季節調整済)	0923	908	-	-	-	-	-	-	-	-	-	-	-	-	-	-	-	-	-	-	

2 価格調査市町村一覧

都道府県・市町村名	連番	報告書掲載順	市町村符号	都市階級	地方	大都市圏	総合ウエイト (実数ウエイト)
北海道							
札幌市	001	021	01100	大都市	北海道		44 721 893
函館市	002		01202	中都市	北海道		13 039 440
旭川市	003		01204	中都市	北海道		10 584 791
室蘭市	004		01205	小都市A	北海道		5 821 927
岩見沢市	005		01210	小都市A	北海道		7 270 166
美瑛市	006		01215	小都市B・町村	北海道		7 646 582
名寄市	007		01221	小都市B・町村	北海道		7 758 773
千歳市	008		01224	小都市A	北海道		6 002 652
倶知安町	009		01400	小都市B・町村	北海道		7 916 493
美幌町	010		01543	小都市B・町村	北海道		7 948 503
青森県							
青森市	011	022	02201	中都市	東北		5 813 985
三沢市	012		02207	小都市B・町村	東北		11 582 735
むつ市	013		02208	小都市A	東北		13 104 574
岩手県							
盛岡市	014	023	03201	中都市	東北		6 585 799
二戸市	015		03213	小都市B・町村	東北		11 497 007
奥州市	016		03215	小都市A	東北		13 828 456
宮城県							
仙台市	017	024	04100	大都市	東北		22 530 103
石巻市	018		04202	中都市	東北		14 916 987
利府町	019		04406	小都市B・町村	東北		11 406 770
秋田県							
秋田市	020	025	05201	中都市	東北		6 849 269
湯沢市	021		05207	小都市A	東北		13 684 453
山形県							
山形市	022	026	06201	中都市	東北		6 151 343
鶴岡市	023		06203	小都市A	東北		12 655 660
庄内町	024		06428	小都市B・町村	東北		11 171 902
福島県							
福島市	025	027	07201	中都市	東北		7 009 179
郡山市	026		07203	中都市	東北		12 405 434
川俣町	027		07308	小都市B・町村	東北		11 135 841
茨城県							
水戸市	028	028	08201	中都市	関東		6 890 807
日立市	029		08202	中都市	関東		30 469 813
つくばみらい市	030		08235	小都市B・町村	関東	関東	16 153 052
栃木県							
宇都宮市	031	029	09201	中都市	関東		12 570 830
足利市	032		09202	中都市	関東		23 912 579
上三川町	033		09301	小都市B・町村	関東		14 213 637

2 価格調査市町村一覧（続き）

都道府県・市町村名	連番	報告書掲載順	市町村符号	都市階級	地方	大都市圏	総合ウエイト (実数ウエイト)
群馬県							
前橋市	034	030	10201	中都市	関東		8 061 731
安中市	035		10211	小都市A	関東		27 219 735
草津町	036		10426	小都市B・町村	関東		14 593 299
埼玉県							
さいたま市	037	031	11100	大都市	関東	関東	35 898 039
熊谷市	038		11202	中都市	関東	関東	25 380 742
川口市	039		11203	中都市	関東	関東	26 604 280
所沢市	040		11208	中都市	関東	関東	29 908 770
本庄市	041		11211	小都市A	関東	関東	27 338 292
朝霞市	042		11227	小都市A	関東	関東	28 423 814
千葉県							
千葉市	043	032	12100	大都市	関東	関東	27 257 715
木更津市	044		12206	小都市A	関東	関東	29 442 633
茂原市	045		12210	小都市A	関東	関東	28 054 542
佐倉市	046		12212	中都市	関東	関東	34 571 489
浦安市	047		12227	中都市	関東	関東	31 050 632
東京都							
東京都区部	048	033	13100	大都市	関東	関東	256 632 267
八王子市	049		13201	中都市	関東	関東	31 826 888
立川市	050		13202	中都市	関東	関東	34 832 478
府中市	051		13206	中都市	関東	関東	27 306 757
小金井市	052		13210	小都市A	関東	関東	27 639 780
神奈川県							
横浜市	053	034	14100	大都市	関東	関東	110 526 103
川崎市	054	068	14130	大都市	関東	関東	39 757 153
横須賀市	055		14201	中都市	関東	関東	30 463 619
相模原市	056	069	14150	大都市	関東	関東	19 218 786
伊勢原市	057		14214	小都市A	関東	関東	26 180 237
海老名市	058		14215	小都市A	関東	関東	28 304 915
湯河原町	059		14384	小都市B・町村	関東	関東	16 295 488
新潟県							
新潟市	060	035	15100	大都市	北陸		18 782 153
長岡市	061		15202	中都市	北陸		15 469 141
小千谷市	062		15208	小都市B・町村	北陸		10 599 604
糸魚川市	063		15216	小都市B・町村	北陸		9 086 037
富山県							
富山市	064	036	16201	中都市	北陸		10 639 117
射水市	065		16211	小都市A	北陸		9 896 729

2 価格調査市町村一覧（続き）

都道府県・市町村名	連番	報告書掲載順	市町村符号	都市階級	地方	大都市圏	総合ウエイト (実数ウエイト)
石川県							
金沢市	066	037	17201	中都市	北陸		11 014 094
加賀市	067		17206	小都市A	北陸		12 681 482
穴水町	068		17461	小都市B・町村	北陸		11 047 129
福井県							
福井市	069	038	18201	中都市	北陸		5 794 373
敦賀市	070		18202	小都市A	北陸		13 136 533
山梨県							
甲府市	071	039	19201	中都市	関東		4 728 766
市川三郷町	072		19346	小都市B・町村	関東		16 541 507
長野県							
長野市	073	040	20201	中都市	関東		10 287 040
松本市	074		20202	中都市	関東		34 077 368
小諸市	075		20208	小都市B・町村	関東		16 295 338
伊那市	076		20209	小都市A	関東		28 078 892
岐阜県							
岐阜市	077	041	21201	中都市	東海	中京	9 729 702
関市	078		21205	小都市A	東海		30 592 929
美濃市	079		21207	小都市B・町村	東海		11 967 265
笠松町	080		21303	小都市B・町村	東海	中京	11 795 239
静岡県							
静岡市	081	042	22100	大都市	東海		18 271 274
浜松市	082	070	22130	大都市	東海		19 686 069
富士市	083		22210	中都市	東海		32 131 191
小山町	084		22344	小都市B・町村	東海		11 987 368
愛知県							
名古屋市	085	043	23100	大都市	東海	中京	54 038 314
豊橋市	086		23201	中都市	東海		29 586 937
刈谷市	087		23210	小都市A	東海	中京	30 501 225
蒲郡市	088		23214	小都市A	東海	中京	28 335 001
美浜町	089		23446	小都市B・町村	東海	中京	11 759 529
三重県							
津市	090	044	24201	中都市	東海		7 077 669
松阪市	091		24204	中都市	東海		30 138 855
桑名市	092		24205	小都市A	東海	中京	30 002 536

2 価格調査市町村一覧（続き）

都道府県・市町村名	連番	報告書掲載順	市町村符号	都市階級	地方	大都市圏	総合ウエイト (実数ウエイト)
滋賀県							
大津市	093	045	25201	中都市	近畿	近畿	8 565 098
彦根市	094		25202	小都市A	近畿	近畿	20 306 096
京都府							
京都市	095	046	26100	大都市	近畿	近畿	35 416 641
舞鶴市	096		26202	小都市A	近畿		19 782 515
京田辺市	097		26211	小都市A	近畿	近畿	20 612 780
大阪府							
大阪市	098	047	27100	大都市	近畿	近畿	57 247 850
堺市	099	071	27140	大都市	近畿	近畿	22 115 351
枚方市	100		27210	中都市	近畿	近畿	34 303 744
富田林市	101		27214	小都市A	近畿	近畿	21 026 386
箕面市	102		27220	小都市A	近畿	近畿	26 320 085
東大阪市	103		27227	中都市	近畿	近畿	32 068 399
兵庫県							
神戸市	104	048	28100	大都市	近畿	近畿	36 833 322
姫路市	105		28201	中都市	近畿	近畿	31 865 615
西宮市	106		28204	中都市	近畿	近畿	32 461 931
伊丹市	107		28207	中都市	近畿	近畿	32 995 320
小野市	108		28218	小都市B・町村	近畿	近畿	12 567 731
佐用町	109		28501	小都市B・町村	近畿		13 570 849
奈良県							
奈良市	110	049	29201	中都市	近畿	近畿	11 047 710
田原本町	111		29363	小都市B・町村	近畿	近畿	13 294 871
和歌山県							
和歌山市	112	050	30201	中都市	近畿	近畿	8 948 571
橋本市	113		30203	小都市A	近畿	近畿	18 081 913
那智勝浦町	114		30421	小都市B・町村	近畿		11 973 420
鳥取県							
鳥取市	115	051	31201	中都市	中国		4 295 096
岩美町	116		31302	小都市B・町村	中国		8 777 733
島根県							
松江市	117	052	32201	中都市	中国		5 037 092
大田市	118		32205	小都市B・町村	中国		8 779 148
岡山県							
岡山市	119	053	33100	大都市	中国		16 611 295
津山市	120		33203	小都市A	中国		12 595 235
井原市	121		33207	小都市B・町村	中国		8 087 389

2 価格調査市町村一覧（続き）

都道府県・市町村名	連番	報告書掲載順	市町村符号	都市階級	地方	大都市圏	総合ウエイト (実数ウエイト)
広島県							
広島市	122	054	34100	大都市	中国		26 821 572
三原市	123		34204	小都市A	中国		11 883 132
福山市	124		34207	中都市	中国		25 456 777
山口県							
宇部市	125		35202	中都市	中国		19 396 598
山口市	126	055	35203	中都市	中国		4 903 930
山陽小野田市	127		35216	小都市A	中国		14 923 345
田布施町	128		35343	小都市B・町村	中国		8 538 578
徳島県							
徳島市	129	056	36201	中都市	四国		5 856 305
三好市	130		36208	小都市B・町村	四国		8 998 538
香川県							
高松市	131	057	37201	中都市	四国		11 150 015
丸亀市	132		37202	小都市A	四国		23 954 043
善通寺市	133		37204	小都市B・町村	四国		8 987 655
愛媛県							
松山市	134	058	38201	中都市	四国		11 779 842
今治市	135		38202	中都市	四国		4 125 086
高知県							
高知市	136	059	39201	中都市	四国		8 372 239
四万十町	137		39412	小都市B・町村	四国		8 670 929
福岡県							
北九州市	138	072	40100	大都市	九州	北九州・福岡	21 391 361
福岡市	139	060	40130	大都市	九州	北九州・福岡	33 135 888
柳川市	140		40207	小都市A	九州	北九州・福岡	10 674 018
筑紫野市	141		40217	小都市A	九州	北九州・福岡	7 548 515
大野城市	142		40219	小都市A	九州	北九州・福岡	12 710 085
岡垣町	143		40383	小都市B・町村	九州	北九州・福岡	10 760 204
佐賀県							
佐賀市	144	061	41201	中都市	九州		5 273 821
唐津市	145		41202	小都市A	九州	北九州・福岡	10 196 597
長崎県							
長崎市	146	062	42201	中都市	九州		9 333 622
佐世保市	147		42202	中都市	九州		15 992 971
平戸市	148		42207	小都市B・町村	九州		11 253 714
熊本県							
熊本市	149	063	43100	大都市	九州		17 070 359
八代市	150		43202	小都市A	九州		10 247 252
人吉市	151		43203	小都市B・町村	九州		11 270 042

2 価格調査市町村一覧（続き）

都道府県・市町村名	連番	報告書掲載順	市町村符号	都市階級	地方	大都市圏	総合ウエイト (実数ウエイト)
大分県							
大分市	152	064	44201	中都市	九州		10 275 887
日田市	153		44204	小都市A	九州		10 040 275
国東市	154		44214	小都市B・町村	九州		10 964 125
宮崎県							
宮崎市	155	065	45201	中都市	九州		8 483 154
延岡市	156		45203	小都市A	九州		11 156 178
高原町	157		45361	小都市B・町村	九州		10 481 913
鹿児島県							
鹿児島市	158	066	46201	中都市	九州		13 532 793
出水市	159		46208	小都市A	九州		9 726 408
肝付町	160		46492	小都市B・町村	九州		11 084 079
沖縄県							
那覇市	161	067	47201	中都市	沖縄		5 988 771
石垣市	162		47207	小都市B・町村	沖縄		1 384 096
名護市	163		47209	小都市A	沖縄		1 670 258
沖縄市	164		47211	小都市A	沖縄		7 421 280
宮古島市	165		47214	小都市A	沖縄		794 712
本部町	166		47308	小都市B・町村	沖縄		2 762 358
与那原町	167		47348	小都市B・町村	沖縄		3 507 943

(注1) 市町村の地域は、2014年（平成26年）6月11日現在の区域による。

(注2) 基本分類指数のうち中分類指数は、全国及び東京都区部のほか、都市階級、地方、大都市圏、都道府県庁所在市及び政令指定都市の72系列を作成する。報告書には全国(001)、都市階級(002～006)、地方・大都市圏(007～020)、都道府県庁所在市（東京都区部を含む）(021～067)、政令指定都市（都道府県庁所在市を除く）(068～072)の順に掲載する。これ以外の市町村の指数は作成しない。

(注3) 都市階級は原則として2010年（平成22年）10月1日現在の人口による。

大都市：政令指定都市及び東京都区部

中都市：大都市に分類された市以外の、人口15万以上100万未満の市

小都市A：人口5万以上15万未満の市

小都市B・町村：人口5万未満の市及び町村

(注4) 大都市圏は、2010年（平成22年）国勢調査結果に基づく。

(注5) 集計上は、2015年（平成27年）1月1日現在の市町村名及び市町村符号とする。

3 品目から類への合算表（基本分類）

大分類	中分類1	中分類2	小分類1	小分類2	品目							
0001 総合 0002 食料	0003 穀類	0004 米類		0004	うるち米	[うるち米A	うるち米B]	もち米				
				0005	食パン	あんパン	カレーパン					
				0006	ゆでうどん 中華麺	干しうどん *ゆで沖縄そば	スパゲッティ	カップ麺				
				0007	他の穀類	小麦粉	もち					
		0008 魚介類		0009 生鮮魚介		0009	まぐろ さけ ぶり あさり	あじ さば いか かき(貝)	いわし さんま たこ ほたて貝	かつお たい えび		
						0010	塩干魚介	塩さけ 煮干し	たらこ ししゃも	しらす干し いくら	干しあじ	
						0011	魚肉練製品	揚げかまぼこ	ちくわ	かまぼこ		
	0012					他の魚介 加工品	かつお節 塩辛	魚介漬物	魚介つくだ煮	魚介缶詰		
	0013 肉類		0014 生鮮肉		0014	牛肉(国産品) 鶏肉	牛肉(輸入品)	豚肉A	豚肉B			
					0015	加工肉	ハム	ソーセージ	ベーコン	*ポーク缶詰		
	0016 乳卵類	0017 牛乳・乳製品	0018 牛乳		0018	牛乳(配達)	牛乳(店頭売り)					
					0019	乳製品	粉ミルク チーズ(輸入品)	ヨーグルト	バター	チーズ(国産品)		
		0020	卵		鶏卵							
	0021 野菜・海藻	0022 生鮮野菜			0022	キャベツ レタス さつまいも にんじん ながいも かぼちゃ ピーマン にがうり	ほうれんそう ブロッコリー じゃがいも ごぼう しょうが きゅうり 生しいたけ *とうが	はくさい もやし さといも たまねぎ えだまめ なす えのきたけ	ねぎ アスパラガス だいこん れんこん さやいんげん トマト しめじ			
					0023 乾物・ 加工品類	0024 乾物・海藻		0024	干しいたけ ひじき	干しのり	わかめ	こんぶ
								0025	大豆加工品	豆腐	油揚げ	納豆
				0026 他の野菜・ 海藻加工品		0026	こんにゃく キムチ	梅干し こんぶつくだ煮	だいこん漬 野菜缶詰	はくさい漬		
						0027 果物	0028 生鮮果物		0028	りんごA オレンジ ぶどうB メロン さくらんぼ	りんごB しらぬひ 柿 いちご	みかん 梨 桃 バナナ
		0029 果物加工品		0029	果物缶詰							
	0030 油脂・調味料		0031 油脂		0031	食用油	マーガリン					
					0032 調味料	0032 調味料		0032	食塩 酢 ドレッシング 風味調味料 合わせ調味料	しょう油 ソース ジャム ふりかけ パスタソース	みそ ケチャップ カレールウ たれ	砂糖 マヨネーズ 乾燥スープ つゆ

3 品目から類への合算表（基本分類）（続き）

大分類	中分類1	中分類2	小分類1	小分類2	品目				
0002 食料 (続き)		0033 菓子類			ようかん ケーキ ロールケーキ キャンデー チュールインガム	まんじゅう ゼリー せんべい チョコレート	だいふく餅 プリン ビスケット アイスクリーム	カステラ シュークリーム ポテトチップス 落花生	
		0034 調理食品		0035 主食的 調理食品		すし(弁当) A おにぎり 調理ピザパイ	すし(弁当) B 調理パン	弁当 A 冷凍調理ピラフ	弁当 B 調理パスタ
				0036 他の調理食品		うなぎかば焼き からあげ 冷凍調理ハンバーグ 焼き魚	サラダ ぎょうざ 調理カレー きんぴら	コロッケ やきとり 混ぜごはんのもと 焼豚	豚カツ 冷凍調理コロッケ 煮豆
		0037 飲料		0038 茶類		緑茶	紅茶	茶飲料	
				0039 コーヒー・ ココア		インスタントコーヒー	コーヒー豆	コーヒー飲料 A	コーヒー飲料 B
				0040 他の飲料		果実ジュース 乳酸菌飲料	果汁入り飲料 ミネラルウォーター	野菜ジュース スポーツドリンク	炭酸飲料 豆乳
		0041 酒類			清酒 ウイスキー ビール風アルコール飲料	焼酎 ワイン(国産品)	ビール ワイン(輸入品)	発泡酒 チューハイ	
		0042 外食		0043 一般外食		うどん(外食) スパゲッティ(外食) カレーライス(外食) しょうが焼き定食(外食) ハンバーグ(外食) ピザパイ(配達) ビール(外食)	日本そば(外食) すし(外食) A 牛丼(外食) 焼肉(外食) ドーナツ(外食) やきとり(外食)	中華そば(外食) すし(外食) B 豚カツ定食(外食) フライドチキン(外食) ハンバーガー(外食) コーヒー(外食) A	*沖縄そば(外食) 天丼(外食) ぎょうざ(外食) サンドイッチ(外食) コーヒー(外食) B
				0044 学校給食		学校給食(小学校)	学校給食(中学校)		
		0045 住居	0046 家賃		0047 民営家賃		民営家賃		
0048 公営・都市再生 機構・公社家賃					公営家賃	都市再生機構・公社家賃			
0050 持家の帰属家賃					持家の帰属家賃				
0051 設備修繕・ 維持			0052 設備材料		システムバス カーポート	温水洗浄便座 修繕材料	給湯機	システムキッチン	
		0053 工事その他の サービス		畳替え代 植木職手間代 壁紙張替費	水道工事費 ふすま張替費 火災・地震保険料	塀工事費 大工手間代	外壁塗装費 駐車場工事費		
0054 光熱・ 水道	0056 電気代			電気代					
	0057 ガス代			都市ガス代	プロパンガス				
	0058 他の光熱			灯油					
	0059 上下水道料			水道料	下水道料				
0060 家具・ 家事用品	0061 家庭用耐久財		0062 家事用耐久財		電子レンジ 電気掃除機 電気洗濯機(洗濯乾燥機)	電気炊飯器 電気洗濯機(全自動洗濯機)	ガステーブル	電気冷蔵庫	
			0063 冷暖房用器具		ルームエアコン	温風ヒーター	空気清浄機		
			0064 一般家具		整理だんす	食堂セット	食器戸棚		
	0066 室内装備品			室内時計	照明器具	カーペット	カーテン		
	0070 寝具類			ベッド 布団カバー	布団	毛布	敷布		

3 品目から類への合算表（基本分類）（続き）

大分類	中分類1	中分類2	小分類1	小分類2	品目		
0060 家具・家事用品 (続き)		0073 家事雑貨	0074 食器類		茶わん 皿		
			0075 台所用品		台所用密閉容器 スポンジたわし	水筒 鍋 フライパン	
			0076 他の家事雑貨		電球・ランプ	タオル マット	物干し用ハンガー
		0077 家事用消耗品	0078 ティッシュ・ トイレット ペーパー				ティッシュペーパー トイレットペーパー
			0079 洗剤				台所用洗剤 洗濯用洗剤
			0080 他の家事用 消耗品				ラップ 柔軟仕上剤 ポリ袋 芳香・消臭剤 殺虫剤 キッチンペーパー 防虫剤
		0081 家事サービス	0174 家事代行料				家事代行料
			0175 清掃代				リサイクル料金 浄化槽清掃代
			0176 他の家事 サービス				モップレンタル料
		0082 被服及び 履物	0083 衣料	0084 和服			婦人用着物 婦人用帯
0085 洋服					0086 男子用洋服	背広服（春夏物、中級品） 背広服（秋冬物、中級品） 男子用上着 男子用ズボン（春夏物） 男子用ズボン（ジーンズ）	背広服（春夏物、普通品） 背広服（秋冬物、普通品） 男子用ズボン（秋冬物） 男子用コート 男子用学校制服
	0087 婦人用洋服				婦人用スーツ（春夏物、中級品） 婦人用スーツ（秋冬物、中級品） ワンピース（春夏物） ワンピース（秋冬物） スカート（秋冬物） 婦人用スラックス（秋冬物） 婦人用スラックス（ジーンズ）	婦人用スーツ（春夏物、普通品） 婦人用スーツ（秋冬物、普通品） 婦人用上着 スカート（春夏物） 婦人用コート 女子用学校制服	
	0088 子供用洋服		男児用ズボン 女児用スカート	乳児服			
0089 シャツ・ セーター・ 下着類	0090 シャツ・ セーター類			0091 男子用シャツ・ セーター類	ワイシャツ（長袖） ワイシャツ（半袖） 男子用スポーツシャツ（半袖）	男子用スポーツシャツ（長袖） 男子用セーター	
				0092 婦人用シャツ・ セーター類	ブラウス（長袖） ブラウス（半袖） 婦人用セーター（長袖） 婦人用セーター（半袖）	婦人用Tシャツ（長袖） 婦人用Tシャツ（半袖）	
				0093 子供用シャツ・ セーター類	子供用Tシャツ（長袖） 子供用Tシャツ（半袖）		
	0094 下着類			0095 男子用下着類	男子用シャツ（半袖） 男子用パンツ	男子用パジャマ	
				0096 婦人用下着類	ブラジャー	婦人用ショーツ ランジェリー	
				0097 子供用下着類	子供用シャツ		
0098 履物類				男子靴 サンダル	婦人靴 スリッパ	子供靴	運動靴
0103 他の被服				帽子 婦人用ストッキング	ネクタイ 婦人用ソックス	マフラー ベルト	男子用靴下
0106 被服関連 サービス				洗濯代A	洗濯代B	履物修理代	被服賃借料

3 品目から類への合算表（基本分類）（続き）

大分類	中分類1	中分類2	小分類1	小分類2	品目				
0107 保健医療	0108 医薬品・健康保持用摂取品				総合かぜ薬 ビタミン剤B 目薬 健康保持用摂取品B	解熱鎮痛剤 ドリンク剤 漢方薬	胃腸薬 皮膚病薬 鼻炎薬	ビタミン剤A はり薬 健康保持用摂取品A	
	0109 保健医療用品・器具				紙おむつ（乳幼児用） コンタクトレンズ用剤 血压計	紙おむつ（大人用） マスク 補聴器	生理用ナプキン 眼鏡 サポーター	入浴剤 コンタクトレンズ	
	0110 保健医療サービス				診療代 予防接種料	出産入院料	マッサージ料金	人間ドック受診料	
0111 交通・通信	0112 交通				鉄道運賃（JR） 鉄道運賃（JR以外） 一般路線バス代 有料道路料	[普通運賃（JR） 通学定期（JR）] [普通運賃（JR以外） 高速バス代 [高速自動車国道料金	料金（JR, 在来線） 通勤定期（JR）] 通学定期（JR以外） タクシー代 都市高速道路料金]	料金（JR, 新幹線） 通勤定期（JR以外）] 航空運賃	
		0113 自動車等関係費	0114 自動車			軽乗用車 普通乗用車B	小型乗用車A	小型乗用車B	普通乗用車A
			0115 自転車			自転車A	自転車B		
			0116 自動車等維持			ガソリン 自動車整備費（定期点検） 自動車オイル交換料 レンタカー料金 自動車保険料（自賠責）	自動車タイヤ 車庫借料 洗車代 自動車保険料（任意）	自動車バッテリー 自動車整備費（バンク修理） 駐車料金 ロードサービス料	カーナビゲーション 自動車免許手数料 自動車
	0117 通信				はがき 運送料	封書 固定電話機	通信料（固定電話） 携帯電話機	通信料（携帯電話）	
0118 教育	0119 授業料等				P T A会費（小学校） 高等学校授業料（私立） 幼稚園保育料（公立）	P T A会費（中学校） 大学授業料（国立） 幼稚園保育料（私立）	中学校授業料（私立） 大学授業料（私立） 専修学校授業料（私立）	高等学校授業料（公立） 短期大学授業料（私立）	
	0120 教科書・学習参考教材				教科書	学習参考教材			
	0121 補習教育				補習教育（小学校）	補習教育（中学校）	補習教育（高校・予備校）		
0122 教養娯楽	0123 教養娯楽用耐久財				テレビ ビデオレコーダー プリンタ 学習用机	携帯型オーディオプレーヤー パソコン（デスクトップ型） カメラ	ビデオカメラ	電子辞書 パソコン（ノート型） ピアノ	
		0128 教養娯楽用品	0129 文房具			ボールペン	ノートブック	はさみ	
		0130 運動用具類				ゴルフクラブ トレーニングパンツ	グローブ 水着	テニスラケット 競技用靴	釣ざお
		0131 玩具			家庭用ゲーム機（据置型） ゲームソフト	人形	家庭用ゲーム機（携帯型） 玩具自動車	組立玩具	
		0132 切り花				切り花（カーネーション）	切り花（きく）	切り花（バラ）	
		0133 他の教養娯楽用品			記録型ディスク ペットフード（ドッグフード） ペットトイレ用品 電池	メモリーカード 鉢植え プリンタ用インク	コンパクトディスク ペットフード（キャットフード） 園芸用土	ビデオソフト ペットフード 園芸用肥料	
	0134 書籍・他の印刷物	0135 新聞代				新聞代	[新聞代（地方・ブロック紙）		新聞代（全国紙）]
		0136 雑誌				月刊誌	週刊誌		
		0137 書籍				辞書	単行本A	単行本B	
	0138 教養娯楽サービス	0139 宿泊料				宿泊料			
		0177 バック旅行費				外国バック旅行費			

3 品目から類への合算表（基本分類）（続き）

大分類	中分類1	中分類2	小分類1	小分類2	品目					
0122 教養娯楽 (続き)		0138 教養娯楽 サービス (続き)	0140 月謝類		講習料（英会話） 講習料（水泳）	講習料（書道） 講習料（料理）	講習料（音楽） 自動車講習料	講習料（ダンス）		
			0141 他の教養娯楽 サービス	0142 放送受信料		放送受信料（NHK）	放送受信料（ケーブル）	放送受信料（NHK・ケーブル以外）		
				0143 入場・観覧・ ゲーム代		映画観覧料 ゴルフ練習料金 フィットネスクラブ使用料 カラオケルーム使用料	演劇観覧料 ゴルフプレー料金	サッカー観覧料 ボウリングゲーム代 文化施設入場料	プロ野球観覧料 プール使用料 テーマパーク入場料	
				0144 他の娯楽 サービス		写真プリント代 獣医代	ビデオソフトレンタル料 ペット美容院代	インターネット接続料	ウェブコンテンツ利用料	
0145 諸雑費		0146 理美容 サービス			入浴料 ヘアカラーリング代	理髪料 エステティック料金	パーマメント代	カット代		
			0147 理美容用品	0148 理容器具		電気かみそり	歯ブラシ			
				0149 石けん類		化粧石けん ヘアコンディショナー	ボディークリーム 歯磨き	洗顔料	シャンプー	
				0150 化粧品		整髪料 化粧水A ファンデーションA ヘアカラーリング剤	養毛剤 化粧水B ファンデーションB	化粧クリームA 乳液A 口紅A	化粧クリームB 乳液B 口紅B	
			0151 身の回り用品	0152 かばん類		バッグA	バッグB	通学用かばん	旅行用かばん	
				0153 腕時計・指輪		指輪	腕時計			
				0154 他の 身の回り用品		傘	ハンカチーフ			
			0155 たばこ			たばこ（国産品）	たばこ（輸入品）			
0156 他の諸雑費			傷害保険料 パスポート取得料	保育所保育料 振込手数料	介護料 警備料	行政証明書手数料				

(注1) 中分類2及び小分類2は、原則として家計調査の収支項目分類に対応させているが、異なることもある。
(注2) 「品目」欄に*のある品目は、沖縄県のみで調査している品目である。
(注3) 「品目」欄で[]内にある品目は、品目の更に下位の項目として調査している品目である。

3 品目から類への合算表（基本分類）（続き）

<別掲項目>

符号	別掲項目	計算に用いる類又は品目			
0157	生鮮食品	生鮮魚介	生鮮野菜	生鮮果物	
0158	生鮮魚介（再掲）				
0159	生鮮野菜（再掲）				
0160	生鮮果物（再掲）				
0161	生鮮食品を除く総合	（総合）－（生鮮食品）			
0172	生鮮食品を除く食料	（食料）－（生鮮食品）			
0163	持家の帰属家賃を除く総合	（総合）－（持家の帰属家賃）			
0164	持家の帰属家賃を除く住居	（住居）－（持家の帰属家賃）			
0165	持家の帰属家賃を除く家賃	（家賃）－（持家の帰属家賃）			
0166	持家の帰属家賃及び生鮮食品を除く総合	（総合）－（持家の帰属家賃）－（生鮮食品）			
0167	エネルギー	電気代 ガソリン	都市ガス代	プロパンガス	灯油
0168	食料（酒類を除く）及びエネルギーを除く総合	（総合）－（食料）＋（酒類）－（エネルギー）			
0162	教育関係費	教育の全品目 男子用学校制服 学習用机	学校給食の全品目 女子用学校制服 通学用かばん	文房具の全品目 通学定期（J R）	通学定期（J R以外）
0173	教養娯楽関係費	学習用机、文房具及び自動車教習料を除く教養娯楽の全品目 普通運賃（J R） 料金（J R、在来線） 料金（J R、新幹線） 普通運賃（J R以外） 一般路線バス代 高速バス代 航空運賃 旅行用かばん			
0169	情報通信関係費	通信料（固定電話） 放送受信料（ケーブル） インターネット接続料	通信料（携帯電話）	放送受信料（NHK） 放送受信料（NHK・ケーブル以外） ウェブコンテンツ利用料	

4 品目から類への合算表 (財・サービス分類)

総合	類1	類2	類3	類4	品目			
0201 総合	0202 財	0203 農水畜産物	0204 生鮮商品		まぐろ さけ ぶり あさり 牛肉(輸入品) 鶏卵 ねぎ アスパラガス だいこん れんこん さやいんげん トマト しめじ りんごB しらぬひ 柿 いちご 切り花(カーネーション)	あじ さば いか かき(貝) 豚肉A キャベツ レタス さつまいも にんじん ながいも かぼちゃ ピーマン にがうり みかん 梨 桃 バナナ 切り花(きく)	いわし さんま たこ ほたて貝 豚肉B ほうれんそう ブロッコリー じゃがいも ごぼう しょうが きゅうり 生しいたけ *とうが グレープフルーツ ぶどうA すいか キウイフルーツ 切り花(バラ)	かつお たい えび 牛肉(国産品) 鶏肉 はくさい もやし さといも たまねぎ えだまめ なす えのきたけ りんごA オレンジ ぶどうB メロン さくらんぼ 鉢植え
			0205 他の農水畜産物		うるち米A	うるち米B	もち米	
		0207 工業製品	0208 食料工業製品		食パン 干しうどん *ゆで沖繩そば たらこ ししゃも かまぼこ 魚介缶詰 ベーコン 粉ミルク チーズ(輸入品) こんぶ 納豆 はくさい漬 果物缶詰 しょう油 ソース ジャム ふりかけ パスタソース カステラ シュークリーム ポテトチップス 落花生 弁当A 冷凍調理ピラフ サラダ ぎょうざ 調理カレー きんぴら 茶飲料 コーヒー飲料B 炭酸飲料 豆乳 発泡酒 チューハイ	あんパン スバゲッティ 小麦粉 しらす干し いくら かつお節 塩辛 *ポーク缶詰 ヨーグルト 干しいたけ ひじき こんにやく キムチ 食用油 みそ ケチャップ カレーウ たれ ようかん ケーキ ロールケーキ キャンデー チューインガム 弁当B 調理パスタ コロッケ やきとり 混ぜごはんのもと 焼豚 インスタントコーヒー 果実ジュース 乳酸菌飲料 清酒 ウイスキー ビール風アルコール飲料	カレーパン カップ麺 もち 干しあじ 揚げかまぼこ 魚介漬物 ハム 牛乳(配達) バター 干しのり 豆腐 梅干し こんぶつくだ煮 マーガリン 砂糖 マヨネーズ 乾燥スープ つゆ まんじゅう ゼリー せんべい チョコレート すし(弁当)A おにぎり 調理ピザパイ 豚カツ 冷凍調理コロッケ 煮豆 緑茶 コーヒー豆 果汁入り飲料 ミネラルウォーター 焼酎 ワイン(国産品) 健康保持用摂取品A	ゆでうどん 中華麺 塩さけ 煮干し ちくわ 魚介つくだ煮 ソーセージ 牛乳(店頭売り) チーズ(国産品) わかめ 油揚げ だいこん漬 野菜缶詰 食塩 酢 ドレッシング 風味調味料 合わせ調味料 だいふく餅 プリン ビスケット アイスクリーム すし(弁当)B 調理パン うなぎかば焼き からあげ 冷凍調理ハンバーグ 焼き魚 紅茶 コーヒー飲料A 野菜ジュース スポーツドリンク ビール ワイン(輸入品) 健康保持用摂取品B
0211 繊維製品			カーテン 布団カバー 背広服(春夏物, 中級品) 男子用上着 男子用コート 婦人用スーツ(春夏物, 普通品) 婦人用スーツ(秋冬物, 普通品) 婦人用上着 婦人用スラックス(秋冬物) 婦人用コート 乳児服 男子用スポーツシャツ(長袖) 男子用セーター 婦人用Tシャツ(半袖) 子供用Tシャツ(半袖) ブラジャー 帽子 婦人用ストッキング トレーニングパンツ	布団 タオル 背広服(春夏物, 普通品) 男子用ズボン(春夏物) 男子用学校制服 女子用学校制服 スカート(春夏物) 女子用学校制服 ワイシャツ(長袖) ブラウス(長袖) 婦人用セーター(長袖) 男子用シャツ(半袖) 婦人用ショーツ ネクタイ 婦人用ソックス 水着	毛布 婦人用着物 背広服(秋冬物, 中級品) 男子用ズボン(秋冬物) 婦人用スーツ(春夏物, 中級品) 婦人用スーツ(秋冬物, 中級品) ワンピース(春夏物) スカート(秋冬物) 婦人用スラックス(ジーンズ) 男児用ズボン ワイシャツ(半袖) 男子用スポーツシャツ(半袖) ブラウス(半袖) 婦人用セーター(半袖) 男子用パンツ ランジュリー マフラー マスク ハンカチーフ	敷布 婦人用帯 背広服(秋冬物, 普通品) 男子用ズボン(ジーンズ) 婦人用スーツ(春夏物, 中級品) ワンピース(秋冬物) ワンピース(秋冬物) 女児用スカート 婦人用Tシャツ(長袖) 子供用Tシャツ(長袖) 男子用パジャマ 子供用シャツ 男子用靴下 サポーター		
		0214 石油製品		プロパンガス	灯油	ガソリン		
		0215 他の工業製品		システムバス カーポート ガステーブル 電気洗濯機(全自動洗濯機) 温風ヒーター 食器戸棚 ベッド 水筒 電球・ランプ トイレトペーパー ポリ袋 芳香・消臭剤 子供靴 ベルト ビタミン剤A	温水洗浄便座 修繕材料 電気冷蔵庫 空気清浄機 室内時計 茶わん 鍋 マット 台所用洗剤 殺虫剤 キッチンペーパー 運動靴 総合かぜ薬 ビタミン剤B	給湯機 電子レンジ 電気掃除機 電気洗濯機(洗濯乾燥機) 整理だんす 照明器具 皿 フライパン 物干し用ハンガー 洗濯用洗剤 防虫剤 男子靴 サンダル 解熱鎮痛剤 ドリンク剤	システムキッチン 電気炊飯器 ルームエアコン 食卓セット カーペット 台所用密閉容器 スポンジたわし ティッシュペーパー ラップ 柔軟仕上げ剤 婦人靴 スリッパ 胃腸薬 皮膚病薬	

4 品目から類への合算表 (財・サービス分類) (続き)

総合	類1	類2	類3	類4	品目					
0201 総合 (続き)	0202 財 (続き)	0207 工業製品 (続き)	0215 他の工業製品 (続き)		はり薬 紙おむつ(乳幼児用) コンタクトレンズ用剤 補聴器 普通乗用車A 自動車タイヤ 携帯電話機 電子辞書 パソコン(ノート型) ピアノ はさみ 釣ざお ゲームソフト 記録型ディスク ペットフード(ドッグフード) ペットトイレ用品 プリンタ用インク ボディソープ 歯磨き 化粧クリームB 乳液B 口紅B 通学用かばん 傘	目薬 紙おむつ(大人用) 眼鏡 軽乗用車 普通乗用車B 自動車バッテリー テレビ ビデオレコーダー プリンタ 学習用机 ゴルフクラブ 競技用靴 人形 メモリーカード 園芸用土 電気かみそり 洗顔料 整髪料 化粧水A ファンデーションA ヘアカラーリング剤 旅行用かばん たばこ(国産品)	漢方薬 生理用ナプキン コンタクトレンズ 小型乗用車A 自転車A カーナビゲーション 携帯型オーディオプレーヤー パソコン(デスクトップ型) カメラ ボールペン グローブ 家庭用ゲーム機(据置型) 玩具自動車 コンパクトディスク ペットフード(キャットフード) 園芸用肥料 歯ブラシ シャンプー 養毛剤 化粧水B ファンデーションB バッグA 指輪 たばこ(輸入品)	鼻炎薬 入浴剤 血圧計 小型乗用車B 小型車B 固定電話機 ビデオカメラ ノートブック テニスラケット 家庭用ゲーム機(携帯型) 組立玩具 ビデオソフト 電池 化粧石けん ヘアコンディショナー 化粧クリームA 乳液A 口紅A バッグB 腕時計		
		0218 電気・都市 ガス・水道			電気代	都市ガス代	水道料			
		0219 出版物			教科書 新聞代(全国紙) 単行本A	学習参考教材 月刊誌 単行本B	新聞代(地方・ブロック紙) 週刊誌	辞書		
		0220 サービス	0221 公共サービス	0243 外食		学校給食(小学校)	学校給食(中学校)			
				0222 公営・都市再生 機構・公社家賃		公営家賃	都市再生機構・公社家賃			
				0223 家事関連 サービス		火災・地震保険料 自動車保険料(自賠責)	下水道料 自動車保険料(任意)	リサイクル料金 傷害保険料	自動車免許手数料 行政証明書手数料	
				0224 医療・福祉 関連サービス		診療代	保育所保育料	介護料		
				0225 運輸・通信 関連サービス		普通運賃(JR) 通勤定期(JR) 一般路線バス代 高速自動車国道料金 通信料(固定電話)	料金(JR, 在来線) 普通運賃(JR以外) 高速バス代 都市高速道路料金 運送料	料金(JR, 新幹線) 通勤定期(JR以外) タクシー代 はがき	通学定期(JR) 通勤定期(JR以外) 航空運賃 封書	
				0226 教育関連 サービス		高等学校授業料(公立)	大学授業料(国立)	幼稚園保育料(公立)	幼稚園保育料(私立)	
		0227 教養娯楽 関連サービス		放送受信料(NHK) プールの使用料	放送受信料(ケーブル) 文化施設入場料	放送受信料(NHK・ケーブル以外) バスポート取得料				
0228 一般サービス	0229 外食		うどん(外食) スパゲッティ(外食) カレーライス(外食) フライドチキン(外食) ハンバーガー(外食) コーヒー(外食)A	日本そば(外食) すし(外食)A 牛丼(外食) ぎょうざ(外食) サンドイッチ(外食) コーヒー(外食)B	中華そば(外食) すし(外食)B 豚カツ定食(外食) ハンバーグ(外食) ピザパイ(配達) ビール(外食)	*沖縄そば(外食) 天丼(外食) しょうが焼き定食(外食) 焼肉(外食) ドーナツ(外食) やきとり(外食)				
	0230 民営家賃		民営家賃							
	0231 持家の帰属家賃		持家の帰属家賃							
	0232 他のサービス	0233 家事関連 サービス		畳替え代 植木職手間代 壁紙張替費 洗濯代A 自動車整備費(バンク修理) 駐車料金 理髪料 エステティック料金	水道工事費 ふすま張替費 家事代行料 洗濯代B 自動車オイル交換料 洗車代 パーマネット代 振込手数料	塀工事費 大工手間代 浄化槽清掃代 履物修理代 自動車オイル交換料 ロードサービス料 カット代 警備料	外壁塗装費 駐車場工事費 モップレンタル料 自動車整備費(定期点検) 車庫借料 入浴料 ヘアカラーリング代			
		0234 医療・福祉 関連サービス		出産入院料	マッサージ料金	人間ドック受診料	予防接種料			
		0235 教育関連 サービス		P T A 会費(小学校) 大学授業料(私立) 補習教育(中学校)	P T A 会費(中学校) 短期大学授業料(私立) 補習教育(高校・予備校)	中学校授業料(私立) 専修学校授業料(私立)	高等学校授業料(私立) 補習教育(小学校)			
0236 通信・教養娯楽 関連サービス			被服賃借料 外国バック旅行費 講習料(ダンス) 映画観覧料 ゴルフ練習料金 テーマパーク入場料 インターネット接続料	レンタカー料金 講習料(英会話) 講習料(水泳) 演劇観覧料 ゴルフプレー料金 カラオケルーム使用料 ウェブコンテンツ利用料	通信料(携帯電話) 講習料(書道) 講習料(料理) サッカー観覧料 ボウリングゲーム代 写真プリント代 獣医代	宿泊料 講習料(音楽) 自動車教習料 プロ野球観覧料 フィットネスクラブ使用料 ビデオソフトレンタル料 ペット美容院代				

(注)「品目」欄に*のある品目は、沖縄県のみで調査している品目である。

4 品目から類への合算表（財・サービス分類）（続き）

<別掲項目>

符号 別掲項目	計算に用いる類又は品目					
0206 米類	うるち米A	うるち米B	もち米			
0237 耐久消費財	システムバス 電気炊飯器 電気洗濯機（洗濯乾燥機） 食器戸棚 補聴器 自転車A 携帯型オーディオプレーヤー パソコン（ノート型） 電気かみそり	温水洗浄便座 ガステーブル ルームエアコン 照明器具 軽乗用車 自転車B プリンタ 腕時計	給湯機 電気冷蔵庫 温風ヒーター カーペット 小型乗用車A 固定電話機 電子辞書 カメラ	システムキッチン 電気掃除機 空気清浄機 ベッド 小型乗用車B 携帯電話機 ビデオレコーダー ビデオカメラ	カーポート 電気洗濯機（全自動洗濯機） 整理だんす 眼鏡 普通乗用車A テレビ パソコン（デスクトップ型） ピアノ	電子レンジ 食器セット コンタクトレンズ 普通乗用車B 学習用机
0238 半耐久消費財	マスク及びサポーターを除く繊維製品の全品目 修繕材料 鍋 婦人靴 血圧計 グローブ ゲームソフト コンパクトディスク バッグB	室内時計 フライパン 子供靴 自動車タイヤ テニスラケット 人形 ビデオソフト 通学用かばん	茶わん 電球・ランプ 運動靴 自動車バッテリー 釣ざお 玩具自動車 辞書 旅行用かばん	皿 マット サンダル カーナビゲーション 競技用靴 組立玩具 単行本A 指輪	台所用密閉容器 物干し用ハンガー スリッパ はさみ 家庭用ゲーム機（据置型） 記録型ディスク 単行本B 傘	水筒 男子靴 ベルト ゴルフクラブ 家庭用ゲーム機（携帯型） メモリーカード バッグA
0239 非耐久消費財	農水畜産物の全品目 電気代 ティッシュペーパー 殺虫剤 解熱鎮痛剤 はり薬 生理用ナプキン 教科書 ペットフード（キャットフード） プリンタ用インク 歯ブラシ 歯磨き 化粧水B 口紅B	食料工業製品の全品目 都市ガス代 トイレットペーパー 防虫剤 胃腸薬 目薬 入浴剤 学習参考教材 新聞代（地方・ブロック紙） 化粧石けん 整髪料 乳液A ヘアカラーリング剤	プロパンガス 台所用洗剤 柔軟仕上げ剤 ビタミン剤A 漢方薬 コンタクトレンズ用剤 ボールペン ペットトイレ用品 ボディーソープ 養毛剤 乳液B たばこ（国産品）	灯油 洗濯用洗剤 芳香・消臭剤 ビタミン剤B 鼻炎薬 マスク ノートブック 園芸用土 新聞代（全国紙） 洗顔料 化粧クリームA ファンデーションA たばこ（輸入品）	水道料 ラップ キッチンペーパー ドリンク剤 紙おむつ（乳幼児用） サポーター ペットフード（ドッグフード） 園芸用肥料 月刊誌 シャンプー 化粧クリームB ファンデーションB	スポンジたわし ポリ袋 総合かぜ薬 皮膚病薬 紙おむつ（大人用） ガソリン 電池 週刊誌 ヘアコンディショナー 化粧水A 口紅A
0240 公共料金	公共サービスの全品目 教科書	電気・都市ガス・水道の全品目 たばこ（国産品）	たばこ（輸入品）			
0241 生鮮食品を除く財	(財) - (生鮮食品)					
0242 持家の帰属家賃を除くサービス	(サービス) - (持家の帰属家賃)					
0245 民営家賃 (木造)						
0246 民営家賃 (非木造)						
0247 持家の帰属家賃 (木造)						
0248 持家の帰属家賃 (非木造)						

5 家計調査品目の指数品目への分割統合

家計調査品目	連番	分割統合	連番	類	品目	指数品目
1 消費支出	001		001	0001		総合
1.1 食料	002		002	0002		食料
1.1.1 穀類	003		003	0003		穀類
			004	0004		米類
1.1.1.1 米	004	8 / 20	005	1000		うるち米
		11 / 20	006	1001		うるち米A
		1 / 20	007	1002		うるち米B
1.1.1.2 パン	005		008	1011		もち米
120 食パン	006		009	0005		パン
		1 / 10	010	1021		食パン
129 他のパン	007	5 / 10	011	1022		あんパン
		4 / 10	012	1023		カレーパン
1.1.3 麺類	008		013	0006		麺類
130 生うどん・そば	009		014	1031		ゆでうどん
131 乾うどん・そば	010		015	1041		干しうどん
134 スパゲッティ	011		016	1042		スパゲッティ
135 カップ麺	013		017	1051		カップ麺
132 即席麺	014					
133 中華麺	012		018	1052		中華麺
139 他の麺類	015	(麺類に類内配分)	019	1061		*ゆで沖縄そば
1.1.4 他の穀類	016		020	0007		他の穀類
140 小麦粉	017		021	1071		小麦粉
150 もち	018		022	1081		もち
160 他の穀類のその他	019	(他の穀類に類内配分)				
1.2 魚介類	020		023	0008		魚介類
1.2.1 生鮮魚介	021		024	0009		生鮮魚介
170-189 鮮魚	022					
170 まぐろ	023		025	1101		まぐろ
172 あじ	024		026	1102		あじ
173 いわし	025		027	1103		いわし
174 かつお	026		028	1104		かつお
175 かねい	027	(まぐろ～ぶりに比例配分)				
176 さけ	028		029	1106		さけ
177 さば	029		030	1107		さば
178 さんま	030		031	1108		さんま
180 たい	031		032	1110		たい
181 ぶり	032		033	1111		ぶり
182 いか	033		034	1112		いか
183 たこ	034		035	1113		たこ
185 えび	035		036	1114		えび
186 かに	036					
189 他の鮮魚	037	(まぐろ～えびに比例配分)				
187 さしみ盛合わせ	038					
190-194 貝類	039					
190 あさり	040		037	1131		あさり
192 しじみ	041					
191 かき(貝)	042		038	1132		かき(貝)
194 ほたて貝	043		039	1133		ほたて貝
193 他の貝	044	(あさり～ほたて貝に比例配分)				
1.2.2 塩干魚介	045		040	0010		塩干魚介
195 塩さけ	046		041	1141		塩さけ
196 たらこ	047		042	1142		たらこ
197 しらす干し	048		043	1143		しらす干し
198 干しあじ	049		044	1144		干しあじ
202 他の塩干魚介	050	1 / 20	045	1146		煮干し
		1 / 20	046	1150		ししやも
		2 / 20	047	1167		いくら
		16 / 20 (塩干魚介に類内配分)				
1.2.3 魚肉練製品	051		048	0011		魚肉練製品
203 揚げかまぼこ	052		049	1151		揚げかまぼこ
204 ちくわ	053		050	1152		ちくわ
205 かまぼこ	054		051	1153		かまぼこ
209 他の魚肉練製品	055	(魚肉練製品に類内配分)				
1.2.4 他の魚介加工品	056		052	0012		他の魚介加工品
210 かつお節・削り節	057		053	1161		かつお節
213 魚介の漬物	058		054	1165		魚介漬物
215 魚介のつくだ煮	059		055	1166		魚介つくだ煮
216 魚介の缶詰	060		056	1173		魚介缶詰
217 他の魚介加工品のその他	061	1 / 6	057	1163		塩辛
		5 / 6 (他の魚介加工品に類内配分)				
1.3 肉類	062		058	0013		肉類
1.3.1 生鮮肉	063		059	0014		生鮮肉
220 牛肉	064	7 / 10	060	1201		牛肉(国産品)
		3 / 10	061	1203		牛肉(輸入品)
221 豚肉	065	1 / 2	062	1211		豚肉A
		1 / 2	063	1212		豚肉B
222 鶏肉	066		064	1221		鶏肉
22X 合いびき肉	067	(牛肉(国産品)～豚肉Bに比例配分)				
224 他の生鮮肉	068	(生鮮肉に類内配分)				
1.3.2 加工肉	069		065	0015		加工肉
225 ハム	070		066	1252		ハム
226 ソーセージ	071		067	1261		ソーセージ
227 ベーコン	072		068	1271		ベーコン
229 他の加工肉	073	(加工肉に類内配分)				
			069	1291		*ポーク缶詰
1.4 乳卵類	074		070	0016		乳卵類
1.4.1 牛乳	075	1 / 20	071	0017		牛乳・乳製品
		19 / 20	072	0018		牛乳
			073	1301		牛乳(配達)
			074	1303		牛乳(店頭売り)
1.4.2 乳製品	076		075	0019		乳製品
231 粉ミルク	077		076	1311		粉ミルク
232 ヨーグルト	078		077	1333		ヨーグルト
233 バター	079		078	1321		バター
234 チーズ	080	3 / 5	079	1331		チーズ(国産品)
		2 / 5	080	1332		チーズ(輸入品)
235 他の乳製品	081	(乳製品に類内配分)				

5 家計調査品目の指数品目への分割統合 (続き)

家計調査品目	連番	分割統合	連番	類	品目	指数品目
1.4.3 卵	082		081	0020		卵
1.5 野菜・海藻	083		082		1341	鶏卵
1.5.1 生鮮野菜	084		083	0021		野菜・海藻
240-249 葉茎菜	085		084	0022		生鮮野菜
240 キャベツ	086		085		1401	キャベツ
241 ほうれんそう	087		086		1402	ほうれんそう
242 はくさい	088		087		1403	はくさい
243 ねぎ	089		088		1405	ねぎ
244 レタス	090		089		1406	レタス
247 ブロッコリー	091		090		1409	ブロッコリー
245 もやし	092		091		1407	もやし
249 他の葉茎菜	093	1 / 5 4 / 5 (キャベツ～アスパラガスに比例配分)	092		1410	アスパラガス
250-259, 25X 根菜	094		093		1411	さつまいも
250 さつまいも	095		094		1412	じゃがいも
251 じゃがいも	096		095		1413	さといも
252 さといも	097		096		1414	だいこん
253 だいこん	098		097		1415	にんじん
254 にんじん	099		098		1416	ごぼう
255 ごぼう	100		099		1417	たまねぎ
256 たまねぎ	101		100		1419	れんこん
258 れんこん	102		101		1420	ながいも
25X たけのこ	103	(さつまいも～しょうがに比例配分)	102		1421	しょうが
259 他の根菜	104	5 / 10 2 / 10 3 / 10 (さつまいも～しょうがに比例配分)	103		1430	えだまめ
260-269, 26X 260 他の野菜 さやまめ	105		104		1432	さやいんげん
261 かぼちゃ	106	1 / 2 1 / 2	103		1433	かぼちゃ
262 きゅうり	107		104		1434	きゅうり
263 なす	108		105		1435	なす
264 トマト	109		106		1436	トマト
265 ビーマン	110		107		1437	ビーマン
266 生しいたけ	111		108		1438	生しいたけ
26X えのきたけ	112		109		1442	えのきたけ
26B しめじ	113		110		1443	しめじ
267 他のきのこ	114	(生しいたけ～しめじに比例配分)	111		1439	にがうり
269 他の野菜のその他	115	(都道府県別に分割)	112		1440	*とうが
1.5.2 乾物・海藻	116	(えだまめ～にがうりに比例配分)	113		1440	乾物・加工品類
273 豆類	117		114	0023		乾物・海藻
274 干しいたけ	118	(乾物・海藻に類内配分)	115	0024		
276 干しのり	119		116	0024		
277 わかめ	120		117		1453	干しいたけ
278 こんぶ	121		118		1461	干しのり
279 他の乾物・海藻	122	2 / 7 5 / 7 (乾物・海藻に類内配分)	119		1462	わかめ
1.5.3 大豆加工品	123		120		1463	こんぶ
280 豆腐	124		121		1464	ひじき
281 油揚げ・がんもどき	125		122		0025	大豆加工品
282 納豆	126		123		1471	豆腐
289 他的大豆製品	127	(大豆加工品に類内配分)	124		1472	油揚げ
1.5.4 他の野菜・海藻加工品	128		125		1473	納豆
290 こんにやく	129		126	0026		他の野菜・海藻加工品
291 梅干し	130		127		1481	こんにやく
292 だいこん漬	131		128		1482	梅干し
293 はくさい漬	132		129		1483	だいこん漬
294 他の野菜の漬物	133	1 / 4 3 / 4 (梅干し～キムチに比例配分)	130		1486	はくさい漬
295 こんぶつくだ煮	134		131		1487	キムチ
296 他の野菜・海藻のつくだ煮	135		132		1485	こんぶつくだ煮
299 他の野菜・海藻加工品のその他	136	2 / 5 3 / 5 (他の野菜・海藻加工品に類内配分)	133		1491	野菜缶詰
1.6 果物	137		134	0027		果物
1.6.1 生鮮果物	138		135	0028		生鮮果物
300 りんご	139	3 / 20 17 / 20	136		1501	りんごA
301 みかん	140		137		1502	りんごB
314 グレープフルーツ	141		138		1511	みかん
315 オレンジ	142		139		1514	グレープフルーツ
304 他の柑きつ類	143	1 / 4 3 / 4 (みかん～しらぬひに比例配分)	140		1515	オレンジ
305 梨	144		141		1517	しらぬひ
306 ぶどう	145		142		1521	梨
307 柿	146	1 / 3 2 / 3	143		1531	ぶどうA
308 桃	147		144		1532	ぶどうB
309 すいか	148		145		1541	柿
310 メロン	149		146		1551	桃
311 いちご	150		147		1561	すいか
312 バナナ	151		148		1563	メロン
316 キウイフルーツ	152		149		1571	いちご
313 他の果物	153	1 / 5 4 / 5 (梨～さくらんぼに比例配分)	150		1581	バナナ
1.6.2 果物加工品	154		151		1582	キウイフルーツ
1.7 油脂・調味料	155		152		1572	さくらんぼ
1.7.1 油脂	156		153	0029		果物加工品
320 食用油	157		154		1591	果物缶詰
	158		155	0030		油脂・調味料
			156	0031		油脂
			157		1601	食用油

5 家計調査品目の指数品目への分割統合 (続き)

家計調査品目	連番	分割統合	連番	類	品目	指数品目			
1.7.2 マーガリン 調味料	321	マーガリン	159	0032	1602	マーガリン			
	322	食塩	160		1603	調味料			
	323	しょう油	161		1611	食塩			
	324	みそ	162		1621	しょう油			
	325	砂糖	163		1631	みそ			
	327	酢	164		1632	砂糖			
	328	ソース	165		1633	酢			
	329	ケチャップ	166		1641	ソース			
	330	マヨネーズ・マヨネーズ風調味料	167		1642	ケチャップ			
	332	ドレッシング	168		1643	マヨネーズ			
	331	ジャム	169		1644	ドレッシング			
	333	カレールウ	170		1645	ジャム			
	334	乾燥スープ	171		1646	カレールウ			
	335	風味調味料	172		1653	乾燥スープ			
	336	ふりかけ	173		1654	風味調味料			
	33X	つゆ・たれ	174		1656	ふりかけ			
	339 他の調味料	175	1 / 3		174	1655	たれ		
		2 / 3	175	1659	つゆ				
		1 / 10	176	1657	合わせ調味料				
		1 / 10 (調味料に類内配分)	177	1658	パスタソース				
1.8 菓子類	177		178	0033	1701	菓子類			
	340	ようかん	178		179	1701	ようかん		
	341	まんじゅう	179		180	1702	まんじゅう		
	342	他の和生菓子	180		181	1703	だいふく餅		
		1 / 8							
		7 / 8 (ようかん〜だいふく餅に比例配分)							
	343	カステラ	181		182	1711	カステラ		
	344	ケーキ	182		183	1712	ケーキ		
	347	ゼリー	183		184	1784	ゼリー		
	348	プリン	184		185	1714	プリン		
	345	他の洋生菓子	185		186	1713	シュークリーム		
		1 / 5			187	1715	ロールケーキ		
		2 / 5							
		2 / 5 (カステラ、ゼリー、プリン、シュークリームに比例配分)							
	350	せんべい	186		188	1741	せんべい		
	346	ビスケット	187		189	1721	ビスケット		
	357	スナック菓子	188		190	1783	ポテトチップス		
349	キャンデー	189	191	1732	キャンデー				
352	チョコレート	190	192	1761	チョコレート				
353	チョコレート菓子	191							
356	アイスクリーム・シャーベット	192	193	1782	アイスクリーム				
359	他の菓子	193	194	1772	落花生				
	1 / 50		195	1781	チューインガム				
	2 / 50								
	47 / 50 (菓子類に類内配分)								
1.9 調理食品	194		196	0034		調理食品			
	1.9.1 主食的調理食品	195	197		0035		主食的調理食品		
	36A すし (弁当)	197	198			1795	すし (弁当) A		
		1 / 3	199			1798	すし (弁当) B		
	360 弁当	196	200			1791	弁当 A		
		1 / 2	201			1797	弁当 B		
	36B おにぎり・その他	198	202			1793	おにぎり		
	361 調理パン	199	203			1792	調理パン		
	363 他の主食的調理食品	200	204			1794	冷凍調理ピラフ		
		3 / 20	205			1796	調理パスタ		
		2 / 20	206			1799	調理ピザパイ		
		2 / 20							
		13 / 20 (主食的調理食品に類内配分)							
	1.9.2 他の調理食品	201				207	0036		他の調理食品
	364 うなぎのかば焼き	202				208		1801	うなぎのかば焼き
	365 サラダ	203				209		1811	サラダ
	366 コロッケ	204				210		1821	コロッケ
367 カツレツ	205		211	1831		豚カツ			
368 天ぷら・フライ	206	2 / 5	212	1842	からあげ				
		3 / 5 (コロッケ〜からあげに比例配分)							
369 しゅうまい	207		213	1881	ぎょうざ				
371 ぎょうざ	208								
372 やきとり	209		214	1843	やきとり				
373 ハンバーグ	210	(他の調理食品に類内配分)							
370 冷凍調理食品	211	1 / 2	215	1851	冷凍調理コロッケ				
		1 / 2	216	1852	冷凍調理ハンバーグ				
375 そうざい材料セット	212	(他の調理食品に類内配分)							
376 他の調理食品のその他	213	4 / 100	217	1871	調理カレー				
		2 / 100	218	1891	混ぜごはんのもと				
		3 / 100	219	1812	煮豆				
		12 / 100	220	1802	焼き魚				
		12 / 100	221	1813	きんぴら				
		12 / 100	222	1814	焼豚				
		55 / 100 (他の調理食品に類内配分)							
1.10 飲料	214		223	0037		飲料			
1.10.1 茶類	215		224		0038		茶類		
380 緑茶	216		225			1902	緑茶		
381 紅茶	217		226			1911	紅茶		
383 他の茶葉	218	(緑茶、紅茶に比例配分)							
38X 茶飲料	219		227			1914	茶飲料		
1.10.2 コーヒー・ココア	220		228			0039		コーヒー・ココア	
382 コーヒー	221	1 / 2	229				1921	インスタントコーヒー	
		1 / 2	230				1922	コーヒー豆	
384 コーヒー飲料	222	4 / 5	231				1923	コーヒー飲料A	
386 ココア・ココア飲料	223	1 / 5	232				1924	コーヒー飲料B	
1.10.3 他の飲料	224		233				0040		他の飲料
385 果実・野菜ジュース	225	6 / 20	234					1930	果実ジュース
		5 / 20	235					1931	果汁入り飲料
		9 / 20	236					1941	野菜ジュース
387 炭酸飲料	226		237					1951	炭酸飲料
388 乳酸菌飲料	227		238					1972	乳酸菌飲料
38A 乳飲料	228	(他の飲料に類内配分)							
38B ミネラルウォーター	229		239	1982	ミネラルウォーター				

5 家計調査品目の指数品目への分割統合 (続き)

家計調査品目	連番	分割統合	連番	類	品目	指数品目
38Y スポーツドリンク	230		240		1981	スポーツドリンク
389 他の飲料のその他	231		241		1983	豆乳
1.11 酒類	232	1 / 5	242	0041	酒類	
3X1 清酒	233		243	2003	清酒	
3X3 焼酎	234		244	2011	焼酎	
3X4 ビール	235		245	2021	ビール	
3X7 発泡酒・ビール風アルコール飲料	238	2 / 7	246	2026	発泡酒	
		5 / 7	251	2027	ビール風アルコール飲料	
3X5 ウイスキー	236		247	2033	ウイスキー	
3X9 ワイン	237	4 / 15	248	2041	ワイン (国産品)	
		11 / 15	249	2042	ワイン (輸入品)	
3X8 チューハイ・カクテル	239		250	2012	チューハイ	
3XX 他の酒	240	(酒類に類内配分)				
1.12 外食	241		252	0042	外食	
1.12.1 一般外食	242		253	0043	一般外食	
390 日本そば・うどん	243					
	244	1 / 2	254	2101	うどん (外食)	
		1 / 2	255	2103	日本そば (外食)	
391 中華そば	245		256	2102	中華そば (外食)	
			257	2111	*沖縄そば (外食)	
392 他の麺類外食	246		258	2112	スパゲッティ (外食)	
393 すし (外食)	247	7 / 20	259	2123	すし (外食) A	
		13 / 20	260	2121	すし (外食) B	
394 和食	248	16 / 100	261	2132	天丼 (外食)	
		18 / 100	262	2133	カレーライス (外食)	
		12 / 100	263	2136	牛丼 (外食)	
		24 / 100	264	2142	豚カツ定食 (外食)	
		25 / 100	265	2146	しょうが焼き定食 (外食)	
		5 / 100	266	2164	フライドチキン (外食)	
39A 中華食	249		267	2134	ぎょうざ (外食)	
395 洋食	250	1 / 2	268	2141	ハンバーグ (外食)	
		1 / 2				
399 焼肉	251		269	2145	焼肉 (外食)	
39B ハンバーガー	252		270	2135	ハンバーガー (外食)	
396 他の主食的外食	253	17 / 1000	271	2161	サンドイッチ (外食)	
		30 / 1000	272	2144	ピザバイ (配達)	
		12 / 1000	273	2163	ドーナツ (外食)	
		941 / 1000			(うどん(外食)～ドーナツ(外食)に比例配分)	
397 喫茶代	254	7 / 10	274	2162	コーヒー (外食) A	
		3 / 10	275	2165	コーヒー (外食) B	
398 飲酒代	255	3 / 4	276	2171	ビール (外食)	
		1 / 4	277	2172	やきとり (外食)	
1.12.2 学校給食	256	2 / 3	278	0044	学校給食	
		1 / 3	279	2182	学校給食 (小学校)	
			280	2183	学校給食 (中学校)	
2 住居	257		281	0045	住居	
2.1 家賃地代	258		282	0046	家賃	
			283	0047	民営家賃	
400 民営家賃	259		284	3000	民営家賃	
403 公営家賃	260	(市町村別に分割)	285	0048	公営・都市再生機構・公社家賃	
			286	3016	公営家賃	
			287	3017	都市再生機構・公社家賃	
404 給与住宅家賃	261					
402 地代	262	(民営家賃に配分)				
409 他の家賃地代	263					
		(「Ⅲ 付3 持家の帰属家賃 ウェイトの作成」参照)	288	0050	持家の帰属家賃	
			289	3030	持家の帰属家賃	
2.2 設備修繕・維持	264		290	0051	設備修繕・維持	
2.2.1 設備材料	265		291	0052	設備材料	
410 設備器具	266	3 / 20	292	3101	システムバス	
		3 / 20	293	3103	温水洗浄便座	
		7 / 20	294	3104	給湯機	
		6 / 20	295	3105	システムキッチン	
		1 / 20	296	3106	カーポート	
419 修繕材料	267		297	3121	修繕材料	
2.2.2 工事その他のサービス	268		298	0053	工事その他のサービス	
420 畳替え	269		299	3151	畳替え代	
424 給排水関係工事費	270		300	3176	水道工事費	
425 外壁・塀等工事費	271	1 / 2	301	3175	塀工事費	
		1 / 2	302	3178	外壁塗装費	
426 植木・庭手入れ代	272		303	3174	植木職手間代	
427 他の工事費	273	1 / 20	304	3171	ふすま張替費	
		8 / 20	305	3172	大工手間代	
		9 / 20	306	3179	駐車場工事費	
		2 / 20	307	3185	壁紙張替費	
429 火災・地震保険料	274		308	3180	火災・地震保険料	
		(95X 医療保険料、95Z 他の非貯蓄型保険料から配分)				
3 光熱・水道	275		309	0054	光熱・水道	
3.1 電気代	276		310	0056	電気代	
43X 深夜電力電気代	277		311	3500	電気代	
430 他の電気代	278					
3.2 ガス代	279		312	0057	ガス代	
431 都市ガス	280		313	3600	都市ガス代	
432 プロパンガス	281		314	3612	プロパンガス	
3.3 他の光熱	282		315	0058	他の光熱	
433 灯油	283		316	3701	灯油	
439 他の光熱のその他	284					
3.4 上下水道料	285	(市町村別に分割)	317	0059	上下水道料	
			318	3810	水道料	
			319	4610	下水道料	
4 家具・家事用品	286		320	0060	家具・家事用品	
4.1 家庭用耐久財	287		321	0061	家庭用耐久財	

5 家計調査品目の指数品目への分割統合 (続き)

家計調査品目	連番	分割統合	連番	類	品目	指数品目
4.1.1 家事用耐久財	288		322	0062	家事用耐久財	家事用耐久財
45X 電子レンジ	289		323	4003	電子レンジ	電子レンジ
451 炊事用電気器具	290		324	4002	電気炊飯器	電気炊飯器
452 炊事用ガス器具	291		325	4011	ガステーブル	ガステーブル
453 電気冷蔵庫	292		326	4021	電気冷蔵庫	電気冷蔵庫
455 電気掃除機	293		327	4032	電気掃除機	電気掃除機
456 電気洗濯機	294	1 / 2	328	4042	電気洗濯機 (全自動洗濯機)	電気洗濯機 (全自動洗濯機)
		1 / 2	329	4043	電気洗濯機 (洗濯乾燥機)	電気洗濯機 (洗濯乾燥機)
459 他の家事用耐久財	295	(家事用耐久財に類内配分)				
4.1.2 冷暖房用器具	296		330	0063	冷暖房用器具	冷暖房用器具
470 エアコンディショナ	297		331	4063	ルームエアコン	ルームエアコン
472 ストープ・温風ヒーター	298		332	4072	温風ヒーター	温風ヒーター
479 他の冷暖房用器具	299	1 / 4	333	4075	空気清浄機	空気清浄機
		3 / 4 (冷暖房用器具に類内配分)				
4.1.3 一般家具	300		334	0064	一般家具	一般家具
480 たんす	301		335	4081	整理だんす	整理だんす
481 食卓セット	302		336	4092	食卓セット	食卓セット
482 応接セット	303	(一般家具に類内配分)				
483 食器戸棚	304		337	4083	食器戸棚	食器戸棚
489 他の家具	305	(一般家具に類内配分)				
4.2 室内装備・装飾品	306		338	0066	室内装備品	室内装備品
491 照明器具	307	1 / 6	339	4101	室内時計	室内時計
492 室内装飾品	308	(室内装備品に類内配分)	340	4115	照明器具	照明器具
493 敷物	309		341	4121	カーペット	カーペット
496 カーテン	310		342	4141	カーテン	カーテン
499 他の室内装備品	311	5 / 6 (室内装備品に類内配分)				
4.3 寝具類	312		343	0070	寝具類	寝具類
500 ベッド	313		344	4201	ベッド	ベッド
501 布団	314		345	4211	布団	布団
503 毛布	315		346	4231	毛布	毛布
505 敷布	316		347	4251	敷布	敷布
509 他の寝具類	317	1 / 5	348	4271	布団カバー	布団カバー
		4 / 5 (寝具類に類内配分)				
4.4 家事雑貨	318		349	0073	家事雑貨	家事雑貨
510 茶わん・皿・鉢	319	2 / 5	350	0074	食器類	食器類
		3 / 5	351	4301	茶わん	茶わん
			352	4302	皿	皿
514 他の食卓用品	320	1 / 8	353	0075	台所用品	台所用品
		2 / 8	354	4323	台所用密閉容器	台所用密閉容器
		5 / 8 (家事雑貨に類内配分)	355	4326	水筒	水筒
515 鍋・やかん	321	1 / 2	356	4331	鍋	鍋
		1 / 2	357	4334	フライパン	フライパン
517 他の台所用品	322	1 / 7	358	4342	スポンジたわし	スポンジたわし
		6 / 7 (家事雑貨に類内配分)				
518 電球・ランプ	323		359	0076	他の家事雑貨	他の家事雑貨
519 タオル	324		360	4352	電球・ランプ	電球・ランプ
529 他の家事雑貨	325	3 / 30	361	4361	タオル	タオル
		1 / 30	362	4362	マット	マット
		26 / 30 (家事雑貨に類内配分)	363	4372	物干し用ハンガー	物干し用ハンガー
4.5 家事用消耗品	326		364	0077	家事用消耗品	家事用消耗品
531, 532 ティッシュペーパー・トイレトペーパー	327		365	0078	ティッシュ・トイレトペーパー	ティッシュ・トイレトペーパー
531 ティッシュペーパー	328		366	4412	ティッシュペーパー	ティッシュペーパー
532 トイレトペーパー	329		367	4413	トイレトペーパー	トイレトペーパー
533, 534 洗剤	330		368	0079	洗剤	洗剤
533 台所・住居用洗剤	331		369	4431	台所用洗剤	台所用洗剤
534 洗濯用洗剤	332		370	4441	洗濯用洗剤	洗濯用洗剤
530, 535-539 他の家事用消耗品	333		371	0080	他の家事用消耗品	他の家事用消耗品
530 ポリ袋・ラップ	334	3 / 8	372	4401	ラップ	ラップ
		5 / 8	373	4402	ポリ袋	ポリ袋
535 殺虫・防虫剤	335	5 / 6	374	4451	殺虫剤	殺虫剤
		1 / 6	375	4461	防虫剤	防虫剤
536 柔軟仕上げ剤	336		376	4442	柔軟仕上げ剤	柔軟仕上げ剤
537 芳香・消臭剤	337		377	4471	芳香・消臭剤	芳香・消臭剤
539 他の家事用消耗品のその他	338	1 / 20	378	4403	キッチンペーパー	キッチンペーパー
		19 / 20 (家事用消耗品に類内配分)				
4.6 家事サービス	339		379	0081	家事サービス	家事サービス
540 家事代行料	340		380	0174	家事代行料	家事代行料
			381	4501	家事代行料	家事代行料
541 清掃代	341	(市町村別に分割)	382	0175	清掃代	清掃代
			383	4521	リサイクル料金	リサイクル料金
			384	4515	浄化槽清掃代	浄化槽清掃代
542 家具・家事用品関連サービス	342	2 / 5	385	0176	他の家事サービス	他の家事サービス
		3 / 5 (家事サービスに類内配分)	386	4701	モップレンタル料	モップレンタル料
5 被服及び履物	343		387	0082	被服及び履物	被服及び履物
5.1 和服	344		388	0083	衣料	衣料
550 男子用和服	345	(和服に類内配分)	389	0084	和服	和服
552 婦人用着物	346		390	5011	婦人用着物	婦人用着物
554 婦人用帯	347		391	5041	婦人用帯	婦人用帯
557 婦人用和服	348	(和服に類内配分)				
558 子供用和服	349					
5.2 洋服	350		392	0085	洋服	洋服
5.2.1 男子用洋服	351		393	0086	男子用洋服	男子用洋服
560 背広服	352	3 / 10	394	5101	背広服 (春夏物, 中級品)	背広服 (春夏物, 中級品)
		2 / 10	395	5103	背広服 (春夏物, 普通品)	背広服 (春夏物, 普通品)
		3 / 10	396	5102	背広服 (秋冬物, 中級品)	背広服 (秋冬物, 中級品)
		2 / 10	397	5104	背広服 (秋冬物, 普通品)	背広服 (秋冬物, 普通品)
561 男子用上着	353		398	5111	男子用上着	男子用上着
562 男子用ズボン	354	9 / 20	399	5122	男子用ズボン (春夏物)	男子用ズボン (春夏物)
		8 / 20	400	5121	男子用ズボン (秋冬物)	男子用ズボン (秋冬物)
		3 / 20	401	5123	男子用ズボン (ジーンズ)	男子用ズボン (ジーンズ)
563 男子用コート	355		402	5131	男子用コート	男子用コート
565 男子用学校制服	356		403	5141	男子用学校制服	男子用学校制服
569 他の男子用洋服	357	(男子用洋服に類内配分)				

5 家計調査品目の指数品目への分割統合 (続き)

家計調査品目	連番	分割統合	連番	類	品目	指数品目
5.2.2 婦人用洋服	358		404	0087	婦人用洋服	婦人用洋服
570 婦人服	359	4 / 20	405		5166 婦人用スーツ (春夏物, 中級品)	婦人用スーツ (春夏物, 中級品)
		2 / 20	406		5167 婦人用スーツ (春夏物, 普通品)	婦人用スーツ (春夏物, 普通品)
		3 / 20	407		5162 婦人用スーツ (秋冬物, 中級品)	婦人用スーツ (秋冬物, 中級品)
		2 / 20	408		5168 婦人用スーツ (秋冬物, 普通品)	婦人用スーツ (秋冬物, 普通品)
		5 / 20	409		5161 ワンピース (春夏物)	ワンピース (春夏物)
		4 / 20	410		5163 ワンピース (秋冬物)	ワンピース (秋冬物)
574 婦人用上着	360		411		5183 婦人用上着	婦人用上着
571 スカート	361	1 / 2	412		5169 スカート (春夏物)	スカート (春夏物)
		1 / 2	413		5172 スカート (秋冬物)	スカート (秋冬物)
572 婦人用スラックス	362	3 / 7	414		5181 婦人用スラックス (秋冬物)	婦人用スラックス (秋冬物)
		4 / 7	415		5179 婦人用スラックス (ジーンズ)	婦人用スラックス (ジーンズ)
573 婦人用コート	363		416		5182 婦人用コート	婦人用コート
575 女子用学校制服	364		417		5184 女子用学校制服	女子用学校制服
576 他の婦人用洋服	365	(婦人用洋服に類内配分)				
5.2.3 子供用洋服	366		418	0088	子供用洋服	子供用洋服
580 子供服	367	2 / 5	419		5191 男児用ズボン	男児用ズボン
		3 / 5	420		5192 女児用スカート	女児用スカート
582 乳児服	368		421		5193 乳児服	乳児服
			422	0089	シャツ・セーター・下着類	シャツ・セーター・下着類
5.3 シャツ・セーター類	369		423	0090	シャツ・セーター類	シャツ・セーター類
5.3.1 男子用シャツ・セーター類	370		424	0091	男子用シャツ・セーター類	男子用シャツ・セーター類
590 ワイシャツ	371	4 / 5	425		5202 ワイシャツ (長袖)	ワイシャツ (長袖)
		1 / 5	426		5203 ワイシャツ (半袖)	ワイシャツ (半袖)
591 他の男子用シャツ	372	3 / 20	427		5211 男子用スポーツシャツ (長袖)	男子用スポーツシャツ (長袖)
		8 / 20	428		5212 男子用スポーツシャツ (半袖)	男子用スポーツシャツ (半袖)
		9 / 20			(男子用シャツ・セーター類に類内配分)	
592 男子用セーター	373		429		5221 男子用セーター	男子用セーター
5.3.2 婦人用シャツ・セーター類	374		430	0092	婦人用シャツ・セーター類	婦人用シャツ・セーター類
593 ブラウス	375	2 / 5	431		5231 ブラウス (長袖)	ブラウス (長袖)
		3 / 5	432		5232 ブラウス (半袖)	ブラウス (半袖)
594 他の婦人用シャツ	376	2 / 5	433		5233 婦人用Tシャツ (長袖)	婦人用Tシャツ (長袖)
		3 / 5	434		5234 婦人用Tシャツ (半袖)	婦人用Tシャツ (半袖)
595 婦人用セーター	377	4 / 5	435		5241 婦人用セーター (長袖)	婦人用セーター (長袖)
		1 / 5	436		5242 婦人用セーター (半袖)	婦人用セーター (半袖)
5.3.3 子供用シャツ・セーター類	378		437	0093	子供用シャツ・セーター類	子供用シャツ・セーター類
596 子供用シャツ	379	1 / 2	438		5243 子供用Tシャツ (長袖)	子供用Tシャツ (長袖)
597 子供用セーター	380	1 / 2	439		5244 子供用Tシャツ (半袖)	子供用Tシャツ (半袖)
5.4 下着類	381		440	0094	下着類	下着類
5.4.1 男子用下着類	382		441	0095	男子用下着類	男子用下着類
600 男子用下着	383	1 / 2	442		5301 男子用シャツ (半袖)	男子用シャツ (半袖)
		1 / 2	443		5311 男子用パンツ	男子用パンツ
602 男子用寝巻き	384		444		5331 男子用パジャマ	男子用パジャマ
5.4.2 婦人用下着類	385		445	0096	婦人用下着類	婦人用下着類
610 婦人用ファンデーション	386		446		5341 ブラジャー	ブラジャー
612 他の婦人用下着	387	1 / 2	447		5351 婦人用ショーツ	婦人用ショーツ
		1 / 2	448		5361 ランジェリー	ランジェリー
614 婦人用寝巻き	388	(婦人用下着類に類内配分)				
5.4.3 子供用下着類	389		449	0097	子供用下着類	子供用下着類
620 子供用下着	390		450		5372 子供用シャツ	子供用シャツ
621 子供用寝巻き	391					
5.7 履物類	405		451	0098	履物類	履物類
670 男子靴	408		452		5601 男子靴	男子靴
672 婦人靴	409		453		5611 婦人靴	婦人靴
676 子供靴	410		454		5641 子供靴	子供靴
675 運動靴	406		455		5631 運動靴	運動靴
679 サンドル	407		456		5671 サンドル	サンダル
680 他の履物	411	2 / 5	457		5652 スリッパ	スリッパ
		3 / 5			(履物類に類内配分)	
5.5 生地・糸類	392					
631 着尺地・生地	393	(0085 洋服に類内配分)				
640 他の生地・糸類	394	(0083 衣料、シャツ・セーター・下着類、他の被服に比例配分)				
5.6 他の被服	395		458	0103	他の被服	他の被服
650 帽子	396		459		5501 帽子	帽子
651 ネクタイ	397		460		5511 ネクタイ	ネクタイ
652 マフラー・スカーフ	398		461		5572 マフラー	マフラー
653 手袋	399	(他の被服に類内配分)				
654 男子用靴下	400		462		5521 男子用靴下	男子用靴下
655 婦人用ストッキング	401		463		5531 婦人用ストッキング	婦人用ストッキング
656 婦人用ソックス	402		464		5541 婦人用ソックス	婦人用ソックス
657 子供用靴下	403	(男子用靴下～婦人用ソックスに比例配分)				
659 他の被服のその他	404	1 / 4	465		5571 ベルト	ベルト
		3 / 4			(他の被服に類内配分)	
5.8 被服関連サービス	412		466	0106	被服関連サービス	被服関連サービス
691 洗濯代	413	1 / 2	467		5711 洗濯代A	洗濯代A
		1 / 2	468		5712 洗濯代B	洗濯代B
692 他の被服関連サービス	415		469		5721 履物修理代	履物修理代
694 被服賃借料	414		470		5731 被服賃借料	被服賃借料
6 保健医療	416		471	0107	保健医療	保健医療
			472	0108	医薬品・健康保持用摂取品	医薬品・健康保持用摂取品
6.1 医薬品	417		473		6001 総合かぜ薬	総合かぜ薬
700 感冒薬	418	7 / 10	474		6002 解熱鎮痛剤	解熱鎮痛剤
		3 / 10	475		6012 胃腸薬	胃腸薬
701 胃腸薬	419		476		6021 ビタミン剤A	ビタミン剤A
702 栄養剤	420	3 / 25	477		6022 ビタミン剤B	ビタミン剤B
		3 / 25	478		6031 ドリンク剤	ドリンク剤
		19 / 25	479		6051 皮膚病薬	皮膚病薬
704 外傷・皮膚病薬	421		480		6061 はり薬	はり薬
706 他の外用薬	422	1 / 4	481		6062 目薬	目薬
		1 / 4			(総合かぜ薬～鼻炎薬に比例配分)	
		2 / 4				
709 他の医薬品	423	1 / 20	482		6091 漢方薬	漢方薬
		1 / 20	483		6003 鼻炎薬	鼻炎薬
		18 / 20			(総合かぜ薬～鼻炎薬に比例配分)	

5 家計調査品目の指数品目への分割統合 (続き)

家計調査品目	連番	分割統合	連番	類	品目	指数品目
6.2 健康保持用摂取品	424	1 / 2	484		6090	健康保持用摂取品A
		1 / 2	485		6094	健康保持用摂取品B
6.3 保健医療用品・器具	425		486	0109		保健医療用品・器具
713 紙おむつ	426	1 / 2	487		6141	紙おむつ (乳幼児用)
		1 / 2	488		6142	紙おむつ (大人用)
711 保健用消耗品	427	4 / 11	489		6101	生理用ナプキン
		3 / 11	490		6095	入浴剤
		2 / 11	491		6181	コンタクトレンズ用剤
		2 / 11	492		6102	マスク
712 眼鏡	428		493		6121	眼鏡
714 コンタクトレンズ	429		494		6161	コンタクトレンズ
719 他の保健医療用品・器具	430	1 / 3	495		6171	血圧計
		1 / 3	496		6172	補聴器
		1 / 3	497		6173	サポーター
6.4 保健医療サービス	431		498	0110		保健医療サービス
720 医療診療代	432		499		6200	診療代
722 歯科診療代	433					
723 出産入院料	434		500		6210	出産入院料
721 他の入院料	435					
724 整骨(接骨)・鍼灸院治療代	436	4 / 5				
		1 / 5				
728 マッサージ料金等(診療外)	437		501		6221	マッサージ料金
727 人間ドック等受診料	438		502		6222	人間ドック受診料
729 他の保健医療サービス	439	7 / 10	503		6223	予防接種料
		3 / 10				(保健医療サービスに類内配分)
7 交通・通信	440		504	0111		交通・通信
7.1 交通	441		505	0112		交通
730 鉄道運賃	442	(都道府県別に分割)	506		7026	鉄道運賃 (JR)
			507		7527	普通運賃 (JR)
			508		7528	料金 (JR, 在来線)
			509		7530	料金 (JR, 新幹線)
731 鉄道通学定期代	443	(都道府県別に分割)	510		7029	通学定期 (JR)
732 鉄道通勤定期代	444	(都道府県別に分割)	511		7030	通勤定期 (JR)
			512		7007	鉄道運賃 (JR以外)
			513		7008	普通運賃 (JR以外)
			514		7009	通学定期 (JR以外)
			515		7010	通勤定期 (JR以外)
733 バス代	445	4 / 5	516		7050	一般路線バス代
734 バス通学定期代	446	1 / 5	517		7057	高速バス代
735 バス通勤定期代	447					
736 タクシー代	448		518		7060	タクシー代
737 航空運賃	449		519		7070	航空運賃
738 有料道路料	450	(都道府県別に分割)	520		7360	有料道路料
			521		7363	高速自動車国道料金
			522		7364	都市高速道路料金
739 他の交通	451	(交通に類内配分)				
7.2 自動車等関係費	452		523	0113		自動車等関係費
7.2.1 自動車等購入	453		524	0114		自動車
740 自動車購入	454	8 / 40	525		7105	軽乗用車
742 自動車以外の輸送機器購入	455	11 / 40	526		7106	小型乗用車A
		1 / 40	527		7110	小型乗用車B
		16 / 40	528		7113	普通乗用車A
		4 / 40	529		7115	普通乗用車B
			530	0115		自転車
7.2.2 自転車購入	456	2 / 3	531		7201	自転車A
		1 / 3	532		7202	自転車B
7.2.3 自動車等維持	457		533	0116		自動車等維持
750 ガソリン	458		534		7301	ガソリン
751 自動車等部品	459	4 / 5	535		7311	自動車タイヤ
		1 / 5	536		7312	自動車バッテリー
752 自動車等関連用品	460	3 / 4	537		7313	カーナビゲーション
753 自動車整備費	461	5 / 10	538		7331	自動車整備費 (定期点検)
		4 / 10	539		7335	自動車整備費 (パンク修理)
		1 / 10	540		7341	自動車オイル交換料
		1 / 4				(ガソリン〜ロードサービス料に比例配分)
755 自動車以外の輸送機器整備費	462					
75X 年極・月極駐車場借料	463		541		7342	車庫借料
756 他の駐車場借料	464		542		7343	駐車料金
75B レンタカー・カーシェアリング料金	465		544		7344	レンタカー料金
754 他の自動車等関連サービス	466	1 / 16	543		7351	自動車免許手数料
		1 / 16	545		7347	洗車代
		2 / 16	546		7350	ロードサービス料
		12 / 16				(自動車等維持に類内配分)
757 自動車保険料(自賠責)	467		547		7370	自動車保険料 (自賠責)
		(95X 医療保険料、952 他の非貯蓄型保険料から配分)				
758 自動車保険料(任意)	468		548		7390	自動車保険料 (任意)
		(95X 医療保険料、952 他の非貯蓄型保険料から配分)				
759 自動車保険料以外の輸送機器保険料	469					(自動車保険料 (自賠責)、自動車保険料 (任意) に比例配分)
7.3 通信	470		549	0117		通信
760 郵便料	471	2 / 9	550		7401	はがき
		5 / 9	551		7402	封書
762 固定電話通信料	472		552		7410	通信料 (固定電話)
763 移動電話通信料	473	3 / 4	553		7430	通信料 (携帯電話)
		2 / 9				
769 運送料	474		554		7433	運送料
764 他の通信機器	476		555		7441	固定電話機
766 移動電話	475	1 / 4	556		7446	携帯電話機
8 教育	477		557	0118		教育
8.1 授業料等	478		558	0119		授業料等
770 国公立小学校	479		559		8001	P T A 会費 (小学校)
771 私立小学校	480					

5 家計調査品目の指数品目への分割統合 (続き)

家計調査品目	連番	分割統合	連番	類	品目	指数品目
772 国公立中学校	481		560		8002 P T A会費 (中学校)	
773 私立中学校	482		561		8010 中学校授業料 (私立)	
774 国公立高校	483	(市町村別に分割)	562		8020 高等学校授業料 (公立)	
		(0118 教育に類内配分)				
775 私立高校	484	(市町村別に分割)	563		8030 高等学校授業料 (私立)	
		(0118 教育に類内配分)				
776 国公立大学	485		564		8040 大学授業料 (国立)	
777 私立大学	486	19 / 20	565		8060 大学授業料 (私立)	
		1 / 20	566		8070 短期大学授業料 (私立)	
		(市町村別に分割)				
778 幼児教育費用	487	(都道府県別に分割)	567		8080 幼稚園保育料 (公立)	
		(954 保育費用と統合)	568		8090 幼稚園保育料 (私立)	
		(9921 保育所保育料に配分)				
779 専修学校	488		569		8077 専修学校授業料 (私立)	
8.2 教科書・学習参考教材	489		570	0120	教科書・学習参考教材	
780 教科書	490		571		8110 教科書	
781 学習参考教材	491		572		8100 学習参考教材	
8.3 補習教育	492		573	0121	補習教育	
790 幼児・小学校補習教育	493		574		8203 補習教育 (小学校)	
791 中学校補習教育	494		575		8201 補習教育 (中学校)	
792 高校補習教育・予備校	495		576		8204 補習教育 (高校・予備校)	
9 教養娯楽	496		577	0122	教養娯楽	
9.1 教養娯楽用耐久財	497		578	0123	教養娯楽用耐久財	
801 テレビ	498		579		9013 テレビ	
803 携帯型音楽・映像用機器	499		580		9033 携帯型オーディオプレーヤー	
809 他の教養娯楽用耐久財	506	1 / 9	581		9082 電子辞書	
		8 / 9 (教養娯楽用耐久財に類内配分)				
813 ビデオレコーダー・プレイヤー	500		582		9034 ビデオレコーダー	
810 パーソナルコンピュータ	501	4 / 12	583		9078 パソコン (デスクトップ型)	
		7 / 12	584		9079 パソコン (ノート型)	
		1 / 12	585		9081 プリンタ	
804 カメラ	502		586		9043 カメラ	
811 ビデオカメラ	503		587		9042 ビデオカメラ	
806 楽器	504		588		9051 ピアノ	
807 書斎・学習用机・椅子	505		589		9061 学習用机	
812 教養娯楽用耐久財修理代	507	(教養娯楽用耐久財に類内配分)				
9.2 教養娯楽用品	508		590	0128	教養娯楽用品	
821-829 文房具	509		591	0129	文房具	
821 筆記・絵画用具	510		592		9111 ボールペン	
826 ノート・紙製品	511		593		9121 ノートブック	
827 他の学習用消耗品	512	(文房具に類内配分)				
828 他の学習用文房具	513		594		9129 はさみ	
829 他の文房具	514	(文房具に類内配分)				
832-834 運動用具類	515		595	0130	運動用具類	
832 ゴルフ用具	516		596		9142 ゴルフクラブ	
833 他の運動用具	517	1 / 26	597		9141 グローブ	
		2 / 26	598		9143 テニスラケット	
		12 / 26	599		9144 釣ざお	
		11 / 26 (運動用具類に類内配分)				
834 スポーツ用品	518	5 / 28	600		9145 トレーニングパンツ	
		2 / 28	601		9149 水着	
		3 / 28	602		9140 競技用靴	
		18 / 28 (運動用具類に類内配分)				
835-837 玩具	519		603	0131	玩具	
836 テレビゲーム機	520	1 / 2	604		9154 家庭用ゲーム機 (据置型)	
		1 / 2	605		9155 家庭用ゲーム機 (携帯型)	
835 ゲームソフト等	521		606		9156 ゲームソフト	
837 他の玩具	522	2 / 10	607		9151 人形	
		3 / 10	608		9152 玩具自動車	
		5 / 10	609		9153 組立玩具	
			610	0132	切り花	
840 切り花	523	1 / 4	9181		9181 切り花 (カーネーション)	
		2 / 4	9182		9182 切り花 (きく)	
		1 / 4	9183		9183 切り花 (バラ)	
842, 843, 845-849, 84A, 84Y 他の教養娯楽用品	524		614	0133	他の教養娯楽用品	
846 音楽・映像用未使用メディア	525	1 / 2	615		9198 記録型ディスク	
		1 / 2	616		9199 メモリーカード	
845 音楽・映像収録済メディア	526	1 / 2	617		9172 コンパクトディスク	
		1 / 2	618		9174 ビデオソフト	
848 ペットフード	527	5 / 9	619		9193 ペットフード (ドッグフード)	
		4 / 9	620		9196 ペットフード (キャットフード)	
84Y 他の愛玩動物・同用品	528		621		9185 ペットトイレ用品	
84A 園芸用植物	529		622		9184 鉢植え	
847 園芸用品	530	2 / 5	623		9190 園芸用土	
		3 / 5	624		9189 園芸用肥料	
843 手芸・工芸材料	531	(教養娯楽用品に類内配分)				
849 電池	532		625		9195 電池	
842 他の教養娯楽用品のその他	533	3 / 10	626		9128 プリンタ用インク	
		7 / 10 (教養娯楽用品に類内配分)				
84X 動物病院代	534	(9396 獣医代に配分)				
841 他の愛玩動物関連サービス	535	(9188 ペット美容院代に配分)				
844 教養娯楽用品修理代	536	(教養娯楽用品に類内配分)				
9.3 書籍・他の印刷物	537		627	0134	書籍・他の印刷物	
			628	0135	新聞代	
850 新聞	538	(都道府県別に分割)	629		9200 新聞代	
			630		9204 新聞代 (地方・ブロック紙)	
			631		9205 新聞代 (全国紙)	
			632	0136	雑誌	
851 雑誌 (週刊誌を含む)	539	4 / 5	633		9226 月刊誌	
		1 / 5	634		9230 週刊誌	
			635	0137	書籍	
854 書籍	540	1 / 24	636		9251 辞書	
		9 / 24	637		9261 単行本A	
		14 / 24	638		9263 単行本B	
859 他の印刷物	541	(書籍・他の印刷物に類内配分)				

5 家計調査品目の指数品目への分割統合 (続き)

家計調査品目	連番	分割統合	連番	類	品目	指数品目
9.4 教養娯楽サービス	542		639	0138		教養娯楽サービス
9.4.1 宿泊料	543		640	0139		宿泊料
9.4.2 バック旅行費	544		641		9300	宿泊料
861 国内バック旅行費	545	(注1) 参照	642	0177		バック旅行費
862 外国バック旅行費	546				9305	外国バック旅行費
9.4.3 月謝類	547		643		9305	月謝類
875 語学月謝	548		644	0140		講習料 (英会話)
870 他の教育的月謝	549		645		9328	講習料 (書道)
876 音楽月謝	550		646		9329	講習料 (音楽)
871 他の教養的月謝	551		647		9326	講習料 (ダンス)
872 スポーツ月謝	552		648		9319	講習料 (水泳)
874 家事月謝	553		649		9313	講習料 (料理)
873 自動車教習料	554		650		9317	自動車教習料
879 他の月謝類	555	(月謝類に類内配分)	651		9320	自動車教習料
9.4.4 他の教養娯楽サービス	556		652	0141		他の教養娯楽サービス
880, 88A, 88B 放送受信料	557		653	0142		放送受信料
88A NHK放送受信料	558		654		9330	放送受信料 (NHK)
88B ケーブルテレビ放送受信料	559		655		9368	放送受信料 (ケーブル)
880 他の放送受信料	560		656		9367	放送受信料 (NHK・ケーブル以外)
877, 878, 881-886 入場・観覧・ゲーム代	561		657	0143		入場・観覧・ゲーム代
882 映画・演劇等入場料	562	1 / 2	658		9341	映画観覧料
		1 / 2	659		9342	演劇観覧料
883 スポーツ観覧料	563	1 / 4	660		9345	サッカー観覧料
		3 / 4	661		9350	プロ野球観覧料
877 ゴルフプレー料金	564	2 / 11	662		9353	ゴルフ練習料金
		9 / 11	663		9357	ゴルフプレー料金
881 他のスポーツ施設使用料	566	1 / 2	664		9361	ボウリングゲーム代
		1 / 2	665		9359	ボール使用料
878 スポーツクラブ使用料	565		666		9362	フィットネスクラブ使用料
884 文化施設入場料	567		667		9374	文化施設入場料
886 遊園地入場・乗物代	568		668		9372	テーマパーク入場料
885 他の入場・ゲーム代	569	1 / 4	669		9395	カラオケルーム使用料
		3 / 4 (サッカー観覧料、プロ野球観覧料、テーマパーク入場料に比例配分)				
888 諸会費	570	(他の教養娯楽サービスに類内配分)	670	0144		他の娯楽サービス
887 写真撮影・プリント代	571		671		9382	写真プリント代
88X 教養娯楽賃借料	572		672		9391	ビデオソフトレンタル料
88Y インターネット接続料	573		673		9397	インターネット接続料
889 他の教養娯楽サービスのその他	574	1 / 5	674		9403	ウェブコンテンツ利用料
		4 / 5 (他の教養娯楽サービスに類内配分)				
		(84X 動物病院代を配分)	675		9396	獣医代
		(841 他の愛玩動物関連サービスを配分)	676		9188	ペット美容院代
10 その他の消費支出	575		677	0145		諸雑費
10.1 諸雑費	576		678	0146		理美容サービス
10.1.1 理美容サービス	577		679		9504	入浴料
890 温泉・銭湯入浴料	578		680		9511	理髪料
891 理髪料	579		681		9521	パーマネット代
892 パーマネット代	580		682		9531	カット代
894 カット代	581		683		9532	ヘアカラーリング代
899 他の理美容代	582	2 / 15	684		9505	エステティック料金
		1 / 15				
		12 / 15 (理美容サービスに類内配分)				
10.1.2 理美容用品	583		685	0147		理美容用品
900 理美容用電気器具	584		686	0148		理容器具
901 歯ブラシ	585		687		9602	電気かみそり
903 他の理美容用品	586	(理美容用品に類内配分)	688		9611	歯ブラシ
904-915 石けん類・化粧品	587		689	0149		石けん類
904 浴用・洗顔石けん	588	1 / 6	690		9621	化粧石けん
		3 / 6	691		9626	ボディソープ
		2 / 6	692		9627	洗顔料
905 シャンプー	589		693		9622	シャンプー
908 ヘアリンズ・ヘアトリートメント	590		694		9624	ヘアコンディショナー
906 歯磨き	591		695		9623	歯磨き
907 整髪・養毛剤	592	11 / 20	697		9631	整髪料
		9 / 20	698		9641	養毛剤
909 化粧クリーム	593	7 / 10	699		9650	化粧クリームA
		3 / 10	700		9652	化粧クリームB
910 化粧水	594	7 / 10	701		9660	化粧水A
		3 / 10	702		9661	化粧水B
914 乳液	595	4 / 5	703		9690	乳液A
		1 / 5	704		9692	乳液B
911 ファンデーション	596	7 / 10	705		9670	ファンデーションA
		3 / 10	706		9672	ファンデーションB
912 口紅	597	3 / 5	707		9680	口紅A
		2 / 5	708		9682	口紅B
915 ヘアカラーリング剤	598		709		9625	ヘアカラーリング剤
913 身の回り用品	599	(化粧品に類内配分)	710	0151		身の回り用品
924-927 かばん類	600		711	0152		かばん類
924 ハンドバッグ	603	1 / 2	712		9721	バッグA
		1 / 2	713		9722	バッグB
925 通学用かばん	604		714		9711	通学用かばん
926 旅行用かばん	605		715		9731	旅行用かばん
927 他のバッグ	606	(かばん類に類内配分)	716	0153		腕時計・指輪
928 装身具	607	1 / 6	717		9741	指輪
		5 / 6 (身の回り用品に類内配分)	718		9751	腕時計
930 腕時計	608		719	0154		他の身の回り用品
920 傘	601		720		9701	傘

5 家計調査品目の指数品目への分割統合 (続き)

家計調査品目	連番	分割統合	連番	類	品目	指数品目
932 身の回り用品	609	1 / 7 6 / 7 (0151 身の回り用品に類内配分)	721		9761	ハンカチーフ
935 身の回り用品関連サービス	610	(0151 身の回り用品に類内配分)	722	0155		たばこ
10.1.4 たばこ	611	2 / 3 1 / 3	723 724		9799 9798	たばこ (国産品) たばこ (輸入品)
10.1.5 他の諸雑費	612		725	0156		他の諸雑費
950 信仰・祭祀費	613	(総額から除外)				
955 祭具・墓石	614	(全品目に比例配分)				
956 婚礼関係費	615					
957 葬儀関係費	616					
958 他の冠婚葬祭費	617					
95X 医療保険料	618	(3180 火災・地震保険料、7370 自動車保険料(自賠責)、7390 自動車保険料(任意)、傷害保険料に比例配分)	726		9928	傷害保険料
952 他の非貯蓄型保険料	619	2 / 5				
953 寄付金	620	(総額から除外)				
954 保育費用	621	(都道府県別に分割) (778 幼児教育費用と統合) (市町村別に分割) 8080 幼稚園保育料(公立)に配分 8090 幼稚園保育料(私立)に配分	727		9921	保育所保育料
951 介護サービス	622		728		9914	介護料
959 他の諸雑費のその他	623	2 / 50 2 / 50 3 / 50 5 / 50 38 / 50 (全品目に比例配分)	729 730 731 732		9901 9912 9920 9931	行政証明書手数料 パスポート取得料 振込手数料 警備料
10.2 こづかい(使途不明)	624					
960 世帯主こづかい	625	(注2) 参照				
961 他のこづかい	626					
10.3 交際費	627					
10.3.6 贈与金	628	(総額から除外)				
10.3.7 他の交際費	629					
971 つきあい費	630	(注2) 参照				
973 住宅関係負担費	631	(全品目に比例配分)				
972 他の負担費	632	(総額から除外)				
10.4 仕送り金	633					
980 国内遊学仕送り金	634	(総額から除外)				
981 他の仕送り金	635					

(注1) 国内バック旅行費の配分・・・各種統計資料を用いて国内バック旅行費を配分する。

一般外食	7 / 100
普通運賃 (J R)	} 33 / 100
料金 (J R, 在来線)	
料金 (J R, 新幹線)	
普通運賃 (J R以外)	
一般路線バス代	
高速バス代	
タクシー代	
航空運賃	
高速自動車国道料金	
都市高速道路料金	
ガソリン	45 / 100
レンタカー料金	8 / 100
宿泊料	} 7 / 100
入場・観覧・ゲーム代	
入浴料	
エステティック料金	

(注2) こづかい・つきあい費の配分・・・2014年全国消費実態調査の「個人消費支出」の結果を用いてこづかい・つきあい費を配分する。

あんパン	} 8 / 1000	家具・家事用品	20 / 1000	ガソリン	42 / 1000	
カレーパン		男子用洋服	34 / 1000	通信	10 / 1000	
カップ麺		婦人用洋服	} 14 / 1000	教養娯楽用耐久財	12 / 1000	
菓子類		男子用シャツ・セーター類		教養娯楽用品	47 / 1000	
主食的調理食品		24 / 1000	婦人用シャツ・セーター類	} 4 / 1000	新聞代	1 / 1000
他の調理食品		8 / 1000	下着類		雑誌	5 / 1000
茶飲料		5 / 1000	履物類	13 / 1000	書籍	17 / 1000
コーヒー飲料A		} 10 / 1000	他の被服	6 / 1000	宿泊料	13 / 1000
コーヒー飲料B			医薬品・健康保持用摂取品	} 68 / 1000	国内バック旅行費(注1参照)	13 / 1000
他の飲料		保健医療用品・器具	保健医療サービス		6 / 1000	
酒類	25 / 1000	保健医療サービス	14 / 1000		月謝類	14 / 1000
うどん(外食)	} 10 / 1000	普通運賃 (J R)	} 85 / 1000	入場・観覧・ゲーム代	47 / 1000	
日本そば(外食)		普通運賃 (J R, 在来線)		(ゴルフ練習料金及びゴルフプレー料金除く)		
中華そば(外食)	12 / 1000	料金 (J R, 新幹線)		} 37 / 1000	ゴルフ練習料金	
スパゲッティ(外食)	2 / 1000	料金 (J R, 新幹線)			ゴルフプレー料金	
すし(外食) A	} 8 / 1000	普通運賃 (J R以外)		} 21 / 1000	他の娯楽サービス	
すし(外食) B		一般路線バス代			理髪料	
天丼(外食)	} 32 / 1000	高速バス代		} 18 / 1000	入浴料	
カレーライス(外食)		タクシー代			パーマメント代	
牛丼(外食)	} 5 / 1000	航空運賃		} 22 / 1000	カット代	
豚カツ定食(外食)		高速自動車国道料金			ヘアカラーリング代	
しょうが焼き定食(外食)	} 14 / 1000	都市高速道路料金	} 24 / 1000	エステティック料金		
フライドチキン(外食)		自動車タイヤ		理美容用品		
ぎょうざ(外食)	} 2 / 1000	自動車バッテリー	} 10 / 1000	身の回り用品		
ハンバーグ(外食)		カーナビゲーション		たばこ		
焼肉(外食)	} 32 / 1000	自動車整備費(定期点検)	} 41 / 1000			
ハンバーガー(外食)		自動車整備費(バンク修理)				
サンドイッチ(外食)	2 / 1000	自動車オイル交換料				
ピザバイ(配達)	1 / 1000	車庫借料				
ドーナツ(外食)	3 / 1000	駐車料金				
コーヒー(外食) A	} 9 / 1000	自動車免許手数料				
コーヒー(外食) B		レンタカー料金				
ビール(外食)	} 64 / 1000	洗車代				
やきとり(外食)		ロードサービス料				
		自動車保険料(自賠責)				
		自動車保険料(任意)				

6 2015年基準と2010年基準の類・品目対応表

2010年基準									
含類 総連番	類 符号	品 目 符号	大 分 類	中 分 類	小 分 類	小 分 類	品 目 1	品 目 2	名 称
001	0001		総合						
002	0002		食料						
003	0003			穀類					
004	0004				米類				
005	1000							うるち米	
006	1001							国産米A	
007	1002							国産米B	
008	1011							もち米	
009	0005				パン				
010	1021							食パン	
011	1022							あんパン	
012	1023							カレーパン	
013	0006				めん類				
014	1031							ゆでうどん	
015	1041							干しうどん	
016	1042							スパゲッティ	
017	1051							即席めん	
018	1052							生中華めん	
019	1061							*ゆで沖縄そば	
020	0007				他の穀類				
021	1071							小麦粉	
022	1081							もち	
023	0008				魚介類				
024	0009				生鮮魚介				
025	1101							まぐろ	
026	1102							あじ	
027	1103							いわし	
028	1104							かつお	
029	1105							かれい	
030	1106							さけ	
031	1107							さば	
032	1108							さんま	
033	1110							たい	
034	1111							ぶり	
035	1112							いか	
036	1113							たこ	
037	1114							えび	
038	1131							あさり	
039	1132							かき(貝)	
040	1133							ほたて貝	
041	0010				塩干魚介				
042	1141							塩さけ	
043	1142							たらこ	
044	1143							しらす干し	
045	1144							干しあじ	
046	1146							煮干し	
047	1150							ししゃも	
048	1167							いくら	
049	0011				魚肉練製品				
050	1151							揚げかまぼこ	
051	1152							ちくわ	
052	1153							かまぼこ	
053	0012				他の魚介加工品				
054	1161							かつお節	
055	1165							魚介漬物	
056	1166							魚介つくだ煮	
057	1173							魚介缶詰	
058	1163							塩辛	
059	0013				肉類				
060	0014				生鮮肉				
061	1201							牛肉A	
062	1203							牛肉B	
063	1211							豚肉A	
064	1212							豚肉B	
065	1221							鶏肉	
066	1241							レバー	
067	0015				加工肉				
068	1252							ハム	
069	1261							ソーセージ	
070	1271							ベーコン	
071	1291							*ボーク缶詰	

2015年基準									
含類 総連番	類 符号	品 目 符号	大 分 類	中 分 類	小 分 類	小 分 類	品 目 1	品 目 2	名 称
001	0001		総合						
002	0002		食料						
003	0003			穀類					
004	0004				米類				
005	1000							うるち米	
006	1001							うるち米A	
007	1002							うるち米B	
008	1011							もち米	
009	0005				パン				
010	1021							食パン	
011	1022							あんパン	
012	1023							カレーパン	
013	0006				麺類				
014	1031							ゆでうどん	
015	1041							干しうどん	
016	1042							スパゲッティ	
017	1051							カップ麺	
018	1052							中華麺	
019	1061							*ゆで沖縄そば	
020	0007				他の穀類				
021	1071							小麦粉	
022	1081							もち	
023	0008				魚介類				
024	0009				生鮮魚介				
025	1101							まぐろ	
026	1102							あじ	
027	1103							いわし	
028	1104							かつお	
029	1106							さけ	
030	1107							さば	
031	1108							さんま	
032	1110							たい	
033	1111							ぶり	
034	1112							いか	
035	1113							たこ	
036	1114							えび	
037	1131							あさり	
038	1132							かき(貝)	
039	1133							ほたて貝	
040	0010				塩干魚介				
041	1141							塩さけ	
042	1142							たらこ	
043	1143							しらす干し	
044	1144							干しあじ	
045	1146							煮干し	
046	1150							ししゃも	
047	1167							いくら	
048	0011				魚肉練製品				
049	1151							揚げかまぼこ	
050	1152							ちくわ	
051	1153							かまぼこ	
052	0012				他の魚介加工品				
053	1161							かつお節	
054	1165							魚介漬物	
055	1166							魚介つくだ煮	
056	1173							魚介缶詰	
057	1163							塩辛	
058	0013				肉類				
059	0014				生鮮肉				
060	1201							牛肉(国産品)	
061	1203							牛肉(輸入品)	
062	1211							豚肉A	
063	1212							豚肉B	
064	1221							鶏肉	
065	0015				加工肉				
066	1252							ハム	
067	1261							ソーセージ	
068	1271							ベーコン	
069	1291							*ボーク缶詰	

6 2015年基準と2010年基準の類・品目対応表 (続き)

2010年基準								名称
含類 総連番	類 符号	品 目 符号	大 分 類	中 分 類	小 分 類	品 目 1	品 目 2	
072	0016							乳卵類
073	0017							牛乳・乳製品
074	0018							牛乳
075	1301							牛乳 (配達)
076	1303							牛乳 (店頭売り)
077	0019							乳製品
078	1311							粉ミルク
079	1333							ヨーグルト
080	1321							バター
081	1331							チーズ
082	1332							チーズ (輸入品)
083	0020							卵
084	1341							鶏卵
085	0021							野菜・海藻
086	0022							生鮮野菜
087	1401							キャベツ
088	1402							ほうれんそう
089	1403							はくさい
090	1405							ねぎ
091	1406							レタス
092	1409							ブロッコリー
093	1407							もやし
094	1410							アスパラガス
095	1411							さつまいも
096	1412							じゃがいも
097	1413							さといも
098	1414							だいこん
099	1415							にんじん
100	1416							ごぼう
101	1417							たまねぎ
102	1419							れんこん
103	1420							ながいも
104	1421							しょうが
105	1430							えだまめ
106	1432							さやいんげん
107	1433							かぼちゃ
108	1434							きゅうり
109	1435							なす
110	1436							トマト
111	1437							ピーマン
112	1438							生しいたけ
113	1442							えのきだけ
114	1443							しめじ
115	1439							*にがうり
116	1440							*とうが
117	0023							乾物・加工品類
118	0024							乾物・海藻
119	1451							あずき
120	1453							干しいたけ
121	1461							のり
122	1462							わかめ
123	1463							こんぶ
124	1464							ひじき
125	0025							大豆加工品
126	1471							豆腐
127	1472							油揚げ
128	1473							納豆
129	0026							他の野菜・海藻加工品
130	1481							こんにゃく
131	1482							梅干し
132	1483							だいこん漬
133	1486							はくさい漬
134	1487							キムチ
135	1485							こんぶつくだ煮
136	1491							スイートコーン缶詰
137	0027							果物
138	0028							生鮮果物
139	1501							りんごA
140	1502							りんごB
141	1511							みかん
142	1514							グレープフルーツ

2015年基準								名称
含類 総連番	類 符号	品 目 符号	大 分 類	中 分 類	小 分 類	品 目 1	品 目 2	
070	0016							乳卵類
071	0017							牛乳・乳製品
072	0018							牛乳
073	1301							牛乳 (配達)
074	1303							牛乳 (店頭売り)
075	0019							乳製品
076	1311							粉ミルク
077	1333							ヨーグルト
078	1321							バター
079	1331							チーズ (国産品)
080	1332							チーズ (輸入品)
081	0020							卵
082	1341							鶏卵
083	0021							野菜・海藻
084	0022							生鮮野菜
085	1401							キャベツ
086	1402							ほうれんそう
087	1403							はくさい
088	1405							ねぎ
089	1406							レタス
090	1409							ブロッコリー
091	1407							もやし
092	1410							アスパラガス
093	1411							さつまいも
094	1412							じゃがいも
095	1413							さといも
096	1414							だいこん
097	1415							にんじん
098	1416							ごぼう
099	1417							たまねぎ
100	1419							れんこん
101	1420							ながいも
102	1421							しょうが
103	1430							えだまめ
104	1432							さやいんげん
105	1433							かぼちゃ
106	1434							きゅうり
107	1435							なす
108	1436							トマト
109	1437							ピーマン
110	1438							生しいたけ
111	1442							えのきたけ
112	1443							しめじ
113	1439							にがうり (注1)
114	1440							*とうが
115	0023							乾物・加工品類
116	0024							乾物・海藻
117	1453							干しいたけ
118	1461							干しのり
119	1462							わかめ
120	1463							こんぶ
121	1464							ひじき
122	0025							大豆加工品
123	1471							豆腐
124	1472							油揚げ
125	1473							納豆
126	0026							他の野菜・海藻加工品
127	1481							こんにゃく
128	1482							梅干し
129	1483							だいこん漬
130	1486							はくさい漬
131	1487							キムチ
132	1485							こんぶつくだ煮
133	1491							野菜缶詰
134	0027							果物
135	0028							生鮮果物
136	1501							りんごA
137	1502							りんごB
138	1511							みかん
139	1514							グレープフルーツ

(注1) 調査地域を沖縄県のみから全国に変更。

6 2015年基準と2010年基準の類・品目対応表 (続き)

2010年基準										
含類総連番	類符号	品目符号	大分類	中分類1	中分類2	小分類1	小分類2	品目1	品目2	名称
143		1515								オレンジ
144		1513								レモン
145		1516								いよかん
146		1521								なし
147		1531								ぶどうA
148		1532								ぶどうB
149		1541								かき(果物)
150		1551								もも
151		1561								すいか
152		1563								メロン
153		1571								いちご
154		1581								バナナ
155		1582								キウイフルーツ
156		1572								さくらんぼ
157	0029									果物加工品
158		1591								果物缶詰
159	0030									油脂・調味料
160	0031									油脂
161		1601								食用油
162		1602								マーガリン
163	0032									調味料
164		1611								食塩
165		1621								しょう油
166		1631								みそ
167		1632								砂糖
168		1633								酢
169		1641								ソース
170		1642								ケチャップ
171		1643								マヨネーズ
172		1645								ドレッシング
173		1644								ジャム
174		1652								カレールウ
175		1653								即席スープ
176		1654								風味調味料
177		1656								ふりかけ
178		1655								液体調味料
179		1657								中華合わせ調味料
180		1658								パスタソース
181	0033									菓子類
182		1701								ようかん
183		1702								まんじゅう
184		1703								だいふく餅
185		1711								カステラ
186		1712								ケーキ
187		1784								ゼリー
188		1714								プリン
189		1713								シュークリーム
190		1741								せんべい
191		1721								ビスケット
192		1783								ポテトチップス
193		1732								あめ
194		1761								チョコレート
195		1782								アイスクリーム
196		1772								落花生
197		1781								チューインガム
198	0034									調理食品
199	0035									主食的調理食品
200		1795								すし(弁当)
201		1791								弁当
202		1793								おにぎり
203		1792								調理パン
204		1794								冷凍調理ピラフ
205		1796								調理パスタ
206	0036									他の調理食品
207		1801								うなぎかば焼き
208		1811								サラダ
209		1821								コロッケ
210		1831								豚カツ
211		1842								からあげ
212		1881								ぎょうざ

2015年基準										
含類総連番	類符号	品目符号	大分類	中分類1	中分類2	小分類1	小分類2	品目1	品目2	名称
140		1515								オレンジ
141		1517								しらぬひ
142		1521								梨
143		1531								ぶどうA
144		1532								ぶどうB
145		1541								柿
146		1551								桃
147		1561								すいか
148		1563								メロン
149		1571								いちご
150		1581								バナナ
151		1582								キウイフルーツ
152		1572								さくらんぼ
153	0029									果物加工品
154		1591								果物缶詰
155	0030									油脂・調味料
156	0031									油脂
157		1601								食用油
158		1602								マーガリン
159	0032									調味料
160		1611								食塩
161		1621								しょう油
162		1631								みそ
163		1632								砂糖
164		1633								酢
165		1641								ソース
166		1642								ケチャップ
167		1643								マヨネーズ
168		1645								ドレッシング
169		1644								ジャム
170		1652								カレールウ
171		1653								乾燥スープ
172		1654								風味調味料
173		1656								ふりかけ
174		1655								たれ
175		1659								つゆ
176		1657								合わせ調味料
177		1658								パスタソース
178	0033									菓子類
179		1701								ようかん
180		1702								まんじゅう
181		1703								だいふく餅
182		1711								カステラ
183		1712								ケーキ
184		1784								ゼリー
185		1714								プリン
186		1713								シュークリーム
187		1715								ロールケーキ
188		1741								せんべい
189		1721								ビスケット
190		1783								ポテトチップス
191		1732								キャンデー
192		1761								チョコレート
193		1782								アイスクリーム
194		1772								落花生
195		1781								チューインガム
196	0034									調理食品
197	0035									主食的調理食品
198		1795								すし(弁当)A
199		1798								すし(弁当)B
200		1791								弁当A
201		1797								弁当B
202		1793								おにぎり
203		1792								調理パン
204		1794								冷凍調理ピラフ
205		1796								調理パスタ
206		1799								調理ビザバイ
207	0036									他の調理食品
208		1801								うなぎかば焼き
209		1811								サラダ
210		1821								コロッケ
211		1831								豚カツ
212		1842								からあげ
213		1881								ぎょうざ

6 2015年基準と2010年基準の類・品目対応表 (続き)

2010年基準							
含類 総連番	類 符号	品 目 符 号	大 分 類 1	中 分 類 2	小 分 類 1	小 分 類 2	品 目 1 品 目 2 名 称
213		1843					やきとり
214		1851					冷凍調理コロッケ
215		1852					冷凍調理ハンバーグ
216		1871					調理カレー
217		1891					混ぜごはんのもと
218		1812					煮豆
219		1802					焼き魚
220		1813					きんぴら
221	0037						飲料
222	0038						茶類
223		1902					緑茶
224		1911					紅茶
225		1914					茶飲料
226	0039						コーヒー・ココア
227		1921					インスタントコーヒー
228		1922					コーヒー豆
229		1923					コーヒー飲料
230	0040						他の飲料
231		1930					果実ジュース
232		1931					果汁入り飲料
233		1941					野菜ジュース
234		1951					炭酸飲料
235		1971					乳酸菌飲料A
236		1972					乳酸菌飲料B
237		1982					ミネラルウォーター
238		1981					スポーツドリンク
239	0041						酒類
240		2003					清酒
241		2011					焼酎
242		2021					ビール
243		2026					発泡酒
244		2033					ウイスキー
245		2041					ワイン
246		2042					ワイン(輸入品)
247		2012					チューハイ
248		2027					ビール風アルコール飲料
249	0042						外食
250	0043						一般外食
251		2101					うどん
252		2102					中華そば
253		2111					*沖縄そば
254		2112					スパゲッティ(外食)
255		2123					すしA
256		2121					すしB
257		2131					親子どんぶり
258		2132					天どん
259		2133					カレーライス
260		2136					牛どん
261		2142					フライ
262		2164					フライドチキン
263		2134					ぎょうざ(外食)
264		2141					ハンバーグ
265		2145					焼肉
266		2143					お子様ランチ
267		2135					ハンバーガー
268		2161					サンドイッチ
269		2144					ピザパイ
270		2163					ドーナツ
271		2162					コーヒー
272		2171					ビール(外食)
273	0044						学校給食
274		2181					学校給食(小学校低)
275		2182					学校給食(小学校高)
276		2183					学校給食(中学校)

2015年基準							
含類 総連番	類 符号	品 目 符 号	大 分 類 1	中 分 類 2	小 分 類 1	小 分 類 2	品 目 1 品 目 2 名 称
214		1843					やきとり
215		1851					冷凍調理コロッケ
216		1852					冷凍調理ハンバーグ
217		1871					調理カレー
218		1891					混ぜごはんのもと
219		1812					煮豆
220		1802					焼き魚
221		1813					きんぴら
222		1814					焼豚
223	0037						飲料
224	0038						茶類
225		1902					緑茶
226		1911					紅茶
227		1914					茶飲料
228	0039						コーヒー・ココア
229		1921					インスタントコーヒー
230		1922					コーヒー豆
231		1923					コーヒー飲料A
232		1924					コーヒー飲料B
233	0040						他の飲料
234		1930					果実ジュース
235		1931					果汁入り飲料
236		1941					野菜ジュース
237		1951					炭酸飲料
238		1972					乳酸菌飲料(注2)
239		1982					ミネラルウォーター
240		1981					スポーツドリンク
241		1983					豆乳
242	0041						酒類
243		2003					清酒
244		2011					焼酎
245		2021					ビール
246		2026					発泡酒
247		2033					ウイスキー
248		2041					ワイン(国産品)
249		2042					ワイン(輸入品)
250		2012					チューハイ
251		2027					ビール風アルコール飲料
252	0042						外食
253	0043						一般外食
254		2101					うどん(外食)
255		2103					日本そば(外食)
256		2102					中華そば(外食)
257		2111					*沖縄そば(外食)
258		2112					スパゲッティ(外食)
259		2123					すし(外食)A
260		2121					すし(外食)B
261		2132					天井(外食)
262		2133					カレーライス(外食)
263		2136					牛丼(外食)
264		2142					豚カツ定食(外食)
265		2146					しょうが焼き定食(外食)
266		2164					フライドチキン(外食)
267		2134					ぎょうざ(外食)
268		2141					ハンバーグ(外食)
269		2145					焼肉(外食)
270		2135					ハンバーガー(外食)
271		2161					サンドイッチ(外食)
272		2144					ピザパイ(配達)
273		2163					ドーナツ(外食)
274		2162					コーヒー(外食)A
275		2165					コーヒー(外食)B
276		2171					ビール(外食)
277		2172					やきとり(外食)
278	0044						学校給食
279		2182					学校給食(小学校)(注3)
280		2183					学校給食(中学校)

(注2) 「乳酸菌飲料A」、「乳酸菌飲料B」を統合。

(注3) 「学校給食(小学校低)」、「学校給食(小学校高)」を統合。

6 2015年基準と2010年基準の類・品目対応表 (続き)

2010年基準									
含類 総連番	類 符号	品 目 符号	大 分 類	中 分 類	小 分 類	小 分 類	品 目 1	品 目 2	名 称
277	0045		住居						
278	0046								家賃
279	0047								民営家賃
280	3000								民営家賃
281	0048								公営・都市再生機構・公社家賃
282	3016								公営家賃
283	3017								都市再生機構・公社家賃
284	0050								持家の帰属家賃
285	3030								持家の帰属家賃
286	0051								設備修繕・維持
287	0052								設備材料
288	3101								システムバス
289	3103								温水洗浄便座
290	3104								給湯機
291	3105								システムキッチン
292	3121								板材
293	3143								塗料
294	3124								錠
295	0053								工事その他のサービス
296	3151								畳表取替費
297	3176								水道工事費
298	3173								左官手間代
299	3175								塀工事費
300	3174								植木職手間代
301	3161								板ガラス取替費
302	3171								ふすま張替費
303	3172								大工手間代
304	3177								ルームエアコン取付け料
305	3180								火災保険料
306	0054		光熱・水道						
307	0056								電気代
308	3500								電気代
309	0057								ガス代
310	3600								都市ガス代
311	3612								プロパンガス
312	0058								他の光熱
313	3701								灯油
314	0059								上下水道料
315	3810								水道料
316	4610								下水道料
317	0060		家具・家事用品						
318	0061								家庭用耐久財
319	0062								家事用耐久財
320	4003								電子レンジ
321	4002								電気炊飯器
322	4005								電気ポット
323	4011								ガステーブル
324	4021								電気冷蔵庫
325	4032								電気掃除機
326	4042								電気洗濯機 (全自動洗濯機)
327	4043								電気洗濯機 (洗濯乾燥機)
328	4052								電気アイロン
329	0063								冷暖房用器具
330	4063								ルームエアコン
331	4072								温風ヒーター
332	4074								電気カーペット
333	0064								一般家具
334	4081								整理だんす
335	4092								食堂セット
336	4083								食器戸棚
337	0066								室内装備品
338	4101								置時計
339	4115								照明器具
340	4121								カーペット
341	4141								カーテン
342	0070								寝具類
343	4201								ベッド
344	4211								布団
345	4231								毛布
346	4251								敷布
347	4271								布団カバー

2015年基準									
含類 総連番	類 符号	品 目 符号	大 分 類	中 分 類	小 分 類	小 分 類	品 目 1	品 目 2	名 称
281	0045		住居						
282	0046								家賃
283	0047								民営家賃
284	3000								民営家賃
285	0048								公営・都市再生機構・公社家賃
286	3016								公営家賃
287	3017								都市再生機構・公社家賃
288	0050								持家の帰属家賃
289	3030								持家の帰属家賃
290	0051								設備修繕・維持
291	0052								設備材料
292	3101								システムバス
293	3103								温水洗浄便座
294	3104								給湯機
295	3105								システムキッチン
296	3106								カーポート
297	3121								修繕材料
298	0053								工事その他のサービス
299	3151								畳替え代
300	3176								水道工事費
301	3175								塀工事費
302	3178								外壁塗装費
303	3174								植木職手間代
304	3171								ふすま張替費
305	3172								大工手間代
306	3179								駐車場工事費
307	3185								壁紙張替費
308	3180								火災・地震保険料
309	0054		光熱・水道						
310	0056								電気代
311	3500								電気代
312	0057								ガス代
313	3600								都市ガス代
314	3612								プロパンガス
315	0058								他の光熱
316	3701								灯油
317	0059								上下水道料
318	3810								水道料
319	4610								下水道料
320	0060		家具・家事用品						
321	0061								家庭用耐久財
322	0062								家事用耐久財
323	4003								電子レンジ
324	4002								電気炊飯器
325	4011								ガステーブル
326	4021								電気冷蔵庫
327	4032								電気掃除機
328	4042								電気洗濯機 (全自動洗濯機)
329	4043								電気洗濯機 (洗濯乾燥機)
330	0063								冷暖房用器具
331	4063								ルームエアコン
332	4072								温風ヒーター
333	4075								空気清浄機
334	0064								一般家具
335	4081								整理だんす
336	4092								食堂セット
337	4083								食器戸棚
338	0066								室内装備品
339	4101								室内時計
340	4115								照明器具
341	4121								カーペット
342	4141								カーテン
343	0070								寝具類
344	4201								ベッド
345	4211								布団
346	4231								毛布
347	4251								敷布
348	4271								布団カバー

6 2015年基準と2010年基準の類・品目対応表 (続き)

2010年基準									
含類 総連番	類 符号	品 目 符号	大 分 類	中 分 類	中 分 類	小 分 類	品 目	品 目	名 称
			1	2	1	2	1	2	
348	0073								家事雑貨
349	0074								食器類
350		4301							飯茶わん
351		4302							皿
352		4325							コーヒーわん皿
353		4322							ガラスコップ
354		4324							ワイングラス
355	0075								台所用品
356		4323							台所用密閉容器
357		4331							なべ
358		4334							フライパン
359		4342							たわし
360	0076								他の雑貨
361		4352							電球・蛍光ランプ
362		4361							タオル
363		4392							ビニールホース
364		4394							浄水器
365		4362							マット
366	0077								家事用消耗品
367	0078								ティッシュ・トイレットペーパー
368		4412							ティッシュペーパー
369		4413							トイレットペーパー
370	0079								洗剤
371		4431							台所用洗剤
372		4441							洗濯用洗剤
373	0080								他の消耗品
374		4401							ラップ
375		4402							ポリ袋
376		4451							殺虫剤
377		4461							防虫剤
378		4442							柔軟仕上剤
379		4471							芳香消臭剤
380		4403							キッチンペーパー
381	0081								家事サービス
382	0174								家事代行料
383		4501							家事代行料
384	0175								清掃代
385		4510							し尿処理手数料
386		4521							リサイクル料金
387	0176								他の家事サービス
388		4701							モップレンタル料
389	0082								被服及び履物
390	0083								衣料
391	0084								和服
392		5011							婦人着物
393		5041							婦人帯
394	0085								洋服
395	0086								男子洋服
396		5101							背広服 (夏物, 中級品)
397		5103							背広服 (夏物, 普通品)
398		5102							背広服 (冬物, 中級品)
399		5104							背広服 (冬物, 普通品)
400		5111							男子上着
401		5122							男子ズボン (夏物)
402		5121							男子ズボン (冬物)
403		5123							男子ズボン (ジーンズ)
404		5131							男子コート
405		5141							男子学生服
406	0087								婦人洋服
407		5166							婦人スーツ (春夏物, 中級品)
408		5167							婦人スーツ (春夏物, 普通品)
409		5162							婦人スーツ (秋冬物, 中級品)
410		5168							婦人スーツ (秋冬物, 普通品)
411		5161							ワンピース (春夏物)
412		5163							ワンピース (秋冬物)
413		5183							婦人上着
414		5169							スカート (春夏物)
415		5172							スカート (秋冬物)
416		5181							婦人スラックス (冬物)
417		5179							婦人スラックス (ジーンズ)
418		5182							婦人コート
419		5184							女子学生服

2015年基準									
含類 総連番	類 符号	品 目 符号	大 分 類	中 分 類	中 分 類	小 分 類	品 目	品 目	名 称
			1	2	1	2	1	2	
349	0073								家事雑貨
350	0074								食器類
351		4301							茶わん
352		4302							皿
353	0075								台所用品
354		4323							台所用密閉容器
355		4326							水筒
356		4331							鍋
357		4334							フライパン
358		4342							スポンジたわし
359	0076								他の家事雑貨
360		4352							電球・ランプ
361		4361							タオル
362		4362							マット
363		4372							物干し用ハンガー
364	0077								家事用消耗品
365	0078								ティッシュ・トイレットペーパー
366		4412							ティッシュペーパー
367		4413							トイレットペーパー
368	0079								洗剤
369		4431							台所用洗剤
370		4441							洗濯用洗剤
371	0080								他の家事用消耗品
372		4401							ラップ
373		4402							ポリ袋
374		4451							殺虫剤
375		4461							防虫剤
376		4442							柔軟仕上剤
377		4471							芳香・消臭剤
378		4403							キッチンペーパー
379	0081								家事サービス
380	0174								家事代行料
381		4501							家事代行料
382	0175								清掃代
383		4521							リサイクル料金
384		4515							浄化槽清掃代
385	0176								他の家事サービス
386		4701							モップレンタル料
387	0082								被服及び履物
388	0083								衣料
389	0084								和服
390		5011							婦人用着物
391		5041							婦人用帯
392	0085								洋服
393	0086								男子用洋服
394		5101							背広服 (春夏物, 中級品)
395		5103							背広服 (春夏物, 普通品)
396		5102							背広服 (秋冬物, 中級品)
397		5104							背広服 (秋冬物, 普通品)
398		5111							男子用上着
399		5122							男子用ズボン (春夏物)
400		5121							男子用ズボン (秋冬物)
401		5123							男子用ズボン (ジーンズ)
402		5131							男子用コート
403		5141							男子用学校制服
404	0087								婦人用洋服
405		5166							婦人用スーツ (春夏物, 中級品)
406		5167							婦人用スーツ (春夏物, 普通品)
407		5162							婦人用スーツ (秋冬物, 中級品)
408		5168							婦人用スーツ (秋冬物, 普通品)
409		5161							ワンピース (春夏物)
410		5163							ワンピース (秋冬物)
411		5183							婦人用上着
412		5169							スカート (春夏物)
413		5172							スカート (秋冬物)
414		5181							婦人用スラックス (秋冬物)
415		5179							婦人用スラックス (ジーンズ)
416		5182							婦人用コート
417		5184							女子用学校制服

6 2015年基準と2010年基準の類・品目対応表 (続き)

2010年基準									
含類 総連番	類 符号	品 目 符号	大 分 類	中 分 類	小 分 類	小 分 類	品 目 1	品 目 2	名 称
420	0088								子供洋服
421		5191							男児ズボン
422		5192							女児用スカート
423		5193							乳児服
424	0089								シャツ・セーター・下着類
425	0090								シャツ・セーター類
426	0091								男子シャツ・セーター類
427		5202							ワイシャツ (長袖)
428		5203							ワイシャツ (半袖)
429		5211							スポーツシャツ (長袖)
430		5212							スポーツシャツ (半袖)
431		5221							男子セーター
432	0092								婦人シャツ・セーター類
433		5231							ブラウス (長袖)
434		5232							ブラウス (半袖)
435		5233							婦人Tシャツ (長袖)
436		5234							婦人Tシャツ (半袖)
437		5241							婦人セーター (長袖)
438		5242							婦人セーター (半袖)
439	0093								子供シャツ・セーター類
440		5243							子供Tシャツ (長袖)
441		5244							子供Tシャツ (半袖)
442	0094								下着類
443	0095								男子下着類
444		5301							男子シャツ
445		5311							男子パンツ
446		5331							男子パジャマ
447	0096								婦人下着類
448		5341							ブラジャー
449		5351							婦人ショーツ
450		5361							ランジェリー
451	0097								子供下着類
452		5372							子供シャツ
453	0098								履物類
454		5601							男子靴
455		5611							婦人靴
456		5641							子供靴
457		5631							運動靴
458		5671							サンダル
459		5652							スリッパ
460	0103								他の被服類
461		5501							帽子
462		5511							ネクタイ
463		5572							マフラー
464		5521							男子靴下
465		5531							婦人ストッキング
466		5541							婦人ソックス
467		5571							ベルト
468	0106								被服関連サービス
469		5711							洗濯代 (ワイシャツ)
470		5712							洗濯代 (背広服上下)
471		5721							履物修理代
472		5731							被服賃借料
473	0107								保健医療
474	0108								医薬品・健康保持用摂取品
475		6001							感冒薬
476		6002							解熱鎮痛剤
477		6012							胃腸薬
478		6021							ビタミン剤A
479		6022							ビタミン剤B
480		6031							ドリンク剤
481		6051							皮膚病薬
482		6061							はり薬
483		6062							目薬
484		6091							漢方薬
485		6003							鼻炎薬
486		6090							サプリメント

2015年基準									
含類 総連番	類 符号	品 目 符号	大 分 類	中 分 類	小 分 類	小 分 類	品 目 1	品 目 2	名 称
418	0088								子供洋服
419		5191							男児用ズボン
420		5192							女児用スカート
421		5193							乳児服
422	0089								シャツ・セーター・下着類
423	0090								シャツ・セーター類
424	0091								男子用シャツ・セーター類
425		5202							ワイシャツ (長袖)
426		5203							ワイシャツ (半袖)
427		5211							男子用スポーツシャツ (長袖)
428		5212							男子用スポーツシャツ (半袖)
429		5221							男子用セーター
430	0092								婦人用シャツ・セーター類
431		5231							ブラウス (長袖)
432		5232							ブラウス (半袖)
433		5233							婦人用Tシャツ (長袖)
434		5234							婦人用Tシャツ (半袖)
435		5241							婦人用セーター (長袖)
436		5242							婦人用セーター (半袖)
437	0093								子供用シャツ・セーター類
438		5243							子供用Tシャツ (長袖)
439		5244							子供用Tシャツ (半袖)
440	0094								下着類
441	0095								男子用下着類
442		5301							男子用シャツ (半袖)
443		5311							男子用パンツ
444		5331							男子用パジャマ
445	0096								婦人用下着類
446		5341							ブラジャー
447		5351							婦人用ショーツ
448		5361							ランジェリー
449	0097								子供用下着類
450		5372							子供用シャツ
451	0098								履物類
452		5601							男子靴
453		5611							婦人靴
454		5641							子供靴
455		5631							運動靴
456		5671							サンダル
457		5652							スリッパ
458	0103								他の被服
459		5501							帽子
460		5511							ネクタイ
461		5572							マフラー
462		5521							男子用靴下
463		5531							婦人用ストッキング
464		5541							婦人用ソックス
465		5571							ベルト
466	0106								被服関連サービス
467		5711							洗濯代A
468		5712							洗濯代B
469		5721							履物修理代
470		5731							被服賃借料
471	0107								保健医療
472	0108								医薬品・健康保持用摂取品
473		6001							総合かぜ薬
474		6002							解熱鎮痛剤
475		6012							胃腸薬
476		6021							ビタミン剤A
477		6022							ビタミン剤B
478		6031							ドリンク剤
479		6051							皮膚病薬
480		6061							はり薬
481		6062							目薬
482		6091							漢方薬
483		6003							鼻炎薬
484		6090							健康保持用摂取品A
485		6094							健康保持用摂取品B

6 2015年基準と2010年基準の類・品目対応表 (続き)

2010年基準								
含類 総連番	類 符号	品 目 符号	大 分 類	中 分 類	小 分 類	品 目 1	品 目 2	名 称
487	0109							保健医療用品・器具
488		6141						紙おむつ (乳幼児用)
489		6142						紙おむつ (大人用)
490		6101						生理用ナプキン
491		6095						浴用剤
492		6181						コンタクトレンズ用剤
493		6121						眼鏡
494		6161						コンタクトレンズ
495		4393						ヘルスマーター
496		6131						体温計
497		6171						血圧計
498	0110							保健医療サービス
499		6200						診療代
500		6210						出産入院料
501		6221						マッサージ料金
502		6222						人間ドック受診料
503		6223						予防接種料
504	0111							交通・通信
505	0112							交通
506		7026						鉄道運賃 (J R)
507		7527						普通運賃 (J R)
508		7528						料金 (J R, 在来線)
509		7530						料金 (J R, 新幹線)
510		7029						通学定期 (J R)
511		7030						通勤定期 (J R)
512		7007						鉄道運賃 (J R以外)
513		7008						普通運賃 (J R以外)
514		7009						通学定期 (J R以外)
515		7010						通勤定期 (J R以外)
516		7050						一般路線バス代
517		7057						高速バス代
518		7060						タクシー代
519		7070						航空運賃
520		7360						高速道路料金
521		7363						高速自動車国道料金
522		7364						都市高速道路料金
523	0113							自動車等関係費
524	0114							自動車
525		7105						軽乗用車
526		7106						小型乗用車A
527		7107						小型乗用車B
528		7110						小型乗用車 (輸入品)
529		7113						普通乗用車
530		7115						普通乗用車 (輸入品)
531	0115							自転車
532		7201						自転車
533	0116							自動車等維持
534		7301						ガソリン
535		7311						自動車タイヤ
536		7312						自動車バッテリー
537		7322						自動車ワックス
538		7313						カーナビゲーション
539		7314						E T C車載器
540		7331						自動車整備費 (定期点検)
541		7335						自動車整備費 (パンク修理)
542		7341						自動車オイル交換料
543		7342						車庫借料
544		7343						駐車料金
545		7351						自動車免許手数料
546		7344						レンタカー料金
547		7347						洗車代
548		7370						自動車保険料 (自賠責)
549		7390						自動車保険料 (任意)
550	0117							通信
551		7401						はがき
552		7402						封書
553		7410						固定電話通信料
554		7430						携帯電話通信料
555		7433						運送料
556		7441						固定電話機
557		7446						携帯電話機

2015年基準								
含類 総連番	類 符号	品 目 符号	大 分 類	中 分 類	小 分 類	品 目 1	品 目 2	名 称
486	0109							保健医療用品・器具
487		6141						紙おむつ (乳幼児用)
488		6142						紙おむつ (大人用)
489		6101						生理用ナプキン
490		6095						入浴剤
491		6181						コンタクトレンズ用剤
492		6102						マスク
493		6121						眼鏡
494		6161						コンタクトレンズ
495		6171						血圧計
496		6172						補聴器
497		6173						サポーター
498	0110							保健医療サービス
499		6200						診療代
500		6210						出産入院料
501		6221						マッサージ料金
502		6222						人間ドック受診料
503		6223						予防接種料
504	0111							交通・通信
505	0112							交通
506		7026						鉄道運賃 (J R)
507		7527						普通運賃 (J R)
508		7528						料金 (J R, 在来線)
509		7530						料金 (J R, 新幹線)
510		7029						通学定期 (J R)
511		7030						通勤定期 (J R)
512		7007						鉄道運賃 (J R以外)
513		7008						普通運賃 (J R以外)
514		7009						通学定期 (J R以外)
515		7010						通勤定期 (J R以外)
516		7050						一般路線バス代
517		7057						高速バス代
518		7060						タクシー代
519		7070						航空運賃
520		7360						有料道路料
521		7363						高速自動車国道料金
522		7364						都市高速道路料金
523	0113							自動車等関係費
524	0114							自動車
525		7105						軽乗用車
526		7106						小型乗用車A (注4)
527		7110						小型乗用車B
528		7113						普通乗用車A
529		7115						普通乗用車B
530	0115							自転車
531		7201						自転車A
532		7202						自転車B
533	0116							自動車等維持
534		7301						ガソリン
535		7311						自動車タイヤ
536		7312						自動車バッテリー
537		7313						カーナビゲーション
538		7331						自動車整備費 (定期点検)
539		7335						自動車整備費 (パンク修理)
540		7341						自動車オイル交換料
541		7342						車庫借料
542		7343						駐車料金
543		7351						自動車免許手数料
544		7344						レンタカー料金
545		7347						洗車代
546		7350						ロードサービス料
547		7370						自動車保険料 (自賠責)
548		7390						自動車保険料 (任意)
549	0117							通信
550		7401						はがき
551		7402						封書
552		7410						通信料 (固定電話)
553		7430						通信料 (携帯電話)
554		7433						運送料
555		7441						固定電話機
556		7446						携帯電話機

(注4) 旧「小型乗用車A」、「小型乗用車B」を統合。

6 2015年基準と2010年基準の類・品目対応表 (続き)

2010年基準									
含類 総連番	類 符号	品 目 符号	大 分 類	中 分 類	小 分 類	小 分 類	品 目 1	品 目 2	名 称
558	0118		教育						
559	0119		授業料等						
560	8001								P T A会費 (小学校)
561	8002								P T A会費 (中学校)
562	8010								私立中学校授業料
563	8020								公立高校授業料
564	8030								私立高校授業料
565	8040								国立大学授業料
566	8060								私立大学授業料
567	8070								私立短期大学授業料
568	8080								公立幼稚園保育料
569	8090								私立幼稚園保育料
570	8077								専門学校授業料
571	0120		教科書・学習参考教材						
572	8110								教科書
573	8100								学習参考教材
574	0121		補習教育						
575	8203								補習教育 (小学校)
576	8201								補習教育 (中学校)
577	8204								補習教育 (高校・予備校)
578	0122		教養娯楽						
579	0123		教養娯楽用耐久財						
580	9013								テレビ
581	9033								携帯型オーディオプレーヤー
582	9082								電子辞書
583	9034								ビデオレコーダー
584	9078								パソコン (デスクトップ型)
585	9079								パソコン (ノート型)
586	9081								プリンタ
587	9043								カメラ
588	9042								ビデオカメラ
589	9051								ピアノ
590	9061								学習机
591	0128		教養娯楽用品						
592	0129		文房具						
593	9111								ボールペン
594	9115								マーキングペン
595	9121								ノートブック
596	9127								OA用紙
597	9124								セロハン粘着テープ
598	9125								筆入れ
599	0130		運動用具						
600	9142								ゴルフクラブ
601	9141								グローブ
602	9143								テニスラケット
603	9144								釣ざお
604	9145								トレーニングパンツ
605	9149								水着
606	0131		がん具						
607	9154								家庭用ゲーム機 (据置型)
608	9155								家庭用ゲーム機 (携帯型)
609	9156								ゲームソフト
610	9151								人形
611	9152								がん具自動車
612	9153								組立がん具
613	0132		切り花						
614	9181								切り花 (カーネーション)
615	9182								切り花 (きく)
616	9183								切り花 (バラ)
617	0133		他の娯楽用品						
618	9198								記録型ディスク
619	9199								メモリーカード
620	9172								コンパクトディスク
621	9174								ビデオソフト
622	9193								ペットフード (ドッグフード)
623	9196								ペットフード (キャットフード)
624	9191								植木鉢
625	9190								園芸用土
626	9189								園芸用肥料
627	9195								乾電池
628	9128								プリンタ用インク

2015年基準										
含類 総連番	類 符号	品 目 符号	大 分 類	中 分 類	中 分 類	小 分 類	小 分 類	品 目 1	品 目 2	名 称
557	0118		教育							
558	0119		授業料等							
559	8001									P T A会費 (小学校)
560	8002									P T A会費 (中学校)
561	8010									中学校授業料 (私立)
562	8020									高等学校授業料 (公立)
563	8030									高等学校授業料 (私立)
564	8040									大学授業料 (国立)
565	8060									大学授業料 (私立)
566	8070									短期大学授業料 (私立)
567	8080									幼稚園保育料 (公立)
568	8090									幼稚園保育料 (私立)
569	8077									専修学校授業料 (私立)
570	0120		教科書・学習参考教材							
571	8110									教科書
572	8100									学習参考教材
573	0121		補習教育							
574	8203									補習教育 (小学校)
575	8201									補習教育 (中学校)
576	8204									補習教育 (高校・予備校)
577	0122		教養娯楽							
578	0123		教養娯楽用耐久財							
579	9013									テレビ
580	9033									携帯型オーディオプレーヤー
581	9082									電子辞書
582	9034									ビデオレコーダー
583	9078									パソコン (デスクトップ型)
584	9079									パソコン (ノート型)
585	9081									プリンタ
586	9043									カメラ
587	9042									ビデオカメラ
588	9051									ピアノ
589	9061									学習用机
590	0128		教養娯楽用品							
591	0129		文房具							
592	9111									ボールペン
593	9121									ノートブック
594	9129									はさみ
595	0130		運動用具類							
596	9142									ゴルフクラブ
597	9141									グローブ
598	9143									テニスラケット
599	9144									釣ざお
600	9145									トレーニングパンツ
601	9149									水着
602	9140									競技用靴
603	0131		玩具							
604	9154									家庭用ゲーム機 (据置型)
605	9155									家庭用ゲーム機 (携帯型)
606	9156									ゲームソフト
607	9151									人形
608	9152									玩具自動車
609	9153									組立玩具
610	0132		切り花							
611	9181									切り花 (カーネーション)
612	9182									切り花 (きく)
613	9183									切り花 (バラ)
614	0133		他の娯楽用品							
615	9198									記録型ディスク
616	9199									メモリーカード
617	9172									コンパクトディスク
618	9174									ビデオソフト
619	9193									ペットフード (ドッグフード)
620	9196									ペットフード (キャットフード)
621	9185									ペットトイレ用品
622	9184									鉢植え
623	9190									園芸用土
624	9189									園芸用肥料
625	9195									電池
626	9128									プリンタ用インク

6 2015年基準と2010年基準の類・品目対応表 (続き)

2010年基準									
含類 総連番	類 符号	品 目 符号	大 分 類	中 分 類	小 分 類	小 分 類	品 目 1	品 目 2	名 称
629	0134								書籍・他の印刷物
630	0135								新聞代
631	9200								新聞代
632	9204								新聞代 (地方・ブロック紙)
633	9205								新聞代 (全国紙)
634	0136								雑誌
635	9226								月刊誌
636	9230								週刊誌
637	0137								書籍
638	9251								辞書
639	9261								単行本A
640	9263								単行本B
641	0138								教養娯楽サービス
642	0139								宿泊料
643	9300								宿泊料
644	0177								バック旅行
645	9305								外国バック旅行
646	0140								月謝類
647	9328								月謝 (英会話)
648	9329								月謝 (書道)
649	9326								月謝 (音楽)
650	9319								月謝 (ダンス)
651	9313								月謝 (水泳)
652	9317								月謝 (料理)
653	9320								自動車教習料
654	0141								他の教養娯楽サービス
655	0142								受信料
656	9330								放送受信料 (NHK)
657	9368								放送受信料 (ケーブル)
658	9367								放送受信料 (NHK・ケーブル以外)
659	0143								入場・ゲーム代
660	9341								映画観覧料
661	9342								演劇観覧料
662	9345								サッカー観覧料
663	9350								プロ野球観覧料
664	9353								ゴルフ練習料金
665	9357								ゴルフプレー料金
666	9358								テニスコート使用料
667	9361								ボウリングゲーム代
668	9359								プール使用料
669	9362								フィットネスクラブ使用料
670	9374								美術館入館料
671	9372								テーマパーク入場料
672	9379								競馬場入場料
673	9395								カラオケルーム使用料
674	0144								他の娯楽サービス
675	9382								写真プリント代
676	9391								ビデオソフトレンタル料
677	9397								インターネット接続料
678	9403								音楽ダウンロード料
679	9396								獣医代
680	9188								ペット美容院代
681	0145								諸雑費
682	0146								理美容サービス
683	9504								入浴料
684	9511								理髪料
685	9521								パーマメント代
686	9531								ヘアカット代
687	9532								ヘアカラーリング代
688	9505								エステティック料金
689	0147								理美容用品
690	0148								理容器具
691	9602								電気かみそり
692	9611								歯ブラシ
693	0149								石けん類
694	9621								化粧石けん
695	9626								ボディソープ
696	9627								洗顔料
697	9622								シャンプー
698	9624								ヘアコンディショナー
699	9623								歯磨き

2015年基準									
含類 総連番	類 符号	品 目 符号	大 分 類	中 分 類	小 分 類	小 分 類	品 目 1	品 目 2	名 称
627	0134								書籍・他の印刷物
628	0135								新聞代
629	9200								新聞代
630	9204								新聞代 (地方・ブロック紙)
631	9205								新聞代 (全国紙)
632	0136								雑誌
633	9226								月刊誌
634	9230								週刊誌
635	0137								書籍
636	9251								辞書
637	9261								単行本A
638	9263								単行本B
639	0138								教養娯楽サービス
640	0139								宿泊料
641	9300								宿泊料
642	0177								バック旅行費
643	9305								外国バック旅行費
644	0140								月謝類
645	9328								講習料 (英会話)
646	9329								講習料 (書道)
647	9326								講習料 (音楽)
648	9319								講習料 (ダンス)
649	9313								講習料 (水泳)
650	9317								講習料 (料理)
651	9320								自動車教習料
652	0141								他の教養娯楽サービス
653	0142								放送受信料
654	9330								放送受信料 (NHK)
655	9368								放送受信料 (ケーブル)
656	9367								放送受信料 (NHK・ケーブル以外)
657	0143								入場・観覧・ゲーム代
658	9341								映画観覧料
659	9342								演劇観覧料
660	9345								サッカー観覧料
661	9350								プロ野球観覧料
662	9353								ゴルフ練習料金
663	9357								ゴルフプレー料金
664	9361								ボウリングゲーム代
665	9359								プール使用料
666	9362								フィットネスクラブ使用料
667	9374								文化施設入場料
668	9372								テーマパーク入場料
669	9395								カラオケルーム使用料
670	0144								他の娯楽サービス
671	9382								写真プリント代
672	9391								ビデオソフトレンタル料
673	9397								インターネット接続料
674	9403								ウェブコンテンツ利用料
675	9396								獣医代
676	9188								ペット美容院代
677	0145								諸雑費
678	0146								理美容サービス
679	9504								入浴料
680	9511								理髪料
681	9521								パーマメント代
682	9531								カット代
683	9532								ヘアカラーリング代
684	9505								エステティック料金
685	0147								理美容用品
686	0148								理容器具
687	9602								電気かみそり
688	9611								歯ブラシ
689	0149								石けん類
690	9621								化粧石けん
691	9626								ボディソープ
692	9627								洗顔料
693	9622								シャンプー
694	9624								ヘアコンディショナー
695	9623								歯磨き

6 2015年基準と2010年基準の類・品目対応表 (続き)

2010年基準										
含類総連番	類符号	品目符号	大分類	中分類1	中分類2	小分類1	小分類2	品目1	品目2	名称
700	0150									化粧品
701		9631								整髪料
702		9641								ヘアートニック
703		9650								化粧クリームA
704		9652								化粧クリームB
705		9661								化粧水
706		9690								乳液A
707		9692								乳液B
708		9670								ファンデーションA
709		9672								ファンデーションB
710		9680								口紅A
711		9682								口紅B
712		9625								ヘアカラー
713	0151									身の回り用品
714	0152									かばん類
715		9721								ハンドバッグ
716		9722								ハンドバッグ (輸入品)
717		9711								通学用かばん
718		9731								旅行用かばん
719	0153									腕時計・指輪
720		9741								指輪
721		9751								腕時計
722	0154									他の身の回り用品
723		9701								男子洋傘
724		9761								ハンカチーフ
725	0155									たばこ
726		9799								たばこ (国産品)
727		9798								たばこ (輸入品)
728	0156									他の諸雑費
729		9928								傷害保険料
730		9921								保育所保育料
731		9914								介護料
732		9901								印鑑証明手数料
733		9911								戸籍抄本手数料
734		9912								パスポート取得料
735		9920								振込手数料

2015年基準										
含類総連番	類符号	品目符号	大分類	中分類1	中分類2	小分類1	小分類2	品目1	品目2	名称
696	0150									化粧品
697		9631								整髪料
698		9641								養毛剤
699		9650								化粧クリームA
700		9652								化粧クリームB
701		9660								化粧水A
702		9661								化粧水B
703		9690								乳液A
704		9692								乳液B
705		9670								ファンデーションA
706		9672								ファンデーションB
707		9680								口紅A
708		9682								口紅B
709		9625								ヘアカラーリング剤
710	0151									身の回り用品
711	0152									かばん類
712		9721								バッグA
713		9722								バッグB
714		9711								通学用かばん
715		9731								旅行用かばん
716	0153									腕時計・指輪
717		9741								指輪
718		9751								腕時計
719	0154									他の身の回り用品
720		9701								傘
721		9761								ハンカチーフ
722	0155									たばこ
723		9799								たばこ (国産品)
724		9798								たばこ (輸入品)
725	0156									他の諸雑費
726		9928								傷害保険料
727		9921								保育所保育料
728		9914								介護料
729		9901								行政証明書手数料 (注5)
730		9912								パスポート取得料
731		9920								振込手数料
732		9931								警備料

(注5) 「印鑑証明手数料」、「戸籍抄本手数料」を統合。

(注6) 「名称」欄に*のある品目は、沖縄県のみで調査している品目である。

V 2015年基準消費者物価指数ウエイト

1 中分類別品目数及びウエイト(全国・東京都区部、実数)

類符号	中 分 類	品目数	ウエイト	
			全国	東京都区部
0001	総合	585	3 139 338 474	256 632 267
0161	生鮮食品を除く総合	523	3 009 367 190	246 067 607
0163	持家の帰属家賃を除く総合	584	2 668 838 854	209 049 379
0166	持家の帰属家賃及び生鮮食品を除く総合	522	2 538 867 570	198 484 719
0168	食料（酒類を除く）及びエネルギーを除く総合	354	2 107 447 669	181 261 278
0002	食料	235	823 299 511	64 067 323
0157	生鮮食品	62	129 971 284	10 564 660
0172	生鮮食品を除く食料	173	693 328 227	53 502 663
0003	穀類	14	65 389 146	4 543 058
0008	魚介類	30	68 447 756	4 910 471
0158	（うち）生鮮魚介	15	39 086 504	2 922 638
0013	肉類	9	75 209 191	5 209 470
0016	乳卵類	8	36 889 047	2 886 894
0021	野菜・海藻	45	90 574 112	7 549 915
0159	（うち）生鮮野菜	30	60 452 893	5 234 214
0027	果物	18	32 769 540	2 644 258
0160	（うち）生鮮果物	17	30 431 887	2 407 808
0030	油脂・調味料	20	35 836 771	2 492 352
0033	菓子類	17	73 198 122	5 441 335
0034	調理食品	24	98 126 000	7 637 821
0037	飲料	15	46 006 658	3 323 508
0041	酒類	9	37 391 064	2 811 267
0042	外食	26	163 462 104	14 616 974
0045	住居	20	655 327 030	66 590 697
0164	持家の帰属家賃を除く住居	19	184 827 410	19 007 809
0046	家賃	4	559 486 051	60 253 895
0165	持家の帰属家賃を除く家賃	3	88 986 431	12 671 007
0051	設備修繕・維持	16	95 840 979	6 336 802
0054	光熱・水道	6	233 875 366	16 043 571
0056	電気代	1	111 648 533	7 441 313
0057	ガス代	2	56 834 114	4 821 801
0058	他の光熱	1	12 906 356	125 099
0059	上下水道料	2	52 486 363	3 655 358
0060	家具・家事用品	48	109 278 268	7 755 557
0061	家庭用耐久財	13	34 954 064	2 389 874
0066	室内装備品	4	7 781 194	608 306
0070	寝具類	5	8 410 744	587 331
0073	家事雑貨	11	22 491 850	1 703 258
0077	家事用消耗品	11	27 147 399	1 825 618
0081	家事サービス	4	8 493 017	641 170

1 中分類別品目数及びウエイト(全国・東京都区部、実数) (続き)

類符号	中 分 類	品目数	ウエイト	
			全国	東京都区部
0082	被服及び履物	65	129 371 336	11 877 982
0083	衣料	28	54 513 682	5 523 850
0084	和服	2	2 027 016	186 489
0085	洋服	26	52 486 666	5 337 361
0089	シャツ・セーター・下着類	20	38 501 053	3 160 124
0090	シャツ・セーター類	13	27 242 580	2 289 112
0094	下着類	7	11 258 473	871 012
0098	履物類	6	18 059 053	1 534 363
0103	他の被服	7	10 788 628	915 925
0106	被服関連サービス	4	7 508 920	743 720
0107	保健医療	29	134 980 143	10 774 997
0108	医薬品・健康保持用摂取品	13	38 000 505	2 770 120
0109	保健医療用品・器具	11	22 521 064	1 550 348
0110	保健医療サービス	5	74 458 574	6 454 529
0111	交通・通信	43	463 398 213	26 629 021
0112	交通	14	70 276 282	7 522 389
0113	自動車等関係費	22	262 595 081	10 317 009
0117	通信	7	130 526 850	8 789 623
0118	教育	16	99 303 039	12 679 356
0119	授業料等	11	67 705 449	9 882 964
0120	教科書・学習参考教材	2	2 536 232	187 828
0121	補習教育	3	29 061 358	2 608 564
0122	教養娯楽	79	310 444 582	26 813 930
0123	教養娯楽用耐久財	11	18 581 565	1 535 351
0128	教養娯楽用品	31	65 856 101	4 659 218
0134	書籍・他の印刷物	7	40 075 190	3 140 431
0138	教養娯楽サービス	30	185 931 726	17 478 930
0145	諸雑費	44	180 060 986	13 399 833
0146	理美容サービス	6	37 057 751	3 042 530
0147	理美容用品	21	45 383 296	3 575 222
0151	身の回り用品	8	20 694 853	2 162 139
0155	たばこ	2	13 713 124	792 990
0156	他の諸雑費	7	63 211 962	3 826 952
0167	(別掲) エネルギー	5	245 982 358	14 114 933
0162	(別掲) 教育関係費	27	125 483 076	14 511 264
0173	(別掲) 教養娯楽関係費	82	340 697 488	30 751 872
0169	(別掲) 情報通信関係費	7	149 285 881	10 196 353

1 中分類別品目数及びウエイト(全国・東京都区部、1万分比)

類符号	中 分 類	品目数	ウエイト	
			全国	東京都区部
0001	総合	585	10 000	10 000
0161	生鮮食品を除く総合	523	9 586	9 588
0163	持家の帰属家賃を除く総合	584	8 501	8 146
0166	持家の帰属家賃及び生鮮食品を除く総合	522	8 087	7 734
0168	食料（酒類を除く）及びエネルギーを除く総合	354	6 713	7 063
0002	食料	235	2 623	2 496
0157	生鮮食品	62	414	412
0172	生鮮食品を除く食料	173	2 209	2 085
0003	穀類	14	208	177
0008	魚介類	30	218	191
0158	（うち）生鮮魚介	15	125	114
0013	肉類	9	240	203
0016	乳卵類	8	118	112
0021	野菜・海藻	45	289	294
0159	（うち）生鮮野菜	30	193	204
0027	果物	18	104	103
0160	（うち）生鮮果物	17	97	94
0030	油脂・調味料	20	114	97
0033	菓子類	17	233	212
0034	調理食品	24	313	298
0037	飲料	15	147	130
0041	酒類	9	119	110
0042	外食	26	521	570
0045	住居	20	2 087	2 595
0164	持家の帰属家賃を除く住居	19	589	741
0046	家賃	4	1 782	2 348
0165	持家の帰属家賃を除く家賃	3	283	494
0051	設備修繕・維持	16	305	247
0054	光熱・水道	6	745	625
0056	電気代	1	356	290
0057	ガス代	2	181	188
0058	他の光熱	1	41	5
0059	上下水道料	2	167	142
0060	家具・家事用品	48	348	302
0061	家庭用耐久財	13	111	93
0066	室内装備品	4	25	24
0070	寝具類	5	27	23
0073	家事雑貨	11	72	66
0077	家事用消耗品	11	86	71
0081	家事サービス	4	27	25

1 中分類別品目数及びウエイト(全国・東京都区部、1万分比)(続き)

類符号	中 分 類	品目数	ウエイト	
			全国	東京都区部
0082	被服及び履物	65	412	463
0083	衣料	28	174	215
0084	和服	2	6	7
0085	洋服	26	167	208
0089	シャツ・セーター・下着類	20	123	123
0090	シャツ・セーター類	13	87	89
0094	下着類	7	36	34
0098	履物類	6	58	60
0103	他の被服	7	34	36
0106	被服関連サービス	4	24	29
0107	保健医療	29	430	420
0108	医薬品・健康保持用摂取品	13	121	108
0109	保健医療用品・器具	11	72	60
0110	保健医療サービス	5	237	252
0111	交通・通信	43	1 476	1 038
0112	交通	14	224	293
0113	自動車等関係費	22	836	402
0117	通信	7	416	342
0118	教育	16	316	494
0119	授業料等	11	216	385
0120	教科書・学習参考教材	2	8	7
0121	補習教育	3	93	102
0122	教養娯楽	79	989	1 045
0123	教養娯楽用耐久財	11	59	60
0128	教養娯楽用品	31	210	182
0134	書籍・他の印刷物	7	128	122
0138	教養娯楽サービス	30	592	681
0145	諸雑費	44	574	522
0146	理美容サービス	6	118	119
0147	理美容用品	21	145	139
0151	身の回り用品	8	66	84
0155	たばこ	2	44	31
0156	他の諸雑費	7	201	149
0167	(別掲) エネルギー	5	784	550
0162	(別掲) 教育関係費	27	400	565
0173	(別掲) 教養娯楽関係費	82	1 085	1 198
0169	(別掲) 情報通信関係費	7	476	397

2 財・サービス分類別品目数及びウエイト(全国・東京都区部、実数)

類符号	財・サービス分類	品目数	ウエイト		
			全国	東京都区部	
0201	総合	585	3 139 338 474	256 632 267	
0202	財	444	1 559 812 162	110 846 586	
0241	生鮮食品を除く財	382	1 429 840 878	100 281 926	
0203	農水畜産物	75	230 657 570	17 409 391	
0204	生鮮商品	72	211 303 127	16 143 282	
0205	他の農水畜産物	3	19 354 443	1 266 109	
0206	(うち)米類	3	19 354 443	1 266 109	
0207	工業製品	357	1 108 759 007	75 952 350	
0208	食料工業製品	140	455 535 424	33 803 940	
0211	繊維製品	65	126 336 604	11 001 267	
0214	石油製品	3	97 859 381	1 932 240	
0215	他の工業製品	149	429 027 598	29 214 903	
0218	電気・都市ガス・水道	3	177 784 163	14 156 586	
0219	出版物	9	42 611 422	3 328 259	
0220	サービス	141	1 579 526 312	145 785 681	
0242	持家の帰属家賃を除くサービス	140	1 109 026 692	98 202 793	
0221	公共サービス	43	405 112 374	29 827 615	
0243	外食	2	8 844 897	501 770	
0222	公営・都市再生機構・公社家賃	2	6 939 277	1 091 124	
0223	家事関連サービス	8	155 467 763	8 411 960	
0224	医療・福祉関連サービス	3	86 517 721	6 571 603	
0225	運輸・通信関連サービス	18	103 616 554	9 823 675	
0226	教育関連サービス	4	13 922 169	1 092 464	
0227	教養娯楽関連サービス	6	29 803 993	2 335 019	
0228	一般サービス	98	1 174 413 938	115 958 066	
0229	外食	24	154 617 207	14 115 204	
0230	民営家賃	1	82 047 154	11 579 883	
0231	持家の帰属家賃	1	470 499 620	47 582 888	
0232	他のサービス	72	467 249 957	42 680 091	
0233	家事関連サービス	30	143 294 936	10 038 872	
0234	医療・福祉関連サービス	4	9 523 507	982 099	
0235	教育関連サービス	10	82 844 638	11 399 064	
0236	通信・教養娯楽関連サービス	28	231 586 876	20 260 056	
0237	(別掲) 耐久消費財	46	187 533 000	12 411 307	
0238	(別掲) 半耐久消費財	110	229 843 183	18 203 201	
0239	(別掲) 非耐久消費財	288	1 142 435 979	80 232 078	
0240	(別掲) 公共料金	49	597 843 061	44 871 105	

2 財・サービス分類別品目数及びウエイト(全国・東京都区部、1万分比)

類符号	財・サービス分類	品目数	ウエイト	
			全国	東京都区部
0201	総合	585	10 000	10 000
0202	財	444	4 969	4 319
0241	生鮮食品を除く財	382	4 555	3 908
0203	農水畜産物	75	735	678
0204	生鮮商品	72	673	629
0205	他の農水畜産物	3	62	49
0206	(うち)米類	3	62	49
0207	工業製品	357	3 532	2 960
0208	食料工業製品	140	1 451	1 317
0211	繊維製品	65	402	429
0214	石油製品	3	312	75
0215	他の工業製品	149	1 367	1 138
0218	電気・都市ガス・水道	3	566	552
0219	出版物	9	136	130
0220	サービス	141	5 031	5 681
0242	持家の帰属家賃を除くサービス	140	3 533	3 827
0221	公共サービス	43	1 290	1 162
0243	外食	2	28	20
0222	公営・都市再生機構・公社家賃	2	22	43
0223	家事関連サービス	8	495	328
0224	医療・福祉関連サービス	3	276	256
0225	運輸・通信関連サービス	18	330	383
0226	教育関連サービス	4	44	43
0227	教養娯楽関連サービス	6	95	91
0228	一般サービス	98	3 741	4 518
0229	外食	24	493	550
0230	民営家賃	1	261	451
0231	持家の帰属家賃	1	1 499	1 854
0232	他のサービス	72	1 488	1 663
0233	家事関連サービス	30	456	391
0234	医療・福祉関連サービス	4	30	38
0235	教育関連サービス	10	264	444
0236	通信・教養娯楽関連サービス	28	738	789
0237	(別掲) 耐久消費財	46	597	484
0238	(別掲) 半耐久消費財	110	732	709
0239	(別掲) 非耐久消費財	288	3 639	3 126
0240	(別掲) 公共料金	49	1 904	1 748

3 中分類ウエイト（都市階級・地方・都道府県庁所在市、実数）

市町村符号											
類符号	中分類	全国	人口5万以上の市	大都市	中都市	小都市A	小都市B・町村	北海道地方	東北地方	関東地方	
0001	総合	3139338474	2693224061	933963508	999392282	759868271	446114413	118711220	192329497	1237009813	
0161	生鮮食品を除く総合	3009367190	2581219582	894317798	957933184	728968600	428147608	113400911	183858319	1185915690	
0163	持家の帰属家賃を除く総合	2668838854	2285463606	785919088	850717207	648827311	383375248	105223852	163094358	1035065040	
0166	持家の帰属家賃及び生鮮食品を除く総合	2538867570	2173459127	746273378	809258109	617927640	365408443	99913543	154623180	983970917	
0168	食料（酒類を除く）及びエネルギーを除く総合	2107447669	1814980613	636842780	670538071	507599762	292467056	76314627	124303497	847612364	
0002	食料	823299511	706564622	245584780	263011853	197967989	116734889	31567033	51894612	316938851	
0157	生鮮食品	129971284	112004479	39645710	41459098	30899671	17966805	5310309	8471178	51094123	
0172	生鮮食品を除く食料	693328227	594560143	205939070	221552755	167068318	98768084	26256724	43423434	265844728	
0003	穀類	65389146	55742416	19056562	20635305	16050549	9646730	2674772	3926978	24072894	
0008	魚介類	68447756	58233775	19891418	21786879	16555478	10213981	3060856	4793967	25706161	
0158	（うち）生鮮魚介	39086504	33454936	11629034	12282875	9543027	5631568	1560458	2548483	14340705	
0013	肉類	75209191	64242597	22275547	23749913	18217137	10966594	2779904	4321394	25914949	
0016	乳卵類	36889047	31449061	10830575	11752255	8866231	5439986	1445349	2431708	14127326	
0021	野菜・海藻	90574112	78378973	28099117	29123714	21156142	12195139	3608668	5937245	36216629	
0159	（うち）生鮮野菜	60452893	52626866	19274040	19434882	13917944	7826207	2468746	3736458	24449749	
0027	果物	32769540	27958483	9482112	10478178	7998193	4811057	1373074	2320413	13364416	
0160	（うち）生鮮果物	30431887	25922677	8742636	9741341	7438700	4509210	1281105	2186237	12303669	
0030	油脂・調味料	35836771	30351953	10155334	11423856	8772763	5484818	1407147	2364990	13282136	
0033	菓子類	73198122	62687540	21250623	23662356	17774561	10510582	2807464	5034723	27805835	
0034	調理食品	98126000	84573356	29529090	31482792	23561474	13552644	3239799	6305799	38440536	
0037	飲料	46006658	39190168	12851847	14841043	11497278	6816490	1968852	3310316	18112397	
0041	酒類	37391064	31556823	11123787	11700238	8732798	5834241	1694490	2958264	13722633	
0042	外食	163462104	142199477	51038768	52375324	38785385	21262627	5506658	8188819	66172939	
0045	住居	655327030	570578862	210624360	205125931	154828571	84748168	20831087	38348496	279635327	
0164	持家の帰属家賃を除く住居	184827410	162818407	62579940	56450856	43787611	22009003	7343719	9113357	77690554	
0046	家賃	559486051	488651591	183845015	175795551	129011025	70834460	17986283	33429303	242318520	
0165	持家の帰属家賃を除く家賃	88986431	80891136	35800595	27120476	17970065	8095295	4498915	4193964	40373747	
0051	設備修繕・維持	95840979	81927271	26779345	29330380	25817546	13913708	2844804	4919393	37316807	
0054	光熱・水道	233875366	197093072	65551420	74175950	57365702	36782294	11603517	18106686	85830055	
0056	電気代	111648533	93227294	29955698	35127934	28143662	18421239	4961546	8064392	40272493	
0057	ガス代	56834114	49866006	18752344	18238376	12875286	6968108	1840528	3330697	23053875	
0058	他の光熱	12906356	9266371	2094563	3589762	3582046	3639985	2625600	2552371	3023014	
0059	上下水道料	52486363	44733401	14748815	17219878	12764708	7752962	2175843	4159226	19480673	
0060	家具・家事用品	109278268	91987233	30487229	34367947	27132057	17291035	4231678	6475940	41520995	
0061	家庭用耐久財	34954064	29620914	9830319	11489949	8300646	5333100	1386465	1732550	13303315	
0066	室内装備品	7781194	6424736	2255990	2188708	1980038	1356458	238502	455329	3060341	
0070	寝具類	8410744	7188593	2408090	2702408	2078095	1222151	334321	487103	3103229	
0073	家事雑貨	22491850	19217620	6563064	7071770	5582786	3274230	775920	1281224	8872549	
0077	家事用消耗品	27147399	22879103	7533281	8616054	6729768	4268296	1158884	1832320	10048367	
0081	家事サービス	8493017	6656267	1896485	2299058	2460724	1836750	337586	687461	3133194	
0082	被服及び履物	129371336	112630514	41017107	41297555	30315852	16740822	5096451	7328001	51975587	
0083	衣料	54513682	47849134	18029553	17272016	12547565	6664548	1991074	3012227	22243511	
0084	和服	2027016	1876142	602817	797371	475954	150874	18132	62370	772052	
0085	洋服	52486666	45972992	17426736	16474645	12071611	6513674	1972942	2949857	21471459	
0089	シャツ・セーター・下着類	38501053	33462962	11470569	12656948	9335445	5038091	1593507	2135173	15464057	
0090	シャツ・セーター類	27242580	23844916	8225747	9057858	6561311	3397664	1144449	1459661	11057143	
0094	下着類	11258473	9618046	3244822	3599090	2774134	1640427	449058	675512	4406914	
0098	履物類	18059053	15523444	5660205	5667685	4195554	2535609	708045	1047571	7131244	
0103	他の被服	10788628	9241556	3310951	3456623	2473982	1547072	477855	605336	4263174	
0106	被服関連サービス	7508920	6553418	2545829	2244283	1763306	955502	325970	527694	2873601	
0107	保健医療	134980143	115573996	39558694	42828964	33186338	19406147	5503202	8639940	52693625	
0108	医薬品・健康保持用摂取品	38000505	32238608	10644501	12016746	9577361	5761897	1771889	2801533	14319355	
0109	保健医療用品・器具	22521064	19244846	6457130	7062100	5725616	3276218	828213	1217504	8649393	
0110	保健医療サービス	74458574	64090542	22457063	23750118	17883361	10368032	2903100	4620903	29724877	
0111	交通・通信	463398213	384994053	115903618	147041565	122048870	78404160	18439816	30395121	170503601	
0112	交通	70276282	62861918	24552137	21768112	16541669	7414364	2256524	3330283	31300045	
0113	自動車等関係費	262595081	212773571	55279406	84178688	73315477	49821510	10361928	18022973	92500695	
0117	通信	130526850	109358564	36072075	41094765	32191724	21168286	5821364	9069305	46702861	
0118	教育	99303039	89154942	37120511	32730353	19304078	10148097	2702801	4101514	45410848	
0119	授業料等	67705449	60755181	26250454	21843341	12661386	6950268	1767581	2951519	31456087	
0120	教科書・学習参考教材	2536232	2160388	677059	822930	660399	375844	92782	155042	904247	
0121	補習教育	29061358	26239373	10192998	10064082	5982293	2821985	842438	994953	13050514	
0122	教養娯楽	310444582	269952099	95245517	101145512	73561070	40492483	11301862	16407570	125564636	
0123	教養娯楽用耐久財	18581565	15776945	5127878	6013969	4635098	2804620	580323	914926	7648748	
0128	教養娯楽用品	65856101	55456368	18281907	20774979	16399482	10399733	2635743	4170722	25604422	
0134	書籍・他の印刷物	40075190	34303746	11659156	13185260	9459330	5771444	1792074	2442545	15441800	
0138	教養娯楽サービス	185931726	164415040	60176576	61171304	43067160	21516686	6293722	8879377	76869666	
0145	諸雑費	180060986	154694668	52870272	57666652	44157744	25366318	7433773	10631617	66936288	
0146	理美容サービス	37075751	31915594	11233755	12313385	8368454	5142157	1487266	2153199	14265446	
0147	理美容用品	45383296	39005590	13341426	14609147	11055017	6377706	1861696	2572099	17191178	
0151	身の回り用品	20694853	18138914	7218799	6198989	4721126	2555939	642786	951916	8763818	
0155	たばこ	13713124	11503101	3780313	4249366	3473422	2210023	792257	960476	5194052	
0156	他の諸雑費	63211962	54131469	17295979	20295765	16539725	1004093	2649768	3993927	21521794	
0167	(別掲) エネルギー	245982358	203235649	62659735	77542596	63033318	42746709	12524050	19089652	86181231	
0162	(別掲) 教育関係費	125483076	111522683	44232605	41376828	25913250	13960393	3652668	5666263	55655517	
0173	(別掲) 教養娯楽関係費	340697488	297728124	107289366	110590342	79848416	42969364	12410831	17899389	138942648	
0169	(別掲) 情報通信関係費	149285881	126405316	41894394	48306392	36204530	22880565	6393682	9713395	54780364	

3 中分類ウエイト（都市階級・地方・都道府県庁所在市、実数）（続き）

市町村符号										
類符号	中分類	北陸地方	東海地方	近畿地方	中国地方	四国地方	九州地方	沖縄地方	関東大都市圏	中京大都市圏
0001	総合	128146392	367601103	521406198	176106920	91894652	282603261	23529418	989068471	176161546
0161	生鮮食品を除く総合	122660580	354164694	498747042	168282711	88335815	271447976	22553452	948071131	169771196
0163	持家の帰属家賃を除く総合	109432573	314953750	441325148	151609726	79128803	248196850	20808754	824595244	150761680
0166	持家の帰属家賃及び生鮮食品を除く総合	103946761	301517341	418665992	143785517	75569966	237041565	19832788	783597904	144371330
0168	食料（酒類を除く）及びエネルギーを除く総合	83966128	246212513	348256704	116406407	60693738	188741782	14939909	680878941	118291874
0002	食料	34191557	93361333	141716659	47726911	24332782	74922501	6647272	252884753	44692893
0157	生鮮食品	5485812	13436409	22659156	7824209	3558837	11155285	975966	40997340	6390350
0172	生鮮食品を除く食料	28705745	79924924	119057503	39902702	20773945	63767216	5671306	211887413	38302543
0003	穀類	2811008	7591435	11949238	3976561	2022419	5740152	623689	19014433	3657866
0008	魚介類	3072446	7173781	11949490	4225274	1883414	6173394	408977	20393268	3365861
0158	（うち）生鮮魚介	1808390	4123395	7106451	2660086	1130536	3570243	237757	11492615	1947286
0013	肉類	2891080	8653357	14927125	4814631	2350626	7941030	615095	20817906	4118027
0016	乳卵類	1489171	4296666	6290410	2242962	1084536	3171544	309375	11220728	2063505
0021	野菜・海藻	3796794	9421864	15785497	4913975	2352611	7808901	731928	29106478	4464362
0159	（うち）生鮮野菜	2462369	6192573	10651578	3284996	1566385	5130329	509710	19767123	2939177
0027	果物	1297609	3340191	5255368	2001913	917770	2650715	248071	10593323	1616107
0160	（うち）生鮮果物	1215053	3120441	4901127	1879127	861916	2454713	228499	9737602	1503887
0030	油脂・調味料	1472654	4061156	6150870	2265386	1080042	3445267	307123	10477352	1925237
0033	菓子類	3089029	8844488	12167231	4254862	2157430	6445911	591149	22037045	4248320
0034	調理食品	4355878	11049523	16683616	5672983	2909486	8545220	923160	30552495	5168183
0037	飲料	1832470	5058980	7068616	2646706	1382192	4149837	476292	14250190	2393756
0041	酒類	1790125	3437201	6206462	2463740	1171127	3641864	305158	10945777	1648230
0042	外食	6293293	20432691	27282736	8247918	5021129	15208666	1107255	53475758	10023439
0045	住居	25218821	73208484	110231178	33500249	17091300	52626029	4636059	228639666	34796197
0164	持家の帰属家賃を除く住居	6505002	20561131	30150128	9003055	4325451	18219618	1915395	64166439	9396331
0046	家賃	20460403	59340502	93518380	29129815	14742194	44158058	4402793	198767733	28408640
0165	持家の帰属家賃を除く家賃	1746584	6693149	13437330	4632621	1976345	9751647	382129	34294506	3008774
0051	設備修繕・維持	4758418	13867982	16712798	4370434	2349106	8467971	233266	29871933	6387557
0054	光熱・水道	10657449	27336729	38314405	13075677	6824889	20126665	1999294	67484047	13066866
0056	電気代	2581932	13416317	18585298	6458323	3690058	9880168	1038006	31486322	6360011
0057	ガス代	1906967	7193133	10156910	2824556	1413965	4678266	435217	18663339	3489004
0058	他の光熱	934542	1149187	828626	617063	277340	834579	64034	1974249	551959
0059	上下水道料	2534008	5578092	8743571	3175735	1443526	4733652	462037	15360137	2665892
0060	家具・家事用品	4416553	12213862	18487885	6935283	3330288	10801481	864303	32766383	5622032
0061	家庭用耐久財	1515593	3813542	6335425	2296786	1001306	3300004	269125	10600503	1643822
0066	室内装備品	338219	811498	1290893	501097	231064	806876	47375	2357941	396949
0070	寝具類	333409	1021988	1460720	515555	243539	856974	53906	2457163	456261
0073	家事雑貨	807032	2515415	3834216	1375611	672766	2179420	177697	7064266	1236118
0077	家事用消耗品	1116044	3110573	4450786	1660366	835245	2653836	280978	7910600	1473173
0081	家事サービス	306256	940846	1115845	585868	346368	1004371	35222	2375910	415709
0082	被服及び履物	4904403	14611585	21622064	7281739	3910892	11882573	758041	42132133	7003502
0083	衣料	1995304	6010698	9350790	2999047	1607021	4996695	307315	18207376	2864712
0084	和服	75777	241825	455487	157456	139327	100242	4348	616454	92606
0085	洋服	1919527	5768873	8895303	2841591	1467694	4896453	302967	17590922	2772106
0089	シャツ・セーター・下着類	1471837	4586508	6124661	2197568	1193778	3501633	232331	12346289	2206198
0090	シャツ・セーター類	1042790	3234372	4287129	1544680	850242	2460993	161121	8853046	1543856
0094	下着類	429047	1352136	1837532	652888	343536	1040640	71210	3493243	662342
0098	履物類	682287	1995940	3035164	1040015	525494	1765916	127377	5772412	984905
0103	他の被服	379898	1286470	1800927	590574	322866	1000334	61194	3408733	622902
0106	被服関連サービス	375077	731969	1310522	454535	261733	617995	29824	2397323	324785
0107	保健医療	4986999	15014384	22308364	7949185	4181745	12695823	1006876	42058602	7270174
0108	医薬品・健康保持用摂取品	1430838	3835724	6015770	2486812	1216480	3806431	131673	13168482	1832313
0109	保健医療用品・器具	952867	2907685	3743870	1269229	653471	2125046	173786	6792361	1500495
0110	保健医療サービス	2603294	8270975	12548724	4193144	2311794	6764346	517417	23897759	3946466
0111	交通・通信	21385412	60268753	69223320	27055774	14375195	48021408	3729813	130938332	29104035
0112	交通	1859006	6867945	13684841	3543762	1434538	5671932	354846	26065226	3334533
0113	自動車等関係費	13543188	37991109	35115437	15501733	8714059	28755229	2088730	68295650	18526087
0117	通信	5983218	15409699	20423042	8010279	4226598	13594247	1286237	36577456	7243415
0118	教育	2972164	11321271	17846007	4130088	2574807	7610629	632910	37945446	5536548
0119	授業料等	2017201	7940571	11520943	2680566	1534010	5440714	396257	26497746	3947142
0120	教科書・学習参考教材	161288	277308	457851	118027	87894	258596	23197	720053	151696
0121	補習教育	793675	3103392	5867213	1331495	952903	1911319	213456	10727647	1437710
0122	教養娯楽	12057758	38400578	52023970	17189434	9345947	26254155	1898672	101273978	18482685
0123	教養娯楽用耐久財	679717	2032873	2924646	1329426	575850	1780484	114572	6027880	988614
0128	教養娯楽用品	2693393	8171946	10321491	3947961	2165635	5706512	438276	19955903	3774186
0134	書籍・他の印刷物	1632022	4656866	6931834	2224100	1257017	3412110	284822	12330180	2268404
0138	教養娯楽サービス	7052626	23538893	31845999	9687947	5347445	15355049	1061002	62960015	11451481
0145	諸雑費	7355276	21864124	29632346	11262580	5926807	17661997	1356178	52945131	10586614
0146	理美容サービス	1564873	4640818	6320844	2093615	1128126	3242133	161431	11423681	2221737
0147	理美容用品	1814643	5390392	7627742	2904873	1527023	4164059	329591	13743824	2636944
0151	身の回り用品	685281	2377028	3546528	1124986	627145	1863422	111943	7261083	1182123
0155	たばこ	582381	1412029	2038864	889330	398434	1294479	150822	3966412	580228
0156	他の諸雑費	2708098	8043857	10098368	4249776	2246079	7097904	602391	16550131	3965582
0167	(別掲) エネルギー	11778832	31464458	37639297	14437342	8039259	22580842	2247395	66250554	14825009
0162	(別掲) 教育関係費	4093559	14710533	21873893	5531296	3302967	10117376	879004	45976606	7166804
0173	(別掲) 教養娯楽関係費	12724291	41183679	58161109	18712762	9752678	28813649	2096452	112797488	19896231
0169	(別掲) 情報通信関係費	6729122	17714116	24093518	8887684	4789611	14866088	1318301	43181049	8353732

3 中分類ウエイト（都市階級・地方・都道府県庁所在市、実数）（続き）

市町村符号				01100	02201	03201	04100	05201	06201	07201
類符号	中分類	近畿大都市圏	北九州・福岡 大都市圏	札幌市	青森市	盛岡市	仙台市	秋田市	山形市	福島市
0001	総合	476079414	106416668	44721893	5813985	6585799	22530103	6849269	6151343	7009179
0161	生鮮食品を除く総合	455303403	102053147	42857961	5537472	6270833	21492909	6510432	5923456	6689678
0163	持家の帰属家賃を除く総合	402731079	94215724	39821929	4866038	5673535	19258370	5737948	5198105	6180055
0166	持家の帰属家賃及び生鮮食品を除く総合	381955068	89852203	37957997	4589525	5358569	18221176	53991111	4970218	5860554
0168	食料（酒類を除く）及びエネルギーを除く総合	317919209	71483016	29673552	3655812	4306617	14864780	4456843	4097538	4587811
0002	食料	129772033	28211529	11432128	1584967	1779969	6151099	1851893	1553456	1888148
0157	生鮮食品	20776011	4363521	1863932	276513	314966	1037194	338837	227887	319501
0172	生鮮食品を除く食料	108996022	23848008	9568196	1308454	1465003	5113905	1513056	1325569	1568647
0003	穀類	10922733	2178317	942013	128283	134851	436033	146085	121117	128745
0008	魚介類	10894888	2386418	1049881	171729	174320	575731	182503	123808	169671
0158	（うち）生鮮魚介	6471526	1383095	562710	91242	92177	307719	99525	60710	89158
0013	肉類	13644301	3013296	1052647	144800	134998	522068	158187	142322	132258
0016	乳卵類	5739922	1204592	502371	68949	90117	276753	78050	68504	90714
0021	野菜・海藻	14524759	3031191	1289553	193094	227885	750834	231289	165014	217309
0159	（うち）生鮮野菜	9819850	2021816	901412	125437	142708	496084	155929	103315	139346
0027	果物	4806743	1038901	434509	63849	84334	250277	88588	67349	96854
0160	（うち）生鮮果物	4484635	958610	399810	59834	80081	233391	83383	63862	90997
0030	油脂・調味料	5624630	1271909	472127	71463	83807	265314	81821	69120	77163
0033	菓子類	11141564	2431539	1038675	144297	167735	598888	171357	150551	185461
0034	調理食品	15355769	3136877	1228399	187346	197238	707866	197105	178608	232021
0037	飲料	6475161	1541969	699613	99729	98984	369058	104574	84294	114431
0041	酒類	5654161	1327984	699813	97571	101483	334780	118206	86086	102612
0042	外食	24987402	5648536	2022527	213857	284217	1063497	294128	296683	340909
0045	住居	100650776	19223464	8481495	1209326	1319844	4727606	1442004	1291411	1171488
0164	持家の帰属家賃を除く住居	27302441	7022520	3581531	261379	407580	1455873	330683	338173	342364
0046	家賃	86064537	15877757	7141211	1082111	1085557	4180866	1247835	1068388	914178
0165	持家の帰属家賃を除く家賃	12716202	3676813	2241247	134164	173293	909133	264124	115150	85054
0051	設備修繕・維持	14586239	3345707	1340284	127215	234287	546740	194169	223023	257310
0054	光熱・水道	34939075	7470680	4002390	644802	597388	1845860	643995	557878	590956
0056	電気代	16871304	3578922	1665718	285330	271059	795863	264201	241181	289156
0057	ガス代	9372406	1828818	730066	81065	107661	514127	132591	103577	101825
0058	他の光熱	715761	284289	959296	146876	85287	136627	102869	74079	61622
0059	上下水道料	7979604	1778651	647310	131531	133381	399243	144334	139041	138353
0060	家具・家事用品	16687094	4079964	1479891	242330	228550	726666	258259	177269	279895
0061	家庭用耐久財	5696210	1249117	479232	81009	74709	238096	84992	43942	92855
0066	室内装備品	1114293	334868	81795	13957	13850	33908	23899	11778	20397
0070	寝具類	1320650	369168	137422	18500	24671	51217	12641	18994	27136
0073	家事雑貨	3497157	835552	284245	38498	45258	154359	46003	36812	54231
0077	家事用消耗品	4073290	963230	389859	60392	54280	205578	65133	52522	58825
0081	家事サービス	985494	328029	107338	29974	15782	43508	25591	13221	26451
0082	被服及び履物	19685924	4642370	2039072	178949	271945	920174	257361	212550	310548
0083	衣料	8522348	1962902	856199	61903	112321	402345	103636	75850	127442
0084	和服	404350	26259	4548	832	2138	5585	13046	1153	1351
0085	洋服	8117998	1936643	851651	61071	110183	396760	90590	74697	126091
0089	シャツ・セーター・下着類	5582894	1367763	598985	55534	78482	265236	76983	70457	101387
0090	シャツ・セーター類	3917305	960564	460856	37523	57880	182978	54602	51288	75812
0094	下着類	1665589	407199	138129	18011	20602	82258	22381	19169	25575
0098	履物類	2767692	682095	258834	33839	35675	126309	36120	29036	34028
0103	他の被服	1638304	385510	177965	17266	24179	73544	21085	19700	25774
0106	被服関連サービス	1174686	244100	147089	10407	21288	52740	19537	17507	21917
0107	保健医療	20235097	4750583	2007283	235070	284893	1047889	276615	286019	296532
0108	医薬品・健康保持用摂取品	5418510	1418463	595160	80108	82699	311513	86739	77698	104547
0109	保健医療用品・器具	3417469	787140	253845	33343	53771	137065	43999	54421	52263
0110	保健医療サービス	11399118	2544980	1158278	121619	148423	599311	145877	153900	139722
0111	交通・通信	62755857	17902297	6383568	767690	975736	3208751	980916	962465	1237216
0112	交通	12538501	2478169	949553	88138	121350	462159	107187	82336	132786
0113	自動車等関係費	31540464	10716474	3302963	392155	585519	1804467	555098	582393	797792
0117	通信	18676892	4707654	2131052	287397	268867	942125	318631	297736	306638
0118	教育	16557271	3585944	1421914	146613	164579	645496	102101	230662	127922
0119	授業料等	10748105	2642461	1028542	98457	117839	443040	61408	161348	79739
0120	教科書・学習参考教材	404009	103064	29719	6443	5323	17213	3884	5931	10288
0121	補習教育	5405157	840419	363653	41713	41417	185243	36809	63383	37895
0122	教養娯楽	47665273	9937445	4593035	460970	601936	1980537	633288	532691	744238
0123	教養娯楽用耐久財	2605850	713885	222260	22627	32837	90945	41109	22538	48655
0128	教養娯楽用品	9384184	2058124	996280	110424	133314	468613	126688	130478	168930
0134	書籍・他の印刷物	6334750	1275249	609631	83972	87248	275657	87028	67135	96575
0138	教養娯楽サービス	29340489	5890187	2764864	243947	348537	1145322	378463	312540	430078
0145	諸雑費	27131014	6612392	2881117	343268	360959	1276025	402837	346942	362236
0146	理美容サービス	5807481	1250884	545134	54907	78071	252885	79502	64138	89067
0147	理美容用品	6941801	1583582	637065	75818	89859	315087	96484	72426	90157
0151	身の回り用品	3200899	732353	249616	27011	24391	165694	29383	30134	42531
0155	たばこ	1889164	492042	347006	44215	19467	114477	31115	27606	33040
0156	他の諸雑費	9291669	2553531	1102296	141317	149171	427882	166353	152638	107441
0167	(別掲) エネルギー	34042333	8050107	4316026	670777	600696	1849004	658739	586435	635832
0162	(別掲) 教育関係費	20246866	4531726	1767359	196232	203752	803790	145177	276378	171140
0173	(別掲) 教養娯楽関係費	53326842	11103091	5051075	494676	657765	2215467	684457	567919	812678
0169	(別掲) 情報通信関係費	22115430	5276372	2382952	320591	297938	1070592	393573	305180	319543

3 中分類ウエイト（都市階級・地方・都道府県庁所在市、実数）（続き）

市町村符号		08201	09201	10201	11100	12100	13100	14100	15100	16201
類符号	中分類	水戸市	宇都宮市	前橋市	さいたま市	千葉市	東京都区部	横浜市	新潟市	富山市
0001	総合	6890807	12570830	8061731	35898039	27257715	256632267	110526103	18782153	10639117
0161	生鮮食品を除く総合	6649912	12074223	7698836	34430355	26160202	246067607	105780076	17862512	10178869
0163	持家の帰属家賃を除く総合	6034446	10800895	6951167	29967923	22887854	209049379	91541980	16010076	8972860
0166	持家の帰属家賃及び生鮮食品を除く総合	5793551	10304288	6588272	28500239	21790341	198484719	86795953	15090435	8512612
0168	食料（酒類を除く）及びエネルギーを除く総合	4663741	8381803	5167794	24621108	18921339	181261278	76153983	12216173	7053361
0002	食料	1714062	3312445	2307343	9247015	6947603	64067323	28797693	5144195	2789984
0157	生鮮食品	240895	496607	362895	1467684	1097513	10564660	4746027	919641	460248
0172	生鮮食品を除く食料	1473167	2815838	1944448	7779331	5850090	53502663	24051666	4224554	2329736
0003	穀類	114973	254190	183701	697364	512595	4543058	2174420	433294	211495
0008	魚介類	121150	248692	175476	747057	524739	4910471	2330123	478160	259680
0158	（うち）生鮮魚介	68215	132623	97266	420520	298250	2922638	1342826	269545	156666
0013	肉類	134036	267999	158011	754912	563214	5209470	2621852	372427	226519
0016	乳卵類	79632	147326	114650	390348	323873	2886894	1226380	234928	119628
0021	野菜・海藻	175908	365010	260901	1067165	805852	7549915	3399486	641367	304567
0159	（うち）生鮮野菜	111008	235385	168419	706240	546819	5234214	2372236	447665	202728
0027	果物	66656	137717	103600	369700	275266	2644258	1128518	214678	107493
0160	（うち）生鮮果物	61672	128599	97210	340924	252444	2407808	1030965	202431	100854
0030	油脂・調味料	73875	143998	95647	384396	290341	2492352	1189217	234380	108894
0033	菓子類	169409	303551	214457	804719	639503	5441335	2480340	432292	244140
0034	調理食品	225660	412256	318280	1117585	848069	7637821	3305022	680588	373918
0037	飲料	120123	201272	150005	500018	399099	3323508	1485050	263934	148279
0041	酒類	71387	152421	94985	391545	316891	2811267	1238343	308009	134288
0042	外食	361253	678013	437630	2022206	1448161	14616974	6218942	850138	551083
0045	住居	1222797	2376777	1475096	7794468	6090129	66590697	25973405	3792739	2162673
0164	持家の帰属家賃を除く住居	366436	606842	364532	1864352	1720268	19007809	6989282	1020662	496416
0046	家賃	1072679	2039815	1297753	7138730	4927024	60253895	21198401	3058973	1863630
0165	持家の帰属家賃を除く家賃	216318	269880	187189	1208614	557163	12671007	2214278	286896	197373
0051	設備修繕・維持	150118	336962	177343	655738	1163105	6336802	4775004	733766	299043
0054	光熱・水道	490192	954729	572526	2552397	1723756	16043571	7189500	1674075	830921
0056	電気代	250464	455658	284547	1159819	790446	7441313	3256102	731699	401897
0057	ガス代	114935	220723	124611	670013	498210	4821801	2199123	449544	142976
0058	他の光熱	20813	44112	33455	59695	24223	125099	89501	118828	78270
0059	上下水道料	103980	234236	129913	662870	410877	3655358	1644774	374004	207778
0060	家具・家事用品	228119	452678	288515	1107137	969148	7755557	3837734	639392	386800
0061	家庭用耐久財	50466	170009	83781	360576	305489	2389874	1463461	223192	159376
0066	室内装備品	27131	24204	20076	71275	58548	608306	242967	55212	29659
0070	寝具類	16230	30310	22093	84110	93778	587331	262794	31550	26813
0073	家事雑貨	55159	97315	69626	264438	223289	1703258	794677	120654	68047
0077	家事用消耗品	62209	101620	76640	269760	237800	1825618	853215	157440	87176
0081	家事サービス	16924	29220	16299	56978	50244	641170	220620	51344	15729
0082	被服及び履物	308631	566388	350054	1630875	1276209	11877982	4803398	745181	420888
0083	衣料	126345	233666	143467	658181	606101	5523850	2030484	308059	183726
0084	和服	10294	16988	12384	13439	24086	186489	11508	3621	9147
0085	洋服	116051	216678	131083	644742	582015	5337361	2018976	304438	174579
0089	シャツ・セーター・下着類	103334	186753	113433	487376	336812	3160124	1364637	212703	114914
0090	シャツ・セーター類	76954	130027	75393	347474	252916	2289112	962028	156951	83036
0094	下着類	26380	56726	38040	139902	83896	871012	402609	55752	31878
0098	履物類	39885	67351	48261	219091	175065	1534363	729561	96667	58160
0103	他の被服	26311	50552	28655	141530	91247	915925	390393	57668	34864
0106	被服関連サービス	12756	28066	16238	124697	66984	743720	288323	70084	29224
0107	保健医療	288238	525601	386780	1428824	1076717	10774997	4635593	706317	430974
0108	医薬品・健康保持用摂取品	76725	131746	109304	398110	293706	2770120	1234297	216136	108994
0109	保健医療用品・器具	43293	73103	68735	255404	210238	1550348	743299	94990	71095
0110	保健医療サービス	168220	320752	208741	775310	572773	6454529	2657997	395191	250885
0111	交通・通信	1252824	1746139	1241897	5151190	3936087	26629021	11480757	2904675	1667522
0112	交通	152968	240255	136667	1156848	756771	1522389	3167692	309660	227903
0113	自動車等関係費	768909	967383	821053	2528289	2131610	10317009	4466364	1889448	974390
0117	通信	330947	538501	284177	1466053	1047706	8789623	3846701	705567	465229
0118	教育	250094	598178	205626	1103731	835319	12679356	5325659	438536	270652
0119	授業料等	161368	426226	135281	753954	530674	9882964	3532128	324041	146034
0120	教科書・学習参考教材	6097	10938	6011	21213	13313	187828	68143	12094	17787
0121	補習教育	82629	161014	64334	328564	291332	2608564	1725388	102401	106831
0122	教養娯楽	737420	1272944	784512	3866659	2807228	26813930	12196641	1721105	1077546
0123	教養娯楽用耐久財	51472	100363	40740	205036	173546	1535351	580893	110885	63063
0128	教養娯楽用品	170240	272646	198595	736457	579786	4659218	2252867	404060	221993
0134	書籍・他の印刷物	88534	157711	105898	437261	342441	3140431	1314277	254050	129784
0138	教養娯楽サービス	427174	742224	439279	2487905	1711455	17478930	8048604	952110	662706
0145	諸雑費	398430	764951	449382	2015743	1595519	13399833	6285723	1015938	601157
0146	理美容サービス	86628	154522	114210	437739	317754	3042530	1362240	217099	144481
0147	理美容用品	95998	194947	130615	495121	417369	3575222	1589872	227163	145201
0151	身の回り用品	44478	81489	45250	310928	201565	2162139	1061640	91545	51961
0155	たばこ	30609	54636	28763	144504	136656	792990	399033	101696	52158
0156	他の諸雑費	140717	279357	130544	627451	522175	1872952	1872938	378435	207356
0167	(別掲) エネルギー	584391	1029003	681579	2421461	1705664	14114933	6812770	1729794	930060
0162	(別掲) 教育関係費	313916	732025	273480	1361878	1067159	14511264	6175949	550225	388263
0173	(別掲) 教養娯楽関係費	808935	1382469	819390	4444866	3122944	30751872	13694963	1883440	1196839
0169	(別掲) 情報通信関係費	335883	563752	327699	1797654	1209805	10196353	4613092	797096	567596

3 中分類ウエイト（都市階級・地方・都道府県庁所在市、実数）（続き）

市町村符号		17201	18201	19201	20201	21201	22100	23100	24201	25201
類符号	中分類	金沢市	福井市	甲府市	長野市	岐阜市	静岡市	名古屋市	津市	大津市
0001	総合	11014094	5794373	4728766	10287040	9729702	18271274	54038314	7077669	8565098
0161	生鮮食品を除く総合	10566732	5547345	4520413	9891993	9378732	17461949	51780805	6809770	8220136
0163	持家の帰属家賃を除く総合	9462701	4790737	4065188	8986182	8317632	15633099	45937115	6202900	7154017
0166	持家の帰属家賃及び生鮮食品を除く総合	9015339	4543709	3856835	8591135	7966662	14823774	43679606	5935001	6809055
0168	食料（酒類を除く）及びエネルギーを除く総合	7271535	3817578	3116759	6975420	6527771	12026111	35855534	4748069	5772971
0002	食料	2955144	1578150	1290705	2579297	2426922	4917547	14719316	1820201	2262307
0157	生鮮食品	447362	247028	208353	395047	350970	809325	2257509	267899	344962
0172	生鮮食品を除く食料	2507782	1331122	1082352	2184250	2075952	4108222	12461807	1552302	1917345
0003	穀類	240753	115545	102917	189149	181250	423350	1211968	149099	181380
0008	魚介類	233201	131521	107939	214083	176615	451170	1129629	158754	176094
0158	（うち）生鮮魚介	149323	79703	54224	110938	99203	253664	669872	94396	101455
0013	肉類	235714	151597	105005	184665	216031	438711	1361179	187363	235408
0016	乳卵類	117688	68116	57190	119551	111438	209561	667590	85010	100233
0021	野菜・海藻	316776	172359	142682	285156	255673	599245	1592728	177657	252390
0159	（うち）生鮮野菜	205843	110701	95854	188689	166188	404520	1086591	113889	169167
0027	果物	100716	59264	62357	104446	92035	160761	543034	63513	80779
0160	（うち）生鮮果物	92196	56624	58275	95420	85579	151141	501046	59614	74340
0030	油脂・調味料	127326	61164	59072	121324	105884	213268	606627	78982	99989
0033	菓子類	303638	145565	112087	232934	235036	431120	1346742	175321	207645
0034	調理食品	386383	214924	163445	305723	277642	662049	1794526	227337	258780
0037	飲料	159087	84650	74829	142719	128807	266849	704333	98064	112852
0041	酒類	134487	69756	57017	124308	87185	184730	615380	58935	101283
0042	外食	599375	303689	246165	555239	559326	876733	3145580	360166	455474
0045	住居	2182586	1296634	854543	2054080	1863078	3840893	11483635	1378346	1703427
0164	持家の帰属家賃を除く住居	631193	292998	190965	753222	451008	1202718	3382436	503577	292346
0046	家賃	1758742	1082423	738852	1624257	1609354	3148763	9740376	972077	1512219
0165	持家の帰属家賃を除く家賃	207349	78787	75274	323399	197284	510588	1629177	97308	101138
0051	設備修繕・維持	423844	214211	115691	429823	253724	692130	1743259	406269	191208
0054	光熱・水道	832945	434395	356773	835475	763659	1442298	4151177	484470	635604
0056	電気代	423873	244484	178586	331992	380086	705704	1856777	248140	284939
0057	ガス代	161952	71953	74010	200849	202052	406605	1255244	119151	159818
0058	他の光熱	58657	25681	18830	68248	29958	24399	69921	18861	22090
0059	上下水道料	188463	92277	85347	234386	151563	305590	969235	98318	168757
0060	家具・家事用品	379762	175021	162024	361795	321738	532285	1693439	289303	261672
0061	家庭用耐久財	146506	58918	47509	117853	119676	162278	467481	101911	89227
0066	室内装備品	21663	10078	8100	28911	17940	28192	145146	22394	15686
0070	寝具類	32391	12719	19478	27237	17054	42467	131366	14590	18751
0073	家事雑貨	69695	35811	33649	71247	66316	115624	385686	53008	57901
0077	家事用消耗品	93330	47613	43939	92401	83566	154521	482865	62056	67179
0081	家事サービス	16177	9882	9349	24146	17186	29203	80895	35344	12928
0082	被服及び履物	425277	275455	229706	414387	425233	762656	2321007	288715	413504
0083	衣料	174915	129608	101909	180501	185800	350877	970876	131056	182417
0084	和服	7017	13290	18271	9078	41324	45189	6043	6435	11745
0085	洋服	167898	116318	83638	171423	144476	305688	964833	124621	170672
0089	シャツ・セーター・下着類	132647	75650	70021	120036	132846	199178	703116	80100	119389
0090	シャツ・セーター類	96310	53848	51241	85416	97820	143754	491618	57854	88015
0094	下着類	36337	21802	18780	34620	35026	55424	211498	22246	31374
0098	履物類	60076	33194	26516	52453	55131	95487	314966	37533	53669
0103	他の被服	32689	19813	18010	41342	32023	68606	196949	25255	32435
0106	被服関連サービス	24950	17190	13250	20055	19433	48508	135100	14771	25594
0107	保健医療	588267	228528	205813	421570	403504	741863	2437220	340215	319881
0108	医薬品・健康保持用摂取品	140513	69286	52121	133158	106482	204538	603078	96073	78133
0109	保健医療用品・器具	107456	42303	33562	88861	62513	156819	540638	61727	60534
0110	保健医療サービス	340298	116939	120130	199551	234509	380506	1293504	182415	181214
0111	交通・通信	1658648	784411	649590	1689187	1523262	2631959	6739984	1096366	1203428
0112	交通	166999	86103	66055	223929	169647	347050	1173647	123238	262670
0113	自動車等関係費	936891	471395	365023	1049840	919383	1476892	3481644	698281	629886
0117	通信	554758	226913	218512	415418	434232	808017	2084693	274847	310872
0118	教育	193420	116807	151798	220942	404720	607342	1960810	221992	307660
0119	授業料等	110103	79765	108633	123819	317165	356365	1419002	164464	205244
0120	教科書・学習参考教材	5307	2006	3628	5564	7505	11431	58072	3765	7400
0121	補習教育	78010	35036	39537	91559	80050	239546	483736	53763	95016
0122	教養娯楽	1103556	545071	530620	1054207	1050650	1760507	5602800	761640	895026
0123	教養娯楽用耐久財	61254	33071	25541	76673	48402	317566	81566	48667	56877
0128	教養娯楽用品	220023	105316	98953	201238	200921	382141	1151269	165374	170966
0134	書籍・他の印刷物	148325	66167	63188	141960	129324	219649	745268	91489	121066
0138	教養娯楽サービス	673954	340517	342938	634336	672003	1049766	3388697	456110	546117
0145	諸雑費	694489	359901	297194	656100	546936	1033924	2928926	396421	562589
0146	理美容サービス	132423	64154	56208	144411	118493	220274	683003	86057	97727
0147	理美容用品	176421	89903	84155	164518	133064	255044	810943	98140	124922
0151	身の回り用品	65779	30923	28000	48841	55019	101271	336840	34505	71145
0155	たばこ	49798	21776	17559	42757	23685	55372	150528	24888	37523
0156	他の諸雑費	270068	153145	111272	255573	216675	401963	947612	152831	231272
0167	(別掲) エネルギー	921902	468401	378319	856631	862194	1512346	4078844	568334	631103
0162	(別掲) 教育関係費	254303	156639	188022	333467	490776	714819	2435350	277457	379977
0173	(別掲) 教養娯楽関係費	1149906	594426	549510	1159056	1091590	1928810	6208020	805926	1003374
0169	(別掲) 情報通信関係費	617484	302322	255480	497346	500948	877221	2485565	328470	378449

3 中分類ウエイト（都市階級・地方・都道府県庁所在市、実数）（続き）

市町村符号		26100	27100	28100	29201	30201	31201	32201	33100	34100
類符号	中分類	京都市	大阪市	神戸市	奈良市	和歌山市	鳥取市	松江市	岡山市	広島市
0001	総合	35416641	57247850	36833322	11047710	8948571	4295096	5037092	16611295	26821572
0161	生鮮食品を除く総合	33846129	54686353	35020462	10593089	8568446	4115266	4840284	15930511	25581777
0163	持家の帰属家賃を除く総合	29863519	48744942	30304437	9522455	7622376	3690922	4317878	14443971	23203053
0166	持家の帰属家賃及び生鮮食品を除く総合	28293007	46183445	28491577	9067834	7242251	3511092	4121070	13763187	21963258
0168	食料（酒類を除く）及びエネルギーを除く総合	23383704	37356010	24638637	7611006	5989711	2851839	3417301	10913239	17678644
0002	食料	10037327	16549279	10433774	2793797	2335403	1124001	1248915	4544200	7490097
0157	生鮮食品	1570512	2561497	1812860	454621	380125	179830	196808	680784	1239795
0172	生鮮食品を除く食料	8466815	13987782	8620914	2339176	1955278	944171	1052107	3863416	6250302
0003	穀類	812537	1472620	871750	218331	207668	92963	102855	389988	613845
0008	魚介類	836663	1340329	886733	229830	224538	103489	99686	356434	632405
0158	（うち）生鮮魚介	489790	810355	546026	140891	131302	56888	58290	227314	424647
0013	肉類	1041518	1616286	1119854	288656	274669	98641	114930	468269	780829
0016	乳卵類	423038	671674	492671	126170	105453	60977	58406	202297	359834
0021	野菜・海藻	1170995	1748928	1238038	301821	256956	116306	138090	440769	814783
0159	（うち）生鮮野菜	773497	1188362	857938	201457	168050	90776	303806	303806	559649
0027	果物	329178	592368	441807	120428	85501	50556	50751	159273	270743
0160	（うち）生鮮果物	307225	562780	408896	112273	80773	48268	47742	149664	255499
0030	油脂・調味料	425725	656176	451779	114352	99774	55466	61318	200418	346871
0033	菓子類	819120	1299089	919928	253753	196102	106552	118813	415828	616140
0034	調理食品	1188838	2305277	1153672	301394	256102	133229	138761	531071	893265
0037	飲料	462961	840609	477878	142674	124512	62194	62875	233448	413407
0041	酒類	453129	676237	431016	100625	94403	60230	62869	199055	413058
0042	外食	2073625	3329686	1948648	595763	409725	383398	239561	947350	1334917
0045	住居	6999163	12467796	8940366	2213873	1918297	799714	966325	3082332	5525046
0164	持家の帰属家賃を除く住居	1446041	3964888	2411481	688618	592102	195540	247111	915008	1906527
0046	家賃	6390264	11634859	7691324	1815617	1570419	662775	845562	2757806	4977546
0165	持家の帰属家賃を除く家賃	837142	3131951	1162439	290362	244224	58601	126348	590482	1359027
0051	設備修繕・維持	608899	832937	1249042	398256	347878	136939	120763	324526	547500
0054	光熱・水道	2807586	4481318	2286455	734573	640088	323599	400696	1272482	2017886
0056	電気代	1226324	2231601	1003792	342410	370760	168450	188726	608048	900043
0057	ガス代	836216	1382196	769922	197792	118286	59175	83105	317168	589318
0058	他の光熱	39201	33211	25805	16920	27507	22149	18929	28000	64354
0059	上下水道料	705845	834310	486936	177451	123535	73825	109936	319266	464171
0060	家具・家事用品	1129468	1711247	1232699	369893	345146	160547	161208	688284	939744
0061	家庭用耐久財	308350	565688	385162	127614	104973	50553	48206	253851	250596
0066	室内装備品	96019	105626	98784	33363	19046	8398	11755	34389	143441
0070	寝具類	107536	93526	127860	30554	45930	13272	9225	58456	87700
0073	家事雑貨	253845	372255	263722	74155	56983	32482	33352	148888	188684
0077	家事用消耗品	305048	502083	299907	85794	72034	39832	45508	146643	233927
0081	家事サービス	58670	72069	57264	18413	46180	16010	13162	46057	35396
0082	被服及び履物	1383043	2265783	1652925	520164	373374	187848	187088	727007	1197236
0083	衣料	577665	969294	737395	226357	159772	83919	71027	339418	481160
0084	和服	5859	5716	117498	25936	9700	12496	2631	1765	4643
0085	洋服	571806	963578	619897	200421	150072	71423	68396	337653	476517
0089	シャツ・セーター・下着類	391961	640769	460164	145930	112816	49185	56414	186255	352798
0090	シャツ・セーター類	293317	445496	341326	108113	80587	34537	40018	132180	252710
0094	下着類	98644	195273	118838	37817	32229	14648	16396	54075	100088
0098	履物類	205449	344953	242310	69186	50187	24919	25935	107472	168645
0103	他の被服	123518	192375	123334	41521	26929	14857	15891	55201	89840
0106	被服関連サービス	84450	118392	89722	37170	23670	14968	17821	38661	104793
0107	保健医療	1319529	2478909	1561928	497873	386929	181972	204609	749656	1199003
0108	医薬品・健康保持用摂取品	398152	660664	391073	129273	94850	52496	53590	192082	364154
0109	保健医療用品・器具	257836	367690	306801	78257	71007	38348	37171	140302	221803
0110	保健医療サービス	663541	1450555	864054	290343	221072	91128	113848	417272	613046
0111	交通・通信	4570220	6539668	4339461	1694284	1332855	745289	934328	2342426	3527931
0112	交通	975970	1353126	1182113	349621	158798	51322	62569	333707	639924
0113	自動車等関係費	2282302	2499228	1961728	954226	837177	491427	612816	1234994	1685947
0117	通信	1311948	2687314	1195620	390437	336880	202540	258943	773725	1202060
0118	教育	1494215	1771103	953390	343305	240619	91373	122057	528669	636166
0119	授業料等	955024	1106732	662461	188215	156849	55984	93673	272107	386977
0120	教科書・学習参考教材	25340	14877	35836	3783	6210	3579	4738	21241	18332
0121	補習教育	513851	649494	255093	151307	77560	31810	23646	235321	230857
0122	教養娯楽	3710393	5325870	3557686	1285582	885249	388984	472597	1602441	2545908
0123	教養娯楽用耐久財	147208	250485	163128	70593	60517	19487	23636	88947	180878
0128	教養娯楽用品	692903	997438	666941	245753	195391	99038	96733	367401	546255
0134	書籍・他の印刷物	473301	709125	515420	148700	123467	49447	65122	192186	317035
0138	教養娯楽サービス	2396981	3368822	2212197	820536	505874	221012	287106	953907	1501740
0145	諸雑費	1965697	3656877	1874638	594366	490611	291769	339269	1073798	1742555
0146	理美容サービス	464941	696394	446892	136643	99344	46660	50524	211304	293191
0147	理美容用品	473968	903905	491731	170872	127515	70185	73086	272801	420912
0151	身の回り用品	196395	440014	245184	63145	54076	28012	43317	123316	233282
0155	たばこ	126344	281503	149490	30936	33137	18370	14085	67743	132687
0156	他の諸雑費	704049	1335061	541341	192770	176539	128542	158257	398634	662483
0167	(別掲) エネルギー	2448739	4018798	2191927	743532	717860	379486	433745	1352911	2065889
0162	(別掲) 教育関係費	1764598	2190386	1244298	412335	312263	134283	167782	729256	823522
0173	(別掲) 教養娯楽関係費	4212127	5994060	4110543	1460856	961725	408324	501363	1733074	2823210
0169	(別掲) 情報通信関係費	1493100	3082378	1557372	452591	429716	246688	284890	810488	1359159

3 中分類ウエイト（都市階級・地方・都道府県庁所在市、実数）（続き）

市町村符号		35203	36201	37201	38201	39201	40130	41201	42201	43100
類符号	中分類	山口市	徳島市	高松市	松山市	高知市	福岡市	佐賀市	長崎市	熊本市
0001	総合	4903930	5856305	11150015	11779842	8372239	3135888	5273821	9333622	17070359
0161	生鮮食品を除く総合	4713032	5645707	10735348	11310919	8063742	31857091	5061205	8882883	16498302
0163	持家の帰属家賃を除く総合	4305707	4976042	9610143	9997362	7315654	29726619	4546779	7970118	15245484
0166	持家の帰属家賃及び生鮮食品を除く総合	4114809	4765444	9195476	9528439	7007157	28447822	4334163	7519379	14673427
0168	食料（酒類を除く）及びエネルギーを除く総合	3296351	3941658	7623273	7910377	5687051	22705747	3472941	6001222	11496797
0002	食料	1271296	1513972	2793028	3080347	2157570	8662963	1414306	2728507	4528228
0157	生鮮食品	190898	210598	414667	468923	308497	1278797	212616	450739	572057
0172	生鮮食品を除く食料	1080398	1303374	2378361	2611424	1849073	7384166	1201690	2277768	3956171
0003	穀類	103059	117538	220506	260911	163756	697491	112313	231791	326545
0008	魚介類	116033	112475	222106	243445	171796	637745	120702	263368	305683
0158	（うち）生鮮魚介	70862	63703	139330	145790	97499	347813	74235	155400	178106
0013	肉類	132213	156957	252741	322241	169331	899325	138201	282132	453737
0016	乳卵類	57298	68749	123153	138922	86788	386081	58594	117596	190483
0021	野菜・海藻	120478	150616	265618	299717	201125	939727	153157	297391	415412
0159	（うち）生鮮野菜	77856	99726	175259	200962	138866	640731	96093	200185	268615
0027	果物	44683	49720	106178	129611	76640	316048	46252	102552	135031
0160	（うち）生鮮果物	42180	47169	100078	122171	72132	290253	42288	95154	125336
0030	油脂・調味料	59834	63371	122916	135628	88378	363906	64668	130200	193736
0033	菓子類	116294	142330	246725	268134	177811	790179	123894	224246	407503
0034	調理食品	147978	190216	324605	379366	299862	968075	179354	304139	553200
0037	飲料	71983	89109	162995	159221	125973	453036	76780	141881	249557
0041	酒類	67353	82466	121074	142033	119880	396890	69362	136025	227721
0042	外食	234090	290425	624411	601118	476230	1814460	271029	497186	1069620
0045	住居	927478	1238493	2017331	2392749	1753343	5671352	1028043	1885628	3457583
0164	持家の帰属家賃を除く住居	329255	358230	477459	610269	696758	2262083	301001	522124	1632708
0046	家賃	717997	1091851	1791186	2061916	1424633	5026682	862052	1699507	2897535
0165	持家の帰属家賃を除く家賃	119774	211588	251314	279436	368048	1617413	135010	336003	1072660
0051	設備修繕・維持	209481	146642	226145	330833	328710	644670	165991	186121	560048
0054	光熱・水道	335974	439508	738912	873738	581311	2186328	416404	811454	1187098
0056	電気代	163144	246830	392610	463275	290298	930663	198508	346203	555424
0057	ガス代	73913	94954	155406	201816	149391	659810	87911	206306	298100
0058	他の光熱	19480	16495	26255	19881	15194	46261	17226	17877	28458
0059	上下水道料	79437	81229	164641	188766	126428	549594	112759	241068	305116
0060	家具・家事用品	199319	193162	357505	445786	309636	1170694	204990	336126	624968
0061	家庭用耐久財	69480	55618	94327	146502	91023	343614	70958	110130	215388
0066	室内装備品	19933	11126	33958	29051	25398	111158	14688	20670	39761
0070	寝具類	17581	11348	23547	27389	31351	100608	14268	21571	49920
0073	家事雑貨	33243	38363	76615	83788	59564	274851	38234	74454	130610
0077	家事用消耗品	40429	56071	90557	11960	289209	48063	48063	90687	145207
0081	家事サービス	18653	20636	38501	58976	30340	51254	18779	18614	44082
0082	被服及び履物	199696	277849	493309	474051	313629	1530147	203205	392839	854031
0083	衣料	81058	116321	201258	199928	119809	637350	84798	175203	393024
0084	和服	1749	7272	22457	6976	1224	5954	1951	2535	24716
0085	洋服	79309	109049	178801	192952	118585	631396	82847	172668	368308
0089	シャツ・セーター・下着類	62558	76201	157262	139718	104821	433999	63423	107304	254608
0090	シャツ・セーター類	45457	54231	115976	102285	75131	313971	43514	75948	187901
0094	下着類	17101	21970	41286	37433	29690	120028	19909	31356	66707
0098	履物類	30211	34766	67070	66522	46946	234950	27456	53460	117388
0103	他の被服	16012	21111	41901	41437	26332	137615	16165	32412	62152
0106	被服関連サービス	9857	29450	25818	26446	15721	86233	11363	24460	26859
0107	保健医療	204923	256059	522525	505009	347869	1329347	266646	385567	680310
0108	医薬品・健康保持用摂取品	61252	61976	148925	109542	111534	395632	77888	180981	190143
0109	保健医療用品・器具	39500	44522	78353	84222	63557	223434	42212	62359	151155
0110	保健医療サービス	104171	149561	295247	311245	172778	710281	146546	214227	339012
0111	交通・通信	808691	794564	1943785	1768875	1265740	5243195	814706	1161768	2214255
0112	交通	91756	82005	210173	173295	142633	955951	82208	214245	283750
0113	自動車等関係費	480020	462865	1247443	1019061	705357	2944774	463392	543206	1048455
0117	通信	236915	249694	486169	576519	417750	1342470	269106	404317	882050
0118	教育	148674	166681	299658	417424	169641	1921153	141104	186664	645152
0119	授業料等	96368	112945	134816	236337	128513	1418101	82207	122228	419952
0120	教科書・学習参考教材	9906	3046	7214	15934	7556	43392	4047	7310	12852
0121	補習教育	42400	50690	157628	165153	33572	459660	54850	57126	212348
0122	教養娯楽	499036	603600	1316491	1088837	876733	3169833	478555	851360	1692145
0123	教養娯楽用耐久財	31819	46861	80680	77339	74758	219143	31097	43773	115449
0128	教養娯楽用品	120627	115790	270185	245085	185033	585303	107478	186235	391903
0134	書籍・他の印刷物	61142	86678	143912	147810	118052	384859	69744	110759	187032
0138	教養娯楽サービス	285448	354271	821714	618603	498890	1980528	270236	510593	997761
0145	諸雑費	308843	372417	667471	733026	596767	2250878	305862	593709	1186589
0146	理美容サービス	61146	68415	157055	144921	106434	419660	59694	106194	176255
0147	理美容用品	72423	99000	180840	179398	139315	524807	80915	144915	248097
0151	身の回り用品	26253	31127	74784	74823	44112	240939	30091	48272	180512
0155	たばこ	25873	29337	38747	44796	62541	166996	27161	43399	67329
0156	他の諸雑費	123148	144538	216045	289088	244365	898474	108001	250929	514396
0167	（別掲）エネルギー	403636	483141	854788	931151	647498	2164068	455936	739918	1273055
0162	（別掲）教育関係費	200549	216685	401324	507261	218712	2193520	180071	258489	833602
0173	（別掲）教養娯楽関係費	521930	635330	1393086	1162391	898579	3600397	513182	954952	1823560
0169	（別掲）情報通信関係費	271858	307186	550298	610251	462667	1543401	289291	450911	946438

3 中分類ウエイト（都市階級・地方・都道府県庁所在市、実数）（続き）

市町村符号		44201	45201	46201	47201	14130	14150	22130	27140	40100
類符号	中分類	大分市	宮崎市	鹿児島市	那覇市	川崎市	相模原市	浜松市	堺市	北九州市
0001	総合	10275887	8483154	13532793	5988771	39757153	19218786	19686069	22115351	21391361
0161	生鮮食品を除く総合	9881907	8125842	13012079	5740067	38224519	18343889	18965910	21170760	20297719
0163	持家の帰属家賃を除く総合	8973662	7416910	11905522	5271701	33305349	16036372	16807519	19177376	18952722
0166	持家の帰属家賃及び生鮮食品を除く総合	8579682	7059598	11384808	5022997	31772715	15161475	16087360	18232785	17859080
0168	食料（酒類を除く）及びエネルギーを除く総合	6887734	5642450	9041684	3905912	27878807	13138877	13196656	14866726	13995078
0002	食料	2697723	2300160	3597804	1653116	9904665	4942175	5078435	5927905	6061813
0157	生鮮食品	393980	357312	520714	248704	1532634	874897	720159	944591	1093642
0172	生鮮食品を除く食料	2303743	1942848	3077090	1404412	8372031	4067278	4358276	4983314	4968171
0003	穀類	221781	175210	258240	143525	715949	389423	434058	498936	459325
0008	魚介類	207819	178514	275777	101265	745465	432110	392418	504867	623605
0158	（うち）生鮮魚介	122266	106899	155647	55977	414777	244569	212757	302559	382577
0013	肉類	268492	231426	345061	144031	835127	446028	403828	639185	675081
0016	乳卵類	121379	100614	141033	74452	415916	219208	241502	255740	253433
0021	野菜・海藻	278060	242611	375663	185226	1130015	612103	525746	659861	706595
0159	（うち）生鮮野菜	179193	161394	256244	127849	776260	431168	349300	442638	486295
0027	果物	101421	94800	117525	69099	373416	217678	169575	213270	242724
0160	（うち）生鮮果物	92521	89019	108823	64878	341597	199160	158102	199394	224770
0030	油脂・調味料	122527	110375	150633	73801	390688	214021	227256	262113	274623
0033	菓子類	250914	191609	335380	137913	905449	382743	489409	518884	472737
0034	調理食品	332269	293147	441729	222847	1212288	589673	767899	707526	676381
0037	飲料	154844	125756	227581	109806	534728	269245	270449	310182	324885
0041	酒類	120198	128972	164838	65137	489883	219050	166386	261046	289558
0042	外食	518019	427126	764344	326014	2155741	958093	989909	1096295	1062866
0045	住居	1947804	1525813	2587552	1244449	9198544	4103797	4073782	4122765	4206767
0164	持家の帰属家賃を除く住居	645579	459569	960281	527379	2746740	921383	1195232	1184790	1768128
0046	家賃	1684497	1317728	2199589	1181203	8355903	3573368	3236904	3450713	3063872
0165	持家の帰属家賃を除く家賃	382272	251484	572318	464133	1904099	390954	358354	512738	625233
0051	設備修繕・維持	263307	208085	387963	63246	842641	530429	836878	672052	1142895
0054	光熱・水道	722074	576510	937334	491183	2682769	1402486	1334222	1692143	1575623
0056	電気代	340362	294731	449678	248051	1229337	630208	673446	793899	769472
0057	ガス代	171776	116882	246831	110701	797739	399261	309837	439652	408392
0058	他の光熱	18394	22144	26485	12903	44433	46767	48225	24005	58254
0059	上下水道料	191542	142753	214340	119528	611260	326250	302714	434587	339505
0060	家具・家事用品	364897	324623	443503	235688	1208369	579644	675621	926989	858253
0061	家庭用耐久財	128302	104047	151452	82717	415564	200545	160187	353300	288395
0066	室内装備品	24104	31722	26258	19287	86594	26712	49980	62787	75390
0070	寝具類	26110	22778	26940	15561	60476	40400	99766	69982	89825
0073	家事雑貨	73335	62448	95093	42471	262333	131151	136498	202118	151879
0077	家事用消耗品	88054	84968	118233	66903	317470	148817	177344	201201	189769
0081	家事サービス	24992	18660	25527	8749	65932	32019	51846	37601	62995
0082	被服及び履物	423198	319237	530350	215913	1768085	688815	763403	835175	974903
0083	衣料	160197	120732	206319	95852	844803	284468	301749	326632	429623
0084	和服	3375	1467	1618	2425	112245	6693	6366	2196	8658
0085	洋服	156822	119265	204701	93427	732558	277775	295383	324436	420965
0089	シャツ・セーター・下着類	129293	107003	175102	63690	458296	202513	207266	260308	293465
0090	シャツ・セーター類	91555	72785	121704	46955	339264	140682	136296	157675	197242
0094	下着類	37738	34218	53398	16735	119032	61831	70970	102633	96223
0098	履物類	67031	50101	75413	32409	220802	96192	110320	130977	130404
0103	他の被服	37343	27502	45457	14485	138500	53921	74978	78140	67550
0106	被服関連サービス	29334	13899	28059	9477	105684	51721	69090	39118	53861
0107	保健医療	389378	415638	646397	240692	1645319	810878	780166	1135192	1011754
0108	医薬品・健康保持用摂取品	124034	130461	172164	77992	422003	216906	183276	288796	314512
0109	保健医療用品・器具	62654	81213	107471	37814	286609	98362	144210	153381	162901
0110	保健医療サービス	202690	203964	366762	124886	936707	495610	452230	693015	534341
0111	交通・通信	1820867	1383376	2285160	862942	5688130	3188728	3132404	3051752	2999456
0112	交通	171203	111218	366785	120494	1135703	506896	328426	501313	509489
0113	自動車等関係費	1115458	889889	1221887	434717	2990861	2007173	1949675	1633278	1642305
0117	通信	534206	382269	696488	307731	1561566	674659	854303	917161	847662
0118	教育	244930	274082	299563	198247	1452772	490479	773698	958669	476882
0119	授業料等	178129	201540	200804	110233	1006715	344360	456178	633967	317170
0120	教科書・学習参考教材	9057	5701	10046	7442	29207	11389	16418	9544	19605
0121	補習教育	57744	66841	88713	80572	416850	134730	301102	315158	140107
0122	教養娯楽	987460	793905	1349827	518837	4061162	2025306	1945415	2227174	2039742
0123	教養娯楽用耐久財	27389	40240	90783	44909	148566	114321	122193	110425	121702
0128	教養娯楽用品	194240	174393	296763	96912	769369	376454	421650	435143	400456
0134	書籍・他の印刷物	132188	93666	177971	78438	503256	260125	206139	301623	270390
0138	教養娯楽サービス	633643	485606	784310	298578	2639971	1274406	1195433	1379983	1247194
0145	諸雑費	677556	569810	855303	327704	2147338	986478	1128923	1237587	1186168
0146	理美容サービス	125808	81203	165273	46810	464463	247090	219939	257505	257463
0147	理美容用品	151316	143807	178902	84171	480547	273793	280317	332361	315301
0151	身の回り用品	65457	47830	84068	29918	360296	101656	128724	137623	149620
0155	たばこ	38265	33055	50283	23679	183613	81655	101414	107981	71296
0156	他の諸雑費	296710	263915	376777	143126	658419	282284	398529	402117	392488
0167	(別掲) エネルギー	810628	669516	1058143	494880	2463564	1356784	1577364	1581766	1624028
0162	(別掲) 教育関係費	332908	348380	415584	260952	1714813	613121	972770	1112283	652643
0173	(別掲) 教養娯楽関係費	1049642	831804	1593518	582312	4592006	2273238	2036266	2441586	2347842
0169	(別掲) 情報通信関係費	603696	467536	744562	317663	1769335	880350	941631	1103738	976674

3 中分類ウェイト（都市階級・地方・都道府県庁所在市、1万分比）

市町村符号										
類符号	中分類	全国	人口5万以上の市	大都市	中都市	小都市A	小都市B・町村	北海道地方	東北地方	関東地方
0001	総合	10000	10000	10000	10000	10000	10000	10000	10000	10000
0161	生鮮食品を除く総合	9586	9584	9576	9585	9593	9597	9553	9560	9587
0163	持家の帰属家賃を除く総合	8501	8486	8415	8512	8539	8594	8864	8480	8367
0166	持家の帰属家賃及び生鮮食品を除く総合	8087	8070	7990	8098	8132	8191	8417	8039	7954
0168	食料（酒類を除く）及びエネルギーを除く総合	6713	6739	6819	6709	6680	6556	6429	6463	6852
0002	食料	2623	2623	2629	2632	2605	2617	2659	2698	2562
0157	生鮮食品	414	416	424	415	407	403	447	440	413
0172	生鮮食品を除く食料	2209	2208	2205	2217	2199	2214	2212	2258	2149
0003	穀類	208	207	204	206	211	216	225	204	195
0008	魚介類	218	216	213	218	218	229	258	249	208
0158	（うち）生鮮魚介	125	124	125	123	126	126	131	133	116
0013	肉類	240	239	239	238	240	246	234	225	209
0016	乳卵類	118	117	116	118	117	122	122	126	114
0021	野菜・海藻	289	291	301	291	278	273	304	309	293
0159	（うち）生鮮野菜	193	195	206	194	183	175	208	194	198
0027	果物	104	104	102	105	105	108	116	121	108
0160	（うち）生鮮果物	97	96	94	97	98	101	108	114	99
0030	油脂・調味料	114	113	109	114	115	123	119	123	107
0033	菓子類	233	233	228	237	234	236	236	262	225
0034	調理食品	313	314	316	315	310	304	273	328	311
0037	飲料	147	146	138	149	151	153	166	172	146
0041	酒類	119	117	119	117	115	131	143	154	111
0042	外食	521	528	546	524	510	477	464	426	535
0045	住居	2087	2119	2255	2053	2038	1900	1755	1994	2261
0164	持家の帰属家賃を除く住居	589	605	670	565	576	493	619	474	628
0046	家賃	1782	1814	1968	1759	1698	1588	1515	1738	1959
0165	持家の帰属家賃を除く家賃	283	300	383	271	236	181	379	218	326
0051	設備修繕・維持	305	304	287	293	340	312	240	256	302
0054	光熱・水道	745	732	702	742	755	825	977	941	694
0056	電気代	356	346	321	351	370	413	418	419	326
0057	ガス代	181	185	201	182	169	156	155	173	186
0058	他の光熱	41	34	22	36	47	82	221	133	24
0059	上下水道料	167	166	158	172	168	174	183	216	157
0060	家具・家事用品	348	342	326	344	357	388	356	337	336
0061	家庭用耐久財	111	110	105	115	109	120	117	90	108
0066	室内装備品	25	24	24	22	26	30	20	24	25
0070	寝具類	27	27	26	27	27	27	28	25	25
0073	家事雑貨	72	71	70	71	73	73	65	67	72
0077	家事用消耗品	86	85	81	86	89	96	98	95	81
0081	家事サービス	27	25	20	23	32	41	28	36	25
0082	被服及び履物	412	418	439	413	399	375	429	381	420
0083	衣料	174	178	193	173	165	149	168	157	180
0084	和服	6	7	6	8	6	3	2	3	6
0085	洋服	167	171	187	165	159	146	166	153	174
0089	シャツ・セーター・下着類	123	124	123	127	123	113	134	111	125
0090	シャツ・セーター類	87	89	88	91	86	76	96	76	89
0094	下着類	36	36	35	36	37	37	38	35	36
0098	履物類	58	58	61	57	55	57	60	54	58
0103	他の被服	34	34	35	35	33	35	40	31	34
0106	被服関連サービス	24	24	27	22	23	21	27	27	23
0107	保健医療	430	429	424	429	437	435	464	449	426
0108	医薬品・健康保持用摂取品	121	120	114	120	126	129	149	146	116
0109	保健医療用品・器具	72	71	69	71	75	73	70	63	70
0110	保健医療サービス	237	238	240	238	235	232	245	240	240
0111	交通・通信	1476	1429	1241	1471	1606	1757	1553	1580	1378
0112	交通	224	233	263	218	218	166	190	172	253
0113	自動車等関係費	836	790	592	842	965	1117	873	937	748
0117	通信	416	406	386	411	424	475	490	472	378
0118	教育	316	331	397	328	254	227	228	213	367
0119	授業料等	216	226	281	219	167	156	149	153	254
0120	教科書・学習参考教材	8	8	7	8	9	8	8	8	7
0121	補習教育	93	97	109	101	79	63	71	52	106
0122	教養娯楽	989	1002	1020	1012	968	908	952	853	1015
0123	教養娯楽用耐久財	59	59	55	60	61	63	49	48	62
0128	教養娯楽用品	210	206	196	208	216	233	222	217	207
0134	書籍・他の印刷物	128	127	125	132	124	129	151	127	125
0138	教養娯楽サービス	592	610	644	612	567	482	530	462	621
0145	諸雑費	574	574	566	577	581	569	626	553	541
0146	理美容サービス	118	119	120	123	110	115	125	112	115
0147	理美容用品	145	145	143	146	145	143	157	134	139
0151	身の回り用品	66	67	77	62	62	57	54	49	71
0155	たばこ	44	43	40	43	46	50	67	50	42
0156	他の諸雑費	201	201	185	203	218	204	223	208	174
0167	（別掲）エネルギー	784	755	671	776	830	958	1055	993	697
0162	（別掲）教育関係費	400	414	474	414	341	313	308	295	450
0173	（別掲）教養娯楽関係費	1085	1105	1149	1107	1051	963	1045	931	1123
0169	（別掲）情報通信関係費	476	469	449	483	476	513	539	505	443

3 中分類ウエイト（都市階級・地方・都道府県庁所在市、1万分比）（続き）

市町村符号											
類符号	中分類	北陸地方	東海地方	近畿地方	中国地方	四国地方	九州地方	沖縄地方	関東大都市圏	中京大都市圏	
0001	総合	10000	10000	10000	10000	10000	10000	10000	10000	10000	10000
0161	生鮮食品を除く総合	9572	9634	9565	9556	9613	9605	9585	9585	9637	
0163	持家の帰属家賃を除く総合	8540	8568	8464	8609	8611	8783	8844	8337	8558	
0166	持家の帰属家賃及び生鮮食品を除く総合	8112	8202	8030	8165	8224	8388	8429	7923	8195	
0168	食料（酒類を除く）及びエネルギーを除く総合	6552	6698	6679	6610	6605	6679	6349	6884	6715	
0002	食料	2668	2540	2718	2710	2648	2651	2825	2557	2537	
0157	生鮮食品	428	366	435	444	387	395	415	415	363	
0172	生鮮食品を除く食料	2240	2174	2283	2266	2261	2256	2410	2142	2174	
0003	穀類	219	207	229	226	220	203	265	192	208	
0008	魚介類	240	195	229	240	205	218	174	206	191	
0158	（うち）生鮮魚介	141	112	136	151	123	126	101	116	111	
0013	肉類	226	235	286	273	256	281	261	210	234	
0016	乳卵類	116	117	121	127	118	112	131	113	117	
0021	野菜・海藻	296	256	303	279	256	276	311	294	253	
0159	（うち）生鮮野菜	192	168	204	187	170	182	217	200	167	
0027	果物	101	91	101	114	100	94	105	107	92	
0160	（うち）生鮮果物	95	85	94	107	94	87	97	98	85	
0030	油脂・調味料	115	110	118	129	118	122	131	106	109	
0033	菓子類	241	241	233	242	235	228	251	223	241	
0034	調理食品	340	301	320	322	317	302	392	309	293	
0037	飲料	143	138	136	150	150	147	202	144	136	
0041	酒類	140	94	119	140	127	129	130	111	94	
0042	外食	491	556	523	468	546	538	471	541	569	
0045	住居	1968	1992	2114	1902	1860	1862	1970	2312	1975	
0164	持家の帰属家賃を除く住居	508	559	578	511	471	645	814	649	533	
0046	家賃	1597	1614	1794	1654	1604	1563	1871	2010	1613	
0165	持家の帰属家賃を除く家賃	136	182	258	263	215	345	715	347	171	
0051	設備修繕・維持	371	377	321	248	256	300	99	302	363	
0054	光熱・水道	832	744	735	742	743	712	850	682	742	
0056	電気代	412	365	356	367	402	350	441	318	361	
0057	ガス代	149	196	195	160	154	166	185	189	198	
0058	他の光熱	73	31	16	35	30	30	27	20	31	
0059	上下水道料	198	152	168	180	157	168	196	155	151	
0060	家具・家事用品	345	332	355	394	362	382	367	331	319	
0061	家庭用耐久財	118	104	122	130	109	117	114	107	93	
0066	室内装備品	26	22	25	28	25	29	20	24	23	
0070	寝具類	26	28	28	29	27	30	23	25	26	
0073	家事雑貨	63	68	74	78	73	77	76	71	70	
0077	家事用消耗品	87	85	85	94	91	94	119	80	84	
0081	家事サービス	24	26	21	33	38	36	15	24	24	
0082	被服及び履物	383	397	415	413	426	420	322	426	398	
0083	衣料	156	164	179	170	175	177	131	184	163	
0084	和服	6	7	9	9	15	4	2	6	5	
0085	洋服	150	157	171	161	160	173	129	178	157	
0089	シャツ・セーター・下着類	115	125	117	125	130	124	99	125	125	
0090	シャツ・セーター類	81	88	82	88	93	87	68	90	88	
0094	下着類	33	37	35	37	37	37	30	35	38	
0098	履物類	53	54	58	59	57	62	54	58	56	
0103	他の被服	30	35	35	34	35	35	26	34	35	
0106	被服関連サービス	29	20	25	26	28	22	13	24	18	
0107	保健医療	389	408	428	451	455	449	428	425	413	
0108	医薬品・健康保持用摂取品	112	104	115	141	132	135	134	115	103	
0109	保健医療用品・器具	74	79	72	72	71	75	74	69	85	
0110	保健医療サービス	203	225	241	238	252	239	220	242	224	
0111	交通・通信	1669	1640	1328	1536	1564	1699	1585	1324	1652	
0112	交通	145	187	262	201	156	201	151	264	189	
0113	自動車等関係費	1057	1033	673	880	948	1018	888	691	1052	
0117	通信	467	419	392	455	460	481	547	370	411	
0118	教育	232	308	342	235	280	269	269	384	314	
0119	授業料等	157	216	221	152	167	193	168	268	224	
0120	教科書・学習参考教材	13	8	9	7	10	9	10	7	9	
0121	補習教育	62	84	113	76	104	68	91	108	82	
0122	教養娯楽	941	1045	998	976	1017	929	807	1024	1049	
0123	教養娯楽用耐久財	53	55	56	75	63	63	49	61	56	
0128	教養娯楽用品	210	222	198	224	236	202	186	202	214	
0134	書籍・他の印刷物	127	127	133	126	137	121	121	125	129	
0138	教養娯楽サービス	550	640	611	550	582	543	451	637	650	
0145	諸雑費	574	595	568	640	645	625	576	535	601	
0146	理美容サービス	122	126	121	119	123	115	69	115	126	
0147	理美容用品	142	147	146	165	166	147	140	139	150	
0151	身の回り用品	53	65	68	64	68	66	48	73	67	
0155	たばこ	45	38	39	50	43	46	64	40	33	
0156	他の諸雑費	211	219	194	241	244	251	256	167	225	
0167	（別掲）エネルギー	919	856	722	820	875	799	955	670	842	
0162	（別掲）教育関係費	319	400	420	314	359	358	374	465	407	
0173	（別掲）教養娯楽関係費	993	1120	1115	1063	1061	1020	891	1140	1129	
0169	（別掲）情報通信関係費	525	482	462	505	521	526	560	437	474	

3 中分類ウエイト（都市階級・地方・都道府県庁所在市、1万分比）（続き）

市町村符号				01100	02201	03201	04100	05201	06201	07201
類符号	中分類	近畿大都市圏	北九州・福岡大都市圏	札幌市	青森市	盛岡市	仙台市	秋田市	山形市	福島市
0001	総合	10000	10000	10000	10000	10000	10000	10000	10000	10000
0161	生鮮食品を除く総合	9564	9590	9583	9524	9522	9540	9505	9630	9544
0163	持家の帰属家賃を除く総合	8459	8853	8904	8370	8615	8548	8377	8450	8817
0166	持家の帰属家賃及び生鮮食品を除く総合	8023	8443	8488	7894	8137	8087	7883	8080	8361
0168	食料（酒類を除く）及びエネルギーを除く総合	6678	6717	6635	6288	6539	6598	6507	6661	6545
0002	食料	2726	2651	2556	2726	2703	2730	2704	2525	2694
0157	生鮮食品	436	410	417	476	478	460	495	370	456
0172	生鮮食品を除く食料	2289	2241	2139	2251	2224	2270	2209	2155	2238
0003	穀類	229	205	211	221	205	194	213	197	184
0008	魚介類	229	224	235	295	265	256	266	201	242
0158	（うち）生鮮魚介	136	130	126	157	140	137	145	99	127
0013	肉類	287	283	235	249	205	232	231	231	189
0016	乳卵類	121	113	112	119	137	123	114	111	129
0021	野菜・海藻	305	285	288	332	346	333	338	268	310
0159	（うち）生鮮野菜	206	190	202	216	217	220	228	168	199
0027	果物	101	98	97	110	128	111	129	109	138
0160	（うち）生鮮果物	94	90	89	103	122	104	122	104	130
0030	油脂・調味料	118	120	106	123	127	118	119	112	110
0033	菓子類	234	228	232	248	255	266	250	245	265
0034	調理食品	323	295	275	322	299	314	288	290	331
0037	飲料	136	145	156	172	150	164	153	137	163
0041	酒類	119	125	156	168	154	149	173	140	146
0042	外食	525	531	452	368	432	472	429	482	486
0045	住居	2114	1806	1896	2080	2004	2098	2105	2099	1671
0164	持家の帰属家賃を除く住居	573	660	801	450	619	646	483	550	488
0046	家賃	1808	1492	1597	1861	1648	1856	1822	1737	1304
0165	持家の帰属家賃を除く家賃	267	346	501	231	263	404	199	187	121
0051	設備修繕・維持	306	314	300	219	356	243	283	363	367
0054	光熱・水道	734	702	895	1109	907	819	940	907	843
0056	電気代	354	336	372	491	412	353	386	392	413
0057	ガス代	197	172	163	139	163	228	194	168	145
0058	他の光熱	15	27	215	253	130	61	150	120	88
0059	上下水道料	168	167	145	226	203	177	211	226	197
0060	家具・家事用品	351	383	331	417	347	323	377	288	399
0061	家庭用耐久財	120	117	107	139	113	106	124	71	132
0066	室内装備品	23	31	18	24	21	15	35	19	29
0070	寝具類	28	35	31	32	37	23	18	31	39
0073	家事雑貨	73	79	64	66	69	69	67	60	77
0077	家事用消耗品	86	91	87	104	82	91	95	85	84
0081	家事サービス	21	31	24	52	24	19	37	21	38
0082	被服及び履物	414	436	456	308	413	408	376	346	443
0083	衣料	179	184	191	106	171	179	151	123	182
0084	和服	8	2	1	1	3	2	19	2	2
0085	洋服	171	182	190	105	167	176	132	121	180
0089	シャツ・セーター・下着類	117	129	134	96	119	118	112	115	145
0090	シャツ・セーター類	82	90	103	65	88	81	80	83	108
0094	下着類	35	38	31	31	31	37	33	31	36
0098	履物類	58	64	58	58	54	56	53	47	49
0103	他の被服	34	36	40	30	37	33	31	32	37
0106	被服関連サービス	25	23	33	18	32	23	29	28	31
0107	保健医療	425	446	449	404	433	465	404	465	423
0108	医薬品・健康保持用摂取品	114	133	133	138	126	138	127	126	149
0109	保健医療用品・器具	72	74	57	57	82	61	64	88	75
0110	保健医療サービス	239	239	259	209	225	266	213	250	199
0111	交通・通信	1318	1682	1427	1320	1482	1424	1432	1565	1765
0112	交通	263	233	212	152	184	205	156	134	189
0113	自動車等関係費	663	1007	739	675	889	801	810	947	1138
0117	通信	392	442	477	494	408	418	465	484	437
0118	教育	348	337	318	252	250	287	149	375	183
0119	授業料等	226	248	230	169	179	197	90	262	114
0120	教科書・学習参考教材	8	10	7	11	8	8	6	10	15
0121	補習教育	114	79	81	72	63	82	54	103	54
0122	教養娯楽	1001	934	1027	793	914	879	925	866	1062
0123	教養娯楽用耐久財	55	67	50	39	50	40	60	37	69
0128	教養娯楽用品	197	193	223	190	202	208	185	212	241
0134	書籍・他の印刷物	133	120	136	144	132	122	127	109	138
0138	教養娯楽サービス	616	554	618	420	529	508	553	508	614
0145	諸雑費	570	621	644	590	548	566	588	564	517
0146	理美容サービス	122	118	122	94	119	112	116	104	127
0147	理美容用品	146	149	142	130	136	140	141	118	129
0151	身の回り用品	67	69	56	46	37	74	43	49	61
0155	たばこ	40	46	78	76	30	51	45	45	47
0156	他の諸雑費	195	240	246	243	227	190	243	248	153
0167	（別掲）エネルギー	715	756	965	1154	912	821	962	953	907
0162	（別掲）教育関係費	425	426	395	338	309	357	212	449	244
0173	（別掲）教養娯楽関係費	1120	1043	1129	851	999	983	999	923	1159
0169	（別掲）情報通信関係費	465	496	533	551	452	475	575	496	456

3 中分類ウエイト（都市階級・地方・都道府県庁所在市、1万分比）（続き）

市町村符号		08201	09201	10201	11100	12100	13100	14100	15100	16201
類符号	中分類	水戸市	宇都宮市	前橋市	さいたま市	千葉市	東京都区部	横浜市	新潟市	富山市
0001	総合	10000	10000	10000	10000	10000	10000	10000	10000	10000
0161	生鮮食品を除く総合	9650	9605	9550	9591	9597	9588	9571	9510	9567
0163	持家の帰属家賃を除く総合	8757	8592	8622	8348	8397	8146	8282	8524	8434
0166	持家の帰属家賃及び生鮮食品を除く総合	8408	8197	8172	7939	7994	7734	7853	8034	8001
0168	食料（酒類を除く）及びエネルギーを除く総合	6768	6668	6410	6859	6942	7063	6890	6504	6630
0002	食料	2487	2635	2862	2576	2549	2496	2606	2739	2622
0157	生鮮食品	350	395	450	409	403	412	429	490	433
0172	生鮮食品を除く食料	2138	2240	2412	2167	2146	2085	2176	2249	2190
0003	穀類	167	202	228	194	188	177	197	231	199
0008	魚介類	176	198	218	208	193	191	211	255	244
0158	（うち）生鮮魚介	99	106	121	117	109	114	121	144	147
0013	肉類	195	213	196	210	207	203	237	198	213
0016	乳卵類	116	117	142	109	119	112	111	125	112
0021	野菜・海藻	255	290	324	297	296	294	308	341	286
0159	（うち）生鮮野菜	161	187	209	197	201	204	215	238	191
0027	果物	97	110	129	103	101	103	102	114	101
0160	（うち）生鮮果物	89	102	121	95	93	94	93	108	95
0030	油脂・調味料	107	115	119	107	107	97	108	125	102
0033	菓子類	246	241	266	224	235	212	224	230	229
0034	調理食品	327	328	395	311	311	298	299	362	351
0037	飲料	174	160	186	139	146	130	134	141	139
0041	酒類	104	121	118	109	116	110	112	164	126
0042	外食	524	539	543	563	531	570	563	453	518
0045	住居	1775	1891	1830	2171	2234	2595	2350	2019	2033
0164	持家の帰属家賃を除く住居	532	483	452	519	631	741	632	543	467
0046	家賃	1557	1623	1610	1989	1808	2348	1918	1629	1752
0165	持家の帰属家賃を除く家賃	314	215	232	337	204	494	200	153	186
0051	設備修繕・維持	218	268	220	183	427	247	432	391	281
0054	光熱・水道	711	759	710	711	632	625	650	891	781
0056	電気代	363	362	353	323	290	290	295	390	378
0057	ガス代	167	176	155	187	183	188	199	239	134
0058	他の光熱	30	35	41	17	9	5	8	63	74
0059	上下水道料	151	186	161	185	151	142	149	199	195
0060	家具・家事用品	331	360	358	308	356	302	347	340	364
0061	家庭用耐久財	73	135	104	100	112	93	132	119	150
0066	室内装備品	39	19	25	20	21	24	22	29	28
0070	寝具類	24	24	27	23	34	23	24	17	25
0073	家事雑貨	80	77	86	74	82	66	72	64	64
0077	家事用消耗品	90	81	95	75	87	71	77	84	82
0081	家事サービス	25	23	20	16	18	25	20	27	15
0082	被服及び履物	448	451	434	454	468	463	435	397	396
0083	衣料	183	186	178	183	222	215	184	164	173
0084	和服	15	14	15	4	9	7	1	2	9
0085	洋服	168	172	163	180	214	208	183	162	164
0089	シャツ・セーター・下着類	150	149	141	136	124	123	123	113	108
0090	シャツ・セーター類	112	103	94	97	93	89	87	84	78
0094	下着類	38	45	47	39	31	34	36	30	30
0098	履物類	58	54	60	61	64	60	66	51	55
0103	他の被服	38	40	36	39	33	36	35	31	33
0106	被服関連サービス	19	22	20	35	25	29	26	37	27
0107	保健医療	418	418	480	398	395	420	419	376	405
0108	医薬品・健康保持用摂取品	111	105	136	111	108	108	112	115	102
0109	保健医療用品・器具	63	58	85	71	77	60	67	51	67
0110	保健医療サービス	244	255	259	216	210	252	240	210	236
0111	交通・通信	1818	1389	1540	1435	1444	1038	1039	1547	1567
0112	交通	222	191	170	322	278	293	287	165	214
0113	自動車等関係費	1116	770	1018	704	782	402	404	1006	916
0117	通信	480	428	353	408	384	342	348	376	437
0118	教育	363	476	255	307	306	494	482	233	254
0119	授業料等	234	339	168	210	195	385	320	173	137
0120	教科書・学習参考教材	9	9	7	6	5	7	6	6	17
0121	補習教育	120	128	80	92	107	102	156	55	100
0122	教養娯楽	1070	1013	973	1077	1030	1045	1104	916	1013
0123	教養娯楽用耐久財	75	80	51	57	64	60	53	59	59
0128	教養娯楽用品	247	217	246	205	213	182	204	215	209
0134	書籍・他の印刷物	128	125	131	122	126	122	119	135	122
0138	教養娯楽サービス	620	590	545	693	628	681	728	507	623
0145	諸雑費	578	609	557	562	585	522	569	541	565
0146	理美容サービス	126	123	142	122	117	119	123	116	136
0147	理美容用品	139	155	162	138	153	139	144	121	136
0151	身の回り用品	65	65	56	87	74	84	96	49	49
0155	たばこ	44	43	36	40	50	31	36	54	49
0156	他の諸雑費	204	222	162	175	192	149	169	201	195
0167	（別掲）エネルギー	848	819	845	675	626	550	616	921	874
0162	（別掲）教育関係費	456	582	339	379	392	565	559	293	365
0173	（別掲）教養娯楽関係費	1174	1100	1016	1238	1146	1198	1239	1003	1125
0169	（別掲）情報通信関係費	487	448	406	501	444	397	417	424	533

3 中分類ウエイト（都市階級・地方・都道府県庁所在市、1万分比）（続き）

市町村符号		17201	18201	19201	20201	21201	22100	23100	24201	25201
類符号	中分類	金沢市	福井市	甲府市	長野市	岐阜市	静岡市	名古屋市	津市	大津市
0001	総合	10000	10000	10000	10000	10000	10000	10000	10000	10000
0161	生鮮食品を除く総合	9594	9574	9559	9616	9639	9557	9582	9621	9597
0163	持家の帰属家賃を除く総合	8591	8268	8597	8735	8549	8556	8501	8764	8353
0166	持家の帰属家賃及び生鮮食品を除く総合	8185	7842	8156	8351	8188	8113	8083	8386	7950
0168	食料（酒類を除く）及びエネルギーを除く総合	6602	6588	6591	6781	6709	6582	6635	6709	6740
0002	食料	2683	2724	2729	2507	2494	2691	2724	2572	2641
0157	生鮮食品	406	426	441	384	361	443	418	379	403
0172	生鮮食品を除く食料	2277	2297	2289	2123	2134	2248	2306	2193	2239
0003	穀類	219	199	218	184	186	232	224	211	212
0008	魚介類	212	227	228	208	182	247	209	224	206
0158	（うち）生鮮魚介	136	138	115	108	102	139	124	133	118
0013	肉類	214	262	222	180	222	240	252	265	275
0016	乳卵類	107	118	121	116	115	115	124	120	117
0021	野菜・海藻	288	297	302	277	263	328	295	251	295
0159	（うち）生鮮野菜	187	191	203	183	171	221	201	161	198
0027	果物	91	102	132	102	95	88	100	90	94
0160	（うち）生鮮果物	84	98	123	93	88	83	93	84	87
0030	油脂・調味料	116	106	125	118	109	117	112	112	117
0033	菓子類	276	251	237	226	242	236	249	248	242
0034	調理食品	351	371	346	297	285	362	332	321	302
0037	飲料	144	146	158	139	132	146	130	139	132
0041	酒類	122	120	121	121	90	101	114	83	118
0042	外食	544	524	521	540	575	480	582	509	532
0045	住居	1982	2238	1807	1997	1915	2102	2125	1947	1989
0164	持家の帰属家賃を除く住居	573	506	404	732	464	658	626	712	341
0046	家賃	1597	1868	1562	1579	1654	1723	1802	1373	1766
0165	持家の帰属家賃を除く家賃	188	136	159	314	203	279	303	137	118
0051	設備修繕・維持	385	370	245	418	261	379	323	574	223
0054	光熱・水道	756	750	754	812	785	789	768	685	742
0056	電気代	385	422	378	323	391	386	344	351	333
0057	ガス代	147	124	157	195	208	223	232	168	187
0058	他の光熱	53	44	40	66	31	13	13	27	26
0059	上下水道料	171	159	180	228	156	167	179	139	197
0060	家具・家事用品	345	302	343	352	331	291	313	409	306
0061	家庭用耐久財	133	102	100	115	123	89	87	144	104
0066	室内装備品	20	17	17	28	18	15	27	32	18
0070	寝具類	29	22	41	26	18	23	24	21	22
0073	家事雑貨	63	62	71	69	68	63	71	75	68
0077	家事用消耗品	85	82	93	90	86	85	89	88	78
0081	家事サービス	15	17	20	23	18	16	15	50	15
0082	被服及び履物	386	475	486	403	437	417	430	408	483
0083	衣料	159	224	216	175	191	192	180	185	213
0084	和服	6	23	39	9	42	25	1	9	14
0085	洋服	152	201	177	167	148	167	179	176	199
0089	シャツ・セーター・下着類	120	131	148	117	137	109	130	113	139
0090	シャツ・セーター類	87	93	108	83	101	79	91	82	103
0094	下着類	33	38	40	34	36	30	39	31	37
0098	履物類	55	57	56	51	57	52	58	53	63
0103	他の被服	30	34	38	40	33	38	36	36	38
0106	被服関連サービス	23	30	28	19	20	27	25	21	30
0107	保健医療	534	394	435	410	415	406	451	481	373
0108	医薬品・健康保持用摂取品	128	120	110	129	109	112	112	136	91
0109	保健医療用品・器具	98	73	71	86	64	86	100	87	71
0110	保健医療サービス	309	202	254	194	241	208	239	258	212
0111	交通・通信	1506	1354	1374	1642	1566	1440	1247	1549	1405
0112	交通	152	149	140	218	174	190	217	174	307
0113	自動車等関係費	851	814	772	1021	945	808	644	987	735
0117	通信	504	392	462	404	446	442	386	388	363
0118	教育	176	202	321	215	416	332	363	314	359
0119	授業料等	100	138	230	120	326	195	263	232	240
0120	教科書・学習参考教材	5	3	8	5	8	6	11	5	9
0121	補習教育	71	60	84	89	82	131	90	76	111
0122	教養娯楽	1002	941	1122	1025	1080	964	1037	1076	1045
0123	教養娯楽用耐久財	56	57	54	75	50	60	59	69	66
0128	教養娯楽用品	200	182	209	196	207	209	213	234	200
0134	書籍・他の印刷物	135	114	134	138	133	120	138	129	141
0138	教養娯楽サービス	612	588	725	617	691	575	627	644	638
0145	諸雑費	631	621	628	638	562	566	542	560	657
0146	理美容サービス	120	111	119	140	122	121	126	122	114
0147	理美容用品	160	155	178	160	137	140	150	139	146
0151	身の回り用品	60	53	59	47	57	55	62	49	83
0155	たばこ	45	38	37	42	24	30	28	35	44
0156	他の諸雑費	245	264	235	248	223	220	175	216	270
0167	（別掲）エネルギー	837	808	800	833	886	828	755	803	737
0162	（別掲）教育関係費	231	270	398	324	504	391	451	392	444
0173	（別掲）教養娯楽関係費	1044	1026	1162	1127	1122	1056	1149	1139	1171
0169	（別掲）情報通信関係費	561	522	540	483	515	480	460	464	442

3 中分類ウエイト（都市階級・地方・都道府県庁所在市、1万分比）（続き）

市町村符号		26100	27100	28100	29201	30201	31201	32201	33100	34100
類符号	中分類	京都市	大阪市	神戸市	奈良市	和歌山市	鳥取市	松江市	岡山市	広島市
0001	総合	10000	10000	10000	10000	10000	10000	10000	10000	10000
0161	生鮮食品を除く総合	9557	9553	9508	9588	9575	9581	9609	9590	9538
0163	持家の帰属家賃を除く総合	8432	8515	8227	8619	8518	8593	8572	8695	8651
0166	持家の帰属家賃及び生鮮食品を除く総合	7989	8067	7735	8208	8093	8175	8181	8285	8189
0168	食料（酒類を除く）及びエネルギーを除く総合	6602	6525	6689	6889	6693	6640	6784	6570	6591
0002	食料	2834	2891	2833	2529	2610	2617	2479	2736	2793
0157	生鮮食品	443	447	492	412	425	419	391	410	462
0172	生鮮食品を除く食料	2391	2443	2341	2117	2185	2198	2089	2326	2330
0003	穀類	229	257	237	198	232	216	204	235	229
0008	魚介類	236	234	241	208	251	241	198	215	236
0158	（うち）生鮮魚介	138	142	148	128	147	132	116	137	158
0013	肉類	294	282	304	261	307	230	228	282	291
0016	乳卵類	119	117	134	114	118	142	116	122	134
0021	野菜・海藻	331	306	336	273	287	271	274	265	304
0159	（うち）生鮮野菜	218	208	233	182	188	174	180	183	209
0027	果物	93	103	120	109	96	118	101	96	101
0160	（うち）生鮮果物	87	98	111	102	90	112	95	90	95
0030	油脂・調味料	120	115	123	104	111	129	122	121	129
0033	菓子類	231	227	250	230	219	248	236	250	230
0034	調理食品	336	403	313	273	286	310	275	320	333
0037	飲料	131	147	130	129	139	145	125	141	154
0041	酒類	128	118	117	91	105	140	125	120	154
0042	外食	585	582	529	539	458	427	476	570	498
0045	住居	1976	2178	2427	2004	2144	1862	1918	1856	2060
0164	持家の帰属家賃を除く住居	408	693	655	623	662	455	491	551	711
0046	家賃	1804	2032	2088	1643	1755	1543	1679	1660	1856
0165	持家の帰属家賃を除く家賃	236	547	316	263	273	136	251	355	507
0051	設備修繕・維持	172	145	339	360	389	319	240	195	204
0054	光熱・水道	793	783	621	665	715	753	795	766	752
0056	電気代	346	390	273	310	414	392	375	366	336
0057	ガス代	236	241	209	179	132	138	165	191	220
0058	他の光熱	11	6	7	15	31	52	38	17	24
0059	上下水道料	199	146	132	161	138	172	218	192	173
0060	家具・家事用品	319	299	335	335	386	374	320	414	350
0061	家庭用耐久財	87	99	105	116	117	118	96	153	93
0066	室内装備品	27	18	27	30	21	20	23	21	53
0070	寝具類	30	16	35	28	51	31	18	35	33
0073	家事雑貨	72	65	72	67	64	76	66	90	70
0077	家事用消耗品	86	88	81	78	80	93	90	88	87
0081	家事サービス	17	13	16	17	52	37	26	28	13
0082	被服及び履物	391	396	449	471	417	437	371	438	446
0083	衣料	163	169	200	205	179	195	141	204	179
0084	和服	2	1	32	23	11	29	5	1	2
0085	洋服	161	168	168	181	168	166	136	203	178
0089	シャツ・セーター・下着類	111	112	125	132	126	115	112	112	132
0090	シャツ・セーター類	83	78	93	98	90	80	79	80	94
0094	下着類	28	34	32	34	36	34	33	33	37
0098	履物類	58	60	66	63	56	58	51	65	63
0103	他の被服	35	34	33	38	30	35	32	33	33
0106	被服関連サービス	24	21	24	34	26	35	35	23	39
0107	保健医療	373	433	424	451	432	424	406	451	447
0108	医薬品・健康保持用摂取品	112	115	106	117	106	122	106	116	136
0109	保健医療用品・器具	73	64	83	71	79	89	74	84	83
0110	保健医療サービス	187	253	235	263	247	212	226	251	229
0111	交通・通信	1290	1142	1178	1534	1489	1735	1855	1410	1315
0112	交通	276	236	321	316	177	119	124	201	239
0113	自動車等関係費	644	437	533	864	936	1144	1217	743	629
0117	通信	370	469	325	353	376	472	514	466	448
0118	教育	422	309	259	311	269	213	242	318	237
0119	授業料等	270	193	180	170	175	130	186	164	144
0120	教科書・学習参考教材	7	3	10	3	7	8	9	13	7
0121	補習教育	145	113	69	137	87	74	47	142	86
0122	教養娯楽	1048	930	966	1164	989	906	938	965	949
0123	教養娯楽用耐久財	42	44	44	64	68	45	47	54	67
0128	教養娯楽用品	196	174	181	222	218	231	192	221	204
0134	書籍・他の印刷物	134	124	140	135	138	115	129	116	118
0138	教養娯楽サービス	677	588	601	743	565	515	570	574	560
0145	諸雑費	555	639	509	538	548	679	674	646	650
0146	理美容サービス	131	122	121	124	111	109	100	127	109
0147	理美容用品	134	158	134	155	142	163	145	164	157
0151	身の回り用品	55	77	67	57	60	65	86	74	87
0155	たばこ	36	49	41	28	37	43	28	41	49
0156	他の諸雑費	199	233	147	174	197	299	314	240	247
0167	(別掲) エネルギー	691	702	595	673	802	884	861	814	770
0162	(別掲) 教育関係費	498	383	338	373	349	313	333	439	307
0173	(別掲) 教養娯楽関係費	1189	1047	1116	1322	1075	951	995	1043	1053
0169	(別掲) 情報通信関係費	422	538	423	410	480	574	566	488	507

3 中分類ウエイト（都市階級・地方・都道府県庁所在市、1万分比）（続き）

市町村符号		35203	36201	37201	38201	39201	40130	41201	42201	43100
類符号	中分類	山口市	徳島市	高松市	松山市	高知市	福岡市	佐賀市	長崎市	熊本市
0001	総合	10000	10000	10000	10000	10000	10000	10000	10000	10000
0161	生鮮食品を除く総合	9611	9640	9628	9602	9632	9614	9597	9517	9665
0163	持家の帰属家賃を除く総合	8780	8497	8619	8487	8738	8971	8621	8539	8931
0166	持家の帰属家賃及び生鮮食品を除く総合	8391	8137	8247	8089	8370	8585	8218	8056	8596
0168	食料（酒類を除く）及びエネルギーを除く総合	6722	6731	6837	6715	6793	6852	6585	6430	6735
0002	食料	2592	2585	2505	2615	2577	2614	2682	2923	2653
0157	生鮮食品	389	360	372	398	368	386	403	483	335
0172	生鮮食品を除く食料	2203	2226	2133	2217	2209	2228	2279	2440	2318
0003	穀類	210	201	198	221	196	210	213	248	191
0008	魚介類	237	192	199	207	205	192	229	282	179
0158	（うち）生鮮魚介	145	109	125	124	116	105	141	166	104
0013	肉類	270	268	227	274	202	271	262	302	266
0016	乳卵類	117	117	110	118	104	117	111	126	112
0021	野菜・海藻	246	257	238	254	240	284	290	319	243
0159	（うち）生鮮野菜	159	170	157	171	166	193	182	214	157
0027	果物	91	85	95	110	92	95	88	110	79
0160	（うち）生鮮果物	86	81	90	104	86	88	80	102	73
0030	油脂・調味料	122	108	110	115	106	110	123	139	113
0033	菓子類	237	243	221	228	212	238	235	240	239
0034	調理食品	302	325	291	322	358	292	340	326	324
0037	飲料	147	152	146	135	150	137	146	152	146
0041	酒類	137	141	109	121	143	120	132	146	133
0042	外食	477	496	560	510	569	548	514	533	627
0045	住居	1891	2115	1809	2031	2094	1712	1949	2020	2025
0164	持家の帰属家賃を除く住居	671	612	428	518	832	683	571	559	956
0046	家賃	1464	1864	1606	1750	1702	1517	1635	1821	1697
0165	持家の帰属家賃を除く家賃	244	361	225	237	440	488	256	360	628
0051	設備修繕・維持	427	250	203	281	393	195	315	199	328
0054	光熱・水道	685	750	663	742	694	660	790	869	695
0056	電気代	333	421	352	393	347	281	376	371	325
0057	ガス代	151	162	139	171	178	199	167	221	175
0058	他の光熱	40	28	24	17	18	14	33	19	17
0059	上下水道料	162	139	148	160	151	166	214	258	179
0060	家具・家事用品	406	330	321	378	370	353	389	360	366
0061	家庭用耐久財	142	95	85	124	109	104	135	118	126
0066	室内装備品	41	19	30	25	30	34	28	22	23
0070	寝具類	36	19	21	23	37	30	27	23	29
0073	家事雑貨	68	66	69	71	71	83	72	80	77
0077	家事用消耗品	82	96	81	85	86	87	91	97	85
0081	家事サービス	38	35	35	50	36	15	36	20	26
0082	被服及び履物	407	474	442	402	375	462	385	421	500
0083	衣料	165	199	181	170	143	192	161	188	230
0084	和服	4	12	20	6	1	2	4	3	14
0085	洋服	162	186	160	164	142	191	157	185	216
0089	シャツ・セーター・下着類	128	130	141	119	125	131	120	115	149
0090	シャツ・セーター類	93	93	104	87	90	95	83	81	110
0094	下着類	35	38	37	32	35	36	38	34	39
0098	履物類	62	59	60	56	56	71	52	57	69
0103	他の被服	33	36	38	35	31	42	31	35	36
0106	被服関連サービス	20	50	23	22	19	26	22	26	16
0107	保健医療	418	437	469	429	416	401	506	413	399
0108	医薬品・健康保持用摂取品	125	106	134	93	133	119	148	117	111
0109	保健医療用品・器具	81	76	70	71	76	67	80	67	89
0110	保健医療サービス	212	255	265	264	206	214	278	230	199
0111	交通・通信	1649	1357	1743	1502	1512	1582	1545	1245	1297
0112	交通	187	140	188	147	170	288	156	230	166
0113	自動車等関係費	979	790	1119	865	842	889	879	582	614
0117	通信	483	426	436	489	499	405	510	433	517
0118	教育	303	285	269	354	203	580	268	200	378
0119	授業料等	197	193	121	201	153	428	156	131	246
0120	教科書・学習参考教材	20	5	6	14	9	13	8	8	8
0121	補習教育	86	87	141	140	40	139	104	61	124
0122	教養娯楽	1018	1031	1181	924	1047	957	907	912	991
0123	教養娯楽用耐久財	65	80	72	66	89	66	59	47	68
0128	教養娯楽用品	246	198	242	208	221	177	204	200	230
0134	書籍・他の印刷物	125	148	129	125	141	116	132	119	110
0138	教養娯楽サービス	582	605	737	525	596	598	512	547	584
0145	諸雑費	630	636	599	622	713	679	580	636	695
0146	理美容サービス	125	117	141	123	127	127	113	114	103
0147	理美容用品	148	169	162	152	166	158	153	155	145
0151	身の回り用品	54	53	67	64	53	73	57	52	106
0155	たばこ	53	50	35	38	75	50	52	46	39
0156	他の諸雑費	251	247	194	245	292	271	205	269	301
0167	（別掲）エネルギー	823	825	767	790	773	653	865	793	746
0162	（別掲）教育関係費	409	370	360	431	261	662	341	277	488
0173	（別掲）教養娯楽関係費	1064	1085	1249	987	1073	1087	973	1023	1068
0169	（別掲）情報通信関係費	554	525	494	518	553	466	549	483	554

3 中分類ウエイト（都市階級・地方・都道府県庁所在市、1万分比）（続き）

市町村符号		44201	45201	46201	47201	14130	14150	22130	27140	40100
類符号	中分類	大分市	宮崎市	鹿児島市	那覇市	川崎市	相模原市	浜松市	堺市	北九州市
0001	総合	10000	10000	10000	10000	10000	10000	10000	10000	10000
0161	生鮮食品を除く総合	9617	9579	9615	9585	9615	9545	9634	9573	9489
0163	持家の帰属家賃を除く総合	8733	8743	8798	8803	8377	8344	8538	8672	8860
0166	持家の帰属家賃及び生鮮食品を除く総合	8349	8322	8413	8387	7992	7889	8172	8244	8349
0168	食料（酒類を除く）及びエネルギーを除く総合	6703	6651	6681	6522	7012	6836	6704	6722	6542
0002	食料	2625	2711	2659	2760	2491	2572	2580	2680	2834
0157	生鮮食品	383	421	385	415	385	455	366	427	511
0172	生鮮食品を除く食料	2242	2290	2274	2345	2106	2116	2214	2253	2323
0003	穀類	216	207	191	240	180	203	220	226	215
0008	魚介類	202	210	204	169	188	225	199	228	292
0158	（うち）生鮮魚介	119	126	115	93	104	127	108	137	179
0013	肉類	261	273	255	241	210	232	205	289	316
0016	乳卵類	118	119	104	124	105	114	123	116	118
0021	野菜・海藻	271	286	278	309	284	318	267	298	330
0159	（うち）生鮮野菜	174	190	189	213	195	224	177	200	227
0027	果物	99	112	87	115	94	113	86	96	113
0160	（うち）生鮮果物	90	105	80	108	86	104	80	90	105
0030	油脂・調味料	119	130	111	123	98	111	115	119	128
0033	菓子類	244	226	248	230	228	199	249	235	221
0034	調理食品	323	346	326	372	305	307	390	320	316
0037	飲料	151	148	168	183	134	140	137	140	152
0041	酒類	117	152	122	109	123	114	85	118	135
0042	外食	504	503	565	544	542	495	503	496	497
0045	住居	1896	1799	1912	2078	2314	2135	2069	1864	1967
0164	持家の帰属家賃を除く住居	628	542	710	881	691	479	607	536	827
0046	家賃	1639	1553	1625	1972	2102	1859	1644	1560	1432
0165	持家の帰属家賃を除く家賃	372	296	423	775	479	203	182	232	292
0051	設備修繕・維持	256	245	287	106	212	276	425	304	534
0054	光熱・水道	703	680	693	820	675	730	678	765	737
0056	電気代	331	347	332	414	309	328	342	359	360
0057	ガス代	167	138	182	185	201	208	157	199	191
0058	他の光熱	18	26	20	22	11	24	24	11	27
0059	上下水道料	186	168	158	200	154	170	154	197	159
0060	家具・家事用品	355	383	328	394	304	302	343	419	401
0061	家庭用耐久財	125	123	112	138	105	104	81	160	135
0066	室内装備品	23	37	19	32	22	14	25	28	35
0070	寝具類	25	27	20	26	15	21	51	32	42
0073	家事雑貨	71	74	70	71	66	68	69	91	71
0077	家事用消耗品	86	100	87	112	80	77	90	91	89
0081	家事サービス	24	22	19	15	17	17	26	17	29
0082	被服及び履物	412	376	392	361	445	358	388	378	456
0083	衣料	156	142	152	160	212	148	153	148	201
0084	和服	3	2	1	4	28	3	3	1	4
0085	洋服	153	141	151	156	184	145	150	147	197
0089	シャツ・セーター・下着類	126	126	129	106	115	105	105	118	137
0090	シャツ・セーター類	89	86	90	78	85	73	69	71	92
0094	下着類	37	40	39	28	30	32	36	46	45
0098	履物類	65	59	56	54	56	50	56	59	61
0103	他の被服	36	32	34	24	35	28	38	35	32
0106	被服関連サービス	29	16	21	16	27	27	35	18	25
0107	保健医療	379	490	478	402	414	422	396	513	473
0108	医薬品・健康保持用摂取品	121	154	127	130	106	113	93	131	147
0109	保健医療用品・器具	61	96	79	63	72	51	73	69	76
0110	保健医療サービス	197	240	271	209	236	258	230	313	250
0111	交通・通信	1772	1631	1689	1441	1431	1659	1591	1380	1402
0112	交通	167	131	271	201	286	264	167	227	238
0113	自動車等関係費	1086	1049	903	726	752	1044	990	739	768
0117	通信	520	451	515	514	393	351	434	415	396
0118	教育	238	323	221	331	365	255	393	433	223
0119	授業料等	173	238	148	184	253	179	232	287	148
0120	教科書・学習参考教材	9	7	7	12	7	6	8	4	9
0121	補習教育	56	79	66	135	105	70	153	143	65
0122	教養娯楽	961	936	997	866	1021	1054	988	1007	954
0123	教養娯楽用耐久財	27	47	67	75	37	59	62	50	57
0128	教養娯楽用品	189	206	219	162	194	196	214	197	187
0134	書籍・他の印刷物	129	110	132	131	127	135	105	136	126
0138	教養娯楽サービス	617	572	580	499	664	663	607	624	583
0145	諸雑費	659	672	632	547	540	513	573	560	555
0146	理美容サービス	122	96	122	78	117	129	112	116	120
0147	理美容用品	147	170	132	141	121	142	142	150	147
0151	身の回り用品	64	56	62	50	91	53	65	62	70
0155	たばこ	37	39	37	40	46	42	52	49	33
0156	他の諸雑費	289	311	278	239	166	147	202	182	183
0167	(別掲) エネルギー	789	789	782	826	620	706	801	715	759
0162	(別掲) 教育関係費	324	411	307	436	431	319	494	503	305
0173	(別掲) 教養娯楽関係費	1021	981	1178	972	1155	1183	1034	1104	1098
0169	(別掲) 情報通信関係費	587	551	550	530	445	458	478	499	457

4 生鮮食品の月別ウエイト (全国・東京都区部、実数)

(全国)

品目符号	品目	1月	2月	3月	4月	5月	6月
0009	生鮮魚介	39 086 504	39 086 504	39 086 504	39 086 504	39 086 504	39 086 504
1101	まぐろ	7 626 301	7 892 728	7 514 725	7 532 638	7 467 572	7 699 917
1102	あじ	1 378 799	1 376 481	1 567 398	1 785 859	2 130 366	2 640 083
1103	いわし	925 296	1 263 185	1 214 432	1 179 131	935 368	975 255
1104	かつお	-	-	1 948 348	2 579 018	3 562 347	3 371 908
1106	さけ	5 728 730	5 782 002	5 673 448	5 845 348	5 824 009	6 104 857
1107	さば	1 891 623	1 944 363	1 725 357	1 604 966	1 416 434	1 502 404
1108	さんま	705 664	700 439	667 123	613 423	544 853	583 331
1110	たい	1 405 769	1 531 338	1 663 187	1 850 363	1 790 653	1 557 608
1111	ぶり	5 946 654	5 354 713	4 713 950	4 566 320	3 928 820	3 135 831
1112	いか	3 026 387	3 094 595	3 055 429	3 286 887	3 136 811	3 161 621
1113	たこ	1 660 162	1 530 981	1 617 296	1 574 644	1 701 773	2 003 817
1114	えび	4 115 238	3 952 084	3 991 261	3 678 166	3 946 966	3 878 102
1131	あさり	1 139 194	1 374 111	1 651 323	1 866 407	1 605 664	1 460 706
1132	かき(貝)	2 490 091	2 217 466	1 051 289	-	-	-
1133	ほたて貝	1 046 596	1 072 018	1 031 938	1 123 334	1 094 868	1 011 064
0022	生鮮野菜	60 452 893	60 452 893	60 452 893	60 452 893	60 452 893	60 452 893
1401	キャベツ	3 600 591	3 710 145	3 745 345	3 860 169	3 657 854	3 222 308
1402	ほうれんそう	3 385 305	3 741 584	3 512 769	2 455 463	2 426 450	2 052 635
1403	はくさい	2 206 855	2 012 589	1 332 802	932 908	645 148	549 220
1405	ねぎ	4 097 807	3 750 074	3 328 407	2 939 503	2 671 462	2 756 098
1406	レタス	2 609 431	2 724 092	3 040 039	3 181 550	3 388 276	3 373 710
1409	ブロッコリー	2 660 075	2 703 099	2 430 774	1 712 724	2 145 453	1 819 409
1407	もやし	1 300 121	1 237 559	1 184 207	1 222 892	1 117 324	1 083 776
1410	アスパラガス	536 903	1 151 343	2 067 273	1 816 414	2 336 411	2 575 933
1411	さつまいも	1 224 427	1 391 630	1 098 173	940 791	663 952	492 633
1412	じゃがいも	2 892 357	2 960 467	2 978 387	3 109 771	3 067 862	2 544 835
1413	さといも	1 074 209	975 626	739 174	572 638	315 995	258 313
1414	だいこん	1 923 535	1 892 537	1 653 130	1 486 372	1 428 598	1 293 023
1415	にんじん	2 558 812	2 439 428	2 302 566	2 371 067	2 216 442	2 142 646
1416	ごぼう	1 211 073	1 220 662	1 079 108	1 012 633	859 177	818 114
1417	たまねぎ	3 445 014	3 580 573	3 804 972	4 232 761	3 507 459	2 847 663
1419	れんこん	1 178 001	1 120 589	1 074 266	739 281	442 127	231 891
1420	ながいも	1 286 346	1 424 419	1 622 475	1 622 168	1 637 064	1 880 369
1421	しょうが	446 914	448 942	474 190	538 126	723 082	1 091 466
1430	えだまめ	-	-	-	-	-	2 237 415
1432	さやいんげん	1 234 117	1 370 857	1 578 151	1 597 582	1 574 315	926 392
1433	かぼちゃ	1 143 654	1 363 137	1 461 336	1 542 773	1 464 131	1 758 062
1434	きゅうり	2 524 334	2 608 070	2 980 222	3 670 740	4 394 842	3 865 613
1435	なす	915 656	876 110	1 309 592	1 736 603	2 273 378	2 811 765
1436	トマト	6 230 295	5 854 248	6 626 598	8 215 927	9 513 357	10 065 416
1437	ピーマン	1 523 480	1 525 165	1 779 109	2 279 566	2 316 657	2 413 876
1438	生しいたけ	3 416 535	3 123 706	2 836 345	2 581 913	2 136 609	1 984 487
1442	えのきたけ	2 721 846	2 369 729	1 832 587	1 486 921	1 156 241	1 059 996
1443	しめじ	3 102 669	2 874 186	2 477 976	2 244 346	1 917 908	1 860 097
1439	いがうり	-	-	99 848	342 104	448 802	428 134
1440	*とうが	2 531	2 327	3 072	7 187	6 517	7 598
0028	生鮮果物	30 431 887	30 431 887	30 431 887	30 431 887	30 431 887	30 431 887
1501	りんごA	-	-	-	-	-	-
1502	りんごB	6 002 161	6 568 922	6 162 045	6 424 378	5 022 284	3 188 464
1511	みかん	11 158 190	8 100 205	3 834 383	-	-	-
1514	グレープフルーツ	193 554	205 118	322 343	822 258	969 177	803 882
1515	オレンジ	256 958	370 252	655 671	1 603 763	1 736 230	1 066 667
1517	しらぬひ	-	1 555 700	2 644 251	2 252 935	827 237	-
1521	梨	-	-	-	-	-	-
1531	ぶどうA	-	-	-	-	-	1 624 322
1532	ぶどうB	-	-	-	-	-	-
1541	柿	-	-	-	-	-	-
1551	桃	-	-	-	-	-	-
1561	すいか	-	-	-	-	2 421 389	3 775 393
1563	メロン	-	-	-	-	2 619 499	3 840 471
1571	いちご	6 710 876	7 698 664	10 644 186	10 964 625	6 058 574	-
1581	バナナ	5 004 466	4 874 001	5 097 315	6 636 212	7 336 302	6 149 164
1582	キウイフルーツ	1 105 682	1 059 025	1 071 693	1 727 716	3 441 195	2 996 397
1572	さくらんぼ	-	-	-	-	-	6 987 127

* 沖縄県のみで調査する品目

4 生鮮食品の月別ウエイト（全国・東京都区部、実数）（続き）

（全国）

品目符号	品目	7月	8月	9月	10月	11月	12月
0009	生鮮魚介	39 086 504	39 086 504	39 086 504	39 086 504	39 086 504	39 086 504
1101	まぐろ	7 785 280	7 764 180	6 383 237	6 192 956	6 771 239	7 498 490
1102	あじ	2 131 316	1 895 535	1 667 650	1 601 730	1 748 917	1 325 749
1103	いわし	1 106 492	808 362	652 202	685 049	601 524	510 111
1104	かつお	3 294 858	2 510 488	1 925 371	1 442 221	-	-
1106	さけ	6 185 556	6 443 047	6 812 318	6 832 561	6 786 819	5 668 168
1107	さば	1 353 685	1 242 773	1 215 662	1 272 919	1 504 993	1 462 658
1108	さんま	604 926	1 812 888	5 548 010	4 542 603	2 473 704	724 374
1110	たい	1 356 603	1 665 959	1 371 206	1 383 521	1 411 010	1 618 457
1111	ぶり	2 944 985	3 209 192	3 685 398	4 744 332	5 699 954	6 189 800
1112	いか	3 470 297	3 132 529	2 726 456	2 642 036	2 812 948	2 439 210
1113	たこ	2 326 424	2 133 224	1 583 200	1 491 989	1 497 961	1 847 825
1114	えび	3 997 225	4 299 928	3 612 839	3 637 146	3 774 497	5 623 766
1131	あさり	1 495 809	1 162 244	1 099 280	1 082 254	1 100 258	838 433
1132	かき（貝）	-	-	-	684 046	1 914 150	2 204 602
1133	ほたて貝	1 033 048	1 006 155	803 675	851 141	988 530	1 134 861
0022	生鮮野菜	60 452 893	60 452 893	60 452 893	60 452 893	60 452 893	60 452 893
1401	キャベツ	3 397 963	3 496 021	3 709 413	3 611 848	3 255 638	3 107 390
1402	ほうれんそう	1 511 055	1 102 618	1 513 775	2 692 913	3 284 696	2 952 935
1403	はくさい	589 686	619 975	1 395 494	2 509 559	2 470 871	2 192 836
1405	ねぎ	3 022 990	3 217 593	3 466 809	3 833 867	3 961 515	4 131 814
1406	レタス	3 645 631	3 507 359	2 824 500	3 202 747	3 039 616	2 605 694
1409	ブロッコリー	2 031 782	1 629 494	1 664 828	2 319 694	3 465 290	3 266 459
1407	もやし	1 109 215	1 104 803	1 226 044	1 144 727	1 095 877	1 070 397
1410	アスパラガス	2 402 404	2 675 545	1 360 293	670 015	452 720	497 199
1411	さつまいも	594 291	888 622	1 343 853	1 258 889	1 057 447	1 248 324
1412	じゃがいも	1 903 866	1 888 071	2 237 811	2 208 344	2 253 457	2 339 638
1413	さといも	268 286	533 005	1 266 836	1 487 107	1 397 131	1 943 940
1414	だいこん	1 321 789	1 480 541	2 282 544	2 456 617	1 999 854	1 800 381
1415	にんじん	2 008 202	2 139 669	2 359 300	2 416 213	2 422 020	2 636 519
1416	ごぼう	767 205	858 433	1 153 281	1 156 436	1 160 778	1 657 800
1417	たまねぎ	2 647 913	3 007 042	3 261 639	3 082 992	2 968 366	2 956 864
1419	れんこん	319 171	748 228	1 334 335	1 302 796	1 273 442	1 803 803
1420	ながいも	2 097 298	2 073 345	1 700 903	1 196 514	1 507 625	1 719 375
1421	しょうが	1 232 567	1 103 433	682 850	415 814	371 721	347 198
1430	えだまめ	3 286 036	2 902 710	1 866 087	-	-	-
1432	さやいんげん	752 063	442 731	669 346	884 344	877 833	1 077 535
1433	かぼちゃ	1 962 449	1 674 809	1 585 452	1 509 978	1 236 064	1 422 889
1434	きゅうり	3 517 491	3 635 300	3 506 322	3 174 604	2 528 742	2 237 881
1435	なす	3 048 258	3 274 985	2 254 927	1 707 304	1 188 910	672 254
1436	トマト	8 798 081	8 130 981	6 790 917	6 310 248	6 582 492	6 280 146
1437	ピーマン	2 356 163	2 250 758	1 922 784	1 738 757	1 733 876	1 458 179
1438	生しいたけ	1 980 937	2 024 054	2 499 500	3 093 012	3 451 042	3 713 851
1442	えのきたけ	1 003 332	1 027 514	1 589 496	2 137 100	2 494 788	2 552 429
1443	しめじ	1 880 396	1 971 506	2 537 062	2 743 884	2 916 643	2 753 791
1439	いがり	989 128	1 035 701	438 366	180 162	-	-
1440	*とうが	7 245	8 047	8 126	6 408	4 439	5 372
0028	生鮮果物	30 431 887	30 431 887	30 431 887	30 431 887	30 431 887	30 431 887
1501	りんごA	-	1 122 115	4 637 299	2 184 090	-	-
1502	りんごB	1 988 655	-	-	-	7 598 857	5 806 123
1511	みかん	-	-	1 925 379	8 538 092	11 490 299	12 824 822
1514	グレープフルーツ	747 412	597 124	473 711	325 648	188 253	142 917
1515	オレンジ	657 990	539 948	423 309	295 016	213 735	174 685
1517	しらぬひ	-	-	-	-	-	-
1521	梨	-	5 382 503	8 022 983	3 587 608	-	-
1531	ぶどうA	2 536 230	2 724 310	862 027	-	-	-
1532	ぶどうB	872 258	3 914 703	6 778 550	4 585 483	-	-
1541	柿	-	-	-	4 967 077	4 827 672	1 883 087
1551	桃	5 711 985	4 977 200	1 436 906	-	-	-
1561	すいか	5 201 194	3 799 946	-	-	-	-
1563	メロン	2 984 747	1 657 304	-	-	-	-
1571	いちご	-	-	-	-	-	3 652 388
1581	バナナ	4 975 053	4 232 050	4 483 346	4 782 118	5 040 366	4 776 084
1582	キウイフルーツ	2 043 153	1 484 684	1 388 377	1 166 755	1 072 705	1 171 781
1572	さくらんぼ	2 713 210	-	-	-	-	-

* 沖縄県のみで調査する品目

4 生鮮食品の月別ウエイト（全国・東京都区部、実数）（続き）

（東京都区部）

品目符号	品目	1月	2月	3月	4月	5月	6月
0009	生鮮魚介	2 922 638	2 922 638	2 922 638	2 922 638	2 922 638	2 922 638
1101	まぐろ	807 430	826 757	788 339	813 623	793 468	825 140
1102	あじ	97 480	101 281	111 485	132 763	149 854	185 457
1103	いわし	55 641	66 688	76 397	75 419	56 383	53 874
1104	かつお	-	-	126 913	167 822	257 409	231 573
1106	さけ	411 160	415 976	412 358	407 851	420 325	445 875
1107	さば	111 194	113 818	96 374	85 256	75 610	78 155
1108	さんま	41 636	45 206	41 757	32 322	34 746	37 626
1110	たい	107 400	117 786	129 654	144 106	129 462	107 841
1111	ぶり	359 767	317 057	284 571	260 450	219 814	179 977
1112	いか	167 338	172 051	168 991	186 439	165 831	157 523
1113	たこ	120 972	103 121	114 890	113 832	128 486	144 105
1114	えび	253 526	264 960	274 207	237 979	255 133	242 587
1131	あさり	120 766	128 866	141 850	168 922	147 088	144 531
1132	かき（貝）	183 871	161 322	76 836	-	-	-
1133	ほたて貝	84 457	87 749	78 016	95 854	89 029	88 374
0022	生鮮野菜	5 234 214	5 234 214	5 234 214	5 234 214	5 234 214	5 234 214
1401	キャベツ	303 575	320 599	321 083	344 312	300 522	261 177
1402	ほうれんそう	313 869	338 678	305 839	211 843	210 072	184 859
1403	はくさい	181 740	166 209	98 056	59 832	38 588	32 418
1405	ねぎ	359 168	335 197	302 708	272 372	255 330	260 982
1406	レタス	248 787	253 419	284 271	291 612	304 870	292 791
1409	ブロッコリー	261 284	259 636	241 625	176 058	225 038	182 304
1407	もやし	97 511	92 106	88 405	89 430	79 324	75 920
1410	アスパラガス	57 018	120 923	219 184	190 937	247 371	267 739
1411	さつまいも	78 579	91 021	69 252	59 037	41 345	31 678
1412	じゃがいも	240 788	257 513	248 466	255 582	249 210	208 820
1413	さといも	88 844	85 014	61 525	52 069	27 505	18 486
1414	だいこん	173 127	169 400	150 901	130 636	121 803	102 853
1415	にんじん	202 829	194 085	178 754	185 867	170 751	162 457
1416	ごぼう	81 207	87 969	72 364	68 931	56 368	50 650
1417	たまねぎ	264 753	274 864	285 295	321 868	267 094	224 621
1419	れんこん	101 089	92 125	90 940	56 223	32 724	15 525
1420	ながいも	108 561	119 009	139 048	145 661	146 408	159 802
1421	しょうが	37 502	37 287	40 405	48 059	64 319	92 267
1430	えだまめ	-	-	-	-	-	259 486
1432	さやいんげん	164 282	175 063	192 368	186 544	179 618	115 187
1433	かぼちゃ	107 977	128 195	133 929	138 394	132 730	166 053
1434	きゅうり	219 418	221 787	258 739	320 837	378 148	336 373
1435	なす	101 446	92 942	131 595	160 593	200 240	248 856
1436	トマト	576 211	534 490	610 920	752 849	869 930	874 634
1437	ピーマン	144 236	142 470	163 809	202 608	203 418	208 824
1438	生しいたけ	288 284	249 443	226 483	206 956	166 786	155 779
1442	えのきたけ	194 230	173 280	129 166	106 130	78 253	70 647
1443	しめじ	237 899	221 490	179 439	162 708	140 125	129 600
1439	いがり	-	-	9 645	36 266	46 324	43 426
1440	*とうが	-	-	-	-	-	-
0028	生鮮果物	2 407 808	2 407 808	2 407 808	2 407 808	2 407 808	2 407 808
1501	りんごA	-	-	-	-	-	-
1502	りんごB	397 733	437 218	410 171	412 256	323 733	194 907
1511	みかん	888 027	647 295	284 095	-	-	-
1514	グレープフルーツ	21 043	23 389	38 809	99 863	119 474	95 326
1515	オレンジ	21 322	32 501	61 706	151 779	167 279	94 174
1517	しらぬひ	-	127 594	220 470	177 236	61 171	-
1521	梨	-	-	-	-	-	-
1531	ぶどうA	-	-	-	-	-	113 778
1532	ぶどうB	-	-	-	-	-	-
1541	柿	-	-	-	-	-	-
1551	桃	-	-	-	-	-	-
1561	すいか	-	-	-	-	203 737	312 153
1563	メロン	-	-	-	-	192 699	270 132
1571	いちご	641 297	708 035	943 806	944 732	513 532	-
1581	バナナ	347 009	341 093	354 765	459 321	511 749	414 837
1582	キウイフルーツ	91 377	90 683	93 986	162 621	314 434	268 423
1572	さくらんぼ	-	-	-	-	-	644 078

* 沖縄県のみで調査する品目

4 生鮮食品の月別ウエイト（全国・東京都区部、実数）（続き）

（東京都区部）

品目符号	品目	7月	8月	9月	10月	11月	12月
0009	生鮮魚介	2 922 638	2 922 638	2 922 638	2 922 638	2 922 638	2 922 638
1101	まぐろ	833 266	813 712	697 478	660 440	728 920	810 570
1102	あじ	145 264	147 848	121 816	112 257	127 307	104 375
1103	いわし	67 517	44 334	33 702	40 135	28 177	25 873
1104	かつお	219 455	149 984	124 744	91 850	-	-
1106	さけ	436 556	453 875	479 399	484 416	473 682	414 049
1107	さば	77 737	72 739	69 844	72 781	80 292	80 431
1108	さんま	35 366	127 723	409 547	339 871	191 866	54 210
1110	たい	90 101	122 024	101 192	90 383	95 178	106 820
1111	ぶり	169 773	173 190	212 462	297 355	347 293	355 498
1112	いか	180 964	171 760	156 679	155 492	163 743	130 499
1113	たこ	176 447	153 346	121 232	111 058	112 078	152 137
1114	えび	260 389	291 129	214 984	219 630	224 676	358 007
1131	あさり	141 703	118 332	107 942	107 124	112 808	82 338
1132	かき（貝）	-	-	-	68 772	153 894	153 783
1133	ほたて貝	88 100	82 642	71 617	71 074	82 724	94 048
0022	生鮮野菜	5 234 214	5 234 214	5 234 214	5 234 214	5 234 214	5 234 214
1401	キャベツ	254 837	258 571	284 987	286 210	265 580	256 704
1402	ほうれんそう	130 013	96 822	137 463	250 316	301 633	284 647
1403	はくさい	32 207	33 632	93 875	183 514	193 717	173 797
1405	ねぎ	284 878	309 699	333 836	366 634	378 963	379 337
1406	レタス	313 042	300 399	249 490	290 311	277 196	240 295
1409	ブロッコリー	205 429	159 711	178 522	238 890	353 781	323 523
1407	もやし	74 376	74 562	87 797	79 934	77 835	76 127
1410	アスパラガス	243 683	274 955	140 159	70 655	47 966	53 784
1411	さつまいも	34 507	55 349	90 961	87 199	71 424	83 796
1412	じゃがいも	148 568	143 863	172 878	177 343	180 995	193 144
1413	さといも	19 130	33 561	96 975	127 962	121 833	180 657
1414	だいこん	104 266	120 859	191 599	207 726	169 469	161 764
1415	にんじん	149 193	160 728	183 995	193 083	194 997	209 086
1416	ごぼう	48 580	53 828	80 360	82 348	82 776	121 420
1417	たまねぎ	199 244	221 453	244 454	231 785	219 151	222 830
1419	れんこん	26 107	62 411	114 018	109 456	100 187	149 553
1420	ながいも	173 103	174 190	147 023	106 593	127 964	143 585
1421	しょうが	101 204	92 193	58 688	36 822	31 345	28 811
1430	えだまめ	398 766	360 954	231 853	-	-	-
1432	さやいんげん	96 270	57 386	86 506	97 417	105 631	129 096
1433	かぼちゃ	181 852	148 856	150 541	147 145	118 650	138 648
1434	きゅうり	322 314	332 168	315 015	291 298	229 906	201 762
1435	なす	271 938	312 337	215 452	174 897	122 342	68 029
1436	トマト	765 308	730 336	629 183	605 264	609 254	587 715
1437	ピーマン	197 987	195 888	174 491	161 577	164 827	136 869
1438	生しいたけ	153 533	159 047	199 763	261 186	290 626	314 837
1442	えのきたけ	70 673	64 742	109 948	147 315	179 779	177 537
1443	しめじ	128 754	138 487	190 366	203 349	216 387	196 861
1439	にがうり	104 452	107 227	44 016	17 985	-	-
1440	*とうが	-	-	-	-	-	-
0028	生鮮果物	2 407 808	2 407 808	2 407 808	2 407 808	2 407 808	2 407 808
1501	りんごA	-	75 064	330 906	159 632	-	-
1502	りんごB	127 676	-	-	-	561 715	403 889
1511	みかん	-	-	135 507	661 002	912 206	1 028 433
1514	グレープフルーツ	86 418	71 052	54 108	40 337	19 759	16 535
1515	オレンジ	61 012	49 842	45 015	31 530	20 021	16 084
1517	しらぬひ	-	-	-	-	-	-
1521	梨	-	412 987	585 462	227 518	-	-
1531	ぶどうA	181 332	208 691	78 972	-	-	-
1532	ぶどうB	58 138	280 861	587 968	398 706	-	-
1541	柿	-	-	-	423 630	412 992	139 434
1551	桃	452 678	407 285	114 026	-	-	-
1561	すいか	470 626	376 505	-	-	-	-
1563	メロン	192 340	75 420	-	-	-	-
1571	いちご	-	-	-	-	-	339 087
1581	バナナ	342 962	304 730	342 903	355 976	381 011	356 642
1582	キウイフルーツ	181 584	145 371	132 941	109 477	100 104	107 704
1572	さくらんぼ	253 042	-	-	-	-	-

* 沖縄県のみで調査する品目

4 生鮮食品の月別ウエイト（全国・東京都区部、1万分比）

（全国）

品目符号	品目	1月	2月	3月	4月	5月	6月
0009	生鮮魚介	125	125	125	125	125	125
1101	まぐろ	24	25	24	24	24	25
1102	あじ	4	4	5	6	7	8
1103	いわし	3	4	4	4	3	3
1104	かつお	-	-	6	8	11	11
1106	さけ	18	18	18	19	19	19
1107	さば	6	6	5	5	5	5
1108	さんま	2	2	2	2	2	2
1110	たい	4	5	5	6	6	5
1111	ぶり	19	17	15	15	13	10
1112	いか	10	10	10	10	10	10
1113	たこ	5	5	5	5	5	6
1114	えび	13	13	13	12	13	12
1131	あさり	4	4	5	6	5	5
1132	かき（貝）	8	7	3	-	-	-
1133	ほたて貝	3	3	3	4	3	3
0022	生鮮野菜	193	193	193	193	193	193
1401	キャベツ	11	12	12	12	12	10
1402	ほうれんそう	11	12	11	8	8	7
1403	はくさい	7	6	4	3	2	2
1405	ねぎ	13	12	11	9	9	9
1406	レタス	8	9	10	10	11	11
1409	ブロッコリー	8	9	8	5	7	6
1407	もやし	4	4	4	4	4	3
1410	アスパラガス	2	4	7	6	7	8
1411	さつまいも	4	4	3	3	2	2
1412	じゃがいも	9	9	9	10	10	8
1413	さといも	3	3	2	2	1	1
1414	だいこん	6	6	5	5	5	4
1415	にんじん	8	8	7	8	7	7
1416	ごぼう	4	4	3	3	3	3
1417	たまねぎ	11	11	12	13	11	9
1419	れんこん	4	4	3	2	1	1
1420	ながいも	4	5	5	5	5	6
1421	しょうが	1	1	2	2	2	3
1430	えだまめ	-	-	-	-	-	7
1432	さやいんげん	4	4	5	5	5	3
1433	かぼちゃ	4	4	5	5	5	6
1434	きゅうり	8	8	9	12	14	12
1435	なす	3	3	4	6	7	9
1436	トマト	20	19	21	26	30	32
1437	ピーマン	5	5	6	7	7	8
1438	生しいたけ	11	10	9	8	7	6
1442	えのきたけ	9	8	6	5	4	3
1443	しめじ	10	9	8	7	6	6
1439	にがうり	-	-	1	1	1	1
1440	*とうが	1	1	1	1	1	1
0028	生鮮果物	97	97	97	97	97	97
1501	りんごA	-	-	-	-	-	-
1502	りんごB	19	21	20	20	16	10
1511	みかん	36	26	12	-	-	-
1514	グレープフルーツ	1	1	1	3	3	3
1515	オレンジ	1	1	2	5	6	3
1517	しらぬひ	-	5	8	7	3	-
1521	梨	-	-	-	-	-	-
1531	ぶどうA	-	-	-	-	-	5
1532	ぶどうB	-	-	-	-	-	-
1541	柿	-	-	-	-	-	-
1551	桃	-	-	-	-	-	-
1561	すいか	-	-	-	-	8	12
1563	メロン	-	-	-	-	8	12
1571	いちご	21	25	34	35	19	-
1581	バナナ	16	16	16	21	23	20
1582	キウイフルーツ	4	3	3	6	11	10
1572	さくらんぼ	-	-	-	-	-	22

* 沖縄県のみで調査する品目

4 生鮮食品の月別ウエイト（全国・東京都区部、1万分比）（続き）

（全国）

品目符号	品目	7月	8月	9月	10月	11月	12月
0009	生鮮魚介	125	125	125	125	125	125
1101	まぐろ	25	25	20	20	22	24
1102	あじ	7	6	5	5	6	4
1103	いわし	4	3	2	2	2	2
1104	かつお	10	8	6	5	-	-
1106	さけ	20	21	22	22	22	18
1107	さば	4	4	4	4	5	5
1108	さんま	2	6	18	14	8	2
1110	たい	4	5	4	4	4	5
1111	ぶり	9	10	12	15	18	20
1112	いか	11	10	9	8	9	8
1113	たこ	7	7	5	5	5	6
1114	えび	13	14	12	12	12	18
1131	あさり	5	4	4	3	4	3
1132	かき（貝）	-	-	-	2	6	7
1133	ほたて貝	3	3	3	3	3	4
0022	生鮮野菜	193	193	193	193	193	193
1401	キャベツ	11	11	12	12	10	10
1402	ほうれんそう	5	4	5	9	10	9
1403	はくさい	2	2	4	8	8	7
1405	ねぎ	10	10	11	12	13	13
1406	レタス	12	11	9	10	10	8
1409	ブロッコリー	6	5	5	7	11	10
1407	もやし	4	4	4	4	3	3
1410	アスパラガス	8	9	4	2	1	2
1411	さつまいも	2	3	4	4	3	4
1412	じゃがいも	6	6	7	7	7	7
1413	さといも	1	2	4	5	4	6
1414	だいこん	4	5	7	8	6	6
1415	にんじん	6	7	8	8	8	8
1416	ごぼう	2	3	4	4	4	5
1417	たまねぎ	8	10	10	10	9	9
1419	れんこん	1	2	4	4	4	6
1420	ながいも	7	7	5	4	5	5
1421	しょうが	4	4	2	1	1	1
1430	えだまめ	10	9	6	-	-	-
1432	さやいんげん	2	1	2	3	3	3
1433	かぼちゃ	6	5	5	5	4	5
1434	きゅうり	11	12	11	10	8	7
1435	なす	10	10	7	5	4	2
1436	トマト	28	26	22	20	21	20
1437	ピーマン	8	7	6	6	6	5
1438	生しいたけ	6	6	8	10	11	12
1442	えのきたけ	3	3	5	7	8	8
1443	しめじ	6	6	8	9	9	9
1439	にがうり	3	3	1	1	-	-
1440	*とうが	1	1	1	1	1	1
0028	生鮮果物	97	97	97	97	97	97
1501	りんごA	-	4	15	7	-	-
1502	りんごB	6	-	-	-	24	18
1511	みかん	-	-	6	27	37	41
1514	グレープフルーツ	2	2	2	1	1	1
1515	オレンジ	2	2	1	1	1	1
1517	しらぬひ	-	-	-	-	-	-
1521	梨	-	17	26	11	-	-
1531	ぶどうA	8	9	3	-	-	-
1532	ぶどうB	3	12	22	15	-	-
1541	柿	-	-	-	16	15	6
1551	桃	18	16	5	-	-	-
1561	すいか	17	12	-	-	-	-
1563	メロン	10	5	-	-	-	-
1571	いちご	-	-	-	-	-	12
1581	バナナ	16	13	14	15	16	15
1582	キウイフルーツ	7	5	4	4	3	4
1572	さくらんぼ	9	-	-	-	-	-

* 沖縄県のみで調査する品目

4 生鮮食品の月別ウエイト（全国・東京都区部、1万分比）（続き）

（東京都区部）

品目符号	品目	1月	2月	3月	4月	5月	6月
0009	生鮮魚介	114	114	114	114	114	114
1101	まぐろ	31	32	31	32	31	32
1102	あじ	4	4	4	5	6	7
1103	いわし	2	3	3	3	2	2
1104	かつお	-	-	5	7	10	9
1106	さけ	16	16	16	16	16	17
1107	さば	4	4	4	3	3	3
1108	さんま	2	2	2	1	1	1
1110	たい	4	5	5	6	5	4
1111	ぶり	14	12	11	10	9	7
1112	いか	7	7	7	7	6	6
1113	たこ	5	4	4	4	5	6
1114	えび	10	10	11	9	10	9
1131	あさり	5	5	6	7	6	6
1132	かき（貝）	7	6	3	-	-	-
1133	ほたて貝	3	3	3	4	3	3
0022	生鮮野菜	204	204	204	204	204	204
1401	キャベツ	12	12	13	13	12	10
1402	ほうれんそう	12	13	12	8	8	7
1403	はくさい	7	6	4	2	2	1
1405	ねぎ	14	13	12	11	10	10
1406	レタス	10	10	11	11	12	11
1409	ブロッコリー	10	10	9	7	9	7
1407	もやし	4	4	3	3	3	3
1410	アスパラガス	2	5	9	7	10	10
1411	さつまいも	3	4	3	2	2	1
1412	じゃがいも	9	10	10	10	10	8
1413	さといも	3	3	2	2	1	1
1414	だいこん	7	7	6	5	5	4
1415	にんじん	8	8	7	7	7	6
1416	ごぼう	3	3	3	3	2	2
1417	たまねぎ	10	11	11	13	10	9
1419	れんこん	4	4	4	2	1	1
1420	ながいも	4	5	5	6	6	6
1421	しょうが	1	1	2	2	3	4
1430	えだまめ	-	-	-	-	-	10
1432	さやいんげん	6	7	7	7	7	4
1433	かぼちゃ	4	5	5	5	5	6
1434	きゅうり	9	9	10	13	15	13
1435	なす	4	4	5	6	8	10
1436	トマト	22	21	24	29	34	34
1437	ピーマン	6	6	6	8	8	8
1438	生しいたけ	11	10	9	8	6	6
1442	えのきたけ	8	7	5	4	3	3
1443	しめじ	9	9	7	6	5	5
1439	にがうり	-	-	1	1	2	2
1440	*とうが	-	-	-	-	-	-
0028	生鮮果物	94	94	94	94	94	94
1501	りんごA	-	-	-	-	-	-
1502	りんごB	15	17	16	16	13	8
1511	みかん	35	25	11	-	-	-
1514	グレープフルーツ	1	1	2	4	5	4
1515	オレンジ	1	1	2	6	7	4
1517	しらぬひ	-	5	9	7	2	-
1521	梨	-	-	-	-	-	-
1531	ぶどうA	-	-	-	-	-	4
1532	ぶどうB	-	-	-	-	-	-
1541	柿	-	-	-	-	-	-
1551	桃	-	-	-	-	-	-
1561	すいか	-	-	-	-	8	12
1563	メロン	-	-	-	-	8	11
1571	いちご	25	28	37	37	20	-
1581	バナナ	14	13	14	18	20	16
1582	キウイフルーツ	4	4	4	6	12	10
1572	さくらんぼ	-	-	-	-	-	25

* 沖縄県のみで調査する品目

4 生鮮食品の月別ウエイト（全国・東京都区部、1万分比）（続き）

（東京都区部）

品目符号	品目	7月	8月	9月	10月	11月	12月
0009	生鮮魚介	114	114	114	114	114	114
1101	まぐろ	32	32	27	26	28	32
1102	あじ	6	6	5	4	5	4
1103	いわし	3	2	1	2	1	1
1104	かつお	9	6	5	4	-	-
1106	さけ	17	18	19	19	18	16
1107	さば	3	3	3	3	3	3
1108	さんま	1	5	16	13	7	2
1110	たい	4	5	4	4	4	4
1111	ぶり	7	7	8	12	14	14
1112	いか	7	7	6	6	6	5
1113	たこ	7	6	5	4	4	6
1114	えび	10	11	8	9	9	14
1131	あさり	6	5	4	4	4	3
1132	かき（貝）	-	-	-	3	6	6
1133	ほたて貝	3	3	3	3	3	4
0022	生鮮野菜	204	204	204	204	204	204
1401	キャベツ	10	10	11	11	10	10
1402	ほうれんそう	5	4	5	10	12	11
1403	はくさい	1	1	4	7	8	7
1405	ねぎ	11	12	13	14	15	15
1406	レタス	12	12	10	11	11	9
1409	ブロッコリー	8	6	7	9	14	13
1407	もやし	3	3	3	3	3	3
1410	アスパラガス	9	11	5	3	2	2
1411	さつまいも	1	2	4	3	3	3
1412	じゃがいも	6	6	7	7	7	8
1413	さといも	1	1	4	5	5	7
1414	だいこん	4	5	7	8	7	6
1415	にんじん	6	6	7	8	8	8
1416	ごぼう	2	2	3	3	3	5
1417	たまねぎ	8	9	10	9	9	9
1419	れんこん	1	2	4	4	4	6
1420	ながいも	7	7	6	4	5	6
1421	しょうが	4	4	2	1	1	1
1430	えだまめ	16	14	9	-	-	-
1432	さやいんげん	4	2	3	4	4	5
1433	かぼちゃ	7	6	6	6	5	5
1434	きゅうり	13	13	12	11	9	8
1435	なす	11	12	8	7	5	3
1436	トマト	30	28	25	24	24	23
1437	ピーマン	8	8	7	6	6	5
1438	生しいたけ	6	6	8	10	11	12
1442	えのきたけ	3	3	4	6	7	7
1443	しめじ	5	5	7	8	8	8
1439	にがうり	4	4	2	1	-	-
1440	*とうが	-	-	-	-	-	-
0028	生鮮果物	94	94	94	94	94	94
1501	りんごA	-	3	13	6	-	-
1502	りんごB	5	-	-	-	22	16
1511	みかん	-	-	5	26	36	40
1514	グレープフルーツ	3	3	2	2	1	1
1515	オレンジ	2	2	2	1	1	1
1517	しらぬひ	-	-	-	-	-	-
1521	梨	-	16	23	9	-	-
1531	ぶどうA	7	8	3	-	-	-
1532	ぶどうB	2	11	23	16	-	-
1541	柿	-	-	-	17	16	5
1551	桃	18	16	4	-	-	-
1561	すいか	18	15	-	-	-	-
1563	メロン	7	3	-	-	-	-
1571	いちご	-	-	-	-	-	13
1581	バナナ	13	12	13	14	15	14
1582	キウイフルーツ	7	6	5	4	4	4
1572	さくらんぼ	10	-	-	-	-	-

* 沖縄県のみで調査する品目

5 世帯属性別ウエイト（全国、実数）

類符号	中分類	総世帯	勤労者世帯年間収入五分位階級別					世帯主 60歳以上 の無職世帯	世帯主 65歳以上 の無職世帯	
			平均							
			(勤労者世帯)	第Ⅰ階級	第Ⅱ階級	第Ⅲ階級	第Ⅳ階級	第Ⅴ階級		
0001	総合	272 886	342 631	241 471	297 216	332 865	379 620	462 130	278 757	275 791
0161	生鮮食品を除く総合	262 222	331 669	232 829	287 702	322 460	367 697	447 769	263 218	260 151
0163	持家の帰属家賃を除く総合	229 863	297 298	209 759	256 563	286 440	329 459	404 287	229 177	226 292
0166	持家の帰属家賃及び生鮮食品を除く総合	219 199	286 336	201 117	247 049	276 035	317 536	389 926	213 638	210 652
0168	食料（酒類を除く）及びエネルギーを除く総合	184 145	235 598	158 408	202 137	227 979	263 830	325 856	181 924	179 614
0002	食料	71 175	84 879	63 518	74 318	82 470	92 371	111 740	77 960	77 592
0157	生鮮食品	10 664	10 962	8 642	9 514	10 405	11 923	14 361	15 539	15 640
0172	生鮮食品を除く食料	60 511	73 917	54 876	64 804	72 065	80 448	97 379	62 421	61 952
0003	穀類	5 357	6 621	5 608	6 092	6 497	7 301	7 596	6 477	6 444
0008	魚介類	5 550	5 548	4 471	4 943	5 292	5 947	7 097	8 365	8 447
0158	（うち）生鮮魚介	3 127	3 187	2 525	2 759	2 983	3 517	4 156	4 692	4 733
0013	肉類	5 805	7 858	6 010	6 967	7 666	8 822	9 822	6 640	6 577
0016	乳卵類	3 052	3 634	2 924	3 126	3 599	4 003	4 513	3 719	3 711
0021	野菜・海藻	7 410	8 105	6 471	7 151	7 814	8 784	10 328	10 259	10 298
0159	（うち）生鮮野菜	4 928	5 542	4 349	4 835	5 338	6 066	7 150	6 687	6 713
0027	果物	2 815	2 432	1 912	2 090	2 255	2 539	3 368	4 436	4 475
0160	（うち）生鮮果物	2 609	2 233	1 768	1 920	2 084	2 340	3 055	4 160	4 194
0030	油脂・調味料	2 894	3 496	2 858	3 183	3 426	3 807	4 214	3 666	3 645
0033	菓子類	6 123	7 999	6 028	7 140	7 926	8 652	10 227	6 476	6 399
0034	調理食品	8 825	10 128	8 308	9 070	9 803	10 998	12 471	9 182	9 111
0037	飲料	4 148	5 025	4 047	4 507	4 904	5 370	6 299	4 043	3 971
0041	酒類	3 246	3 821	3 013	3 463	3 769	3 815	5 041	3 483	3 424
0042	外食	15 950	20 212	11 868	16 586	19 519	22 333	30 764	11 214	11 090
0045	住居	62 616	65 678	53 344	61 259	67 597	69 781	76 463	67 938	67 729
0164	持家の帰属家賃を除く住居	19 593	20 345	21 632	20 606	21 172	19 620	18 200	18 358	18 230
0046	家賃	54 386	58 327	49 819	54 162	59 690	61 273	66 751	53 314	53 289
0165	持家の帰属家賃を除く家賃	11 363	12 994	18 107	13 509	13 265	11 112	8 908	3 734	3 790
0051	設備修繕・維持	8 230	7 351	3 525	7 097	7 907	8 508	9 712	14 624	14 440
0054	光熱・水道	19 832	23 261	20 718	21 483	23 125	24 498	26 460	22 709	22 525
0056	電気代	9 466	10 911	9 222	10 027	10 844	11 566	12 891	10 674	10 534
0057	ガス代	4 982	5 850	5 788	5 491	5 659	5 959	6 344	5 437	5 465
0058	他の光熱	1 093	1 122	1 162	1 071	1 230	1 048	1 098	1 546	1 534
0059	上下水道料	4 291	5 378	4 546	4 894	5 392	5 925	6 127	5 052	4 992
0060	家具・家事用品	9 039	11 762	7 946	10 349	10 322	12 906	17 291	9 965	9 815
0061	家庭用耐久財	2 865	3 724	2 072	3 196	2 888	4 262	6 192	3 303	3 272
0066	室内装備品	691	814	412	693	610	869	1 489	915	925
0070	寝具類	651	959	696	777	817	1 036	1 471	694	664
0073	家事雑貨	1 873	2 557	1 778	2 189	2 470	2 844	3 511	1 766	1 727
0077	家事用消耗品	2 194	2 964	2 432	2 728	2 953	3 207	3 501	2 309	2 260
0081	家事サービス	765	744	556	766	584	688	1 127	978	967
0082	被服及び履物	11 115	15 408	8 050	11 548	14 666	17 105	25 687	8 380	8 249
0083	衣料	4 766	6 661	3 250	4 962	6 195	7 406	11 509	3 095	3 022
0084	和服	201	212	28	68	254	306	411	165	164
0085	洋服	4 565	6 449	3 222	4 894	5 941	7 100	11 098	2 930	2 858
0089	シャツ・セーター・下着類	3 261	4 341	2 425	3 239	4 195	4 722	7 129	2 936	2 929
0090	シャツ・セーター類	2 345	3 113	1 633	2 268	2 977	3 389	5 308	1 974	1 961
0094	下着類	916	1 228	792	971	1 218	1 333	1 821	962	968
0098	履物類	1 561	2 283	1 247	1 779	2 229	2 609	3 552	1 100	1 067
0103	他の被服	897	1 269	777	1 017	1 277	1 378	1 895	743	736
0106	被服関連サービス	630	854	351	551	770	990	1 602	506	495
0107	保健医療	11 649	12 266	8 750	11 334	11 577	13 368	16 307	15 799	15 729
0108	医薬品・健康保持用摂取品	3 442	3 110	2 414	2 775	3 043	3 159	4 165	4 915	4 996
0109	保健医療用品・器具	1 846	2 586	1 915	2 301	2 358	2 864	3 488	1 811	1 784
0110	保健医療サービス	6 361	6 570	4 421	6 258	6 176	7 345	8 654	9 073	8 949
0111	交通・通信	38 477	57 573	39 476	51 056	56 107	65 700	75 517	34 010	33 012
0112	交通	6 638	8 812	4 343	6 259	7 205	10 338	15 991	5 331	5 259
0113	自動車等関係費	20 875	32 191	21 219	29 228	32 379	37 785	40 276	20 577	19 978
0117	通信	10 964	16 570	13 914	15 569	16 523	17 577	19 250	8 102	7 775
0118	教育	6 599	16 781	5 962	9 972	14 515	21 754	31 753	649	481
0119	授業料等	4 512	11 288	4 623	7 154	9 697	13 780	21 187	501	345
0120	教科書・学習参考教材	166	421	172	274	381	517	764	15	8
0121	補習教育	1 921	5 072	1 167	2 544	4 437	7 457	9 802	133	128
0122	教養娯楽	27 139	34 152	19 791	27 122	32 276	39 478	52 104	27 528	27 126
0123	教養娯楽用耐久財	1 580	2 233	955	1 886	2 250	2 451	3 626	1 400	1 349
0128	教養娯楽用品	5 650	7 276	4 666	6 270	7 409	8 112	9 923	5 361	5 171
0134	書籍・他の印刷物	3 614	3 844	2 537	3 119	3 699	4 336	5 529	4 433	4 440
0138	教養娯楽サービス	16 295	20 799	11 633	15 847	18 918	24 579	33 026	16 334	16 166
0145	諸雑費	15 245	20 871	13 916	18 775	20 210	22 659	28 808	13 819	13 533
0146	理美容サービス	3 338	3 736	2 190	3 094	3 423	4 129	5 844	3 835	3 849
0147	理美容用品	3 893	5 126	3 284	4 049	4 975	5 531	7 784	3 595	3 495
0151	身の回り用品	1 857	2 678	1 174	1 809	2 333	2 991	5 098	1 169	1 127
0155	たばこ	1 437	1 683	1 797	1 806	1 688	1 480	1 644	978	929
0156	他の諸雑費	4 720	7 648	5 471	8 017	7 791	8 528	8 438	4 242	4 133
0167	(別掲) エネルギー	20 812	25 975	22 558	24 224	26 185	27 234	29 575	22 356	22 009
0162	(別掲) 教育関係費	8 545	20 804	8 149	13 553	18 593	26 820	36 994	1 429	1 234
0173	(別掲) 教養娯楽関係費	30 332	37 225	21 333	29 169	34 660	42 852	58 167	30 774	30 350
0169	(別掲) 情報通信関係費	12 730	17 982	14 460	16 564	17 988	19 816	21 052	10 939	10 635

5 世帯属性別ウエイト（全国、実数）（続き）

		総合	生鮮食品を 除く総合	持家の 帰属家賃を 除く総合	食料（酒類を 除く）及び エネルギーを 除く総合	食料	住居	光熱・水道
世帯主の 年齢階級別	平均	313 934	300 937	266 884	210 745	82 330	65 533	23 388
	29歳以下	252 245	246 657	233 733	178 914	55 687	56 277	17 046
	30～39歳	302 355	294 883	264 650	211 303	71 020	62 509	19 946
	40～49歳	352 922	343 095	306 607	245 121	85 164	64 952	23 646
	50～59歳	360 578	348 082	309 854	246 568	90 551	67 320	25 712
	60～69歳	321 333	306 018	269 747	212 394	87 935	69 770	24 302
	70歳以上	269 650	253 643	219 973	173 403	77 533	67 539	23 031
所有 住居関係 の係別	平均	313 934	300 937	266 884	210 745	82 330	65 533	23 388
	持家	325 948	312 128	268 138	219 286	85 191	69 804	24 113
	民間借家	271 394	262 674	271 394	184 729	68 402	62 249	20 267
	公営借家	221 488	212 058	221 488	140 828	62 744	35 189	19 964
	給与住宅	322 319	312 454	322 319	218 129	85 052	28 185	20 962

		家具・ 家事用品	被服及び 履物	保健医療	交通・通信	教育	教養娯楽	諸雑費
世帯主の 年齢階級別	平均	10 928	12 937	13 498	46 340	9 930	31 044	18 006
	29歳以下	8 809	11 733	8 314	52 590	3 685	20 066	18 038
	30～39歳	10 818	14 391	10 129	51 204	8 942	30 326	23 070
	40～49歳	11 220	16 444	11 405	55 728	25 865	36 957	21 541
	50～59歳	12 226	16 799	12 648	59 690	21 330	34 212	20 090
	60～69歳	11 995	12 461	15 868	47 795	1 954	32 284	16 969
	70歳以上	9 661	8 283	15 393	28 922	649	25 600	13 039
所有 住居関係 の係別	平均	10 928	12 937	13 498	46 340	9 930	31 044	18 006
	持家	11 467	13 287	14 202	47 148	10 370	32 543	17 823
	民間借家	8 720	10 495	10 061	43 362	8 461	22 188	17 189
	公営借家	8 047	8 502	10 655	36 986	7 189	17 265	14 947
	給与住宅	12 079	19 441	14 274	56 420	14 355	43 222	28 329

5 世帯属性別ウエイト（全国、1万分比）

類符号	中分類	総世帯	勤労者世帯年間収入五分位階級別						世帯主 60歳以上 の無職世帯	世帯主 65歳以上 の無職世帯
			平均							
			(勤労者世帯)	第Ⅰ階級	第Ⅱ階級	第Ⅲ階級	第Ⅳ階級	第Ⅴ階級		
0001	総合	10 000	10 000	10 000	10 000	10 000	10 000	10 000	10 000	
0161	生鮮食品を除く総合	9 609	9 680	9 642	9 680	9 687	9 686	9 689	9 443	
0163	持家の帰属家賃を除く総合	8 423	8 677	8 687	8 632	8 605	8 679	8 748	8 221	
0166	持家の帰属家賃及び生鮮食品を除く総合	8 033	8 357	8 329	8 312	8 293	8 365	8 438	7 664	
0168	食料（酒類を除く）及びエネルギーを除く総合	6 748	6 876	6 560	6 801	6 849	6 950	7 051	6 526	
0002	食料	2 608	2 477	2 630	2 500	2 478	2 433	2 418	2 797	
0157	生鮮食品	391	320	358	320	313	314	311	557	
0172	生鮮食品を除く食料	2 217	2 157	2 273	2 180	2 165	2 119	2 107	2 239	
0003	穀類	196	193	232	205	195	192	164	232	
0008	魚介類	203	162	185	166	159	157	154	300	
0158	（うち）生鮮魚介	115	93	105	93	90	93	90	168	
0013	肉類	213	229	249	234	230	232	213	238	
0016	乳卵類	112	106	121	105	108	105	98	133	
0021	野菜・海藻	272	237	268	241	235	231	223	368	
0159	（うち）生鮮野菜	181	162	180	163	160	160	155	240	
0027	果物	103	71	79	70	68	67	73	159	
0160	（うち）生鮮果物	96	65	73	65	63	62	66	149	
0030	油脂・調味料	106	102	118	107	103	100	91	132	
0033	菓子類	224	233	250	240	238	228	221	232	
0034	調理食品	323	296	344	305	295	290	270	329	
0037	飲料	152	147	168	152	147	141	136	145	
0041	酒類	119	112	125	117	113	100	109	125	
0042	外食	584	590	491	558	586	588	666	402	
0045	住居	2 295	1 917	2 209	2 061	2 031	1 838	1 655	2 437	
0164	持家の帰属家賃を除く住居	718	594	896	693	636	517	403	659	
0046	家賃	1 993	1 702	2 063	1 822	1 793	1 614	1 444	1 913	
0165	持家の帰属家賃を除く家賃	416	379	750	455	399	293	193	134	
0051	設備修繕・維持	302	215	146	239	238	224	210	525	
0054	光熱・水道	727	679	858	723	695	645	573	815	
0056	電気代	347	318	382	337	326	305	279	383	
0057	ガス代	183	171	240	185	170	157	137	195	
0058	他の光熱	40	33	48	36	37	28	24	55	
0059	上下水道料	157	157	188	165	162	156	133	181	
0060	家具・家事用品	331	343	329	348	310	340	374	357	
0061	家庭用耐久財	105	109	86	108	87	112	134	118	
0066	室内装備品	25	24	17	23	18	23	32	33	
0070	寝具類	24	28	29	26	25	27	32	25	
0073	家事雑貨	69	75	74	74	74	75	76	63	
0077	家事用消耗品	80	87	101	92	89	84	76	83	
0081	家事サービス	28	22	23	26	18	18	24	35	
0082	被服及び履物	407	450	333	389	441	451	556	301	
0083	衣料	175	194	135	167	186	195	249	111	
0084	和服	7	6	1	2	8	8	9	6	
0085	洋服	167	188	133	165	178	187	240	105	
0089	シャツ・セーター・下着類	120	127	100	109	126	124	154	105	
0090	シャツ・セーター類	86	91	68	76	89	89	115	71	
0094	下着類	34	36	33	33	37	35	39	35	
0098	履物類	57	67	52	60	67	69	77	39	
0103	他の被服	33	37	32	34	38	36	41	27	
0106	被服関連サービス	23	25	15	19	23	26	35	18	
0107	保健医療	427	358	362	381	348	352	353	567	
0108	医薬品・健康保持用摂取品	126	91	100	93	91	83	90	176	
0109	保健医療用品・器具	68	75	79	77	71	75	75	65	
0110	保健医療サービス	233	192	183	211	186	193	187	325	
0111	交通・通信	1 410	1 680	1 635	1 718	1 686	1 731	1 634	1 220	
0112	交通	243	257	180	211	216	272	346	191	
0113	自動車等関係費	765	940	879	983	973	995	872	738	
0117	通信	402	484	576	524	496	463	417	291	
0118	教育	242	490	247	336	436	573	687	23	
0119	授業料等	165	329	191	241	291	363	458	18	
0120	教科書・学習参考教材	6	12	7	9	11	14	17	1	
0121	補習教育	70	148	48	86	133	196	212	5	
0122	教養娯楽	995	997	820	913	970	1 040	1 127	988	
0123	教養娯楽用耐久財	58	65	40	63	68	65	78	50	
0128	教養娯楽用品	207	212	193	211	223	214	215	192	
0134	書籍・他の印刷物	132	112	105	105	111	114	120	159	
0138	教養娯楽サービス	597	607	482	533	568	647	715	586	
0145	諸雑費	559	609	576	632	607	597	623	496	
0146	理美容サービス	122	109	91	104	103	109	126	138	
0147	理美容用品	143	150	136	136	149	146	168	129	
0151	身の回り用品	68	78	49	61	70	79	110	42	
0155	たばこ	53	49	74	61	51	39	36	35	
0156	他の諸雑費	173	223	227	270	234	225	183	152	
0167	（別掲）エネルギー	763	758	934	815	787	717	640	802	
0162	（別掲）教育関係費	313	607	337	456	559	706	801	51	
0173	（別掲）教養娯楽関係費	1 112	1 086	883	981	1 041	1 129	1 259	1 104	
0169	（別掲）情報通信関係費	466	525	599	557	540	522	456	392	

5 世帯属性別ウェイト（全国、1万分比）（続き）

		総合	生鮮食品を除く総合	持家の 帰属家賃を除く総合	食料（酒類を除く）及び エネルギーを除く総合	食料	住居	光熱・水道
年齢階級別の 世帯主の	平均	10 000	9 586	8 501	6 713	2 623	2 087	745
	29歳以下	10 000	9 778	9 266	7 093	2 208	2 231	676
	30～39歳	10 000	9 753	8 753	6 989	2 349	2 067	660
	40～49歳	10 000	9 722	8 688	6 945	2 413	1 840	670
	50～59歳	10 000	9 653	8 593	6 838	2 511	1 867	713
	60～69歳	10 000	9 523	8 395	6 610	2 737	2 171	756
	70歳以上	10 000	9 406	8 158	6 431	2 875	2 505	854
所有関係別の 住居の	平均	10 000	9 586	8 501	6 713	2 623	2 087	745
	持家	10 000	9 576	8 226	6 728	2 614	2 142	740
	民間借家	10 000	9 679	10 000	6 807	2 520	2 294	747
	公営借家	10 000	9 574	10 000	6 358	2 833	1 589	901
	給与住宅	10 000	9 694	10 000	6 767	2 639	874	650

		家具・ 家事用品	被服及び 履物	保健医療	交通・通信	教育	教養娯楽	諸雑費
年齢階級別の 世帯主の	平均	348	412	430	1 476	316	989	574
	29歳以下	349	465	330	2 085	146	795	715
	30～39歳	358	476	335	1 694	296	1 003	763
	40～49歳	318	466	323	1 579	733	1 047	610
	50～59歳	339	466	351	1 655	592	949	557
	60～69歳	373	388	494	1 487	61	1 005	528
	70歳以上	358	307	571	1 073	24	949	484
所有関係別の 住居の	平均	348	412	430	1 476	316	989	574
	持家	352	408	436	1 446	318	998	547
	民間借家	321	387	371	1 598	312	818	633
	公営借家	363	384	481	1 670	325	780	675
	給与住宅	375	603	443	1 750	445	1 341	879

6 基礎的・選択的支出項目区分別ウエイト（全国、実数）

1: 基礎的支出項目（支出弾力性1未満）

品目	品目 符号	含類 総連番	ウエイト	
			全国	区部
基礎的支出項目			1 629 372 971	119 891 512
うるち米A	1001	006	7 741 774	506 444
うるち米B	1002	007	10 644 949	696 360
もち米	1011	008	967 720	63 305
食パン	1021	010	9 411 399	704 677
あんパン	1022	011	9 390 810	663 238
カレーパン	1023	012	7 512 641	530 590
ゆでうどん	1031	014	3 047 226	190 448
干しうどん	1041	015	2 310 062	163 977
カップ麺	1051	017	5 150 462	301 794
中華麺	1052	018	3 544 311	278 687
*ゆで沖縄そば	1061	019	17 970	-
小麦粉	1071	021	1 253 270	81 773
もち	1081	022	3 308 124	263 967
まぐろ	1101	025	7 247 693	775 034
あじ	1102	026	1 754 159	127 037
いわし	1103	027	891 516	51 242
かつお	1104	028	2 112 934	135 578
さけ	1106	029	6 073 580	434 489
さば	1107	030	1 488 689	83 268
さんま	1108	031	1 635 704	117 429
たい	1110	032	1 538 400	111 024
ぶり	1111	033	4 451 387	262 615
いか	1112	034	2 963 610	162 939
たこ	1113	035	1 724 200	128 097
えび	1114	036	3 998 516	256 194
あさり	1131	037	1 311 644	125 532
かき（貝）	1132	038	890 919	68 472
ほたて貝	1133	039	1 003 553	83 688
塩さけ	1141	041	3 356 422	192 398
たらこ	1142	042	3 546 598	242 400
しらす干し	1143	043	2 174 025	180 441
干しあじ	1144	044	1 264 555	118 482
煮干し	1146	045	578 112	31 197
ししゃも	1150	046	578 112	31 197
いくら	1167	047	1 156 225	62 393
揚げかまぼこ	1151	049	2 584 566	154 419
ちくわ	1152	050	1 813 915	86 582
かまぼこ	1153	051	3 180 374	204 405
かつお節	1161	053	1 065 598	76 040
魚介漬物	1165	054	3 458 108	269 197
魚介つくだ煮	1166	055	1 372 579	96 142
魚介缶詰	1173	056	2 722 986	205 394
塩辛	1163	057	509 077	37 146
牛肉（国産品）	1201	060	13 509 466	939 145
牛肉（輸入品）	1203	061	5 789 778	402 491
豚肉A	1211	062	13 541 397	962 718
豚肉B	1212	063	13 541 397	962 718
鶏肉	1221	064	13 354 523	908 615
ハム	1252	066	5 614 684	416 483
ソーセージ	1261	067	7 263 633	441 487
ベーコン	1271	068	2 578 427	175 813
*ポーク缶詰	1291	069	15 886	-
牛乳（配達）	1301	073	650 976	48 321
牛乳（店頭売り）	1303	074	12 368 483	918 101
粉ミルク	1311	076	538 483	45 337
ヨーグルト	1333	077	10 496 354	845 826
バター	1321	078	829 226	81 466
チーズ（国産品）	1331	079	2 574 916	249 498
チーズ（輸入品）	1332	080	1 716 610	166 332
鶏卵	1341	082	7 713 999	532 013
キャベツ	1401	085	3 515 955	286 275
ほうれんそう	1402	086	2 528 470	226 157
はくさい	1403	087	1 432 837	104 013
ねぎ	1405	088	3 402 833	316 811
レタス	1406	089	3 089 274	278 641
ブロッコリー	1409	090	2 299 548	230 929
もやし	1407	091	1 151 153	82 066
アスパラガス	1410	092	1 560 202	163 940
さつまいも	1411	093	1 006 081	65 087
じゃがいも	1412	094	2 525 547	204 558
さといも	1413	095	890 476	74 385

6 基礎的・選択的支出項目区分別ウエイト（全国、実数）（続き）

1: 基礎的支出項目(支出弾力性1未満)

品目	品目 符号	含類 総連番	ウエイト	
			全国	区部
だいこん	1414	096	1 741 318	148 769
にんじん	1415	097	2 320 641	180 538
ごぼう	1416	098	1 069 295	72 835
たまねぎ	1417	099	3 267 741	246 399
れんこん	1419	100	951 773	77 484
ながいも	1420	101	1 641 841	141 021
しょうが	1421	102	656 735	56 408
えだまめ	1430	103	1 078 335	130 565
さやいんげん	1432	104	1 078 335	130 565
かぼちゃ	1433	105	1 508 173	141 215
きゅうり	1434	106	3 233 867	287 163
なす	1435	107	1 849 085	177 505
トマト	1436	108	7 461 527	680 829
ピーマン	1437	109	1 942 791	175 138
生しいたけ	1438	110	2 710 518	219 229
えのきたけ	1442	111	1 760 877	122 193
しめじ	1443	112	2 416 447	176 102
にがうり	1439	113	355 487	37 394
*とうが	1440	114	5 731	-
干しいたけ	1453	117	591 988	38 610
干しのり	1461	118	3 078 336	299 461
わかめ	1462	119	1 678 909	124 305
こんぶ	1463	120	1 258 090	72 511
ひじき	1464	121	1 020 241	74 798
豆腐	1471	123	5 071 383	374 042
油揚げ	1472	124	2 894 942	194 707
納豆	1473	125	3 268 018	243 018
こんにゃく	1481	127	1 823 817	124 807
梅干し	1482	128	2 166 461	215 748
だいこん漬	1483	129	1 821 835	122 257
はくさい漬	1486	130	932 545	81 984
キムチ	1487	131	2 273 554	183 745
こんぶつくだ煮	1485	132	1 613 967	109 770
野菜缶詰	1491	133	627 133	55 938
りんごA	1501	136	705 557	48 562
りんごB	1502	137	3 998 152	275 183
みかん	1511	138	4 673 070	360 362
グレープフルーツ	1514	139	443 053	53 255
オレンジ	1515	140	589 640	56 806
しらぬひ	1517	141	603 424	50 593
梨	1521	142	1 767 514	120 477
ぶどうA	1531	143	840 594	66 470
ぶどうB	1532	144	1 681 193	132 940
柿	1541	145	1 080 931	88 073
桃	1551	146	1 172 249	90 566
すいか	1561	147	1 331 305	121 308
メロン	1563	148	1 073 589	70 625
いちご	1571	149	3 338 643	305 763
バナナ	1581	150	4 791 615	346 476
キウイフルーツ	1582	151	1 495 696	138 757
さくらんぼ	1572	152	845 662	81 592
果物缶詰	1591	154	2 337 653	236 450
食用油	1601	157	3 531 610	266 007
マーガリン	1602	158	672 095	42 616
食塩	1611	160	569 461	44 053
しょう油	1621	161	2 136 104	126 536
みそ	1631	162	2 574 885	164 965
砂糖	1632	163	1 442 059	81 545
酢	1633	164	1 032 501	65 611
ソース	1641	165	812 053	49 677
ケチャップ	1642	166	668 590	44 991
マヨネーズ	1643	167	1 396 777	87 169
ドレッシング	1645	168	2 536 892	191 210
ジャム	1644	169	1 436 762	137 784
カレールウ	1652	170	1 687 021	116 226
乾燥スープ	1653	171	3 255 375	239 950
風味調味料	1654	172	2 502 575	194 022
ふりかけ	1656	173	1 757 378	106 853
たれ	1655	174	1 723 230	111 539
つゆ	1659	175	3 446 463	223 078
合わせ調味料	1657	176	1 327 470	99 260
パスタソース	1658	177	1 327 470	99 260

6 基礎的・選択的支出項目区分別ウエイト（全国、実数）（続き）

1: 基礎的支出項目（支出弾力性1未満）

品目	品目 符号	含類 総連番	ウエイト	
			全国	区部
ようかん	1701	179	3 177 915	385 379
まんじゅう	1702	180	5 311 538	228 373
だいふく餅	1703	181	4 817 443	397 868
カステラ	1711	182	1 575 020	109 645
ゼリー	1784	184	3 571 062	276 998
プリン	1714	185	2 540 812	178 894
シュークリーム	1713	186	2 653 830	197 361
ロールケーキ	1715	187	3 485 089	260 131
せんべい	1741	188	6 633 536	543 841
ポテトチップス	1783	190	5 162 878	287 133
キャンデー	1732	191	2 524 566	160 680
アイスクリーム	1782	193	10 041 406	730 192
落花生	1772	194	481 958	38 373
チューインガム	1781	195	963 915	76 746
すし（弁当）A	1795	198	8 923 990	623 958
すし（弁当）B	1798	199	4 461 995	311 979
弁当A	1791	200	7 372 964	629 176
弁当B	1797	201	7 372 964	629 176
おにぎり	1793	202	4 545 910	355 419
冷凍調理ピラフ	1794	204	1 784 983	133 917
調理パスタ	1796	205	1 189 990	89 278
調理ピザパイ	1799	206	1 189 990	89 278
うなぎかば焼き	1801	208	2 988 881	281 008
サラダ	1811	209	5 280 834	473 643
コロッケ	1821	210	4 339 820	290 879
豚カツ	1831	211	4 029 486	332 434
からあげ	1842	212	8 843 388	612 925
ぎょうざ	1881	213	3 850 160	319 734
やきとり	1843	214	2 631 465	226 395
調理カレー	1871	217	1 428 338	115 779
混ぜごはんのもと	1891	218	714 175	57 890
煮豆	1812	219	1 071 251	86 835
焼き魚	1802	220	4 285 021	347 338
きんぴら	1813	221	4 285 021	347 338
焼豚	1814	222	4 285 021	347 338
緑茶	1902	225	4 348 526	304 884
茶飲料	1914	227	5 683 715	401 962
インスタントコーヒー	1921	229	2 645 940	194 865
コーヒー豆	1922	230	2 645 940	194 865
コーヒー飲料A	1923	231	4 060 120	273 617
コーヒー飲料B	1924	232	1 015 032	68 404
果実ジュース	1930	234	2 690 533	179 740
果汁入り飲料	1931	235	2 242 106	149 783
野菜ジュース	1941	236	4 035 781	269 610
炭酸飲料	1951	237	5 483 942	402 471
乳酸菌飲料	1972	238	4 178 436	268 009
ミネラルウォーター	1982	239	3 386 621	343 930
スポーツドリンク	1981	240	1 605 815	89 641
豆乳	1983	241	1 181 820	90 007
清酒	2003	243	5 513 765	459 382
焼酎	2011	244	6 215 138	344 913
ビール	2021	245	10 229 019	707 900
発泡酒	2026	246	2 474 927	145 453
ウイスキー	2033	247	1 549 842	134 802
ビール風アルコール飲料	2027	251	6 187 306	363 633
うどん（外食）	2101	254	4 699 302	445 893
日本そば（外食）	2103	255	4 699 302	445 893
すし（外食）A	2123	259	7 381 784	739 348
すし（外食）B	2121	260	13 709 034	1 373 076
コーヒー（外食）A	2162	274	4 146 653	432 838
コーヒー（外食）B	2165	275	1 777 139	185 502
民営家賃	3000	284	82 047 154	11 579 883
公営家賃	3016	286	2 797 649	235 447
都市再生機構・公社家賃	3017	287	4 141 628	855 677
システムバス	3101	292	3 325 832	279 719
温水洗浄便座	3103	293	3 325 832	279 719
給湯機	3104	294	7 760 275	652 679
システムキッチン	3105	295	6 651 660	559 439
カーポート	3106	296	1 108 609	93 240
修繕材料	3121	297	3 538 193	128 536
畳替え代	3151	299	1 123 099	85 232
水道工事費	3176	300	4 680 095	361 549

6 基礎的・選択的支出項目区分別ウエイト（全国、実数）（続き）

1: 基礎的支出項目（支出弾力性1未満）

品目	品目 符号	含類 総連番	ウエイト	
			全国	区部
塀工事費	3175	301	12 535 956	707 976
外壁塗装費	3178	302	12 535 956	707 976
ふすま張替費	3171	304	867 265	37 083
大工手間代	3172	305	6 933 105	296 663
駐車場工事費	3179	306	7 799 751	333 746
壁紙張替費	3185	307	1 733 326	74 166
火災・地震保険料	3180	308	18 487 517	1 446 953
電気代	3500	311	111 648 533	7 441 313
都市ガス代	3600	313	36 474 444	4 741 380
プロパンガス	3612	314	20 359 670	80 421
灯油	3701	316	12 906 356	125 099
水道料	3810	318	29 661 186	1 973 893
下水道料	4610	319	22 825 177	1 681 465
電気炊飯器	4002	324	3 462 975	223 285
ガステーブル	4011	325	891 258	51 409
電気冷蔵庫	4021	326	5 157 354	221 751
ルームエアコン	4063	331	9 343 943	773 587
温風ヒーター	4072	332	1 345 054	52 407
空気清浄機	4075	333	834 335	34 025
室内時計	4101	339	516 417	25 819
照明器具	4115	340	2 123 865	87 786
カーテン	4141	342	2 176 141	81 590
毛布	4231	346	681 635	49 469
鍋	4331	356	2 242 895	164 782
フライパン	4334	357	2 242 895	164 782
スポンジたわし	4342	358	902 593	63 098
電球・ランプ	4352	360	3 070 061	259 914
マット	4362	362	2 963 332	201 136
物干し用ハンガー	4372	363	987 776	67 045
ティッシュペーパー	4412	366	2 447 954	180 089
トイレトペーパー	4413	367	4 014 851	287 546
台所用洗剤	4431	369	3 425 492	247 747
洗濯用洗剤	4441	370	5 229 317	340 279
ラップ	4401	372	1 550 382	88 055
ポリ袋	4402	373	2 583 959	146 758
殺虫剤	4451	374	2 286 221	164 999
防虫剤	4461	375	457 248	33 000
柔軟仕上げ剤	4442	376	2 715 683	164 170
芳香・消臭剤	4471	377	1 924 905	132 331
キッチンペーパー	4403	378	511 387	40 644
リサイクル料金	4521	383	1 193 433	116 773
浄化槽清掃代	4515	384	3 714 180	0
モップレンタル料	4701	386	2 400 881	233 546
男子用シャツ（半袖）	5301	442	1 437 714	98 995
男子用パンツ	5311	443	1 437 714	98 995
男子用バジヤマ	5331	444	831 390	58 400
サンダル	5671	456	530 073	34 073
スリッパ	5652	457	801 534	65 358
帽子	5501	459	1 966 927	154 409
総合かぜ薬	6001	473	3 211 890	217 873
解熱鎮痛剤	6002	474	1 376 520	93 374
胃腸薬	6012	475	2 640 611	239 421
ビタミン剤A	6021	476	1 081 250	71 587
ビタミン剤B	6022	477	1 081 250	71 587
ドリンク剤	6031	478	6 847 919	453 384
皮膚病薬	6051	479	1 608 199	125 696
はり薬	6061	480	1 734 983	131 183
目薬	6062	481	1 734 983	131 183
漢方薬	6091	482	2 104 298	171 386
鼻炎薬	6003	483	2 104 298	171 386
健康保持用摂取品A	6090	484	6 237 152	446 030
健康保持用摂取品B	6094	485	6 237 152	446 030
紙おむつ（乳幼児用）	6141	487	1 570 058	99 676
紙おむつ（大人用）	6142	488	1 570 058	99 676
生理用ナプキン	6101	489	2 471 170	174 448
入浴剤	6095	490	1 853 364	130 836
コンタクトレンズ用剤	6181	491	1 235 583	87 224
マスク	6102	492	1 235 583	87 224
血圧計	6171	495	1 431 901	57 367
補聴器	6172	496	1 431 901	57 367
サポーター	6173	497	1 431 901	57 367
診療代	6200	499	64 935 067	5 472 430

6 基礎的・選択的支出項目区分別ウエイト（全国、実数）（続き）

1: 基礎的支出項目(支出弾力性1未満)

品目	品目 符号	含類 総連番	ウエイト	
			全国	区部
出産入院料	6210	500	705 496	142 281
一般路線バス代	7050	516	5 303 847	361 015
高速バス代	7057	517	1 325 962	90 254
タクシー代	7060	518	5 682 038	832 164
ガソリン	7301	534	64 593 355	1 726 720
車庫借料	7342	541	16 014 144	1 719 465
自動車保険料（自賠責）	7370	547	12 891 034	359 321
自動車保険料（任意）	7390	548	59 430 587	2 213 470
はがき	7401	550	882 104	77 256
封書	7402	551	2 205 265	193 140
通信料（固定電話）	7410	552	25 503 357	1 605 983
運送料	7433	554	4 749 546	424 907
固定電話機	7441	555	766 445	63 020
テレビ	9013	579	4 757 668	329 241
ペットフード（ドッグフード）	9193	619	3 827 404	292 663
ペットフード（キャットフード）	9196	620	3 061 920	234 131
電池	9195	625	1 660 689	119 874
新聞代（地方・ブロック紙）	9204	630	10 908 338	104 025
新聞代（全国紙）	9205	631	16 872 007	1 976 469
放送受信料（NHK）	9330	654	13 112 312	902 063
放送受信料（ケーブル）	9368	655	10 316 152	847 894
入浴料	9504	679	4 542 319	228 712
理髪料	9511	680	9 234 625	605 556
パーマメント代	9521	681	6 923 378	675 624
カット代	9531	682	9 451 672	796 819
歯ブラシ	9611	688	1 458 693	104 561
歯磨き	9623	695	2 541 594	169 537
整髪料	9631	697	1 981 587	177 080
養毛剤	9641	698	1 621 297	144 883
たばこ（国産品）	9799	723	9 142 084	528 660
たばこ（輸入品）	9798	724	4 571 040	264 330
傷害保険料	9928	726	39 871 482	2 543 347
介護料	9914	728	4 993 109	253 634

6 基礎的・選択的支出項目区別ウエイト（全国、実数）（続き）

2: 選択的支出項目（支出弾力性1以上）

品 目	品目 符号	含類 総連番	ウエイト	
			全国	区部
選択的支出項目			1 039 465 883	89 157 867
スパゲッティ	1042	016	1 088 428	97 798
ケーキ	1712	183	7 982 860	648 425
ビスケット	1721	189	4 196 543	335 622
チョコレート	1761	192	8 077 751	585 674
調理パン	1792	203	5 147 591	488 278
冷凍調理コロケ	1851	215	4 051 381	223 913
冷凍調理ハンバーグ	1852	216	4 051 381	223 913
紅茶	1911	226	802 331	91 720
ワイン（国産品）	2041	248	853 371	127 723
ワイン（輸入品）	2042	249	2 346 787	351 239
チューハイ	2012	250	2 020 909	176 222
中華そば（外食）	2102	256	9 341 081	720 166
*沖縄そば（外食）	2111	257	35 955	-
スパゲッティ（外食）	2112	258	3 339 641	330 953
天丼（外食）	2132	261	5 581 305	412 081
カレーライス（外食）	2133	262	6 278 972	463 591
牛丼（外食）	2136	263	4 185 975	309 061
豚カツ定食（外食）	2142	264	8 371 955	618 121
しょうが焼き定食（外食）	2146	265	8 720 790	643 876
フライドチキン（外食）	2164	266	1 744 158	128 775
ぎょうざ（外食）	2134	267	7 078 656	778 521
ハンバーグ（外食）	2141	268	9 211 189	797 385
焼肉（外食）	2145	269	18 033 605	1 522 426
ハンバーガー（外食）	2135	270	4 724 423	477 541
サンドイッチ（外食）	2161	271	4 686 477	437 103
ピザパイ（配達）	2144	272	2 505 495	401 177
ドーナツ（外食）	2163	273	1 272 403	177 822
ビール（外食）	2171	276	17 318 930	1 705 541
やきとり（外食）	2172	277	5 772 983	568 514
学校給食（小学校）	2182	279	5 896 596	334 513
学校給食（中学校）	2183	280	2 948 301	167 257
植木職手間代	3174	303	3 434 508	292 126
電子レンジ	4003	323	1 318 391	69 057
電気掃除機	4032	327	2 876 886	131 976
電気洗濯機（全自動洗濯機）	4042	328	2 086 012	167 272
電気洗濯機（洗濯乾燥機）	4043	329	2 086 012	167 272
整理だんす	4081	335	1 679 647	114 884
食堂セット	4092	336	2 733 971	324 380
食器戸棚	4083	337	1 138 226	58 569
カーペット	4121	341	2 964 771	413 111
ベッド	4201	344	2 105 176	215 864
布団	4211	345	3 596 726	148 407
敷布	4251	347	959 410	84 322
布団カバー	4271	348	1 067 797	89 269
茶わん	4301	351	1 224 269	101 247
皿	4302	352	1 836 394	151 871
台所用密閉容器	4323	354	832 627	62 643
水筒	4326	355	1 665 241	125 285
タオル	4361	361	4 523 767	341 455
家事代行料	4501	381	1 184 523	290 851
婦人用着物	5011	390	1 375 533	160 448
婦人用帯	5041	391	651 483	26 041
背広服（春夏物、中級品）	5101	394	1 766 541	193 962
背広服（春夏物、普通品）	5103	395	1 178 429	129 308
背広服（秋冬物、中級品）	5102	396	1 766 541	193 962
背広服（秋冬物、普通品）	5104	397	1 178 429	129 308
男子用上着	5111	398	2 089 972	270 423
男子用ズボン（春夏物）	5122	399	2 219 674	147 400
男子用ズボン（秋冬物）	5121	400	1 973 048	131 022
男子用ズボン（ジーンズ）	5123	401	739 888	49 133
男子用コート	5131	402	1 560 971	267 567
男子用学校制服	5141	403	1 476 935	127 594
婦人用スーツ（春夏物、中級品）	5166	405	1 813 742	206 130
婦人用スーツ（春夏物、普通品）	5167	406	906 871	103 065
婦人用スーツ（秋冬物、中級品）	5162	407	1 360 300	154 597
婦人用スーツ（秋冬物、普通品）	5168	408	906 871	103 065
ワンピース（春夏物）	5161	409	2 267 170	257 662
ワンピース（秋冬物）	5163	410	1 813 742	206 130
婦人用上着	5183	411	3 471 388	268 366
スカート（春夏物）	5169	412	1 367 431	148 802
スカート（秋冬物）	5172	413	1 367 431	148 802

6 基礎的・選択的支出項目区分別ウェイト（全国、実数）（続き）

2: 選択的支出項目(支出弾力性1以上)

品 目	品目 符号	含類 総連番	ウェイト	
			全国	区部
婦人用スラックス (秋冬物)	5181	414	3 670 618	319 980
婦人用スラックス (ジーンズ)	5179	415	4 894 162	426 640
婦人用コート	5182	416	4 425 562	548 218
女子用学校制服	5184	417	1 709 315	103 378
男児用ズボン	5191	419	2 302 295	222 789
女児用スカート	5192	420	3 453 439	334 184
乳児服	5193	421	805 901	145 874
ワイシャツ (長袖)	5202	425	1 778 855	223 850
ワイシャツ (半袖)	5203	426	444 712	55 962
男子用スポーツシャツ (長袖)	5211	427	1 109 325	76 352
男子用スポーツシャツ (半袖)	5212	428	2 958 196	203 604
男子用セーター	5221	429	2 024 658	148 979
ブラウス (長袖)	5231	431	1 365 008	117 788
ブラウス (半袖)	5232	432	2 047 516	176 681
婦人用Tシャツ (長袖)	5233	433	3 002 792	218 253
婦人用Tシャツ (半袖)	5234	434	4 504 193	327 380
婦人用セーター (長袖)	5241	435	4 746 287	472 305
婦人用セーター (半袖)	5242	436	1 186 564	118 076
子供用Tシャツ (長袖)	5243	438	1 037 237	74 941
子供用Tシャツ (半袖)	5244	439	1 037 237	74 941
ブラジャー	5341	446	933 593	77 598
婦人用ショーツ	5351	447	2 641 817	216 166
ランジェリー	5361	448	2 641 817	216 166
子供用シャツ	5372	450	1 334 428	104 692
男子靴	5601	452	3 916 705	374 027
婦人靴	5611	453	7 524 458	631 122
子供靴	5641	454	995 959	82 085
運動靴	5631	455	4 290 324	347 698
ネクタイ	5511	460	687 185	102 003
マフラー	5572	461	1 421 949	156 280
男子用靴下	5521	462	2 313 219	178 395
婦人用ストッキング	5531	463	836 123	80 802
婦人用ソックス	5541	464	2 670 338	173 148
ベルト	5571	465	892 887	70 888
洗濯代A	5711	467	2 797 783	302 437
洗濯代B	5712	468	2 797 783	302 437
履物修理代	5721	469	770 296	105 853
被服賃借料	5731	470	1 143 058	32 993
眼鏡	6121	493	5 233 869	458 938
コンタクトレンズ	6161	494	3 055 676	240 225
マッサージ料金	6221	501	3 108 668	406 080
人間ドック受診料	6222	502	3 227 061	248 265
予防接種料	6223	503	2 482 282	185 473
普通運賃 (JR)	7527	507	11 082 016	1 009 512
料金 (JR, 在来線)	7528	508	2 587 013	216 324
料金 (JR, 新幹線)	7530	509	5 947 840	573 729
通学定期 (JR)	7029	510	2 055 557	148 625
通勤定期 (JR)	7030	511	5 296 958	341 056
普通運賃 (JR以外)	7008	513	6 744 955	1 335 565
通学定期 (JR以外)	7009	514	1 462 448	246 655
通勤定期 (JR以外)	7010	515	5 038 498	734 830
航空運賃	7070	519	6 805 249	957 956
高速自動車国道料金	7363	521	8 272 767	506 028
都市高速道路料金	7364	522	2 671 134	168 676
軽乗用車	7105	525	12 502 028	428 085
小型乗用車A	7106	526	17 189 645	588 617
小型乗用車B	7110	527	1 570 480	53 511
普通乗用車A	7113	528	25 002 342	856 170
普通乗用車B	7115	529	6 254 463	214 043
自転車A	7201	531	1 891 748	230 952
自転車B	7202	532	946 488	115 476
自動車タイヤ	7311	535	9 520 151	331 616
自動車バッテリー	7312	536	2 380 044	82 904
カーナビゲーション	7313	537	6 482 349	121 060
自動車整備費 (定期点検)	7331	538	8 722 664	347 834
自動車整備費 (バンク修理)	7335	539	6 978 134	278 267
自動車オイル交換料	7341	540	3 905 310	109 920
駐車料金	7343	542	2 715 840	226 584
自動車免許手数料	7351	543	474 360	19 892
レンタカー料金	7344	544	1 706 809	233 425
洗車代	7347	545	474 360	19 892
ロードサービス料	7350	546	948 746	39 785

6 基礎的・選択的支出項目区分別ウェイト（全国、実数）（続き）

2: 選択的支出項目（支出弾力性1以上）

品 目	品目 符号	含類 総連番	ウェイト	
			全国	区部
通信料（携帯電話）	7430	553	72 315 103	4 818 988
携帯電話機	7446	556	24 105 030	1 606 329
P T A会費（小学校）	8001	559	4 560 085	368 895
P T A会費（中学校）	8002	560	4 813 940	175 056
中学校授業料（私立）	8010	561	4 872 783	1 517 656
高等学校授業料（公立）	8020	562	1 282 720	38 267
高等学校授業料（私立）	8030	563	5 386 362	593 657
大学授業料（国立）	8040	564	3 141 843	61 608
大学授業料（私立）	8060	565	28 287 503	5 563 673
短期大学授業料（私立）	8070	566	1 496 331	292 825
幼稚園保育料（公立）	8080	567	884 088	65 511
幼稚園保育料（私立）	8090	568	8 613 518	927 078
専修学校授業料（私立）	8077	569	4 366 276	278 738
教科書	8110	571	1 233 400	93 914
学習参考教材	8100	572	1 302 832	93 914
補習教育（小学校）	8203	574	7 934 058	1 136 739
補習教育（中学校）	8201	575	12 480 422	661 908
補習教育（高校・予備校）	8204	576	8 646 878	809 917
携帯型オーディオプレーヤー	9033	580	303 506	17 186
電子辞書	9082	581	382 042	31 155
ビデオレコーダー	9034	582	1 321 841	113 063
パソコン（デスクトップ型）	9078	583	2 492 883	242 710
パソコン（ノート型）	9079	584	4 362 536	424 742
プリンタ	9081	585	623 432	60 677
カメラ	9043	586	1 292 652	112 159
ビデオカメラ	9042	587	578 943	51 557
ピアノ	9051	588	1 483 791	111 254
学習用机	9061	589	982 271	41 607
ボールペン	9111	592	1 548 039	114 849
ノートブック	9121	593	3 754 839	297 378
はさみ	9129	594	1 541 464	101 519
ゴルフクラブ	9142	596	2 507 066	406 565
グローブ	9141	597	281 888	18 637
テニスラケット	9143	598	561 725	37 274
釣ざお	9144	599	3 370 382	223 643
トレーニングパンツ	9145	600	4 864 914	330 112
水着	9149	601	1 945 965	132 045
競技用靴	9140	602	2 918 950	198 067
家庭用ゲーム機（据置型）	9154	604	366 319	12 858
家庭用ゲーム機（携帯型）	9155	605	366 319	12 858
ゲームソフト	9156	606	1 147 122	70 946
人形	9151	607	972 940	66 216
玩具自動車	9152	608	1 459 407	99 324
組立玩具	9153	609	2 432 343	165 540
切り花（カーネーション）	9181	611	2 395 084	164 725
切り花（きく）	9182	612	4 790 157	329 450
切り花（バラ）	9183	613	2 395 084	164 725
記録型ディスク	9198	615	387 925	28 949
メモリーカード	9199	616	387 925	28 949
コンパクトディスク	9172	617	1 136 028	100 303
ビデオソフト	9174	618	1 136 028	100 303
ペットトイレ用品	9185	621	3 738 137	293 569
鉢植え	9184	622	4 300 958	212 022
園芸用土	9190	623	1 763 036	48 276
園芸用肥料	9189	624	2 644 562	72 414
プリンタ用インク	9128	626	2 191 482	181 034
月刊誌	9226	633	2 779 998	213 936
週刊誌	9230	634	694 992	53 484
辞書	9251	636	367 495	33 022
単行本A	9261	637	3 307 447	297 194
単行本B	9263	638	5 144 913	462 301
宿泊料	9300	641	35 343 186	3 797 047
外国バック旅行費	9305	643	13 202 640	1 968 143
講習料（英会話）	9328	645	3 630 945	372 245
講習料（書道）	9329	646	2 869 775	193 406
講習料（音楽）	9326	647	6 135 854	500 104
講習料（ダンス）	9319	648	4 107 104	491 202
講習料（水泳）	9313	649	11 483 011	1 083 558
講習料（料理）	9317	650	576 213	52 600
自動車教習料	9320	651	3 625 574	208 781
放送受信料（NHK・ケーブル以外）	9367	656	1 749 626	139 936
映画観覧料	9341	658	3 651 372	403 960

6 基礎的・選択的支出項目区分別ウエイト（全国、実数）（続き）

2: 選択的支出項目(支出弾力性1以上)

品目	品目 符号	含類 総連番	ウエイト	
			全国	区部
演劇観覧料	9342	659	3 651 372	403 960
サッカー観覧料	9345	660	441 777	28 558
プロ野球観覧料	9350	661	1 298 307	85 673
ゴルフ練習料金	9353	662	2 320 600	221 322
ゴルフプレー料金	9357	663	10 056 916	995 948
ボウリングゲーム代	9361	664	1 494 216	171 377
プール使用料	9359	665	1 494 216	171 377
フィットネスクラブ使用料	9362	666	5 260 660	642 890
文化施設入場料	9374	667	2 837 514	243 010
テーマパーク入場料	9372	668	6 269 844	541 354
カラオケルーム使用料	9395	669	1 362 755	98 836
写真プリント代	9382	671	3 510 867	319 847
ビデオソフトレンタル料	9391	672	1 243 420	112 144
インターネット接続料	9397	673	24 799 099	1 760 342
ウェブコンテンツ利用料	9403	674	1 490 232	121 147
獣医代	9396	675	6 056 445	433 570
ペット美容院代	9188	676	2 539 722	166 636
ヘアカラーリング代	9532	683	3 997 158	411 225
エステティック料金	9505	684	2 908 599	324 594
電気かみそり	9602	687	1 422 564	131 448
化粧品けん	9621	690	804 398	59 873
ボディソープ	9626	691	2 413 204	179 620
洗顔料	9627	692	1 608 799	119 747
シャンプー	9622	693	3 161 964	217 337
ヘアコンディショナー	9624	694	2 239 323	148 625
化粧クリームA	9650	699	5 990 095	520 176
化粧クリームB	9652	700	2 567 187	222 933
化粧水A	9660	701	4 863 211	359 957
化粧水B	9661	702	2 084 231	154 267
乳液A	9690	703	2 133 462	163 575
乳液B	9692	704	533 373	40 894
ファンデーションA	9670	705	2 691 307	221 101
ファンデーションB	9672	706	1 153 420	94 758
口紅A	9680	707	916 998	86 060
口紅B	9682	708	611 329	57 373
ヘアカラーリング剤	9625	709	2 585 260	201 417
バッグA	9721	712	4 679 627	352 958
バッグB	9722	713	4 679 627	352 958
通学用かばん	9711	714	2 804 272	148 533
旅行用かばん	9731	715	1 908 211	157 721
指輪	9741	717	934 097	81 986
腕時計	9751	718	3 258 672	860 344
傘	9701	720	1 488 058	136 643
ハンカチーフ	9761	721	942 289	70 996
保育所保育料	9921	727	16 589 545	845 539
行政証明書手数料	9901	729	294 173	30 739
パスポート取得料	9912	730	294 173	30 739
振込手数料	9920	731	438 567	46 108
警備料	9931	732	730 913	76 846

6 基礎的・選択的支出項目区分別ウェイト（全国、1万分比）

1: 基礎的支出項目（支出弾力性1未満）

品目	品目 符号	含類 総連番	ウェイト	
			全国	区部
基礎的支出項目			5 190	4 672
うるち米A	1001	006	25	20
うるち米B	1002	007	34	27
もち米	1011	008	3	2
食パン	1021	010	30	27
あんパン	1022	011	30	26
カレーパン	1023	012	24	21
ゆでうどん	1031	014	10	7
干しうどん	1041	015	7	6
カップ麺	1051	017	16	12
中華麺	1052	018	11	11
*ゆで沖縄そば	1061	019	1	-
小麦粉	1071	021	4	3
もち	1081	022	11	10
まぐろ	1101	025	23	30
あじ	1102	026	6	5
いわし	1103	027	3	2
かつお	1104	028	7	5
さけ	1106	029	19	17
さば	1107	030	5	3
さんま	1108	031	5	5
たい	1110	032	5	4
ぶり	1111	033	14	10
いか	1112	034	9	6
たこ	1113	035	5	5
えび	1114	036	13	10
あさり	1131	037	4	5
かき（貝）	1132	038	3	3
ほたて貝	1133	039	3	3
塩さけ	1141	041	11	7
たらこ	1142	042	11	9
しらす干し	1143	043	7	7
干しあじ	1144	044	4	5
煮干し	1146	045	2	1
ししゃも	1150	046	2	1
いくら	1167	047	4	2
揚げかまぼこ	1151	049	8	6
ちくわ	1152	050	6	3
かまぼこ	1153	051	10	8
かつお節	1161	053	3	3
魚介漬物	1165	054	11	10
魚介つくだ煮	1166	055	4	4
魚介缶詰	1173	056	9	8
塩辛	1163	057	2	1
牛肉（国産品）	1201	060	43	37
牛肉（輸入品）	1203	061	18	16
豚肉A	1211	062	43	38
豚肉B	1212	063	43	38
鶏肉	1221	064	43	35
ハム	1252	066	18	16
ソーセージ	1261	067	23	17
ベーコン	1271	068	8	7
*ポーク缶詰	1291	069	1	-
牛乳（配達）	1301	073	2	2
牛乳（店頭売り）	1303	074	39	36
粉ミルク	1311	076	2	2
ヨーグルト	1333	077	33	33
バター	1321	078	3	3
チーズ（国産品）	1331	079	8	10
チーズ（輸入品）	1332	080	5	6
鶏卵	1341	082	25	21
キャベツ	1401	085	11	11
ほうれんそう	1402	086	8	9
はくさい	1403	087	5	4
ねぎ	1405	088	11	12
レタス	1406	089	10	11
ブロッコリー	1409	090	7	9
もやし	1407	091	4	3
アスパラガス	1410	092	5	6
さつまいも	1411	093	3	3
じゃがいも	1412	094	8	8
さといも	1413	095	3	3

6 基礎的・選択的支出項目区分別ウェイト（全国、1万分比）（続き）

1: 基礎的支出項目(支出弾力性1未満)

品目	品目 符号	含類 総連番	ウェイト	
			全国	区部
だいこん	1414	096	6	6
にんじん	1415	097	7	7
ごぼう	1416	098	3	3
たまねぎ	1417	099	10	10
れんこん	1419	100	3	3
ながいも	1420	101	5	5
しょうが	1421	102	2	2
えだまめ	1430	103	3	5
さやいんげん	1432	104	3	5
かぼちゃ	1433	105	5	6
きゅうり	1434	106	10	11
なす	1435	107	6	7
トマト	1436	108	24	27
ピーマン	1437	109	6	7
生しいたけ	1438	110	9	9
えのきたけ	1442	111	6	5
しめじ	1443	112	8	7
にがうり	1439	113	1	1
*とうが	1440	114	1	-
干しいたけ	1453	117	2	2
干しのり	1461	118	10	12
わかめ	1462	119	5	5
こんぶ	1463	120	4	3
ひじき	1464	121	3	3
豆腐	1471	123	16	15
油揚げ	1472	124	9	8
納豆	1473	125	10	9
こんにゃく	1481	127	6	5
梅干し	1482	128	7	8
だいこん漬	1483	129	6	5
はくさい漬	1486	130	3	3
キムチ	1487	131	7	7
こんぶつくだ煮	1485	132	5	4
野菜缶詰	1491	133	2	2
りんごA	1501	136	2	2
りんごB	1502	137	13	11
みかん	1511	138	15	14
グレープフルーツ	1514	139	1	2
オレンジ	1515	140	2	2
しらぬひ	1517	141	2	2
梨	1521	142	6	5
ぶどうA	1531	143	3	3
ぶどうB	1532	144	5	5
柿	1541	145	3	3
桃	1551	146	4	4
すいか	1561	147	4	5
メロン	1563	148	3	3
いちご	1571	149	11	12
バナナ	1581	150	15	14
キウイフルーツ	1582	151	5	5
さくらんぼ	1572	152	3	3
果物缶詰	1591	154	7	9
食用油	1601	157	11	10
マーガリン	1602	158	2	2
食塩	1611	160	2	2
しょう油	1621	161	7	5
みそ	1631	162	8	6
砂糖	1632	163	5	3
酢	1633	164	3	3
ソース	1641	165	3	2
ケチャップ	1642	166	2	2
マヨネーズ	1643	167	4	3
ドレッシング	1645	168	8	7
ジャム	1644	169	5	5
カレールウ	1652	170	5	5
乾燥スープ	1653	171	10	9
風味調味料	1654	172	8	8
ふりかけ	1656	173	6	4
たれ	1655	174	5	4
つゆ	1659	175	11	9
合わせ調味料	1657	176	4	4
パスタソース	1658	177	4	4

6 基礎的・選択的支出項目区分別ウエイト（全国、1万分比）（続き）

1: 基礎的支出項目（支出弾力性1未満）

品目	品目 符号	含類 総連番	ウエイト	
			全国	区部
ようかん	1701	179	10	15
まんじゅう	1702	180	17	9
だいふく餅	1703	181	15	16
カステラ	1711	182	5	4
ゼリー	1784	184	11	11
プリン	1714	185	8	7
シュークリーム	1713	186	8	8
ロールケーキ	1715	187	11	10
せんべい	1741	188	21	21
ポテトチップス	1783	190	16	11
キャンデー	1732	191	8	6
アイスクリーム	1782	193	32	28
落花生	1772	194	2	1
チューインガム	1781	195	3	3
すし（弁当）A	1795	198	28	24
すし（弁当）B	1798	199	14	12
弁当A	1791	200	23	25
弁当B	1797	201	23	25
おにぎり	1793	202	14	14
冷凍調理ピラフ	1794	204	6	5
調理パスタ	1796	205	4	3
調理ピザパイ	1799	206	4	3
うなぎかば焼き	1801	208	10	11
サラダ	1811	209	17	18
コロッケ	1821	210	14	11
豚カツ	1831	211	13	13
からあげ	1842	212	28	24
ぎょうざ	1881	213	12	12
やきとり	1843	214	8	9
調理カレー	1871	217	5	5
混ぜごはんのもと	1891	218	2	2
煮豆	1812	219	3	3
焼き魚	1802	220	14	14
きんぴら	1813	221	14	14
焼豚	1814	222	14	14
緑茶	1902	225	14	12
茶飲料	1914	227	18	16
インスタントコーヒー	1921	229	8	8
コーヒー豆	1922	230	8	8
コーヒー飲料A	1923	231	13	11
コーヒー飲料B	1924	232	3	3
果実ジュース	1930	234	9	7
果汁入り飲料	1931	235	7	6
野菜ジュース	1941	236	13	11
炭酸飲料	1951	237	17	16
乳酸菌飲料	1972	238	13	10
ミネラルウォーター	1982	239	11	13
スポーツドリンク	1981	240	5	3
豆乳	1983	241	4	4
清酒	2003	243	18	18
焼酎	2011	244	20	13
ビール	2021	245	33	28
発泡酒	2026	246	8	6
ウイスキー	2033	247	5	5
ビール風アルコール飲料	2027	251	20	14
うどん（外食）	2101	254	15	17
日本そば（外食）	2103	255	15	17
すし（外食）A	2123	259	24	29
すし（外食）B	2121	260	44	54
コーヒー（外食）A	2162	274	13	17
コーヒー（外食）B	2165	275	6	7
民営家賃	3000	284	261	451
公営家賃	3016	286	9	9
都市再生機構・公社家賃	3017	287	13	33
システムバス	3101	292	11	11
温水洗浄便座	3103	293	11	11
給湯機	3104	294	25	25
システムキッチン	3105	295	21	22
カーポート	3106	296	4	4
修繕材料	3121	297	11	5
畳替え代	3151	299	4	3
水道工事費	3176	300	15	14

6 基礎的・選択的支出項目区分別ウェイト（全国、1万分比）（続き）

1: 基礎的支出項目（支出弾力性1未満）

品目	品目 符号	含類 総連番	ウェイト	
			全国	区部
塀工事費	3175	301	40	28
外壁塗装費	3178	302	40	28
ふすま張替費	3171	304	3	1
大工手間代	3172	305	22	12
駐車場工事費	3179	306	25	13
壁紙張替費	3185	307	6	3
火災・地震保険料	3180	308	59	56
電気代	3500	311	356	290
都市ガス代	3600	313	116	185
プロパンガス	3612	314	65	3
灯油	3701	316	41	5
水道料	3810	318	94	77
下水道料	4610	319	73	66
電気炊飯器	4002	324	11	9
ガステーブル	4011	325	3	2
電気冷蔵庫	4021	326	16	9
ルームエアコン	4063	331	30	30
温風ヒーター	4072	332	4	2
空気清浄機	4075	333	3	1
室内時計	4101	339	2	1
照明器具	4115	340	7	3
カーテン	4141	342	7	3
毛布	4231	346	2	2
鍋	4331	356	7	6
フライパン	4334	357	7	6
スポンジたわし	4342	358	3	2
電球・ランプ	4352	360	10	10
マット	4362	362	9	8
物干し用ハンガー	4372	363	3	3
ティッシュペーパー	4412	366	8	7
トイレトペーパー	4413	367	13	11
台所用洗剤	4431	369	11	10
洗濯用洗剤	4441	370	17	13
ラップ	4401	372	5	3
ポリ袋	4402	373	8	6
殺虫剤	4451	374	7	6
防虫剤	4461	375	1	1
柔軟仕上げ剤	4442	376	9	6
芳香・消臭剤	4471	377	6	5
キッチンペーパー	4403	378	2	2
リサイクル料金	4521	383	4	5
浄化槽清掃代	4515	384	12	0
モップレンタル料	4701	386	8	9
男子用シャツ（半袖）	5301	442	5	4
男子用パンツ	5311	443	5	4
男子用バジャマ	5331	444	3	2
サンダル	5671	456	2	1
スリッパ	5652	457	3	3
帽子	5501	459	6	6
総合かぜ薬	6001	473	10	8
解熱鎮痛剤	6002	474	4	4
胃腸薬	6012	475	8	9
ビタミン剤A	6021	476	3	3
ビタミン剤B	6022	477	3	3
ドリンク剤	6031	478	22	18
皮膚病薬	6051	479	5	5
はり薬	6061	480	6	5
目薬	6062	481	6	5
漢方薬	6091	482	7	7
鼻炎薬	6003	483	7	7
健康保持用摂取品A	6090	484	20	17
健康保持用摂取品B	6094	485	20	17
紙おむつ（乳幼児用）	6141	487	5	4
紙おむつ（大人用）	6142	488	5	4
生理用ナプキン	6101	489	8	7
入浴剤	6095	490	6	5
コンタクトレンズ用剤	6181	491	4	3
マスク	6102	492	4	3
血圧計	6171	495	5	2
補聴器	6172	496	5	2
サポーター	6173	497	5	2
診療代	6200	499	207	213

6 基礎的・選択的支出項目区別ウェイト（全国、1万分比）（続き）

1: 基礎的支出項目（支出弾力性1未満）

品 目	品目 符号	含類 総連番	ウェイト	
			全国	区部
出産入院料	6210	500	2	6
一般路線バス代	7050	516	17	14
高速バス代	7057	517	4	4
タクシー代	7060	518	18	32
ガソリン	7301	534	206	67
車庫借料	7342	541	51	67
自動車保険料（自賠責）	7370	547	41	14
自動車保険料（任意）	7390	548	189	86
はがき	7401	550	3	3
封書	7402	551	7	8
通信料（固定電話）	7410	552	81	63
運送料	7433	554	15	17
固定電話機	7441	555	2	2
テレビ	9013	579	15	13
ペットフード（ドッグフード）	9193	619	12	11
ペットフード（キャットフード）	9196	620	10	9
電池	9195	625	5	5
新聞代（地方・ブロック紙）	9204	630	35	4
新聞代（全国紙）	9205	631	54	77
放送受信料（NHK）	9330	654	42	35
放送受信料（ケーブル）	9368	655	33	33
入浴料	9504	679	14	9
理髪料	9511	680	29	24
パーマメント代	9521	681	22	26
カット代	9531	682	30	31
歯ブラシ	9611	688	5	4
歯磨き	9623	695	8	7
整髪料	9631	697	6	7
養毛剤	9641	698	5	6
たばこ（国産品）	9799	723	29	21
たばこ（輸入品）	9798	724	15	10
傷害保険料	9928	726	127	99
介護料	9914	728	16	10

6 基礎的・選択的支出項目区分別ウェイト（全国、1万分比）（続き）

2: 選択的支出項目(支出弾力性1以上)

品 目	品目 符号	含類 総連番	ウェイト	
			全国	区部
選択的支出項目			3 311	3 474
スパゲッティ	1042	016	3	4
ケーキ	1712	183	25	25
ビスケット	1721	189	13	13
チョコレート	1761	192	26	23
調理パン	1792	203	16	19
冷凍調理コロッケ	1851	215	13	9
冷凍調理ハンバーグ	1852	216	13	9
紅茶	1911	226	3	4
ワイン(国産品)	2041	248	3	5
ワイン(輸入品)	2042	249	7	14
チューハイ	2012	250	6	7
中華そば(外食)	2102	256	30	28
*沖縄そば(外食)	2111	257	1	-
スパゲッティ(外食)	2112	258	11	13
天丼(外食)	2132	261	18	16
カレーライス(外食)	2133	262	20	18
牛丼(外食)	2136	263	13	12
豚カツ定食(外食)	2142	264	27	24
しょうが焼き定食(外食)	2146	265	28	25
フライドチキン(外食)	2164	266	6	5
ぎょうざ(外食)	2134	267	23	30
ハンバーグ(外食)	2141	268	29	31
焼肉(外食)	2145	269	57	59
ハンバーガー(外食)	2135	270	15	19
サンドイッチ(外食)	2161	271	15	17
ピザパイ(配達)	2144	272	8	16
ドーナツ(外食)	2163	273	4	7
ビール(外食)	2171	276	55	66
やきとり(外食)	2172	277	18	22
学校給食(小学校)	2182	279	19	13
学校給食(中学校)	2183	280	9	7
植木職手間代	3174	303	11	11
電子レンジ	4003	323	4	3
電気掃除機	4032	327	9	5
電気洗濯機(全自動洗濯機)	4042	328	7	7
電気洗濯機(洗濯乾燥機)	4043	329	7	7
整理だんす	4081	335	5	4
食堂セット	4092	336	9	13
食器戸棚	4083	337	4	2
カーペット	4121	341	9	16
ベッド	4201	344	7	8
布団	4211	345	11	6
敷布	4251	347	3	3
布団カバー	4271	348	3	3
茶わん	4301	351	4	4
皿	4302	352	6	6
台所用密閉容器	4323	354	3	2
水筒	4326	355	5	5
タオル	4361	361	14	13
家事代行料	4501	381	4	11
婦人用着物	5011	390	4	6
婦人用帯	5041	391	2	1
背広服(春夏物, 中級品)	5101	394	6	8
背広服(春夏物, 普通品)	5103	395	4	5
背広服(秋冬物, 中級品)	5102	396	6	8
背広服(秋冬物, 普通品)	5104	397	4	5
男子用上着	5111	398	7	11
男子用ズボン(春夏物)	5122	399	7	6
男子用ズボン(秋冬物)	5121	400	6	5
男子用ズボン(ジーンズ)	5123	401	2	2
男子用コート	5131	402	5	10
男子用学校制服	5141	403	5	5
婦人用スーツ(春夏物, 中級品)	5166	405	6	8
婦人用スーツ(春夏物, 普通品)	5167	406	3	4
婦人用スーツ(秋冬物, 中級品)	5162	407	4	6
婦人用スーツ(秋冬物, 普通品)	5168	408	3	4
ワンピース(春夏物)	5161	409	7	10
ワンピース(秋冬物)	5163	410	6	8
婦人用上着	5183	411	11	10
スカート(春夏物)	5169	412	4	6
スカート(秋冬物)	5172	413	4	6

6 基礎的・選択的支出項目区分別ウェイト（全国、1万分比）（続き）

2: 選択的支出項目(支出弾力性1以上)

品 目	品目 符号	含類 総連番	ウェイト	
			全国	区部
婦人用スラックス (秋冬物)	5181	414	12	12
婦人用スラックス (ジーンズ)	5179	415	16	17
婦人用コート	5182	416	14	21
女子用学校制服	5184	417	5	4
男児用ズボン	5191	419	7	9
女児用スカート	5192	420	11	13
乳児服	5193	421	3	6
ワイシャツ (長袖)	5202	425	6	9
ワイシャツ (半袖)	5203	426	1	2
男子用スポーツシャツ (長袖)	5211	427	4	3
男子用スポーツシャツ (半袖)	5212	428	9	8
男子用セーター	5221	429	6	6
ブラウス (長袖)	5231	431	4	5
ブラウス (半袖)	5232	432	7	7
婦人用Tシャツ (長袖)	5233	433	10	9
婦人用Tシャツ (半袖)	5234	434	14	13
婦人用セーター (長袖)	5241	435	15	18
婦人用セーター (半袖)	5242	436	4	5
子供用Tシャツ (長袖)	5243	438	3	3
子供用Tシャツ (半袖)	5244	439	3	3
ブラジャー	5341	446	3	3
婦人用ショーツ	5351	447	8	8
ランジェリー	5361	448	8	8
子供用シャツ	5372	450	4	4
男子靴	5601	452	12	15
婦人靴	5611	453	24	25
子供靴	5641	454	3	3
運動靴	5631	455	14	14
ネクタイ	5511	460	2	4
マフラー	5572	461	5	6
男子用靴下	5521	462	7	7
婦人用ストッキング	5531	463	3	3
婦人用ソックス	5541	464	9	7
ベルト	5571	465	3	3
洗濯代A	5711	467	9	12
洗濯代B	5712	468	9	12
履物修理代	5721	469	2	4
被服賃借料	5731	470	4	1
眼鏡	6121	493	17	18
コンタクトレンズ	6161	494	10	9
マッサージ料金	6221	501	10	16
人間ドック受診料	6222	502	10	10
予防接種料	6223	503	8	7
普通運賃 (J R)	7527	507	35	39
料金 (J R, 在来線)	7528	508	8	8
料金 (J R, 新幹線)	7530	509	19	22
通学定期 (J R)	7029	510	7	6
通勤定期 (J R)	7030	511	17	13
普通運賃 (J R以外)	7008	513	21	52
通学定期 (J R以外)	7009	514	5	10
通勤定期 (J R以外)	7010	515	16	29
航空運賃	7070	519	22	37
高速自動車国道料金	7363	521	26	20
都市高速道路料金	7364	522	9	7
軽乗用車	7105	525	40	17
小型乗用車A	7106	526	55	23
小型乗用車B	7110	527	5	2
普通乗用車A	7113	528	80	33
普通乗用車B	7115	529	20	8
自転車A	7201	531	6	9
自転車B	7202	532	3	4
自動車タイヤ	7311	535	30	13
自動車バッテリー	7312	536	8	3
カーナビゲーション	7313	537	21	5
自動車整備費 (定期点検)	7331	538	28	14
自動車整備費 (バンク修理)	7335	539	22	11
自動車オイル交換料	7341	540	12	4
駐車料金	7343	542	9	9
自動車免許手数料	7351	543	2	1
レンタカー料金	7344	544	5	9
洗車代	7347	545	2	1
ロードサービス料	7350	546	3	2

6 基礎的・選択的支出項目区分別ウェイト（全国、1万分比）（続き）

2: 選択的支出項目(支出弾力性1以上)

品 目	品目 符号	含類 総連番	ウェイト	
			全国	区部
通信料（携帯電話）	7430	553	230	188
携帯電話機	7446	556	77	63
P T A会費（小学校）	8001	559	15	14
P T A会費（中学校）	8002	560	15	7
中学校授業料（私立）	8010	561	16	59
高等学校授業料（公立）	8020	562	4	1
高等学校授業料（私立）	8030	563	17	23
大学授業料（国立）	8040	564	10	2
大学授業料（私立）	8060	565	90	217
短期大学授業料（私立）	8070	566	5	11
幼稚園保育料（公立）	8080	567	3	3
幼稚園保育料（私立）	8090	568	27	36
専修学校授業料（私立）	8077	569	14	11
教科書	8110	571	4	4
学習参考教材	8100	572	4	4
補習教育（小学校）	8203	574	25	44
補習教育（中学校）	8201	575	40	26
補習教育（高校・予備校）	8204	576	28	32
携帯型オーディオプレーヤー	9033	580	1	1
電子辞書	9082	581	1	1
ビデオレコーダー	9034	582	4	4
パソコン（デスクトップ型）	9078	583	8	9
パソコン（ノート型）	9079	584	14	17
プリンタ	9081	585	2	2
カメラ	9043	586	4	4
ビデオカメラ	9042	587	2	2
ピアノ	9051	588	5	4
学習用机	9061	589	3	2
ボールペン	9111	592	5	4
ノートブック	9121	593	12	12
はさみ	9129	594	5	4
ゴルフクラブ	9142	596	8	16
グローブ	9141	597	1	1
テニスラケット	9143	598	2	1
釣ざお	9144	599	11	9
トレーニングパンツ	9145	600	15	13
水着	9149	601	6	5
競技用靴	9140	602	9	8
家庭用ゲーム機（据置型）	9154	604	1	1
家庭用ゲーム機（携帯型）	9155	605	1	1
ゲームソフト	9156	606	4	3
人形	9151	607	3	3
玩具自動車	9152	608	5	4
組立玩具	9153	609	8	6
切り花（カーネーション）	9181	611	8	6
切り花（きく）	9182	612	15	13
切り花（バラ）	9183	613	8	6
記録型ディスク	9198	615	1	1
メモリーカード	9199	616	1	1
コンパクトディスク	9172	617	4	4
ビデオソフト	9174	618	4	4
ペットトイレ用品	9185	621	12	11
鉢植え	9184	622	14	8
園芸用土	9190	623	6	2
園芸用肥料	9189	624	8	3
プリンタ用インク	9128	626	7	7
月刊誌	9226	633	9	8
週刊誌	9230	634	2	2
辞書	9251	636	1	1
単行本A	9261	637	11	12
単行本B	9263	638	16	18
宿泊料	9300	641	113	148
外国バック旅行費	9305	643	42	77
講習料（英会話）	9328	645	12	15
講習料（書道）	9329	646	9	8
講習料（音楽）	9326	647	20	19
講習料（ダンス）	9319	648	13	19
講習料（水泳）	9313	649	37	42
講習料（料理）	9317	650	2	2
自動車教習料	9320	651	12	8
放送受信料（NHK・ケーブル以外）	9367	656	6	5
映画観覧料	9341	658	12	16

6 基礎的・選択的支出項目区分別ウェイト（全国、1万分比）（続き）

2: 選択的支出項目(支出弾力性1以上)

品目	品目 符号	含類 総連番	ウェイト	
			全国	区部
演劇観覧料	9342	659	12	16
サッカー観覧料	9345	660	1	1
プロ野球観覧料	9350	661	4	3
ゴルフ練習料金	9353	662	7	9
ゴルフプレー料金	9357	663	32	39
ボウリングゲーム代	9361	664	5	7
プール使用料	9359	665	5	7
フィットネスクラブ使用料	9362	666	17	25
文化施設入場料	9374	667	9	9
テーマパーク入場料	9372	668	20	21
カラオケルーム使用料	9395	669	4	4
写真プリント代	9382	671	11	12
ビデオソフトレンタル料	9391	672	4	4
インターネット接続料	9397	673	79	69
ウェブコンテンツ利用料	9403	674	5	5
獣医代	9396	675	19	17
ペット美容院代	9188	676	8	6
ヘアカラーリング代	9532	683	13	16
エステティック料金	9505	684	9	13
電気かみそり	9602	687	5	5
化粧石けん	9621	690	3	2
ボディークリーム	9626	691	8	7
洗顔料	9627	692	5	5
シャンプー	9622	693	10	8
ヘアコンディショナー	9624	694	7	6
化粧クリームA	9650	699	19	20
化粧クリームB	9652	700	8	9
化粧水A	9660	701	15	14
化粧水B	9661	702	7	6
乳液A	9690	703	7	6
乳液B	9692	704	2	2
ファンデーションA	9670	705	9	9
ファンデーションB	9672	706	4	4
口紅A	9680	707	3	3
口紅B	9682	708	2	2
ヘアカラーリング剤	9625	709	8	8
バッグA	9721	712	15	14
バッグB	9722	713	15	14
通学用かばん	9711	714	9	6
旅行用かばん	9731	715	6	6
指輪	9741	717	3	3
腕時計	9751	718	10	34
傘	9701	720	5	5
ハンカチーフ	9761	721	3	3
保育所保育料	9921	727	53	33
行政証明書手数料	9901	729	1	1
パスポート取得料	9912	730	1	1
振込手数料	9920	731	1	2
警備料	9931	732	2	3

7 品目の年間購入頻度階級別ウエイト (全国、実数)

1: まれに購入する品目・・・年間購入頻度0.5回未満

品目	品目符号	含類総連番	ウエイト	
			全国	区部
まれに購入する品目			567 208 100	48 801 199
もち米	1011	008	967 720	63 305
*ゆで沖縄そば	1061	019	17 970	-
*ポーク缶詰	1291	069	15 886	-
粉ミルク	1311	076	538 483	45 337
*とうが	1440	114	5 731	-
*沖縄そば (外食)	2111	257	35 955	-
サンドイッチ (外食)	2161	271	4 686 477	437 103
公営家賃	3016	286	2 797 649	235 447
都市再生機構・公社家賃	3017	287	4 141 628	855 677
システムバス	3101	292	3 325 832	279 719
温水洗浄便座	3103	293	3 325 832	279 719
給湯機	3104	294	7 760 275	652 679
システムキッチン	3105	295	6 651 660	559 439
カーポート	3106	296	1 108 609	93 240
昼替え代	3151	299	1 123 099	85 232
水道工事費	3176	300	4 680 095	361 549
塀工事費	3175	301	12 535 956	707 976
外壁塗装費	3178	302	12 535 956	707 976
植木職手間代	3174	303	3 434 508	292 126
ふすま張替費	3171	304	867 265	37 083
大工手間代	3172	305	6 933 105	296 663
駐車場工事費	3179	306	7 799 751	333 746
壁紙張替費	3185	307	1 733 326	74 166
電子レンジ	4003	323	1 318 391	69 057
電気炊飯器	4002	324	3 462 975	223 285
ガステーブル	4011	325	891 258	51 409
電気冷蔵庫	4021	326	5 157 354	221 751
電気掃除機	4032	327	2 876 886	131 976
電気洗濯機 (全自動洗濯機)	4042	328	2 086 012	167 272
電気洗濯機 (洗濯乾燥機)	4043	329	2 086 012	167 272
ルームエアコン	4063	331	9 343 943	773 587
温風ヒーター	4072	332	1 345 054	52 407
空気清浄機	4075	333	834 335	34 025
整理だんす	4081	335	1 679 647	114 884
食堂セット	4092	336	2 733 971	324 380
食器戸棚	4083	337	1 138 226	58 569
室内時計	4101	339	516 417	25 819
照明器具	4115	340	2 123 865	87 786
カーペット	4121	341	2 964 771	413 111
カーテン	4141	342	2 176 141	81 590
ベッド	4201	344	2 105 176	215 864
布団	4211	345	3 596 726	148 407
毛布	4231	346	681 635	49 469
敷布	4251	347	959 410	84 322
布団カバー	4271	348	1 067 797	89 269
茶わん	4301	351	1 224 269	101 247
台所用密閉容器	4323	354	832 627	62 643
水筒	4326	355	1 665 241	125 285
鍋	4331	356	2 242 895	164 782
家事代行料	4501	381	1 184 523	290 851
婦人用着物	5011	390	1 375 533	160 448
婦人用帯	5041	391	651 483	26 041
背広服 (春夏物, 中級品)	5101	394	1 766 541	193 962
背広服 (春夏物, 普通品)	5103	395	1 178 429	129 308
背広服 (秋冬物, 中級品)	5102	396	1 766 541	193 962
背広服 (秋冬物, 普通品)	5104	397	1 178 429	129 308
男子用上着	5111	398	2 089 972	270 423
男子用ズボン (春夏物)	5122	399	2 219 674	147 400
男子用ズボン (秋冬物)	5121	400	1 973 048	131 022
男子用ズボン (ジーンズ)	5123	401	739 888	49 133
男子用コート	5131	402	1 560 971	267 567
男子用学校制服	5141	403	1 476 935	127 594
婦人用スーツ (春夏物, 中級品)	5166	405	1 813 742	206 130
婦人用スーツ (春夏物, 普通品)	5167	406	906 871	103 065

7 品目の年間購入頻度階級別ウエイト（全国、実数）（続き）

1: まれに購入する品目・・・年間購入頻度0.5回未満

品目	品目符号	含類総連番	ウエイト	
			全国	区部
婦人用スーツ（秋冬物，中級品）	5162	407	1 360 300	154 597
婦人用スーツ（秋冬物，普通品）	5168	408	906 871	103 065
ワンピース（春夏物）	5161	409	2 267 170	257 662
ワンピース（秋冬物）	5163	410	1 813 742	206 130
婦人用上着	5183	411	3 471 388	268 366
スカート（春夏物）	5169	412	1 367 431	148 802
スカート（秋冬物）	5172	413	1 367 431	148 802
婦人用コート	5182	416	4 425 562	548 218
女子用学校制服	5184	417	1 709 315	103 378
乳児服	5193	421	805 901	145 874
ワイシャツ（長袖）	5202	425	1 778 855	223 850
ワイシャツ（半袖）	5203	426	444 712	55 962
男子用スポーツシャツ（長袖）	5211	427	1 109 325	76 352
男子用セーター	5221	429	2 024 658	148 979
ブラウス（長袖）	5231	431	1 365 008	117 788
ブラウス（半袖）	5232	432	2 047 516	176 681
男子用パジャマ	5331	444	831 390	58 400
ブラジャー	5341	446	933 593	77 598
ランジェリー	5361	448	2 641 817	216 166
子供靴	5641	454	995 959	82 085
ネクタイ	5511	460	687 185	102 003
マフラー	5572	461	1 421 949	156 280
ベルト	5571	465	892 887	70 888
履物修理代	5721	469	770 296	105 853
被服賃借料	5731	470	1 143 058	32 993
ビタミン剤A	6021	476	1 081 250	71 587
ビタミン剤B	6022	477	1 081 250	71 587
漢方薬	6091	482	2 104 298	171 386
鼻炎薬	6003	483	2 104 298	171 386
眼鏡	6121	493	5 233 869	458 938
コンタクトレンズ	6161	494	3 055 676	240 225
血压計	6171	495	1 431 901	57 367
補聴器	6172	496	1 431 901	57 367
サポーター	6173	497	1 431 901	57 367
出産入院料	6210	500	705 496	142 281
人間ドック受診料	6222	502	3 227 061	248 265
料金（JR，在来線）	7528	508	2 587 013	216 324
料金（JR，新幹線）	7530	509	5 947 840	573 729
通学定期（JR）	7029	510	2 055 557	148 625
通勤定期（JR）	7030	511	5 296 958	341 056
通学定期（JR以外）	7009	514	1 462 448	246 655
通勤定期（JR以外）	7010	515	5 038 498	734 830
高速バス代	7057	517	1 325 962	90 254
航空運賃	7070	519	6 805 249	957 956
軽乗用車	7105	525	12 502 028	428 085
小型乗用車A	7106	526	17 189 645	588 617
小型乗用車B	7110	527	1 570 480	53 511
普通乗用車A	7113	528	25 002 342	856 170
普通乗用車B	7115	529	6 254 463	214 043
自転車A	7201	531	1 891 748	230 952
自転車B	7202	532	946 488	115 476
自動車バッテリー	7312	536	2 380 044	82 904
カーナビゲーション	7313	537	6 482 349	121 060
自動車整備費（パンク修理）	7335	539	6 978 134	278 267
自動車オイル交換料	7341	540	3 905 310	109 920
自動車免許手数料	7351	543	474 360	19 892
レンタカー料金	7344	544	1 706 809	233 425
洗車代	7347	545	474 360	19 892
ロードサービス料	7350	546	948 746	39 785
自動車保険料（自賠責）	7370	547	12 891 034	359 321
固定電話機	7441	555	766 445	63 020
携帯電話機	7446	556	24 105 030	1 606 329
中学校授業料（私立）	8010	561	4 872 783	1 517 656
高等学校授業料（私立）	8030	563	5 386 362	593 657
大学授業料（国立）	8040	564	3 141 843	61 608

7 品目の年間購入頻度階級別ウエイト（全国、実数）（続き）

1: まれに購入する品目・・・年間購入頻度0.5回未満

品目	品目符号	含類総連番	ウエイト	
			全国	区部
大学授業料（私立）	8060	565	28 287 503	5 563 673
短期大学授業料（私立）	8070	566	1 496 331	292 825
幼稚園保育料（公立）	8080	567	884 088	65 511
専修学校授業料（私立）	8077	569	4 366 276	278 738
教科書	8110	571	1 233 400	93 914
学習参考教材	8100	572	1 302 832	93 914
補習教育（小学校）	8203	574	7 934 058	1 136 739
補習教育（高校・予備校）	8204	576	8 646 878	809 917
テレビ	9013	579	4 757 668	329 241
携帯型オーディオプレーヤー	9033	580	303 506	17 186
電子辞書	9082	581	382 042	31 155
ビデオレコーダー	9034	582	1 321 841	113 063
パソコン（デスクトップ型）	9078	583	2 492 883	242 710
パソコン（ノート型）	9079	584	4 362 536	424 742
プリンタ	9081	585	623 432	60 677
カメラ	9043	586	1 292 652	112 159
ビデオカメラ	9042	587	578 943	51 557
ピアノ	9051	588	1 483 791	111 254
学習用机	9061	589	982 271	41 607
はさみ	9129	594	1 541 464	101 519
ゴルフクラブ	9142	596	2 507 066	406 565
グローブ	9141	597	281 888	18 637
テニスラケット	9143	598	561 725	37 274
釣ざお	9144	599	3 370 382	223 643
水着	9149	601	1 945 965	132 045
競技用靴	9140	602	2 918 950	198 067
家庭用ゲーム機（据置型）	9154	604	366 319	12 858
家庭用ゲーム機（携帯型）	9155	605	366 319	12 858
ゲームソフト	9156	606	1 147 122	70 946
人形	9151	607	972 940	66 216
玩具自動車	9152	608	1 459 407	99 324
組立玩具	9153	609	2 432 343	165 540
記録型ディスク	9198	615	387 925	28 949
メモリーカード	9199	616	387 925	28 949
コンパクトディスク	9172	617	1 136 028	100 303
ビデオソフト	9174	618	1 136 028	100 303
辞書	9251	636	367 495	33 022
外国パック旅行費	9305	643	13 202 640	1 968 143
講習料（英会話）	9328	645	3 630 945	372 245
講習料（料理）	9317	650	576 213	52 600
自動車教習料	9320	651	3 625 574	208 781
演劇観覧料	9342	659	3 651 372	403 960
サッカー観覧料	9345	660	441 777	28 558
プロ野球観覧料	9350	661	1 298 307	85 673
ゴルフ練習料金	9353	662	2 320 600	221 322
ボウリングゲーム代	9361	664	1 494 216	171 377
プール使用料	9359	665	1 494 216	171 377
テーマパーク入場料	9372	668	6 269 844	541 354
ウェブコンテンツ利用料	9403	674	1 490 232	121 147
ペット美容院代	9188	676	2 539 722	166 636
ヘアカラーリング代	9532	683	3 997 158	411 225
エステティック料金	9505	684	2 908 599	324 594
電気かみそり	9602	687	1 422 564	131 448
養毛剤	9641	698	1 621 297	144 883
乳液A	9690	703	2 133 462	163 575
乳液B	9692	704	533 373	40 894
ファンデーションA	9670	705	2 691 307	221 101
口紅A	9680	707	916 998	86 060
バッグB	9722	713	4 679 627	352 958
通学用かばん	9711	714	2 804 272	148 533
旅行用かばん	9731	715	1 908 211	157 721
指輪	9741	717	934 097	81 986
腕時計	9751	718	3 258 672	860 344
パスポート取得料	9912	730	294 173	30 739
振込手数料	9920	731	438 567	46 108
警備料	9931	732	730 913	76 846

7 品目の年間購入頻度階級別ウエイト（全国、実数）（続き）

2: 1年に1回程度購入する品目・・・年間購入頻度0.5～1.5回未満

品目	品目符号	含類総連番	ウエイト					
			全国	区部				
1年に1回程度購入する品目			448	414	137	41	669	548
煮干し	1146	045		578	112		31	197
いくら	1167	047	1	156	225		62	393
塩辛	1163	057		509	077		37	146
干ししいたけ	1453	117		591	988		38	610
しらぬひ	1517	141		603	424		50	593
ぶどうA	1531	143		840	594		66	470
桃	1551	146	1	172	249		90	566
メロン	1563	148	1	073	589		70	625
さくらんぼ	1572	152		845	662		81	592
ようかん	1701	179	3	177	915		385	379
うなぎかば焼き	1801	208	2	988	881		281	008
きんぴら	1813	221	4	285	021		347	338
紅茶	1911	226		802	331		91	720
ウイスキー	2033	247	1	549	842		134	802
ワイン（国産品）	2041	248		853	371		127	723
ワイン（輸入品）	2042	249	2	346	787		351	239
スパゲッティ（外食）	2112	258	3	339	641		330	953
天丼（外食）	2132	261	5	581	305		412	081
フライドチキン（外食）	2164	266	1	744	158		128	775
焼肉（外食）	2145	269	18	033	605		1	522
ピザパイ（配達）	2144	272	2	505	495		401	177
ドーナツ（外食）	2163	273	1	272	403		177	822
学校給食（小学校）	2182	279	5	896	596		334	513
学校給食（中学校）	2183	280	2	948	301		167	257
民営家賃	3000	284	82	047	154		11	579
火災・地震保険料	3180	308	18	487	517		1	446
皿	4302	352	1	836	394		151	871
フライパン	4334	357	2	242	895		164	782
電球・ランプ	4352	360	3	070	061		259	914
マット	4362	362	2	963	332		201	136
物干し用ハンガー	4372	363		987	776		67	045
防虫剤	4461	375		457	248		33	000
リサイクル料金	4521	383	1	193	433		116	773
モップレンタル料	4701	386	2	400	881		233	546
婦人用スラックス（秋冬物）	5181	414	3	670	618		319	980
婦人用スラックス（ジーンズ）	5179	415	4	894	162		426	640
男児用ズボン	5191	419	2	302	295		222	789
女児用スカート	5192	420	3	453	439		334	184
男子用スポーツシャツ（半袖）	5212	428	2	958	196		203	604
婦人用Tシャツ（長袖）	5233	433	3	002	792		218	253
婦人用セーター（長袖）	5241	435	4	746	287		472	305
婦人用セーター（半袖）	5242	436	1	186	564		118	076
子供用Tシャツ（長袖）	5243	438	1	037	237		74	941
子供用Tシャツ（半袖）	5244	439	1	037	237		74	941
男子用シャツ（半袖）	5301	442	1	437	714		98	995
男子用パンツ	5311	443	1	437	714		98	995
子供用シャツ	5372	450	1	334	428		104	692
男子靴	5601	452	3	916	705		374	027
婦人靴	5611	453	7	524	458		631	122
運動靴	5631	455	4	290	324		347	698
サンダル	5671	456		530	073		34	073
スリッパ	5652	457		801	534		65	358
帽子	5501	459	1	966	927		154	409
婦人用ストッキング	5531	463		836	123		80	802
総合かぜ薬	6001	473	3	211	890		217	873
解熱鎮痛剤	6002	474	1	376	520		93	374
胃腸薬	6012	475	2	640	611		239	421
皮膚病薬	6051	479	1	608	199		125	696
はり薬	6061	480	1	734	983		131	183
目薬	6062	481	1	734	983		131	183
紙おむつ（乳幼児用）	6141	487	1	570	058		99	676
紙おむつ（大人用）	6142	488	1	570	058		99	676
コンタクトレンズ用剤	6181	491	1	235	583		87	224
マッサージ料金	6221	501	3	108	668		406	080

7 品目の年間購入頻度階級別ウエイト（全国、実数）（続き）

2: 1年に1回程度購入する品目・・・年間購入頻度0.5～1.5回未満

品目	品目符号	含類総連番	ウエイト	
			全国	区部
予防接種料	6223	503	2 482 282	185 473
都市高速道路料金	7364	522	2 671 134	168 676
自動車タイヤ	7311	535	9 520 151	331 616
自動車整備費（定期点検）	7331	538	8 722 664	347 834
P T A会費（小学校）	8001	559	4 560 085	368 895
P T A会費（中学校）	8002	560	4 813 940	175 056
高等学校授業料（公立）	8020	562	1 282 720	38 267
幼稚園保育料（私立）	8090	568	8 613 518	927 078
補習教育（中学校）	8201	575	12 480 422	661 908
ペットトイレ用品	9185	621	3 738 137	293 569
プリンタ用インク	9128	626	2 191 482	181 034
宿泊料	9300	641	35 343 186	3 797 047
講習料（書道）	9329	646	2 869 775	193 406
講習料（音楽）	9326	647	6 135 854	500 104
講習料（ダンス）	9319	648	4 107 104	491 202
放送受信料（NHK・ケーブル以外）	9367	656	1 749 626	139 936
映画観覧料	9341	658	3 651 372	403 960
ゴルフプレー料金	9357	663	10 056 916	995 948
フィットネスクラブ使用料	9362	666	5 260 660	642 890
文化施設入場料	9374	667	2 837 514	243 010
カラオケルーム使用料	9395	669	1 362 755	98 836
写真プリント代	9382	671	3 510 867	319 847
ビデオソフトレンタル料	9391	672	1 243 420	112 144
獣医代	9396	675	6 056 445	433 570
パーマメント代	9521	681	6 923 378	675 624
化粧クリームA	9650	699	5 990 095	520 176
化粧水A	9660	701	4 863 211	359 957
化粧水B	9661	702	2 084 231	154 267
ファンデーションB	9672	706	1 153 420	94 758
口紅B	9682	708	611 329	57 373
バッグA	9721	712	4 679 627	352 958
傘	9701	720	1 488 058	136 643
ハンカチーフ	9761	721	942 289	70 996
保育所保育料	9921	727	16 589 545	845 539
介護料	9914	728	4 993 109	253 634
行政証明書手数料	9901	729	294 173	30 739

7 品目の年間購入頻度階級別ウエイト（全国、実数）（続き）

3: 半年に1回程度購入する品目・・・年間購入頻度1.5～4.5回未満

品目	品目符号	含類総連番	ウエイト		
			全国	区部	
半年に1回程度購入する品目			589 208 446	40 638 776	
うるち米A	1001	006	7 741 774	506 444	
干しうどん	1041	015	2 310 062	163 977	
小麦粉	1071	021	1 253 270	81 773	
もち	1081	022	3 308 124	263 967	
あじ	1102	026	1 754 159	127 037	
いわし	1103	027	891 516	51 242	
かつお	1104	028	2 112 934	135 578	
さば	1107	030	1 488 689	83 268	
さんま	1108	031	1 635 704	117 429	
たい	1110	032	1 538 400	111 024	
たこ	1113	035	1 724 200	128 097	
あさり	1131	037	1 311 644	125 532	
かき（貝）	1132	038	890 919	68 472	
ほたて貝	1133	039	1 003 553	83 688	
干しあじ	1144	044	1 264 555	118 482	
ししゃも	1150	046	578 112	31 197	
かつお節	1161	053	1 065 598	76 040	
魚介つくだ煮	1166	055	1 372 579	96 142	
牛乳（配達）	1301	073	650 976	48 321	
バター	1321	078	829 226	81 466	
チーズ（輸入品）	1332	080	1 716 610	166 332	
さつまいも	1411	093	1 006 081	65 087	
さといも	1413	095	890 476	74 385	
れんこん	1419	100	951 773	77 484	
ながいも	1420	101	1 641 841	141 021	
にがうり	1439	113	355 487	37 394	
こんぶ	1463	120	1 258 090	72 511	
ひじき	1464	121	1 020 241	74 798	
梅干し	1482	128	2 166 461	215 748	
だいこん漬	1483	129	1 821 835	122 257	
はくさい漬	1486	130	932 545	81 984	
野菜缶詰	1491	133	627 133	55 938	
りんごA	1501	136	705 557	48 562	
グレープフルーツ	1514	139	443 053	53 255	
オレンジ	1515	140	589 640	56 806	
梨	1521	142	1 767 514	120 477	
ぶどうB	1532	144	1 681 193	132 940	
柿	1541	145	1 080 931	88 073	
すいか	1561	147	1 331 305	121 308	
マーガリン	1602	158	672 095	42 616	
食塩	1611	160	569 461	44 053	
酢	1633	164	1 032 501	65 611	
ソース	1641	165	812 053	49 677	
ケチャップ	1642	166	668 590	44 991	
ジャム	1644	169	1 436 762	137 784	
パスタソース	1658	177	1 327 470	99 260	
まんじゅう	1702	180	5 311 538	228 373	
だいふく餅	1703	181	4 817 443	397 868	
カステラ	1711	182	1 575 020	109 645	
ロールケーキ	1715	187	3 485 089	260 131	
落花生	1772	194	481 958	38 373	
チューインガム	1781	195	963 915	76 746	
冷凍調理ピラフ	1794	204	1 784 983	133 917	
調理パスタ	1796	205	1 189 990	89 278	
調理ピザパイ	1799	206	1 189 990	89 278	
豚カツ	1831	211	4 029 486	332 434	
やきとり	1843	214	2 631 465	226 395	
調理カレー	1871	217	1 428 338	115 779	
混ぜごはんのもと	1891	218	714 175	57 890	
煮豆	1812	219	1 071 251	86 835	
焼き魚	1802	220	4 285 021	347 338	
焼豚	1814	222	4 285 021	347 338	
緑茶	1902	225	4 348 526	304 884	
インスタントコーヒー	1921	229	2 645 940	194 865	

7 品目の年間購入頻度階級別ウエイト（全国、実数）（続き）

3: 半年に1回程度購入する品目・・・年間購入頻度1.5～4.5回未満

品目	品目符号	含類総連番	ウエイト	
			全国	区部
コーヒー豆	1922	230	2 645 940	194 865
コーヒー飲料B	1924	232	1 015 032	68 404
焼酎	2011	244	6 215 138	344 913
発泡酒	2026	246	2 474 927	145 453
うどん（外食）	2101	254	4 699 302	445 893
日本そば（外食）	2103	255	4 699 302	445 893
すし（外食）A	2123	259	7 381 784	739 348
すし（外食）B	2121	260	13 709 034	1 373 076
カレーライス（外食）	2133	262	6 278 972	463 591
牛丼（外食）	2136	263	4 185 975	309 061
豚カツ定食（外食）	2142	264	8 371 955	618 121
しょうが焼き定食（外食）	2146	265	8 720 790	643 876
ぎょうざ（外食）	2134	267	7 078 656	778 521
ハンバーグ（外食）	2141	268	9 211 189	797 385
ハンバーガー（外食）	2135	270	4 724 423	477 541
コーヒー（外食）B	2165	275	1 777 139	185 502
ビール（外食）	2171	276	17 318 930	1 705 541
やきとり（外食）	2172	277	5 772 983	568 514
修繕材料	3121	297	3 538 193	128 536
プロパンガス	3612	314	20 359 670	80 421
灯油	3701	316	12 906 356	125 099
スポンジたわし	4342	358	902 593	63 098
タオル	4361	361	4 523 767	341 455
殺虫剤	4451	374	2 286 221	164 999
芳香・消臭剤	4471	377	1 924 905	132 331
キッチンペーパー	4403	378	511 387	40 644
浄化槽清掃代	4515	384	3 714 180	0
婦人用Tシャツ（半袖）	5234	434	4 504 193	327 380
婦人用ショーツ	5351	447	2 641 817	216 166
男子用靴下	5521	462	2 313 219	178 395
婦人用ソックス	5541	464	2 670 338	173 148
洗濯代A	5711	467	2 797 783	302 437
洗濯代B	5712	468	2 797 783	302 437
ドリンク剤	6031	478	6 847 919	453 384
健康保持用摂取品A	6090	484	6 237 152	446 030
健康保持用摂取品B	6094	485	6 237 152	446 030
入浴剤	6095	490	1 853 364	130 836
マスク	6102	492	1 235 583	87 224
普通運賃（JR）	7527	507	11 082 016	1 009 512
一般路線バス代	7050	516	5 303 847	361 015
タクシー代	7060	518	5 682 038	832 164
高速自動車国道料金	7363	521	8 272 767	506 028
車庫借料	7342	541	16 014 144	1 719 465
自動車保険料（任意）	7390	548	59 430 587	2 213 470
はがき	7401	550	882 104	77 256
封書	7402	551	2 205 265	193 140
ボールペン	9111	592	1 548 039	114 849
トレーニングパンツ	9145	600	4 864 914	330 112
切り花（カーネーション）	9181	611	2 395 084	164 725
切り花（バラ）	9183	613	2 395 084	164 725
ペットフード（ドッグフード）	9193	619	3 827 404	292 663
ペットフード（キャットフード）	9196	620	3 061 920	234 131
園芸用土	9190	623	1 763 036	48 276
園芸用肥料	9189	624	2 644 562	72 414
電池	9195	625	1 660 689	119 874
新聞代（地方・ブロック紙）	9204	630	10 908 338	104 025
月刊誌	9226	633	2 779 998	213 936
週刊誌	9230	634	694 992	53 484
単行本A	9261	637	3 307 447	297 194
単行本B	9263	638	5 144 913	462 301
講習料（水泳）	9313	649	11 483 011	1 083 558
放送受信料（NHK）	9330	654	13 112 312	902 063
放送受信料（ケーブル）	9368	655	10 316 152	847 894
入浴料	9504	679	4 542 319	228 712
理髪料	9511	680	9 234 625	605 556

7 品目の年間購入頻度階級別ウエイト（全国、実数）（続き）

3: 半年に1回程度購入する品目・・・年間購入頻度1.5～4.5回未満

品 目	品目符号	含類総連番	ウエイト	
			全国	区部
カット代	9531	682	9 451 672	796 819
化粧石けん	9621	690	804 398	59 873
ボディークリーム	9626	691	2 413 204	179 620
洗顔料	9627	692	1 608 799	119 747
ヘアコンディショナー	9624	694	2 239 323	148 625
整髪料	9631	697	1 981 587	177 080
化粧クリームB	9652	700	2 567 187	222 933
ヘアカラーリング剤	9625	709	2 585 260	201 417
たばこ（輸入品）	9798	724	4 571 040	264 330
傷害保険料	9928	726	39 871 482	2 543 347

7 品目の年間購入頻度階級別ウエイト（全国、実数）（続き）

4: 2か月に1回程度購入する品目・・・年間購入頻度4.5～9.0回未満

品目	品目符号	含類総連番	ウエイト	
			全国	区部
2か月に1回程度購入する品目			378 485 487	30 757 595
うるち米B	1002	007	10 644 949	696 360
スパゲッティ	1042	016	1 088 428	97 798
ぶり	1111	033	4 451 387	262 615
いか	1112	034	2 963 610	162 939
えび	1114	036	3 998 516	256 194
塩さけ	1141	041	3 356 422	192 398
たらこ	1142	042	3 546 598	242 400
しらす干し	1143	043	2 174 025	180 441
魚介漬物	1165	054	3 458 108	269 197
魚介缶詰	1173	056	2 722 986	205 394
アスパラガス	1410	092	1 560 202	163 940
ごぼう	1416	098	1 069 295	72 835
しょうが	1421	102	656 735	56 408
えだまめ	1430	103	1 078 335	130 565
さやいんげん	1432	104	1 078 335	130 565
干しのり	1461	118	3 078 336	299 461
わかめ	1462	119	1 678 909	124 305
キムチ	1487	131	2 273 554	183 745
こんぶつくだ煮	1485	132	1 613 967	109 770
みかん	1511	138	4 673 070	360 362
いちご	1571	149	3 338 643	305 763
キウイフルーツ	1582	151	1 495 696	138 757
果物缶詰	1591	154	2 337 653	236 450
しょう油	1621	161	2 136 104	126 536
みそ	1631	162	2 574 885	164 965
砂糖	1632	163	1 442 059	81 545
マヨネーズ	1643	167	1 396 777	87 169
ドレッシング	1645	168	2 536 892	191 210
カレールウ	1652	170	1 687 021	116 226
風味調味料	1654	172	2 502 575	194 022
ふりかけ	1656	173	1 757 378	106 853
たれ	1655	174	1 723 230	111 539
合わせ調味料	1657	176	1 327 470	99 260
ケーキ	1712	183	7 982 860	648 425
ゼリー	1784	184	3 571 062	276 998
プリン	1714	185	2 540 812	178 894
シュークリーム	1713	186	2 653 830	197 361
からあげ	1842	212	8 843 388	612 925
冷凍調理ハンバーグ	1852	216	4 051 381	223 913
果実ジュース	1930	234	2 690 533	179 740
果汁入り飲料	1931	235	2 242 106	149 783
乳酸菌飲料	1972	238	4 178 436	268 009
ミネラルウォーター	1982	239	3 386 621	343 930
スポーツドリンク	1981	240	1 605 815	89 641
豆乳	1983	241	1 181 820	90 007
清酒	2003	243	5 513 765	459 382
ビール	2021	245	10 229 019	707 900
チューハイ	2012	250	2 020 909	176 222
ビール風アルコール飲料	2027	251	6 187 306	363 633
中華そば（外食）	2102	256	9 341 081	720 166
コーヒー（外食）A	2162	274	4 146 653	432 838
都市ガス代	3600	313	36 474 444	4 741 380
水道料	3810	318	29 661 186	1 973 893
下水道料	4610	319	22 825 177	1 681 465
ティッシュペーパー	4412	366	2 447 954	180 089
トイレットペーパー	4413	367	4 014 851	287 546
ラップ	4401	372	1 550 382	88 055
柔軟仕上剤	4442	376	2 715 683	164 170
生理用ナプキン	6101	489	2 471 170	174 448
普通運賃（JR以外）	7008	513	6 744 955	1 335 565
駐車料金	7343	542	2 715 840	226 584
通信料（固定電話）	7410	552	25 503 357	1 605 983
運送料	7433	554	4 749 546	424 907
ノートブック	9121	593	3 754 839	297 378

7 品目の年間購入頻度階級別ウエイト（全国、実数）（続き）

4: 2か月に1回程度購入する品目・・・年間購入頻度4.5～9.0回未満

品 目	品目符号	含類総連番	ウエイト	
			全国	区部
切り花（きく）	9182	612	4 790 157	329 450
鉢植え	9184	622	4 300 958	212 022
新聞代（全国紙）	9205	631	16 872 007	1 976 469
インターネット接続料	9397	673	24 799 099	1 760 342
歯ブラシ	9611	688	1 458 693	104 561
シャンプー	9622	693	3 161 964	217 337
歯磨き	9623	695	2 541 594	169 537
たばこ（国産品）	9799	723	9 142 084	528 660

7 品目の年間購入頻度階級別ウエイト（全国、実数）（続き）

5: 1か月に1回程度購入する品目・・・年間購入頻度9.0～15.0回未満

品目	品目符号	含類総連番	ウエイト	
			全国	区部
1か月に1回程度購入する品目			322 180 266	22 696 002
まぐろ	1101	025	7 247 693	775 034
さけ	1106	029	6 073 580	434 489
揚げかまぼこ	1151	049	2 584 566	154 419
ちくわ	1152	050	1 813 915	86 582
かまぼこ	1153	051	3 180 374	204 405
牛肉（国産品）	1201	060	13 509 466	939 145
牛肉（輸入品）	1203	061	5 789 778	402 491
ベーコン	1271	068	2 578 427	175 813
チーズ（国産品）	1331	079	2 574 916	249 498
ほうれんそう	1402	086	2 528 470	226 157
はくさい	1403	087	1 432 837	104 013
ブロッコリー	1409	090	2 299 548	230 929
じゃがいも	1412	094	2 525 547	204 558
だいこん	1414	096	1 741 318	148 769
かぼちゃ	1433	105	1 508 173	141 215
なす	1435	107	1 849 085	177 505
ピーマン	1437	109	1 942 791	175 138
生しいたけ	1438	110	2 710 518	219 229
えのきたけ	1442	111	1 760 877	122 193
りんごB	1502	137	3 998 152	275 183
食用油	1601	157	3 531 610	266 007
乾燥スープ	1653	171	3 255 375	239 950
つゆ	1659	175	3 446 463	223 078
ビスケット	1721	189	4 196 543	335 622
キャンデー	1732	191	2 524 566	160 680
すし（弁当）A	1795	198	8 923 990	623 958
すし（弁当）B	1798	199	4 461 995	311 979
弁当A	1791	200	7 372 964	629 176
弁当B	1797	201	7 372 964	629 176
コロッケ	1821	210	4 339 820	290 879
ぎょうざ	1881	213	3 850 160	319 734
冷凍調理コロッケ	1851	215	4 051 381	223 913
電気代	3500	311	111 648 533	7 441 313
台所用洗剤	4431	369	3 425 492	247 747
洗濯用洗剤	4441	370	5 229 317	340 279
ポリ袋	4402	373	2 583 959	146 758
通信料（携帯電話）	7430	553	72 315 103	4 818 988

7 品目の年間購入頻度階級別ウエイト（全国、実数）（続き）

6: 頻繁に購入する品目・・・年間購入頻度15.0回以上

品目	品目符号	含類総連番	ウエイト					
			全国	区部				
頻繁に購入する品目			363	342	418	24	486	259
食パン	1021	010	9	411	399		704	677
あんパン	1022	011	9	390	810		663	238
カレーパン	1023	012	7	512	641		530	590
ゆでうどん	1031	014	3	047	226		190	448
カップ麺	1051	017	5	150	462		301	794
中華麺	1052	018	3	544	311		278	687
豚肉A	1211	062	13	541	397		962	718
豚肉B	1212	063	13	541	397		962	718
鶏肉	1221	064	13	354	523		908	615
ハム	1252	066	5	614	684		416	483
ソーセージ	1261	067	7	263	633		441	487
牛乳（店頭売り）	1303	074	12	368	483		918	101
ヨーグルト	1333	077	10	496	354		845	826
鶏卵	1341	082	7	713	999		532	013
キャベツ	1401	085	3	515	955		286	275
ねぎ	1405	088	3	402	833		316	811
レタス	1406	089	3	089	274		278	641
もやし	1407	091	1	151	153			82 066
にんじん	1415	097	2	320	641		180	538
たまねぎ	1417	099	3	267	741		246	399
きゅうり	1434	106	3	233	867		287	163
トマト	1436	108	7	461	527		680	829
しめじ	1443	112	2	416	447		176	102
豆腐	1471	123	5	071	383		374	042
油揚げ	1472	124	2	894	942		194	707
納豆	1473	125	3	268	018		243	018
こんにゃく	1481	127	1	823	817		124	807
バナナ	1581	150	4	791	615		346	476
せんべい	1741	188	6	633	536		543	841
ポテトチップス	1783	190	5	162	878		287	133
チョコレート	1761	192	8	077	751		585	674
アイスクリーム	1782	193	10	041	406		730	192
おにぎり	1793	202	4	545	910		355	419
調理パン	1792	203	5	147	591		488	278
サラダ	1811	209	5	280	834		473	643
茶飲料	1914	227	5	683	715		401	962
コーヒー飲料A	1923	231	4	060	120		273	617
野菜ジュース	1941	236	4	035	781		269	610
炭酸飲料	1951	237	5	483	942		402	471
診療代	6200	499	64	935	067		5	472 430
ガソリン	7301	534	64	593	355		1	726 720

7 品目の年間購入頻度階級別ウエイト（全国、1万分比）

1: まれに購入する品目・・・年間購入頻度0.5回未満

品目	品目符号	含類総連番	ウエイト	
			全国	区部
まれに購入する品目			1 807	1 902
もち米	1011	008	3	2
*ゆで沖縄そば	1061	019	1	-
*ポーク缶詰	1291	069	1	-
粉ミルク	1311	076	2	2
*とうが	1440	114	1	-
*沖縄そば（外食）	2111	257	1	-
サンドイッチ（外食）	2161	271	15	17
公営家賃	3016	286	9	9
都市再生機構・公社家賃	3017	287	13	33
システムバス	3101	292	11	11
温水洗浄便座	3103	293	11	11
給湯機	3104	294	25	25
システムキッチン	3105	295	21	22
カーポート	3106	296	4	4
畳替え代	3151	299	4	3
水道工事費	3176	300	15	14
塀工事費	3175	301	40	28
外壁塗装費	3178	302	40	28
植木職手間代	3174	303	11	11
ふすま張替費	3171	304	3	1
大工手間代	3172	305	22	12
駐車場工事費	3179	306	25	13
壁紙張替費	3185	307	6	3
電子レンジ	4003	323	4	3
電気炊飯器	4002	324	11	9
ガステーブル	4011	325	3	2
電気冷蔵庫	4021	326	16	9
電気掃除機	4032	327	9	5
電気洗濯機（全自動洗濯機）	4042	328	7	7
電気洗濯機（洗濯乾燥機）	4043	329	7	7
ルームエアコン	4063	331	30	30
温風ヒーター	4072	332	4	2
空気清浄機	4075	333	3	1
整理だんす	4081	335	5	4
食堂セット	4092	336	9	13
食器戸棚	4083	337	4	2
室内時計	4101	339	2	1
照明器具	4115	340	7	3
カーペット	4121	341	9	16
カーテン	4141	342	7	3
ベッド	4201	344	7	8
布団	4211	345	11	6
毛布	4231	346	2	2
敷布	4251	347	3	3
布団カバー	4271	348	3	3
茶わん	4301	351	4	4
台所用密閉容器	4323	354	3	2
水筒	4326	355	5	5
鍋	4331	356	7	6
家事代行料	4501	381	4	11
婦人用着物	5011	390	4	6
婦人用帯	5041	391	2	1
背広服（春夏物、中級品）	5101	394	6	8
背広服（春夏物、普通品）	5103	395	4	5
背広服（秋冬物、中級品）	5102	396	6	8
背広服（秋冬物、普通品）	5104	397	4	5
男子用上着	5111	398	7	11
男子用ズボン（春夏物）	5122	399	7	6
男子用ズボン（秋冬物）	5121	400	6	5
男子用ズボン（ジーンズ）	5123	401	2	2
男子用コート	5131	402	5	10
男子用学校制服	5141	403	5	5
婦人用スーツ（春夏物、中級品）	5166	405	6	8
婦人用スーツ（春夏物、普通品）	5167	406	3	4

7 品目の年間購入頻度階級別ウエイト（全国、1万分比）（続き）

1: まれに購入する品目・・・年間購入頻度0.5回未満

品目	品目符号	含類総連番	ウエイト	
			全国	区部
婦人用スーツ（秋冬物，中級品）	5162	407	4	6
婦人用スーツ（秋冬物，普通品）	5168	408	3	4
ワンピース（春夏物）	5161	409	7	10
ワンピース（秋冬物）	5163	410	6	8
婦人用上着	5183	411	11	10
スカート（春夏物）	5169	412	4	6
スカート（秋冬物）	5172	413	4	6
婦人用コート	5182	416	14	21
女子用学校制服	5184	417	5	4
乳児服	5193	421	3	6
ワイシャツ（長袖）	5202	425	6	9
ワイシャツ（半袖）	5203	426	1	2
男子用スポーツシャツ（長袖）	5211	427	4	3
男子用セーター	5221	429	6	6
ブラウス（長袖）	5231	431	4	5
ブラウス（半袖）	5232	432	7	7
男子用パジャマ	5331	444	3	2
ブラジャー	5341	446	3	3
ランジェリー	5361	448	8	8
子供靴	5641	454	3	3
ネクタイ	5511	460	2	4
マフラー	5572	461	5	6
ベルト	5571	465	3	3
履物修理代	5721	469	2	4
被服賃借料	5731	470	4	1
ビタミン剤A	6021	476	3	3
ビタミン剤B	6022	477	3	3
漢方薬	6091	482	7	7
鼻炎薬	6003	483	7	7
眼鏡	6121	493	17	18
コンタクトレンズ	6161	494	10	9
血压計	6171	495	5	2
補聴器	6172	496	5	2
サポーター	6173	497	5	2
出産入院料	6210	500	2	6
人間ドック受診料	6222	502	10	10
料金（JR，在来線）	7528	508	8	8
料金（JR，新幹線）	7530	509	19	22
通学定期（JR）	7029	510	7	6
通勤定期（JR）	7030	511	17	13
通学定期（JR以外）	7009	514	5	10
通勤定期（JR以外）	7010	515	16	29
高速バス代	7057	517	4	4
航空運賃	7070	519	22	37
軽乗用車	7105	525	40	17
小型乗用車A	7106	526	55	23
小型乗用車B	7110	527	5	2
普通乗用車A	7113	528	80	33
普通乗用車B	7115	529	20	8
自転車A	7201	531	6	9
自転車B	7202	532	3	4
自動車バッテリー	7312	536	8	3
カーナビゲーション	7313	537	21	5
自動車整備費（パンク修理）	7335	539	22	11
自動車オイル交換料	7341	540	12	4
自動車免許手数料	7351	543	2	1
レンタカー料金	7344	544	5	9
洗車代	7347	545	2	1
ロードサービス料	7350	546	3	2
自動車保険料（自賠責）	7370	547	41	14
固定電話機	7441	555	2	2
携帯電話機	7446	556	77	63
中学校授業料（私立）	8010	561	16	59
高等学校授業料（私立）	8030	563	17	23
大学授業料（国立）	8040	564	10	2

7 品目の年間購入頻度階級別ウエイト（全国、1万分比）（続き）

1: まれに購入する品目・・・年間購入頻度0.5回未満

品目	品目符号	含類総連番	ウエイト	
			全国	区部
大学授業料（私立）	8060	565	90	217
短期大学授業料（私立）	8070	566	5	11
幼稚園保育料（公立）	8080	567	3	3
専修学校授業料（私立）	8077	569	14	11
教科書	8110	571	4	4
学習参考教材	8100	572	4	4
補習教育（小学校）	8203	574	25	44
補習教育（高校・予備校）	8204	576	28	32
テレビ	9013	579	15	13
携帯型オーディオプレーヤー	9033	580	1	1
電子辞書	9082	581	1	1
ビデオレコーダー	9034	582	4	4
パソコン（デスクトップ型）	9078	583	8	9
パソコン（ノート型）	9079	584	14	17
プリンタ	9081	585	2	2
カメラ	9043	586	4	4
ビデオカメラ	9042	587	2	2
ピアノ	9051	588	5	4
学習用机	9061	589	3	2
はさみ	9129	594	5	4
ゴルフクラブ	9142	596	8	16
グローブ	9141	597	1	1
テニスラケット	9143	598	2	1
釣ざお	9144	599	11	9
水着	9149	601	6	5
競技用靴	9140	602	9	8
家庭用ゲーム機（据置型）	9154	604	1	1
家庭用ゲーム機（携帯型）	9155	605	1	1
ゲームソフト	9156	606	4	3
人形	9151	607	3	3
玩具自動車	9152	608	5	4
組立玩具	9153	609	8	6
記録型ディスク	9198	615	1	1
メモリーカード	9199	616	1	1
コンパクトディスク	9172	617	4	4
ビデオソフト	9174	618	4	4
辞書	9251	636	1	1
外国パック旅行費	9305	643	42	77
講習料（英会話）	9328	645	12	15
講習料（料理）	9317	650	2	2
自動車教習料	9320	651	12	8
演劇観覧料	9342	659	12	16
サッカー観覧料	9345	660	1	1
プロ野球観覧料	9350	661	4	3
ゴルフ練習料金	9353	662	7	9
ボウリングゲーム代	9361	664	5	7
プール使用料	9359	665	5	7
テーマパーク入場料	9372	668	20	21
ウェブコンテンツ利用料	9403	674	5	5
ペット美容院代	9188	676	8	6
ヘアカラーリング代	9532	683	13	16
エステティック料金	9505	684	9	13
電気かみそり	9602	687	5	5
養毛剤	9641	698	5	6
乳液A	9690	703	7	6
乳液B	9692	704	2	2
ファンデーションA	9670	705	9	9
口紅A	9680	707	3	3
バッグB	9722	713	15	14
通学用かばん	9711	714	9	6
旅行用かばん	9731	715	6	6
指輪	9741	717	3	3
腕時計	9751	718	10	34
パスポート取得料	9912	730	1	1
振込手数料	9920	731	1	2
警備料	9931	732	2	3

7 品目の年間購入頻度階級別ウエイト（全国、1万分比）（続き）

2: 1年に1回程度購入する品目・・・年間購入頻度0.5～1.5回未満

品目	品目符号	含類総連番	ウエイト	
			全国	区部
1年に1回程度購入する品目			1 428	1 624
煮干し	1146	045	2	1
いくら	1167	047	4	2
塩辛	1163	057	2	1
干しいたけ	1453	117	2	2
しらぬひ	1517	141	2	2
ぶどうA	1531	143	3	3
桃	1551	146	4	4
メロン	1563	148	3	3
さくらんぼ	1572	152	3	3
ようかん	1701	179	10	15
うなぎかば焼き	1801	208	10	11
きんぴら	1813	221	14	14
紅茶	1911	226	3	4
ウイスキー	2033	247	5	5
ワイン（国産品）	2041	248	3	5
ワイン（輸入品）	2042	249	7	14
スパゲッティ（外食）	2112	258	11	13
天丼（外食）	2132	261	18	16
フライドチキン（外食）	2164	266	6	5
焼肉（外食）	2145	269	57	59
ピザパイ（配達）	2144	272	8	16
ドーナツ（外食）	2163	273	4	7
学校給食（小学校）	2182	279	19	13
学校給食（中学校）	2183	280	9	7
民営家賃	3000	284	261	451
火災・地震保険料	3180	308	59	56
皿	4302	352	6	6
フライパン	4334	357	7	6
電球・ランプ	4352	360	10	10
マット	4362	362	9	8
物干し用ハンガー	4372	363	3	3
防虫剤	4461	375	1	1
リサイクル料金	4521	383	4	5
モップレンタル料	4701	386	8	9
婦人用スラックス（秋冬物）	5181	414	12	12
婦人用スラックス（ジーンズ）	5179	415	16	17
男児用ズボン	5191	419	7	9
女児用スカート	5192	420	11	13
男子用スポーツシャツ（半袖）	5212	428	9	8
婦人用Tシャツ（長袖）	5233	433	10	9
婦人用セーター（長袖）	5241	435	15	18
婦人用セーター（半袖）	5242	436	4	5
子供用Tシャツ（長袖）	5243	438	3	3
子供用Tシャツ（半袖）	5244	439	3	3
男子用シャツ（半袖）	5301	442	5	4
男子用パンツ	5311	443	5	4
子供用シャツ	5372	450	4	4
男子靴	5601	452	12	15
婦人靴	5611	453	24	25
運動靴	5631	455	14	14
サンダル	5671	456	2	1
スリッパ	5652	457	3	3
帽子	5501	459	6	6
婦人用ストッキング	5531	463	3	3
総合かぜ薬	6001	473	10	8
解熱鎮痛剤	6002	474	4	4
胃腸薬	6012	475	8	9
皮膚病薬	6051	479	5	5
はり薬	6061	480	6	5
目薬	6062	481	6	5
紙おむつ（乳幼児用）	6141	487	5	4
紙おむつ（大人用）	6142	488	5	4
コンタクトレンズ用剤	6181	491	4	3
マッサージ料金	6221	501	10	16

7 品目の年間購入頻度階級別ウエイト（全国、1万分比）（続き）

2: 1年に1回程度購入する品目・・・年間購入頻度0.5～1.5回未満

品目	品目符号	含類総連番	ウエイト	
			全国	区部
予防接種料	6223	503	8	7
都市高速道路料金	7364	522	9	7
自動車タイヤ	7311	535	30	13
自動車整備費（定期点検）	7331	538	28	14
P T A会費（小学校）	8001	559	15	14
P T A会費（中学校）	8002	560	15	7
高等学校授業料（公立）	8020	562	4	1
幼稚園保育料（私立）	8090	568	27	36
補習教育（中学校）	8201	575	40	26
ペットトイレ用品	9185	621	12	11
プリンタ用インク	9128	626	7	7
宿泊料	9300	641	113	148
講習料（書道）	9329	646	9	8
講習料（音楽）	9326	647	20	19
講習料（ダンス）	9319	648	13	19
放送受信料（NHK・ケーブル以外）	9367	656	6	5
映画観覧料	9341	658	12	16
ゴルフプレー料金	9357	663	32	39
フィットネスクラブ使用料	9362	666	17	25
文化施設入場料	9374	667	9	9
カラオケルーム使用料	9395	669	4	4
写真プリント代	9382	671	11	12
ビデオソフトレンタル料	9391	672	4	4
獣医代	9396	675	19	17
パーマメント代	9521	681	22	26
化粧クリームA	9650	699	19	20
化粧水A	9660	701	15	14
化粧水B	9661	702	7	6
ファンデーションB	9672	706	4	4
口紅B	9682	708	2	2
バッグA	9721	712	15	14
傘	9701	720	5	5
ハンカチーフ	9761	721	3	3
保育所保育料	9921	727	53	33
介護料	9914	728	16	10
行政証明書手数料	9901	729	1	1

7 品目の年間購入頻度階級別ウエイト（全国、1万分比）（続き）

3: 半年に1回程度購入する品目・・・年間購入頻度1.5～4.5回未満

品目	品目符号	含類総連番	ウエイト	
			全国	区部
半年に1回程度購入する品目			1 877	1 584
うるち米A	1001	006	25	20
干しうどん	1041	015	7	6
小麦粉	1071	021	4	3
もち	1081	022	11	10
あじ	1102	026	6	5
いわし	1103	027	3	2
かつお	1104	028	7	5
さば	1107	030	5	3
さんま	1108	031	5	5
たい	1110	032	5	4
たこ	1113	035	5	5
あさり	1131	037	4	5
かき（貝）	1132	038	3	3
ほたて貝	1133	039	3	3
干しあじ	1144	044	4	5
ししゃも	1150	046	2	1
かつお節	1161	053	3	3
魚介つくだ煮	1166	055	4	4
牛乳（配達）	1301	073	2	2
バター	1321	078	3	3
チーズ（輸入品）	1332	080	5	6
さつまいも	1411	093	3	3
さといも	1413	095	3	3
れんこん	1419	100	3	3
ながいも	1420	101	5	5
にがうり	1439	113	1	1
こんぶ	1463	120	4	3
ひじき	1464	121	3	3
梅干し	1482	128	7	8
だいこん漬	1483	129	6	5
はくさい漬	1486	130	3	3
野菜缶詰	1491	133	2	2
りんごA	1501	136	2	2
グレープフルーツ	1514	139	1	2
オレンジ	1515	140	2	2
梨	1521	142	6	5
ぶどうB	1532	144	5	5
柿	1541	145	3	3
すいか	1561	147	4	5
マーガリン	1602	158	2	2
食塩	1611	160	2	2
酢	1633	164	3	3
ソース	1641	165	3	2
ケチャップ	1642	166	2	2
ジャム	1644	169	5	5
パスタソース	1658	177	4	4
まんじゅう	1702	180	17	9
だいふく餅	1703	181	15	16
カステラ	1711	182	5	4
ロールケーキ	1715	187	11	10
落花生	1772	194	2	1
チューインガム	1781	195	3	3
冷凍調理ピラフ	1794	204	6	5
調理パスタ	1796	205	4	3
調理ピザパイ	1799	206	4	3
豚カツ	1831	211	13	13
やきとり	1843	214	8	9
調理カレー	1871	217	5	5
混ぜごはんのもと	1891	218	2	2
煮豆	1812	219	3	3
焼き魚	1802	220	14	14
焼豚	1814	222	14	14
緑茶	1902	225	14	12
インスタントコーヒー	1921	229	8	8

7 品目の年間購入頻度階級別ウエイト（全国、1万分比）（続き）

3: 半年に1回程度購入する品目・・・年間購入頻度1.5～4.5回未満

品目	品目符号	含類総連番	ウエイト	
			全国	区部
コーヒー豆	1922	230	8	8
コーヒー飲料B	1924	232	3	3
焼酎	2011	244	20	13
発泡酒	2026	246	8	6
うどん（外食）	2101	254	15	17
日本そば（外食）	2103	255	15	17
すし（外食）A	2123	259	24	29
すし（外食）B	2121	260	44	54
カレーライス（外食）	2133	262	20	18
牛丼（外食）	2136	263	13	12
豚カツ定食（外食）	2142	264	27	24
しょうが焼き定食（外食）	2146	265	28	25
ぎょうざ（外食）	2134	267	23	30
ハンバーグ（外食）	2141	268	29	31
ハンバーガー（外食）	2135	270	15	19
コーヒー（外食）B	2165	275	6	7
ビール（外食）	2171	276	55	66
やきとり（外食）	2172	277	18	22
修繕材料	3121	297	11	5
プロパンガス	3612	314	65	3
灯油	3701	316	41	5
スポンジたわし	4342	358	3	2
タオル	4361	361	14	13
殺虫剤	4451	374	7	6
芳香・消臭剤	4471	377	6	5
キッチンペーパー	4403	378	2	2
浄化槽清掃代	4515	384	12	0
婦人用Tシャツ（半袖）	5234	434	14	13
婦人用ショーツ	5351	447	8	8
男子用靴下	5521	462	7	7
婦人用ソックス	5541	464	9	7
洗濯代A	5711	467	9	12
洗濯代B	5712	468	9	12
ドリンク剤	6031	478	22	18
健康保持用摂取品A	6090	484	20	17
健康保持用摂取品B	6094	485	20	17
入浴剤	6095	490	6	5
マスク	6102	492	4	3
普通運賃（JR）	7527	507	35	39
一般路線バス代	7050	516	17	14
タクシー代	7060	518	18	32
高速自動車国道料金	7363	521	26	20
車庫借料	7342	541	51	67
自動車保険料（任意）	7390	548	189	86
はがき	7401	550	3	3
封書	7402	551	7	8
ボールペン	9111	592	5	4
トレーニングパンツ	9145	600	15	13
切り花（カーネーション）	9181	611	8	6
切り花（バラ）	9183	613	8	6
ペットフード（ドッグフード）	9193	619	12	11
ペットフード（キャットフード）	9196	620	10	9
園芸用土	9190	623	6	2
園芸用肥料	9189	624	8	3
電池	9195	625	5	5
新聞代（地方・ブロック紙）	9204	630	35	4
月刊誌	9226	633	9	8
週刊誌	9230	634	2	2
単行本A	9261	637	11	12
単行本B	9263	638	16	18
講習料（水泳）	9313	649	37	42
放送受信料（NHK）	9330	654	42	35
放送受信料（ケーブル）	9368	655	33	33
入浴料	9504	679	14	9
理髪料	9511	680	29	24

7 品目の年間購入頻度階級別ウエイト（全国、1万分比）（続き）

3: 半年に1回程度購入する品目・・・年間購入頻度1.5～4.5回未満

品 目	品目符号	含類総連番	ウエイト	
			全国	区部
カット代	9531	682	30	31
化粧石けん	9621	690	3	2
ボディークリーム	9626	691	8	7
洗顔料	9627	692	5	5
ヘアコンディショナー	9624	694	7	6
整髪料	9631	697	6	7
化粧クリームB	9652	700	8	9
ヘアカラーリング剤	9625	709	8	8
たばこ（輸入品）	9798	724	15	10
傷害保険料	9928	726	127	99

7 品目の年間購入頻度階級別ウエイト（全国、1万分比）（続き）

4: 2か月に1回程度購入する品目・・・年間購入頻度4.5～9.0回未満

品目	品目符号	含類総連番	ウエイト	
			全国	区部
2か月に1回程度購入する品目			1 206	1 199
うるち米B	1002	007	34	27
スパゲッティ	1042	016	3	4
ぶり	1111	033	14	10
いか	1112	034	9	6
えび	1114	036	13	10
塩さけ	1141	041	11	7
たらこ	1142	042	11	9
しらす干し	1143	043	7	7
魚介漬物	1165	054	11	10
魚介缶詰	1173	056	9	8
アスパラガス	1410	092	5	6
ごぼう	1416	098	3	3
しょうが	1421	102	2	2
えだまめ	1430	103	3	5
さやいんげん	1432	104	3	5
干しのり	1461	118	10	12
わかめ	1462	119	5	5
キムチ	1487	131	7	7
こんぶつくだ煮	1485	132	5	4
みかん	1511	138	15	14
いちご	1571	149	11	12
キウイフルーツ	1582	151	5	5
果物缶詰	1591	154	7	9
しょう油	1621	161	7	5
みそ	1631	162	8	6
砂糖	1632	163	5	3
マヨネーズ	1643	167	4	3
ドレッシング	1645	168	8	7
カレールウ	1652	170	5	5
風味調味料	1654	172	8	8
ふりかけ	1656	173	6	4
たれ	1655	174	5	4
合わせ調味料	1657	176	4	4
ケーキ	1712	183	25	25
ゼリー	1784	184	11	11
プリン	1714	185	8	7
シュークリーム	1713	186	8	8
からあげ	1842	212	28	24
冷凍調理ハンバーグ	1852	216	13	9
果実ジュース	1930	234	9	7
果汁入り飲料	1931	235	7	6
乳酸菌飲料	1972	238	13	10
ミネラルウォーター	1982	239	11	13
スポーツドリンク	1981	240	5	3
豆乳	1983	241	4	4
清酒	2003	243	18	18
ビール	2021	245	33	28
チューハイ	2012	250	6	7
ビール風アルコール飲料	2027	251	20	14
中華そば（外食）	2102	256	30	28
コーヒー（外食）A	2162	274	13	17
都市ガス代	3600	313	116	185
水道料	3810	318	94	77
下水道料	4610	319	73	66
ティッシュペーパー	4412	366	8	7
トイレットペーパー	4413	367	13	11
ラップ	4401	372	5	3
柔軟仕上剤	4442	376	9	6
生理用ナプキン	6101	489	8	7
普通運賃（JR以外）	7008	513	21	52
駐車料金	7343	542	9	9
通信料（固定電話）	7410	552	81	63
運送料	7433	554	15	17
ノートブック	9121	593	12	12

7 品目の年間購入頻度階級別ウエイト（全国、1万分比）（続き）

4: 2か月に1回程度購入する品目・・・年間購入頻度4.5～9.0回未満

品 目	品目符号	含類総連番	ウエイト	
			全国	区部
切り花（きく）	9182	612	15	13
鉢植え	9184	622	14	8
新聞代（全国紙）	9205	631	54	77
インターネット接続料	9397	673	79	69
歯ブラシ	9611	688	5	4
シャンプー	9622	693	10	8
歯磨き	9623	695	8	7
たばこ（国産品）	9799	723	29	21

7 品目の年間購入頻度階級別ウエイト（全国、1万分比）（続き）

5: 1か月に1回程度購入する品目・・・年間購入頻度9.0～15.0回未満

品目	品目符号	含類総連番	ウエイト	
			全国	区部
1か月に1回程度購入する品目			1 026	884
まぐろ	1101	025	23	30
さけ	1106	029	19	17
揚げかまぼこ	1151	049	8	6
ちくわ	1152	050	6	3
かまぼこ	1153	051	10	8
牛肉（国産品）	1201	060	43	37
牛肉（輸入品）	1203	061	18	16
ベーコン	1271	068	8	7
チーズ（国産品）	1331	079	8	10
ほうれんそう	1402	086	8	9
はくさい	1403	087	5	4
ブロッコリー	1409	090	7	9
じゃがいも	1412	094	8	8
だいこん	1414	096	6	6
かぼちゃ	1433	105	5	6
なす	1435	107	6	7
ピーマン	1437	109	6	7
生しいたけ	1438	110	9	9
えのきたけ	1442	111	6	5
りんごB	1502	137	13	11
食用油	1601	157	11	10
乾燥スープ	1653	171	10	9
つゆ	1659	175	11	9
ビスケット	1721	189	13	13
キャンデー	1732	191	8	6
すし（弁当）A	1795	198	28	24
すし（弁当）B	1798	199	14	12
弁当A	1791	200	23	25
弁当B	1797	201	23	25
コロッケ	1821	210	14	11
ぎょうざ	1881	213	12	12
冷凍調理コロッケ	1851	215	13	9
電気代	3500	311	356	290
台所用洗剤	4431	369	11	10
洗濯用洗剤	4441	370	17	13
ポリ袋	4402	373	8	6
通信料（携帯電話）	7430	553	230	188

7 品目の年間購入頻度階級別ウエイト（全国、1万分比）（続き）

6: 頻繁に購入する品目・・・年間購入頻度15.0回以上

品 目	品目符号	含類総連番	ウエイト	
			全国	区部
頻繁に購入する品目			1 157	954
食パン	1021	010	30	27
あんパン	1022	011	30	26
カレーパン	1023	012	24	21
ゆでうどん	1031	014	10	7
カップ麺	1051	017	16	12
中華麺	1052	018	11	11
豚肉A	1211	062	43	38
豚肉B	1212	063	43	38
鶏肉	1221	064	43	35
ハム	1252	066	18	16
ソーセージ	1261	067	23	17
牛乳（店頭売り）	1303	074	39	36
ヨーグルト	1333	077	33	33
鶏卵	1341	082	25	21
キャベツ	1401	085	11	11
ねぎ	1405	088	11	12
レタス	1406	089	10	11
もやし	1407	091	4	3
にんじん	1415	097	7	7
たまねぎ	1417	099	10	10
きゅうり	1434	106	10	11
トマト	1436	108	24	27
しめじ	1443	112	8	7
豆腐	1471	123	16	15
油揚げ	1472	124	9	8
納豆	1473	125	10	9
こんにゃく	1481	127	6	5
バナナ	1581	150	15	14
せんべい	1741	188	21	21
ポテトチップス	1783	190	16	11
チョコレート	1761	192	26	23
アイスクリーム	1782	193	32	28
おにぎり	1793	202	14	14
調理パン	1792	203	16	19
サラダ	1811	209	17	18
茶飲料	1914	227	18	16
コーヒー飲料A	1923	231	13	11
野菜ジュース	1941	236	13	11
炭酸飲料	1951	237	17	16
診療代	6200	499	207	213
ガソリン	7301	534	206	67

VI 消費者物価指数の沿革

消費者物価指数の作成は、1946年（昭和21年）8月から開始した。

当時の指数は、戦後の混乱期の物価上昇を早急に測定するため、1946年（昭和21年）8月～1947年（昭和22年）3月の8か月間の変則的な期間を基準時とし、さらに日常生活用品についても、統制価格とヤミ価格の二重の価格体系が併存する状態であったため、消費者価格調査（CPS）から得られる実効価格とウェイトを用い、フィッシャーの算式によって作成された。その後、経済の復興に伴い、消費者価格調査の資料も整ってきたので、1949年（昭和24年）8月に第1回の改定を行い、基準時も1948年（昭和23年）1月～12月の1年間に、算式もラスパイレス式に改め、1946年（昭和21年）8月まで遡って改算した。次いで、1950年（昭和25年）頃になると、経済状態も一応落ち着いてきたので、1950年（昭和25年）6月から新たに小売物価統計調査を開始し、1952年（昭和27年）9月には、基準時を1951年（昭和26年）の1年間に改めるとともに、従前の実効価格を小売物価統計調査から得られる小売価格に変更し、指数の作成方法も本格的な形に改めた。1955年（昭和30年）以降は、消費構造の変化を考慮して5年ごとに基準時を改定している。

指数の作成系列は、当初は全都市平均及び東京都区部の2系列のみであったが、1951年（昭和26年）基準となってからは、この2系列のほかに小売物価統計調査及び家計調査を行っている他の27標本都市も合わせて、29系列となった。その後、1962年（昭和37年）7月に小売物価統計調査及び家計調査が全国に拡大されたのに伴い、1965年（昭和40年）基準への改定においては、指数作成の範囲を全国平均、都市階級別、地方別、都道府県庁所在市別等の合計68系列に拡大した。

1970年（昭和45年）基準への改定では、参考系列として「持家の帰属家賃を含む総合」の指数について作成を開始した。1975年（昭和50年）基準への改定では、1972年（昭和47年）に復帰した沖縄県の調査市町村について指数を作成して全国平均に含め、作成系列も72系列に拡大するとともに、世帯属性別の特殊指数について作成を開始した。また、参考系列として「ラスパイレス連鎖基準方式による指数」の年平均指数についても作成を開始した。1980年（昭和55年）基準への改定では、1981年（昭和56年）から家計調査の収支項目分類が改定されたことに伴い、指数項目を従来の5大費目から10大費目に改定し、さらに「季節調整済指数」の作成も開始した。1985年（昭和60年）基準への改定では、「持家の帰属家賃を含む総合」の指数を総合指数とし、「持家の帰属家賃を除く総合」の指数を基本分類指数の別掲項目とした。

1990年（平成2年）基準への改定では、「生鮮食品を除く食料」と「教養娯楽関係費」の指数を新設した。1995年（平成7年）基準への改定では、卸売物価指数の国内最終消費

財と比較可能な「生鮮食品を除く商品」の指数を新設した。2000年（平成12年）基準への改定では、家計調査が「農林漁家世帯を含む二人以上の世帯」の公表を開始したのに伴い、ウエイトを「農林漁家世帯を含む二人以上の世帯」に改めた。また、技術革新が激しく、市場における製品サイクルが極めて短いパソコンなどの品目については、POS情報による全国の主要な家電量販店で販売された全製品の販売価格、販売数量、製品特性等を用いて、ヘドニック法により価格指数を算出することとした。さらに、参考系列として、基準年と比較年の中間に当たる年の消費構造を用いた「中間年バスケット方式による指数」と、二人以上の世帯と単身世帯を合わせた「総世帯」のウエイトを用いた「総世帯指数」について、それぞれ年平均指数の作成を開始した。なお、2000年（平成12年）基準より、基準改定後に急速に普及し、一定のウエイトを占めるに至った新たな財やサービスの価格変動を迅速に指数に取り込めるようにするため、次の基準改定を待たずに品目の見直しを行うこととした。2005年（平成17年）基準への改定では、新たな分類項目（別掲項目）として「情報通信関係費」、「エネルギー」及び「食料（酒類を除く）及びエネルギーを除く総合」の指数を作成するとともに、「食料（酒類を除く）及びエネルギーを除く総合」の季節調整済指数を追加した。また、「ラスパイレレス連鎖基準方式による指数」及び「総世帯指数」について、年平均指数に加え、月次指数の作成を開始した。2010年（平成22年）基準への改定では、世帯主が60歳以上の世帯が増加していることから新たに「世帯主60歳以上の無職世帯」の支出構成に基づく指数の作成を開始し、「標準世帯」の支出構成に基づく指数を廃止した。また、都市階級の区分や、「財・サービス分類」の分類項目を一部見直した。

各基準改定の概要は次のとおりである。

1 1949年（昭和24年）8月の改定（1948年（昭和23年）基準）

- (1) 算出期間……1946年8月～1950年12月（1952年7月まで計算）
- (2) 基準時……1948年1月～12月の1年間
- (3) 価格及び品目数……消費者価格調査（CPS）による実効価格*、195品目。
- (4) ウエイト……消費者価格調査による1948年の消費支出金額。
- (5) 算式……基準時加重相対法算式（ラスパイレレス型）。
- (6) 作成範囲……全都市（現在の「人口5万以上の都市」に相当。以下同じ。）及び東京都区部。
- (7) 前指数との接続方法……1946年8月まで遡って改算したため、前指数は全て廃止した。

* 統制価格とヤミ価格のように、2種類以上の価格がある場合は、それぞれの購入数量をウエイトにした平均価格。店舗で調べた価格ではなく消費者が購入した価格なので、品目の銘柄、品質は一定していない。

2 1952年（昭和27年）9月の改定（1951年（昭和26年）基準）

- (1) 算出期間……1951年1月～1954年12月（1957年10月まで計算）
- (2) 基準時……1951年1月～12月の1年間
- (3) 価格及び品目数……小売物価統計調査による小売価格*、254品目（東京都）。
- (4) ウェイト……消費実態調査による1951年の消費支出金額。
- (5) 算式……基準時加重相対法算式（ラスパイレス型）。全都市指数は、都市別中分類指数の層別人口をウェイトとして加重算術平均によって算出。
- (6) 作成範囲……全都市及び東京都区部のほかに27市の都市別指数も作成。
- (7) 前指数との接続方法……1948年基準指数の1951年1月における指数値と、1951年基準指数の同月の指数値との比率を用いて、1946年8月以降1950年12月以前の全系列を1951年基準に換算した。この接続は、中分類以上の指数についてそれぞれ独立に行った。

* 消費面の統制の緩和と商品の需給事情の落ち着きにより、一定商品の連続的調査が可能となったため、CPSによる実効価格から、小売物価統計調査による小売価格を採用。

3 1957年（昭和32年）12月の改定（1955年（昭和30年）基準）

- (1) 算出期間……1955年1月～1959年12月（1961年9月まで計算）
- (2) 基準時……1955年1月～12月の1年間
- (3) 価格及び品目数……小売物価統計調査による小売価格、306品目（東京都）。
- (4) ウェイト……家計調査による1955年の品目別消費支出金額。季節商品（1980年基準の生鮮食品に当たる。）については、1954年、1955年及び1956年の3か年の月別平均支出金額による月別ウェイト。
- (5) 算式……基準時加重相対法算式（ラスパイレス型）。全都市指数の算出は、都市別品目指数の加重算術平均指数（1世帯当たり支出金額と各層の非農林漁家世帯数を加味したウェイトによる。）を求め、都市別指数と同じ方法で算出。
- (6) 作成範囲……1951年基準と同じ。
- (7) 前指数との接続方法……1951年基準指数の1955年平均指数値で、1954年12月以前の全指数を除いて換算した。この接続は、中分類以上の指数についてそれぞれ独立に行った。

4 1961年（昭和36年）11月の改定（1960年（昭和35年）基準）

- (1) 算出期間……1960年1月～1964年12月（1966年9月まで計算）
- (2) 基準時……1960年1月～12月の1年間
- (3) 価格及び品目数……小売物価統計調査による小売価格、332品目。
- (4) ウェイト……家計調査による1960年の品目別消費支出金額。季節商品については、1959年及び1960年の2か年の月別平均支出金額による月別ウェイト。

- (5) 算式……基準時加重相対法算式（ラスパイレス型）。全都市指数の算出は、1955年基準と同じ。
- (6) 作成範囲……1951年基準と同じ。
- (7) 前指数との接続方法……1955年基準指数の1960年平均指数値で、1959年12月以前の全指数を除いて換算した。この接続は、中分類以上の指数についてそれぞれ独立に行った。

5 1966年（昭和41年）11月の改定（1965年（昭和40年）基準）

- (1) 算出期間……1965年1月～1969年12月（1971年9月まで計算）
- (2) 基準時……1965年1月～12月の1年間
- (3) 価格及び品目数……小売物価統計調査による小売価格、364品目。
- (4) ウェイト……家計調査による1965年の品目別消費支出金額。季節商品については、1964年及び1965年の2か年の月別平均支出金額による月別ウェイト。
- (5) 算式……基準時加重相対法算式（ラスパイレス型）。全国、都市階級、地方別指数の算出は、市町村別品目別価格指数の加重算術平均指数（1世帯当たり支出金額と層の非農林漁家世帯数を加味したウェイトによる）を求め、従前の都市別指数と同じ方法で算出。
- (6) 作成範囲……全国平均*、7都市階級、13地方、46都道府県庁所在市及び北九州市の68系列。旧指数29系列のうち都道府県庁所在市でない7市については指数作成を打ち切った。
- (7) 前指数との接続方法……従来の「全都市」指数は、新しく作成した「人口5万以上の都市」に接続させ、ほかは、それぞれ対応する系列に接続させた。
従来から引き続いて作成している22系列については、1960年基準指数の1965年平均指数値で、1964年12月以前の全指数を除いて換算した。新しく計算された46系列については、1963年を基準として1963年1月から1965年12月までの指数を計算し、それを22系列と同じ方法で接続した。

* 1962年に家計調査と小売物価統計調査が全国に拡大されたことに伴い、指数の作成範囲も拡大。

6 1971年（昭和46年）11月の改定（1970年（昭和45年）基準）

- (1) 算出期間……1970年1月～1974年12月（1977年3月まで計算）
- (2) 基準時……1970年1月～12月の1年間
- (3) 価格及び品目数……小売物価統計調査による小売価格、428品目。
- (4) ウェイト……家計調査による1970年の品目別消費支出金額。季節商品については、1969年及び1970年の2か年の月別平均支出金額による月別ウェイト。
- (5) 算式……基準時加重相対法算式（ラスパイレス型）。全国、都市階級、地方別指数の算出は、1965年基準と同じ。

- (6) 作成範囲……全国平均、7都市階級、13地方、46都道府県庁所在市及び北九州市の68系列。
- (7) 前指数との接続方法……系列ごとに、1965年基準の1970年平均指数値で、1969年12月以前の全指数を除いて換算した。
- (8) その他……持家の帰属家賃を含む総合指数を参考指数として作成。

7 1976年（昭和51年）9月の改定（1975年（昭和50年）基準）

- (1) 算出期間……1975年1月～1979年12月（1982年3月まで計算）
- (2) 基準時……1975年1月～12月の1年間
- (3) 価格及び品目数……小売物価統計調査による小売価格、485品目。
- (4) ウェイト……家計調査による1975年の品目別消費支出金額。季節商品については、1975年の支出額のほか、1974年及び1975年の月別購入数量を用いて月別にウェイトを作成。
- (5) 算式……基準時加重相対法算式（ラスパイレス型）。全国、都市階級、地方別指数の算出は従来どおり。
- (6) 作成範囲……全国平均、8都市階級、14地方、47都道府県庁所在市、川崎市及び北九州市の72系列（沖縄県復帰に伴う拡大）。
- (7) 前指数との接続方法……系列ごとに、1970年基準指数の1975年平均指数値で、1974年12月以前の全指数を除いて換算した。

なお、全国指数は1963年以降について作成されており、それ以前も含めた長期系列は、人口5万以上都市指数を用いていたが、1975年基準指数への移行を機に、1962年以前の人口5万以上の都市指数を全国指数に接続することとした。接続の方法は、1970年＝100の全国と人口5万以上の都市指数の1963年平均の水準差（比）を調整係数とし、1962年以前の人口5万以上の都市指数を修正して接続した。

- (8) その他……世帯属性別の特殊指数を作成。「ラスパイレス連鎖基準方式による指数」の年平均指数を参考系列として作成。特掲項目に「教育関係費」の指数を新設。

8 1981年（昭和56年）8月の改定（1980年（昭和55年）基準）

- (1) 算出期間……1980年1月～1984年12月（1985年12月まで計算）
- (2) 基準時……1980年1月～12月の1年間
- (3) 価格及び品目数……小売物価統計調査による小売価格、512品目。
- (4) 指数項目……家計調査の収支項目分類の改定に伴い、指数項目を従来の5大費目から10大費目に改定。
- (5) ウェイト……家計調査による1980年の品目別消費支出金額。生鮮食品について

は、1980年の支出額のほか、1979年及び1980年の月別購入数量を用いて月別にウエイトを作成。

- (6) 算式……基準時加重相対法算式（ラスパイレス型）。全国、都市階級、地方別指数の算出は従来どおり。
- (7) 作成範囲……全国平均、8都市階級、14地方、47都道府県庁所在市、川崎市及び北九州市の72系列。
- (8) 前指数との接続方法……系列ごとに、1979年以前の5大費目を10大費目に組替えた上、1975年基準の1980年平均指数値で1979年12月以前の指数を除いて換算。
[基本分類指数]
 - ① 1955年～1969年……全国及び東京都区部の年平均及び年度平均
 - ② 1970年～1979年……72系列について、月別、年平均及び年度平均[特殊分類指数]
 - ① 1955年～1969年……全国及び東京都区部の年平均（年度平均は1965年度以降）
 - ② 1970年～1979年……全国及び東京都区部の月別、年平均及び年度平均[特殊指数……勤労者世帯年間収入五分位階級及び標準世帯]
 - ① 1975年～……全国の月別及び年平均
- (9) その他……季節調整済指数の作成。

9 1986年（昭和61年）8月の改定（1985年（昭和60年）基準）

- (1) 算出期間……1985年1月～1989年12月（1991年12月まで計算）
- (2) 基準時……1985年1月～12月の1年間
- (3) 価格及び品目数……小売物価統計調査による小売価格、540品目、持家の帰属家賃3品目。
- (4) ウエイト……家計調査による1985年の品目別消費支出金額。生鮮食品については、1985年の支出額のほか、1984年及び1985年の月別購入数量を用いて月別にウエイトを作成。
- (5) 算式……基準時加重相対法算式（ラスパイレス型）。全国、都市階級、地方別指数の算出は従来どおり。
- (6) 作成範囲……全国平均、8都市階級、14地方、47都道府県庁所在市、川崎市及び北九州市の72系列。
- (7) 前指数との接続方法……系列ごとに、1980年基準の1985年平均指数値で、1984年12月以前の指数を除いて換算。
- (8) その他……「持家の帰属家賃を含む総合」の指数を総合指数とし、「持家の帰属家賃を除く総合」の指数を基本分類指数の別掲項目とした。生鮮食品を除く季節品目の出回り期間外における価格の保合処理を導入。

10 1991年（平成3年）8月の改定（1990年（平成2年）基準）

- (1) 算出期間……1990年1月～1994年12月（1996年12月まで計算）
- (2) 基準時……1990年1月～12月の1年間
- (3) 価格及び品目数……小売物価統計調査による小売価格、558品目、持家の帰属家賃3品目。
- (4) ウェイト……家計調査による1990年の品目別消費支出金額。生鮮食品については、1990年の支出額のほか、1989年及び1990年の月別購入数量を用いて月別にウェイトを作成。
- (5) 算式……基準時加重相対法算式（ラスパイレス型）。全国、都市階級、地方別指数の算出は従来どおり。
- (6) 作成範囲……全国平均、8都市階級、14地方、47都道府県庁所在市、川崎市及び北九州市の72系列。
- (7) 前指数との接続方法……類区分等の改定を行ったことから、過去の各基準年次を100とする新分類に組替えた後、系列ごとに、1985年基準の1990年平均指数値で、1989年12月以前の指数を除して換算。
- (8) その他……基本分類の別掲項目として、「生鮮食品を除く食料」、「教養娯楽関係費」を新設した。

分類名称の「特殊分類」を「商品・サービス分類」に、「特殊系列指数」を属性に応じて「世帯属性別指数」、「品目特性別指数」などにそれぞれ変更した。

11 1996年（平成8年）8月の改定（1995年（平成7年）基準）

- (1) 算出期間……1995年1月～1999年12月（2001年12月まで計算）
- (2) 基準時……1995年1月～12月の1年間
- (3) 価格及び品目数……小売物価統計調査による小売価格、577品目、持家の帰属家賃3品目。
- (4) ウェイト……家計調査による1995年の品目別消費支出金額。生鮮食品については、1995年の支出額のほか、1994年及び1995年の月別購入数量を用いて月別にウェイトを作成。
- (5) 算式……基準時加重相対法算式（ラスパイレス型）。全国、都市階級、地方別指数の算出は従来どおり。
- (6) 作成範囲……全国平均、8都市階級、14地方、47都道府県庁所市、川崎市及び北九州市の72系列。
- (7) 前指数との接続方法……地域別、類別及び品目別の各系列それぞれ独立に、各基準年を100とする指数について、次の基準年に当たる年の年平均指数値が100となるよう換算。全国及び東京都区部の年平均は1955年まで、月別は1970年（「持家の帰属家賃を除く総合」は1946年8月）まで。地方、東京都区部を除く道府

県庁所在市等については、1970年まで遡及。

- (8) その他……卸売物価指数との比較を容易に行えるようにするため、商品・サービス分類の別掲項目に「生鮮食品を除く商品」の指数を新設。

[品目の移行及び類区分の改正]

ア 中分類の「医薬品」の中の「浴用剤」を中分類の「保健医療用品・器具」へ移行。

イ 中分類の「家事雑貨」の中の「ヘルスマーター」を中分類の「保健医療用品・器具」へ移行。

ウ 「シャツ・セーター類」と「下着類」を併せた中分類「シャツ・セーター・下着類」を新設。

[分類名称の変更]

小分類「ちり紙」は、品目の廃止により「ティシュペーパー」と「トイレットペーパー」となったため、小分類「ティシュ・トイレットペーパー」に名称変更。

12 2001年（平成13年）8月の改定（2000年（平成12年）基準）

- (1) 算出期間……2000年1月～2004年12月（2006年12月まで計算）
- (2) 基準時……2000年1月～12月の1年間
- (3) 価格及び品目数……小売物価統計調査による小売価格、「パソコン（デスクトップ型）」及び「パソコン（ノート型）」の2品目についてはPOS情報による全国の主要な家電量販店で販売された全製品の販売価格、592品目、持家の帰属家賃4品目。
※2003年1月より2品目を追加。また、「カメラ」のうちデジタルカメラについてPOS情報を利用。
- (4) ウェイト……家計調査による2000年の品目別消費支出金額。生鮮食品については、2000年の支出額のほか、1999年及び2000年の月別購入数量を用いて月別にウェイトを作成。なお、ウェイトを「農林漁家世帯を含む二人以上の世帯」に改定。
- (5) 算式……基準時加重相対法算式（ラスパイレス型）。全国、都市階級、地方別指数の算出は従来どおり。
- (6) 作成範囲……全国平均、8都市階級、14地方、47都道府県庁所在市、川崎市及び北九州市の72系列。
- (7) 前指数との接続方法……地域別、類別及び品目別の各系列それぞれ独立に、各基準年を100とする指数について、次の基準年に当たる年の年平均指数値が100となるよう換算。全国及び東京都区部の年平均は1955年まで、月別は1970年（「持家の帰属家賃を除く総合」は1946年8月）まで。地方、東京都区部を除く道府県

庁所在市等については、1970年まで遡及。

(8) その他

[POS情報による価格指数の作成]

技術革新が激しく、市場の製品サイクルが極めて短い「パソコン(デスクトップ型)」、「パソコン(ノート型)」及び「デジタルカメラ」(2003年1月以降)については、POS情報による全国の主要な家電量販店で販売された全製品の販売価格、販売数量、製品特性等を用いて、ヘドニック法により価格指数を作成。

[指数作成系列の拡充]

基準年と比較年の中間に当たる年の消費構造を用いた「中間年バスケット方式による指数」及び二人以上の世帯と単身世帯を合わせた「総世帯」のウェイトを用いた「総世帯指数」について、それぞれ年平均指数を参考指数として作成。

また、「財」、「半耐久財」及び「生鮮食品を除く財」の季節調整済指数を作成系列に追加。

[品目改廃の迅速化]

基準改定後に急速に普及し、一定のウェイトを占めるに至った新たな財やサービスの価格変動を迅速に指数に取り込めるようにするため、次の基準改定を待たずに品目の見直しを行う枠組みを導入(中間年見直し)。

その結果、2003年1月に「パソコン用プリンタ」及び「インターネット接続料」の2品目を追加。POS情報を用いてヘドニック法により作成したデジタルカメラの価格変動を「カメラ」に合成。

13 2006年(平成18年)8月の改定(2005年(平成17年)基準)

- (1) 算出期間……2005年1月～2009年12月(2011年12月まで計算)
- (2) 基準時……2005年1月～12月の1年間
- (3) 価格及び品目数……小売物価統計調査による小売価格、「パソコン(デスクトップ型)」、「パソコン(ノート型)」及び「カメラ」の3品目についてはPOS情報による全国の主要な家電量販店で販売された全製品の販売価格、580品目、持家の帰属家賃4品目。
※2008年1月より3品目を追加、2品目を廃止。
- (4) ウェイト……家計調査による2005年の品目別消費支出金額。生鮮食品については、2005年の支出額のほか、2004年及び2005年の月別購入数量を用いて月別ウェイトを作成。
- (5) 算式……基準時加重相対法算式(ラスパイレス型)。全国、都市階級、地方別指数の算出は従来どおり。
- (6) 作成範囲……全国平均、8都市階級、14地方、47都道府県庁所在市、川崎市及び北九州市の72系列。

- (7) 前指数との接続方法……地域別、類別及び品目別の各系列それぞれ独立に、各基準年を100とする指数について、次の基準年に当たる年の年平均指数値が100となるよう換算。全国及び東京都区部の年平均は1955年まで、月別は1970年（「持家の帰属家賃を除く総合」は1946年8月）まで。地方、都道府県庁所在市（東京都区部を除く。）などについては、1970年まで遡及。

(8) その他

[指数作成系列の拡充]

毎年ウエイトを更新して指数を計算する「ラスパイレス連鎖基準方式による指数」及び家計調査の単身世帯と二人以上の世帯を合わせた総世帯のウエイトを用いた「総世帯指数」について、年平均指数に加え、月次指数の作成を開始。さらに、分類項目（別掲項目）に「情報通信関係費」、「エネルギー」及び「食料（酒類を除く）及びエネルギーを除く総合」を新設。「食料（酒類を除く）及びエネルギーを除く総合」については、季節調整済指数も追加。

[中間年見直し]

2008年1月に「ビール風アルコール飲料」「電気洗濯機（洗濯乾燥機）」「家庭用ゲーム機（携帯型）」の3品目を追加。「テレビ（ブラウン管）」「オーディオ記録媒体」の2品目を整理統合。「固定電話通信料」については品目内容を見直し、IP電話通信料を算入。

14 2011年（平成23年）8月の改定（2010年（平成22年）基準）

- (1) 算出期間……2010年1月～2014年12月（2016年12月まで計算予定）
- (2) 基準時……2010年1月～12月の1年間
- (3) 価格及び品目数……小売物価統計調査による小売価格並びに「パソコン（デスクトップ型）」、「パソコン（ノート型）」及び「カメラ」の3品目についてはPOS情報による価格、588品目（持家の帰属家賃及び沖縄県のみで調査する品目を含む。）
- (4) ウエイト……家計調査による2010年の品目別消費支出金額。生鮮食品については、2010年の支出額のほか、2009年及び2010年の月別購入数量を用いて月別にウエイトを作成。
- (5) 算式……基準時加重相対法算式（ラスパイレス型）。全国、都市階級、地方別指数の算出は従来どおり。
- (6) 作成範囲……全国平均、5都市階級、14地方、47都道府県庁所在市並びに川崎市、浜松市、堺市及び北九州市の71系列。
- (7) 前指数との接続方法……系列ごとに、2005年基準の2010年平均指数値で、2009年12月以前の指数を除いて換算。

(8) その他

[公表系列及び分類項目の改定]

ア 基本分類指数

都市階級別の指数について「小都市B」（人口5万未満の市）と「町村」を統合。「6大都市」及び「全都市」を廃止。

イ 財・サービス分類指数

財区分のうち、「大企業性製品」及び「中小企業性製品」を廃止。別掲項目に「民営家賃（木造）」、「民営家賃（非木造）」、「持家の帰属家賃（木造）」及び「持家の帰属家賃（非木造）」を追加。

ウ 世帯属性別指数

世帯主が60歳以上の世帯が増加していることから「世帯主60歳以上の無職世帯」の支出構成に基づく指数を追加。「標準世帯」の支出構成に基づく指数を廃止。

[民営家賃指数の計算方法の見直し]

ア 転出時の保合（もちあい）処理の導入

世帯が転出して空き家になった場合には、次の入居があるまでの間、従前の価格のままサービスが継続しているとみなす「保合（もちあい）処理（当月家賃が調査できなくなった世帯について、前月の家賃を当月のものとして継続する処理）の手法」を新たに導入し、転出による標本数の減少に伴う指数への影響を除去した。

イ 4区分の構成比の変化への対応

基準時以降の賃貸物件の増減や世帯の転出入などの変化により、民営家賃の4区分（木造小住宅、木造中住宅、非木造小住宅、非木造中住宅）の構成比が基準時から変動することがあり、この構成比を基準時に固定すると家賃額の変動が実態よりも指数に大きく影響することがある。そのため、このような影響を軽減できるように、モデル品目として、ウェイトを基準時に固定する品目としては「民営家賃」の1品目とし、民営家賃の4区分の構成比については実情に応じて見直しを行うことができるようにした。「持家の帰属家賃」についても、民営家賃と同様にウェイトを基準時に固定する品目としては「持家の帰属家賃」の1品目とした。

[中間年見直し]

(2013年1月分から)

「携帯電話機」及び「携帯電話通信料」について、スマートフォンによる価格を算入。

(2014年1月分から)

「パソコン（ノート型）」について、タブレット端末による価格を算入。

消費者物価指数の改定に伴う主な改廃品目一覧

基準年等	主な追加品目	主な廃止品目
1960年	乳酸菌飲料、家賃（公営）、自動炊飯器、トースター、テレビ、冷蔵庫、口紅、テレビ聴視料、カメラ、宿泊料	マッチ、わら半紙、インキ
1965年	即席ラーメン、チーズ、レタス、魚肉ソーセージ、マヨネーズ、バナナ、いちご、インスタントコーヒー、電気掃除機、腕時計、プロパンガス、ワイシャツ（混紡）	うずら豆、ごま、化繊地（スフモスリン）、子供げた、駆虫剤、ラジオ聴取料
1970年	即席カレー、即席スープ、レモン、メロン、コーラ、テレビ（カラー）、ルームクーラー、石油ストーブ、カーペット、ミシン（ジグザグ）、婦人ウール着物、男子ブリーフ、男子合成皮革ぐつ、航空運賃、乗用車、自動車ガソリン、ボールペン、ゲーム代（ボウリング）、フィルム（カラー）、自動車教習料	かんびょう、ジャンパー、まき、キャラコ、綿ネル、サージ、学生帽
1975年	えび、牛乳（紙容器入り）、冷凍調理食品、グレープフルーツ、ガス湯沸器、ステレオ、テープレコーダー、カセットテープ、ラップ、ブルージーンズ、ビタミンB剤、ガーゼ付絆創膏、トイレトペーパー、テニスラケット、学習塾	鯨肉、合成清酒、ミシン（足踏式）
1980年	牛肉（輸入品）、ロースハム、オレンジ、ポテトチップ、ウイスキー（輸入品）、電子レンジ、ベッド、ティッシュペーパー、ドリンク剤、小型電卓、ゴルフクラブ、月謝（水泳）	精麦、けずり節、テレビ（白黒）、木炭、婦人こまげた、電報料、フィルム（黒白）
1985年	弁当、コーヒー豆、下水道料、ルームエアコン（冷暖房兼用）、スポーツシャツ（半袖）、婦人Tシャツ、漢方薬、マッサージ料金、駐車料金、運送料（宅配便）、ビデオテープレコーダー、ペットフード、月謝（音楽）、ゴルフ練習料金	徳用上米、甘納豆、れん炭、婦人雨コート、婦人ウール着尺地、運送料（鉄道）
1990年	ブロッコリー、キウイフルーツ、ぶどう酒（輸入品）、ハンバーガー、電気カーペット、ヘルスメーター、モップレンタル料、コンタクトレンズ、小型乗用車（輸入品）、ワードプロセッサ、ビデオカメラ、コンパクトディスク、ビデオソフトレンタル料、電気かみそり（輸入品）、腕時計（輸入品）、たばこ（輸入品）	カリフラワー、かりんと、間代、砂、石炭、マットレス、ほうき、婦人浴衣、万年筆、レコード
1995年	外国産米、チーズ（輸入品）、もも缶詰（輸入品）、ウーロン茶、ビール（輸入品）、ピザパイ（配達）、ワイングラス（輸入品）、浄水器、芳香剤、ネクタイ（輸入品）、眼鏡フレーム（輸入品）、普通乗用車（輸入品）、ガソリン（プレミアム）、電話機、私立短期大学授業料、テニスラケット（輸入品）、サッカー観覧料	魚肉ソーセージ、コンビーフ缶詰、キャラメル、ベニヤ板、ちり紙、婦人白足袋、ギター
2000年	アスパラガス、おにぎり、冷凍調理ビラフ、ミネラルウォーター、発泡酒、牛どん、温水洗浄便座、ルームエアコン取付け料、粗大ごみ処理手数料、人間ドック受診料、レンタカー料金、移動電話通信料、パソコン（デスクトップ型）、パソコン（ノート型）、携帯オーディオ機器、サッカーボール、園芸用土、外国パック旅行、月謝（英会話）、ヘアカラー、ハンドバッグ（輸入品）、通所介護料、振込手数料	ブレスハム、サイダー、物置ユニット、電気洗濯機（2槽式）、電球、絹着尺地、テープレコーダー、小型電卓、カセットテープ、月謝（珠算）
※2003年	パソコン用プリンタ、インターネット接続料 デジタルカメラの価格変動を「カメラ」に合成	
2005年	チューハイ、すし（回転ずし）、システムキッチン、キッチンペーパー、サプリメント、カーナビゲーション、移動電話機、専門学校授業料、テレビ（薄型）、DVDレコーダー、録画用DVD、DVDソフト、プリンタ用インク、放送受信料（ケーブル）、フィットネスクラブ使用料、温泉・銭湯入浴料、エステティック料金、傷害保険料	指定標準米、ミシン、電気ごたつ、婦人服地、ビデオテープレコーダー、鉛筆、ビデオテープ、月謝（洋裁）
※2008年	ビール風アルコール飲料、電気洗濯機（洗濯乾燥機）、家庭用ゲーム機（携帯型） IP電話通信料の価格変動を「固定電話通信料」に合成	テレビ（ブラウン管）、オーディオ記録媒体
2010年	ドレッシング、焼き魚、フライドチキン、マット、紙おむつ（大人用）、予防接種料、高速バス代、ETC車載器、洗車代、電子辞書、ペット美容院代、園芸用肥料、メモリーカード、演劇観覧料、洗顔料	丸干しいわし、やかん、草履、テレビ修理代、アルバム、フィルム
※2013年	スマートフォンの価格変動を「携帯電話機」及び「携帯電話通信料」に合成	
※2014年	タブレット端末の価格変動を「パソコン（ノート型）」に合成	
2015年	しらぬひ、つゆ、ロールケーキ、調理ピザパイ、豆乳、やきとり（外食）、カーポート、外壁塗装費、空気清浄機、浄化槽清掃代、マスク、補聴器、ロードサービスタ、競技用靴、ペットトイレ用品、警備料	あずき、お子様ランチ、板ガラス取替費、電気アイロン、浄水器、し尿処理手数料、ETC車載器

※は中間年見直し

Ⅶ 小売物価統計調査（動向編）の概要

1 調査の目的

小売物価統計調査は、国民の消費生活上重要な商品の小売価格、サービスの料金及び家賃を全国的規模で小売店舗、サービス事業所、関係機関及び世帯において毎月調査し、消費者物価指数その他物価に関する基礎資料を得ることを目的として、1950年6月から実施している。

2 調査の体系及び調査地域

調査は、価格調査、家賃調査、宿泊料調査の三つに区分される。また、調査は、調査員、都道府県又は総務省が行い、品目により調査する担当者を定めている。

(1) 価格調査

全国の167市町村を調査市町村とし、各調査市町村に、商品の小売価格及びサービスの料金を調査する「価格調査地区」を設定している。ただし、一部の品目については、調査地区を設けず、全国、都道府県又は調査市町村の全域において調査している。

調査対象の小売店舗、サービス事業所及び関係機関は、品目ごとに各価格調査地区内又は調査地域内で販売数量等が多い順に選定している⁵⁹。

(2) 家賃調査

民営借家については、価格調査と同じ調査市町村に、民営借家の家賃等を調査する「家賃調査地区」を設定し、家賃調査地区内の居住者のいる全ての民営借家を調査対象としている。なお、原則として、5年ごとに家賃調査地区の設定替えを行っている。

公的住宅及び独立行政法人都市再生機構所管の住宅については、価格調査と同じ調査市町村内の全域において調査している。

(3) 宿泊料調査

宿泊料については、全国の99市町村から旅館・ホテル等の民営宿泊施設を選定している。

3 調査品目及び調査銘柄

調査品目ごとに、品質、性能、特性（特徴）を規定した銘柄（以下「基本銘柄」という。）を規定して調査する。基本銘柄については、出回り状況の変化等を考慮して随時改正を行っている⁶⁰。ただし、調査市町村において基本銘柄の出回りが少ないため調査が不可能又は困難な場合には、その調査市町村の実情に即して出回りの多い銘柄（市町村銘柄）を定め、これを調査する。

⁵⁹ 品目ごとに選んだ「販売数量等が多い」店舗は随時見直しを行う。したがって、例えばディスカウント店でも、その店舗がその地域において販売数量等が多い店舗となれば、調査店舗として調査される。

⁶⁰ 基本銘柄の改正内容については、随時、総務省統計局ホームページ上に掲載する。

4 調査日

調査員調査品目については、毎月12日を含む週の水曜日、木曜日又は金曜日のいずれか1日を調査日とする。ただし、生鮮魚介、野菜、果物及び切り花のうち一部の品目は、上旬、中旬、下旬の3旬別に、上旬は5日、中旬は12日、下旬は22日を含む各週の水曜日、木曜日又は金曜日のいずれか1日を調査日とする。

都道府県調査品目及び総務省調査品目については、毎月12日を含む週の金曜日（テーマパーク入場料については日曜日）を調査日とする。

宿泊料については、毎月5日を含む週の金曜日（ただし、休前日の場合は、翌週の月曜日）及び土曜日を調査日とする。

5 調査方法

価格調査及び宿泊料調査については、調査員等が調査店舗等を訪問するなどし、調査品目の小売価格及びサービスの料金等を調査する。ただし、短期間（7日以内）の特売、棚ざらえ、投げ売り等による割引価格、月賦販売の価格及び中古品の価格などは調査しない。

家賃調査については、家賃の月額、住宅の延べ面積等を調査する。なお、民営家賃については、家賃調査地区を3群に分け、各群地区を3か月ごとに調査する。

[備考1] 間接税の取扱いについて

小売物価統計調査で調査される小売価格及びサービスの料金には、財及びサービスの購入と一体となって徴収される消費税などの間接税を含む。店頭等に表示されている価格が消費税抜価格のみである場合も、消費税込みの実際の販売価格を調査する。また、消費税率改定時に、法令等により適用税率に経過措置がとられる財・サービスの価格については、実際に販売される価格を踏まえ、経過措置を反映した税率に基づく価格を調査する。

[備考2] 銘柄規定について

調査銘柄については、規定された商品を一定して、かつ全国で調査できるように設定している。調査銘柄の規定のしかたとしては、パンや肉、野菜など容量を指定して単位当りに換算するもの、家事用品などで複数の売れ筋の商標を指定するものなどがある。なお、ビールや家電製品など、調査銘柄の規定に「商標指定」、「型式番号指定」、「品番指定」などとあるものは、調査銘柄に規定する機能、規格、容量、仕様等に合致する商品一覧を調査員に示している。ただし、商品一覧に示されていない商品でも、調査銘柄の規定に合致している新商品などは調査する場合もある。小売物価統計調査では、このようにそれぞれの品目の性質に応じて、価格変動の代表性と品質一定の条件が両立するような規定を行っている。

[備考3] 銘柄改正について

企業戦略や世帯の消費行動は常に変化し、商品のリニューアル、市場での出回り状況、嗜好の変化などにより売れ筋の商品は時とともに変化する。例えば品質が改良された後継の商品が出て、追跡していた商品が製造中止になるなどした場合には、調査する対象を入れ替える必要がある。

このため、小売物価統計調査では、常時、出回りの状況をチェックし、年に複数回は全品目のシェア等を確認し、また、メーカーなどにも直接聞き取りを行って、必要な調査銘柄の変更（銘柄改正）を適時適切に行うことで、採用する銘柄の代表性を確保している。

6 価格取集数

調査品目・銘柄については、消費者の購買形態、店舗間の価格のばらつきなどを考慮して、調査品目・銘柄ごとに下表の6つの品目区分を定めている。

品目区分	内 容
A	主として消費者が居住地区近辺で購入する品目で、地区間で価格差がみられる品目
B	主として消費者が各市町村の代表的な商業集積地、大型店舗等で購入する品目で、店舗間で価格差がみられる品目
C	地区間又は店舗間での価格差が比較的小さい品目
D	都道府県又は市町村内で価格・料金が均一又はこれに近い品目
E	全国又は地方的に価格・料金が均一な品目
S	調査地区を設けなくて市町村内全域から調査する品目

調査市町村の区分	品目区分別価格取集数		
	A	B	C
東京都区部	42	21	12
大阪市	12	12	6
横浜市、名古屋市、京都市、神戸市	12	6	2
札幌市、仙台市、さいたま市、千葉市、川崎市、広島市、福岡市、北九州市	8	4	2
新潟市、静岡市、浜松市、堺市、岡山市、熊本市	6	3	2
相模原市	4	3	2
上記以外の県庁所在市	4	3	2
人口15万以上の市	4	3	1
人口5万以上15万未満の市	2	1	1
人口5万未満の市及び町村	1	1	1

D、E、Sの価格取集数については調査品目ごとに別に定める。

なお、A、B、C、Sは調査員、Dは都道府県、Eは総務省が調査する。

VIII 参考資料

1 消費者物価指数に関する決議－第17回国際労働統計家会議採択（2003年）－抜粋－

消費者物価指数については、ILOが国際基準を定めている。2003年12月にジュネーブで開催された第17回国際労働統計家会議では、消費者物価指数に関する現行の国際基準が決議として採択された。同決議では「この指数は消費者物価の時間的な変化を計測することを目的としている。このことは、同一の品質及び同様な属性の財・サービスの固定された買い物かごを消費者が購入する費用を計測することによって行うことができる。」とされている。

また、同決議とともに、消費者物価指数に関する国際的なマニュアルとして「消費者物価指数マニュアル：理論と実践（Consumer Price Index Manual：Theory and Practice）」が作成され、ILOのホームページでも公開されている。我が国の消費者物価指数は、他の主要国と同様に、この国際基準及びマニュアルに沿って作成している。

（原文）

The nature and meaning of a consumer price index

1. The CPI is a current social and economic indicator that is constructed to measure changes over time in the general level of prices of consumer goods and services that households acquire, use or pay for consumption.

2. The index aims to measure the change in consumer prices over time. This may be done by measuring the cost of purchasing a fixed basket of consumer goods and services of constant quality and similar characteristics, with the products in the basket being selected to be representative of households' expenditure during a year or other specified period. Such an index is called a fixed-basket price index.

3. The index may also aim to measure the effects of price changes on the cost of achieving a constant standard of living (i.e. level of utility or welfare). This concept is called a cost-of-living index (COLI). A fixed basket price index, or another appropriate design, may be employed as an approximation to a COLI.

（邦訳）

消費者物価指数の性質と意味

1. CPIは現在時点の社会及び経済指標であって、消費のために世帯が取得し使用し又はそのために支払う財・サービスの価格の全般的な水準の時間的な変化を計測するために構築されるものである。
2. この指数は消費者物価の時間的な変化を計測することを目的としている。このことは、同一の品質及び同様な属性の財・サービスの固定された買い物かごを消費者が購入する費用を計測することによって行うことができる。この買い物かごの生産物は、1年間又は他の指定した期間の世帯支出を代表されるように選定される。このような指数は固定買い物かご指数と呼ばれる。
3. この指数はまた、同一の生活水準（効用又は福祉水準）を達成する費用に対する物価の変化の影響を計測することを目的とすることもできる。この概念は生計費指数（COLI）と呼ばれる。買い物かご指数、又は別の適切な設計のものはCOLIの近似として採用することができる。

2 消費者物価指数の利用事例

(1) 各種法令に基づく利用

(ア) 国民年金法（昭和 34 年法律第 141 号）、厚生年金保険法（昭和 29 年法律第 115 号）、
国家公務員共済組合法（昭和 33 年法律第 128 号）

○年金額の改定

(イ) 児童扶養手当法（昭和 36 年法律第 238 号）

○児童扶養手当額の改定

(ウ) 都市再開発法施行令（昭和 44 年政令第 232 号）

○補償金の支払いに係る修正率の算定

(エ) 国土利用計画法施行令（昭和 49 年政令第 387 号）

○土地の価格に係る修正率の算定

(オ) 土地収用法第 88 条の 2 の細目等を定める政令（平成 14 年政令第 248 号）

○損失の補償に関する修正率の算定

※上記以外にも船員保険法（昭和 14 年法律第 73 号）、原子爆弾被爆者に対する援護に関する法律（平成 6 年法律第 117 号）、地方公務員等共済組合法（昭和 37 年法律第 152 号）など、多くの法令で消費者物価指数を用いる規定が設けられている。

(2) 行政上の施策への利用

(ア) 金融政策

○日本銀行の金融政策運営

(イ) 経済財政政策

○物価に関する基調判断（内閣府「月例経済報告」）

○景気の現状把握（内閣府「景気動向指数」の遅行系列）

(ウ) 社会福祉関連

○年金等の給付見直し

○最低賃金、診療報酬の見直し

(エ) 公共料金

○値上げ幅の制限

(オ) その他

○物価連動国債の想定元金額の算出資料（財務省告示）

(3) 実質化のためのデフレーターとしての利用

異なる時点の経済活動を比較するとき、物価の変動による名目の値の変動を取り除いて、実質的な動きを算定する必要がある。実質の値は名目の値を価格変化を表す物価指数で除することによって求められ、この際に使う物価指数をデフレーターと呼ぶ。消費者物価指数は家計収支や賃金の変化を実質化する際にデフレーターとして用いられる。

○家計最終消費支出のデフレーター（内閣府「国民経済計算」）

○消費支出、実収入のデフレーター（総務省「家計調査」）

○賃金指数のデフレーター（厚生労働省「毎月勤労統計調査」）

3 指数の基準時に関する統計基準

(平成22年3月31日 総務省告示第112号)

1 指数の基準時の原則

指数の基準時は、五年ごとに更新することとし、西暦年数の末尾が0又は5である年とする。

2 ウェイトを固定する指数

(1) ウェイトを固定する指数は、当該指数の基準時である年のウェイトにより算出するものとする。

(2) ウェイトを固定する指数について、やむを得ない理由により基準時の更新に必要なウェイトを設定できないときは、1の項（指数の基準時の原則）の定めにかかわらず、当該必要なウェイトが設定できるまで指数の基準時を更新しないことができる。この場合において、指数の基準時が西暦年数の末尾が0又は5である年以外の年となるときは、その後の指数の基準時ができるだけ速やかに1の項の定めに従ったものとなるよう、適切な措置を執るものとする。

3 基準時を更新した場合の利便確保措置

指数の基準時を更新したときは、新指数と旧指数とのリンクその他の利用者の利便のための適切な措置を講ずるものとする。

4 その他

指数の基準時について、法令の定め又は法令に定める手続があるときは、その定め又は手続によるものとする。

府 統 委 第 17 号

平成22年2月22日

総 務 大 臣

原 口 一 博 殿

統計委員会委員長

樋 口 美 雄

諮問第24号の答申

「指数の基準時に関する統計基準」の設定について

本委員会は、「指数の基準時に関する統計基準」の設定について審議した結果、下記の結論を得たので答申する。

記

1. 設定の適否

「指数の基準時に関する統計基準」については、諮問案により、統計法第28条第1項に基づき統計基準として設定することは差し支えない。

2. 理由

(1) 統計基準としての設定

指数の基準時の更新周期、時点及びウェイトの対象年については、これらが指数ごとに異なると各指数間の相互利用や比較等に支障が生じる恐れがあることから、各指数間で当該更新周期等をそろえるための統一的な基準を設けることが重要である。

このため、昭和56年の統計審議会の答申（「諮問第185号指数の基準時及びウェイト時の更新について」（昭和56年3月20日））において指数の基準時に関する統一的な基準が示され、以後、公的統計である各指数の基準時の更新に広く適用されてきた。

また、指数の基準時に関する統一的な基準をあらかじめ明示しておくことは、個々の指数の作成における恣意性を排除し、客観性を確保する効果も期待される。

こうした観点から、指数の基準時に関する統一的な基準については、公的統計の統一性、総合性を確保するために有効な技術的基準であり、統計法（平成19年法律第53号）第2条第9項の統計基準の要件に該当するものと考えられる。また、「公的統計の整備に関する基本的な計画」（平成21年3月13日閣議決定）においても、新たに統計基準として設定することとされているところである。

したがって、指数の基準時に関する統一的な基準を、統計法第2条第9項に規定する統計基準として設定することは適当である。

(2) 諮問案の内容

ア 指数の基準時の原則

指数の基準時については、五年ごとに更新し、西暦年数の末尾が0又は5である年とすることとしている。これについては、次の理由から適当である。

(ア) 指数は、主として企業の生産活動、国民の消費行動等に係る中期的な動向等の分析に利用されるものであり、基準時が長期間更新されず、その時点が著しく古い時期になると利便性が損なわれることから、基準時を定期的に更新する必要があること。

(イ) 基準時の時点については、指数の効果的な利活用のためには、観察時の指数の動向のみならず、基準時における産業構造等に関する情報を把握しておく必要があり、当該情報を提供するデータの多くは、その対象年が西暦年数の末尾が0又は5である年であること。

(ウ) 基準時の更新周期及び時点については、昭和56年の統計審議会答申においても本諮問案とほぼ同じ基準が設けられ、以後、これに基づいて各指数の基準時の更新が円滑に行われてきたこと。

イ ウェイトを固定する指数

(ア) ウェイトの算出

ウェイトを固定する指数については、基準時である年のウェイトにより算出することとしている。これについては、次の理由から適当である。

a 指数とは、基準時である年から観察時点までの財・サービスに係る価格（数量）変化を表示するものであり、その際、財・サービスが多数の場合には、基準時である年のウェイトを用いて個々の品目等の変化を平均化する処理を行っている。このため、指数算出に基準時である年以外の年のウェイトを用いると、指数が当該変化を適切に示すものにならなくなること。

b 上記aのことから、實際上、公的統計である指数（ウェイトを固定するものに限る。）は基準時である年のウェイトにより算出されている状況であること。

(イ) 基準時である年のウェイトを設定できないケースへの対応

やむを得ない理由により基準時の更新に必要なウェイトを設定できない時は、ウェイトが設定できるまで基準時の更新を保留することを容認することとしている。これについては、ウェイト設定に必要なデータ源である統計調査の実施延期等によりウェイト設定ができないケースが生じる可能性があることから、やむを得ない。

また、基準時の更新の保留により基準時が原則の年次以外の年となる時は、その後の指数の基準時をできるだけ速やかに原則どおりの年次となるよう適切な措置を実施することとしている。これについては、基準時の原則の実効性を確保するために必要なものであることから、適当である。

ウ 基準時を更新した場合の利便確保措置

基準時を更新した場合は、新指数と旧指数のリンクなど利用者の利便を確保するための措置を実施することとしている。これについては、新指数と旧指数のリンクによる接続指数の公表等の措置は、指数の時系列比較など指数利用者が利用可能な情報の増加等に寄与するものであることから、適当である。

消費者物価指数の利用について

消費者物価指数については、次の方法により利用することができます。

報告書等の閲覧

総務省 統計図書館

〒162-8668 東京都新宿区若松町 19-1

☎ 03 (5273) 1132

※ 報告書は、国立国会図書館及び各支部、都道府県統計主管課、都道府県立図書館に配布されており、希望者は閲覧することができます。

報告書、集計結果を収録した電磁的記録（CD-R等）の購入

《報告書関係》

一般財団法人 日本統計協会

〒169-0073 東京都新宿区百人町 2-4-6 メイト新宿ビル 6階

☎ 03 (5332) 3151

FAX 03 (5389) 0691

《電磁的記録関係》

公益財団法人 統計情報研究開発センター

〒101-0051 東京都千代田区神田神保町 3-6 能楽書林ビル 5階

☎ 03 (3234) 7471 (代表)

03 (3234) 7473 (データ提供担当窓口)

FAX 03 (3234) 7472

※ 報告書は、全国各地の官報販売所でも取り扱っています。

全国官報販売協同組合直営店（霞が関）

〒100-0013 東京都千代田区霞が関 1-4-1 日土地ビル 1階

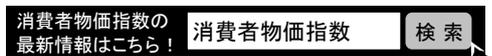
☎ 03 (3504) 3885

インターネット

消費者物価指数は、インターネットを通じても提供しています。

ホームページ

<http://www.stat.go.jp/data/cpi/index.htm>



◆結果の概要は、統計メールニュースでも配信しています。

メールニュースのお申込みは、統計局ホームページ (<http://www.stat.go.jp/>) から。

「政府統計の総合窓口(e-Stat)」(<http://www.e-stat.go.jp/>)でも統計データ等の各種統計情報が御覧いただけます。

報告書の引用・転載について

本書の統計データ、図表を利用する場合は、出典を記載してください。

出典を編集・加工等して利用した場合はその旨も明記してください。

(出典記載例)

・「消費者物価指数」(総務省統計局)

2015年基準 消費者物価指数の解説

平成 28 年 7 月 発行

編集・発行



総務省統計局

〒162-8668 東京都新宿区若松町 19 番 1 号
電 話 代 表 03-5273-2020
